



FOTON



WONDER

CABINA DOBLE  
FLATBED

<b>Motor</b>	Marca	Dong'an
	Modelo	DAM16NS
	Tipo	Nafta, 4 cilindros en línea, Inyección (Tec. Mitsubishi)
	Cilindrada (lts)	1.597
	Potencia máxima - HP (kW) / rpm	120 (90) / 6.000
	Torque máximo (Nm / rpm)	158 / 4.800

<b>Caja de cambios</b>	Marca	Dong'an
	Modelo	LD516MR
	Tipo	Manual de 5 velocidades adelante y una atrás
	Relaciones (1° / última / reversa)	3,992:1 / 0,856:1 / 3,874:1
<b>Embrague</b>	Tipo	Monodisco seco a diafragma, con accionamiento hidráulico
	Diámetro de placa (mm)	200
<b>Frenos</b>	Servicio	Hidráulico, de discos delanteros y tambor traseros
	Estacionamiento	Mecánico de tambor actuando en eje trasero
	Seguridad Activa	ABS, EBD, ESC
<b>Eje Trasero</b>	Tipo / Relación	Simple reducción / Relación 4,778:1






<b>Tanque de Combustible</b>	Capacidad (litros) / material	50 / Acero
------------------------------	-------------------------------	------------

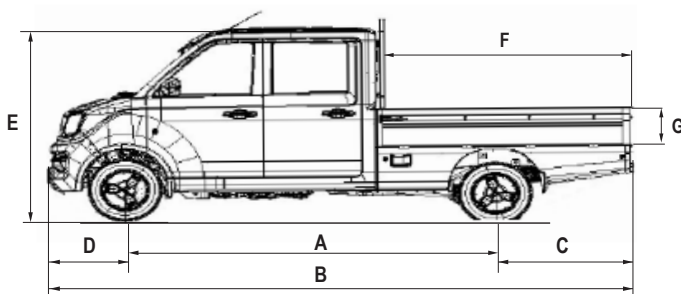
<b>Neumáticos y llantas</b>	Medidas y material	175/70R14
-----------------------------	--------------------	-----------

<b>Dimensiones (mm)</b>	Distancia entre ejes (A)	3.080
	Largo total (B)	4.870
	Ancho	1.710
	Alto total (E)	1.990
	Voladizo trasero (C)	1.150
	Voladizo delantero (D)	640
	Largo caja (F)	2.140
	Ancho caja	1.570
	Altura caja (G)	360

<b>Pesos y capacidades</b>	Tara (kg)	1.335
	Tara en eje delantero (kg)	680
	Tara en eje trasero (kg)	655
	Suspensión delantera	Independiente McPherson, amortiguadores hidráulicos de doble efecto, barra estabilizadora. Capacidad: 1.000 kg
	Suspensión trasera	No independiente, elásticos longitudinales (5), amortiguadores hidráulicos de doble efecto, Barra estabilizadora. Capacidad: 1.550 kg
	PBT Técnico (kg)	2.550

<b>Equipamiento</b>	Aire acondicionado	Doble airbag
	Levanta vidrios eléctricos	Columna de dirección regulable en posición
	Cierre central de puertas con comando a distancia	Luces de circulación diurna (DRL), faros delanteros y luces de giro LED
	Volante multifunción	Sensores de presión y temperaturas en neumáticos
	Radio MP5 multimedia + USB	Faros delanteros antiniebla
	Cierre automático de puertas con desplazamiento de vehículo	Panel de instrumentos digital de 7"
	Dirección asistida eléctrica	Espejos de ajuste eléctrico y calefaccionados
	Cámara de retroceso	Aviso de cinturón de seguridad y puerta abierta

<b>Colores</b>	 Blanco y celeste	 Celeste	 Blanco y rosa	 Blanco y verde	 Blanco
----------------	--	---	---	--	--


 Escaneá el QR  
 para más información
