

PROYECTO DESPLIEGUE DE APLICACIONES

1. Crear un repositorio en vuestro GitHub llamado Proyecto1Eval.

Create a new repository

A repository contains all project files, including the revision history. Already have a project repository elsewhere?

[Import a repository.](#)

Required fields are marked with an asterisk (*).

Owner *

 Ivan1642 ▾

Repository name *

/ Proyecto1aEv

✔ Proyecto1aEv is available.

Great repository names are short and memorable. Need inspiration? How about [literate-giggle](#) ?

Description (optional)

Proyecto intermodular 1a Evaluación



Public

Anyone on the internet can see this repository. You choose who can commit.



Private

You choose who can see and commit to this repository.

Initialize this repository with:



Add a README file

This is where you can write a long description for your project. [Learn more about READMEs.](#)

Add .gitignore

.gitignore template: None ▾

Choose which files not to track from a list of templates. [Learn more about ignoring files.](#)

Choose a license

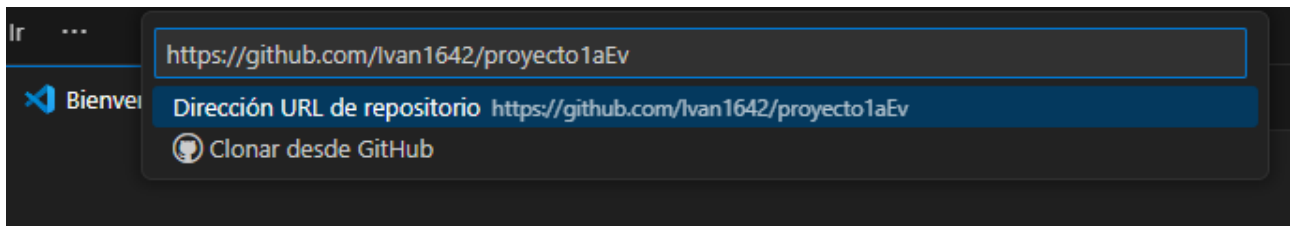
License: None ▾

A license tells others what they can and can't do with your code. [Learn more about licenses.](#)

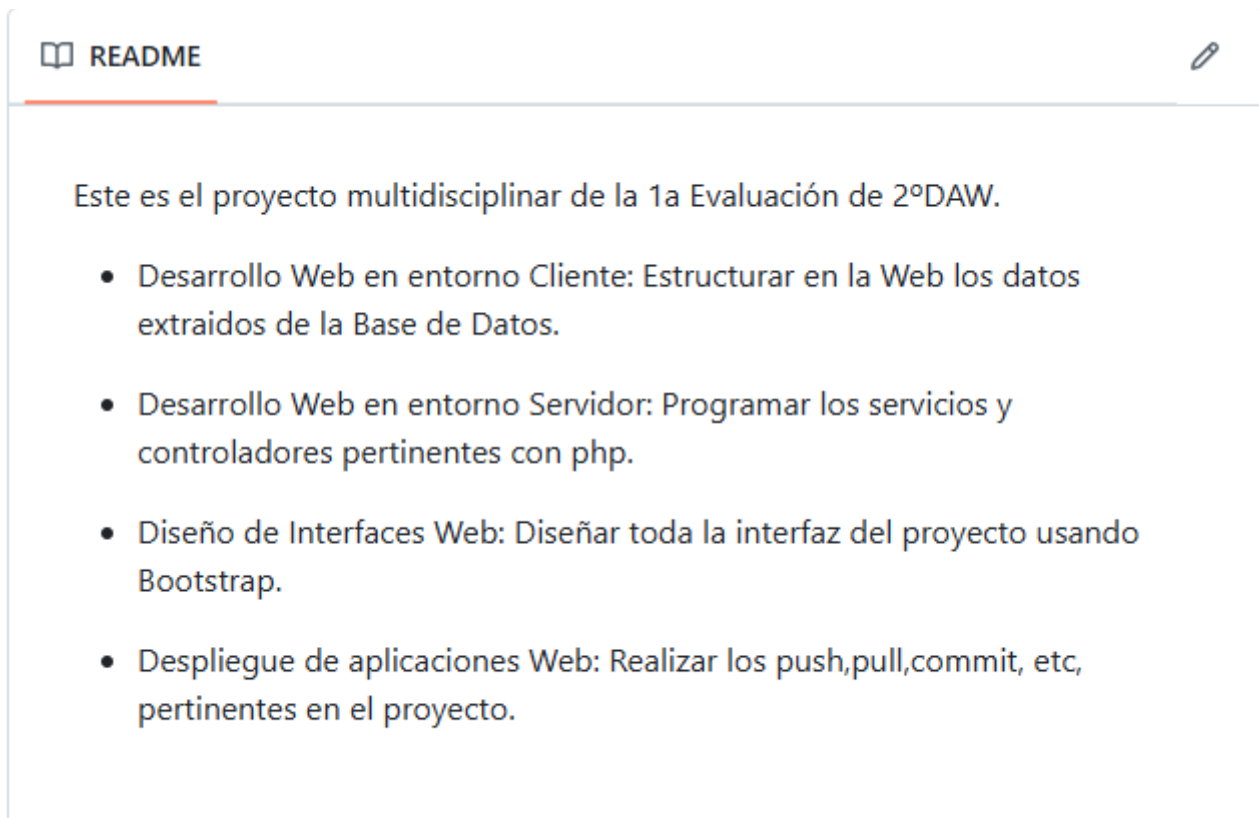
 You are creating a public repository in your personal account.

Create repository

2. Clonar vuestro repositorio en local.



3. Crear en vuestro repositorio local un documento README.md. Escribir un pequeño texto en este README con vuestro nombre y apellidos y un resumen muy breve de cada uno de los proyectos del resto de módulos.



4. Realizar un commit inicial con el comentario: Comenzamos con el proyecto intermodular de la primera evaluación de 2º de DAW.

5. Con un push inicial, subir los cambios al repositorio remoto.

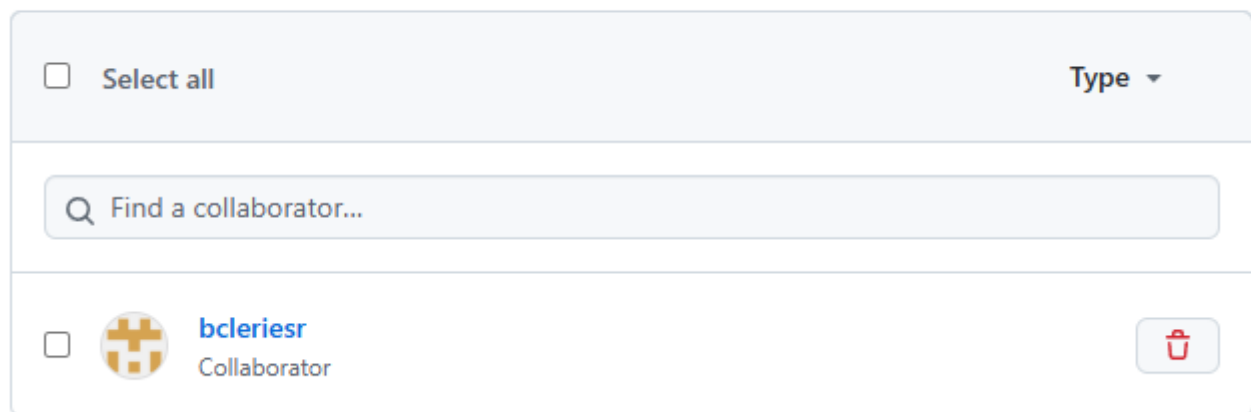


En los primeros commits no controlaba el visual studio code y no entendí como cambiar el mensaje del commit, pero mas adelante ya aparecen con el mensaje cambiado. El visual hace directamente un commit and push.

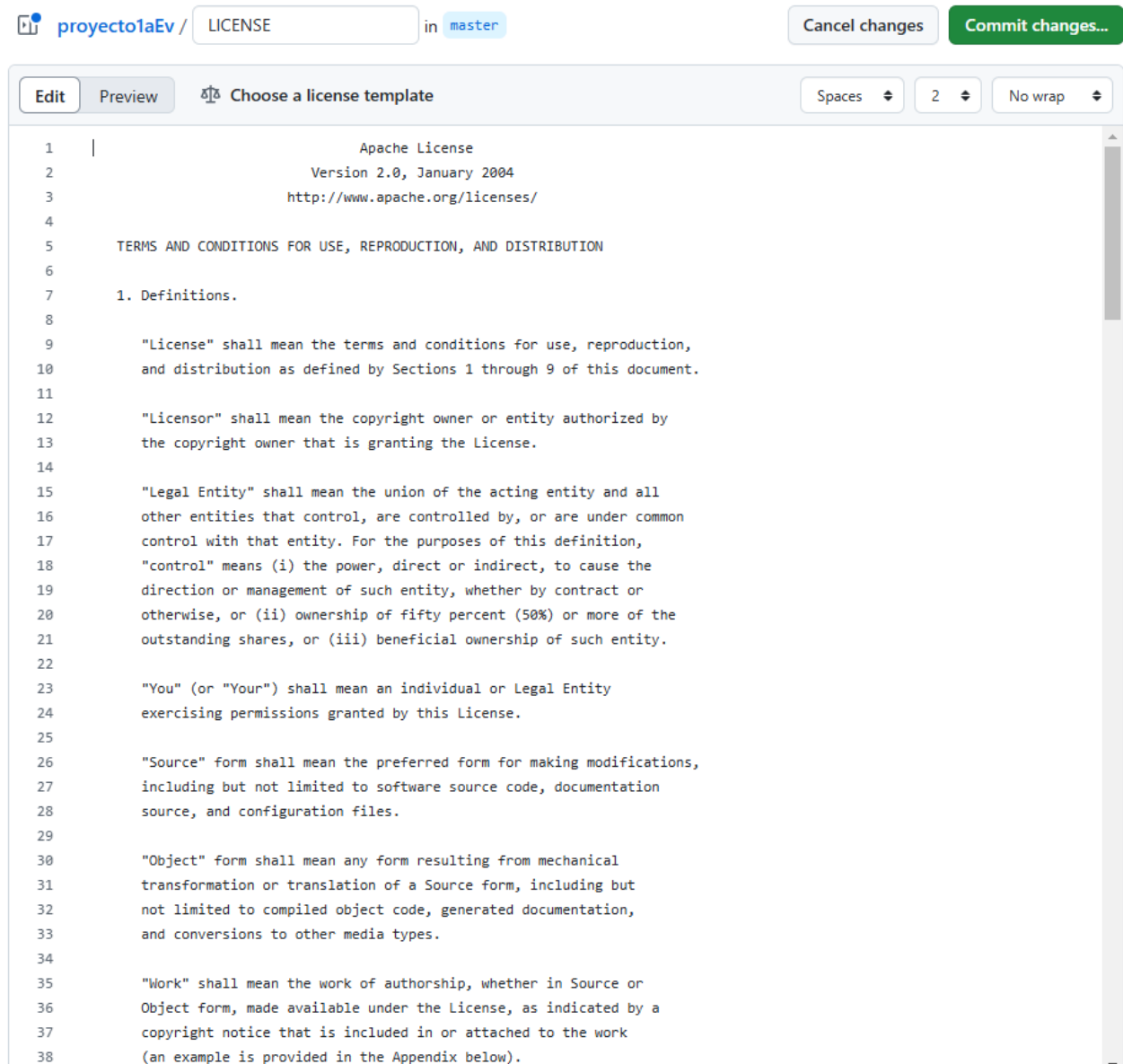
6. Poner a github.com/bcleriesr como colaborador del repositorio Proyecto1Eval.

Manage access

Add people



7. Añadir un fichero con la licencia del proyecto.



The screenshot shows a code editor interface for a file named 'LICENSE' in the 'master' branch of a repository. The editor has tabs for 'Edit' and 'Preview', and a dropdown menu for 'Choose a license template'. The text of the Apache License 2.0 is displayed in the editor, with line numbers on the left. The text is as follows:

```
1 | Apache License
2 | Version 2.0, January 2004
3 | http://www.apache.org/licenses/
4 |
5 | TERMS AND CONDITIONS FOR USE, REPRODUCTION, AND DISTRIBUTION
6 |
7 | 1. Definitions.
8 |
9 | "License" shall mean the terms and conditions for use, reproduction,
10 | and distribution as defined by Sections 1 through 9 of this document.
11 |
12 | "Licensor" shall mean the copyright owner or entity authorized by
13 | the copyright owner that is granting the License.
14 |
15 | "Legal Entity" shall mean the union of the acting entity and all
16 | other entities that control, are controlled by, or are under common
17 | control with that entity. For the purposes of this definition,
18 | "control" means (i) the power, direct or indirect, to cause the
19 | direction or management of such entity, whether by contract or
20 | otherwise, or (ii) ownership of fifty percent (50%) or more of the
21 | outstanding shares, or (iii) beneficial ownership of such entity.
22 |
23 | "You" (or "Your") shall mean an individual or Legal Entity
24 | exercising permissions granted by this License.
25 |
26 | "Source" form shall mean the preferred form for making modifications,
27 | including but not limited to software source code, documentation
28 | source, and configuration files.
29 |
30 | "Object" form shall mean any form resulting from mechanical
31 | transformation or translation of a Source form, including but
32 | not limited to compiled object code, generated documentation,
33 | and conversions to other media types.
34 |
35 | "Work" shall mean the work of authorship, whether in Source or
36 | Object form, made available under the License, as indicated by a
37 | copyright notice that is included in or attached to the work
38 | (an example is provided in the Appendix below).
```

8. Añadir un fichero .gitignore para ignorar los ficheros compilados del proyecto y de configuración (.conf).

En este caso, utilizando visual studio no lo he necesitado.

9. Crear una rama por cada módulo del proyecto.

























Intenté hacer ramas diferentes pero muchos de los archivos contenían html (Diseño de interfaces), JavaScript (Cliente) y php (Servidor), entonces no podía subirlo en ramas diferentes.

10. Crear tags, subiendo los cambios al repositorio remoto, con el nombre que desees.















11. En el proyecto, realizar commits y push a medida que vayáis completando acciones, viendo el repositorio de forma periódica (con git log o git status). Se recomienda realizarlo al mismo tiempo que desarrolláis el resto de módulos. Tendréis que ir poniendo los comandos que habéis tenido que utilizar durante todos los ejercicios y las explicaciones y capturas de pantalla que consideréis necesarias en el informe.







Commits on Nov 21, 2024

Creados carritoController y carritoService  Ivan1642 committed 3 days ago	36e315e  
detalleProducto terminada  Ivan1642 committed 3 days ago	fb4ce40  
terminados productos  Ivan1642 committed 3 days ago	e24f068  
Insertando productos de la base de datos en la web  Ivan1642 committed 3 days ago	67d9e0c  
Terminada funcion logout  Ivan1642 committed 3 days ago	4c18f07  
Cambiados archivos html a php  Ivan1642 committed 3 days ago	ca381ff  
arreglo en la sesion  Ivan1642 committed 3 days ago	1b622a6  
terminada inserción de cards con js  Ivan1642 committed 3 days ago	af38a32  

























Commits on Nov 20, 2024

correccion minima en php  Ivan1642 committed 3 days ago	57c5f7b  
Terminados inicio de sesion y registro  Ivan1642 committed 3 days ago	b7ba200  
Enlazando registro e inicioSesion con js  Ivan1642 committed 4 days ago	761df26  
Cambio en un form  Ivan1642 committed 4 days ago	b868cd5  







12. Se deberá mostrar el historial de cambios de forma periódica, así como mostrar las diferencias entre la última versión del repositorio con otras versiones, ya sea la anterior a la realizada o la primera.

Realizadas inserciones en la base de datos	7d3a294		
 Ivan1642 committed 4 days ago			
Añadida base de datos	c4610ae		
 Ivan1642 committed 4 days ago			

Commits on Nov 19, 2024

Cambios minimos en html	094043a		
 Ivan1642 committed 5 days ago			
Cambios minimos en html	a91e477		
 Ivan1642 committed 5 days ago			
Cambios en el servicio cliente e inicio de sesion	4f92ba8		
 Ivan1642 committed 5 days ago			
Se han eliminado archivos ya entregados	c6c6d27		
 Ivan1642 committed 5 days ago			
Eliminado un archivo erroneo	c4f10b5		
 Ivan1642 committed 5 days ago			
Modificado confirmacionPedido y clienteService	73a6ed3		
 Ivan1642 committed 5 days ago			
Corregidos fallos en css y terminada guia de estilos	df172ab		
 Ivan1642 committed 5 days ago			
Añadidos mockups y ampliada guia de estilos	f0611e0		
 Ivan1642 committed 5 days ago			

Commits on Nov 18, 2024

Cambios en la guia de estilos	30646af		
 Ivan1642 committed last week			
Cambios realizados en distintos archivos	965199e		
 Ivan1642 committed last week			

13.Solucionar algún conflicto que pueda surgir en el proyecto con lo visto en las prácticas del módulo.

Me surgió un problema en la maquina virtual donde tenemos el host local con xampp, al apagarla y volverla a encender se creo un error entre repositorio local y remoto y no dejaba subir los cambios. Tuve que borrar el repositorio local y volver a clonar el remoto. No se perdieron los ultimos cambios ya que reemplacé los archivos manualmente. Al parecer la carpeta de git tenia algun problema en local.

14.Finalmente, subir a vuestro repositorio Proyecto1Eval todo el proyecto.

Commits on Nov 22, 2024

Proyecto finalizado



Ivan1642 committed 2 days ago

80dcbd6

