


Konsep Video SNBP - Politeknik Semen Indonesia

 **Tanggal Upload: 18 Maret 2025 (1 jam sebelum pengumuman SNBP)**

Konsep Cerita:

 **Adegan 1: "Kekecewaan Awal"**

Lokasi:

Depan gerbang Politeknik Semen Indonesia (menciptakan kesan bahwa kampus ini adalah solusi bagi calon mahasiswa).

Halte bus kampus (tempat yang strategis untuk interaksi antara mahasiswa dan siswa).

Karakter:

Siswa SMA (berpakaian seragam, wajah sedih, memegang HP).

Mahasiswa Polteksi (berpakaian kasual atau jaket almamater, ekspresi ramah dan suportif).


Alur Cerita:

Seorang siswa SMA duduk di halte bus kampus dengan wajah murung, memandangi layar HP dengan penuh kekecewaan.


Seorang mahasiswa Polteksi datang dan duduk di sebelahnya.

 **Adegan 2: "Percakapan Motivasi"**


Dialog:

 Mahasiswa Polteksi : "Dek, kenapa kelihatan sedih?"

 Siswa SMA : **Menghela napas "Gagal SNBP, Kak..."**

 Mahasiswa Polteksi : "Wah, jangan sedih, dek! SNBP bukan satu-satunya jalan menuju masa depan."

 Siswa SMA : **"Terus gimana, Kak?"**

 Mahasiswa Polteksi : "Daftar aja di Politeknik Semen Indonesia! Ada banyak program studi unggulan seperti Teknologi Mesin, Teknologi Informasi, Administrasi Perkantoran, dan Akuntansi."

 Siswa SMA : **Wajah mulai antusias "Wahh iya kak, terus cara daftarnya gimana itu?"**

👤🎓 Mahasiswa Poltekxi : "Cara daftarnya gampang banget, cukup upload kartu SNBP-mu, dan kamu bisa dapatkan banyak keuntungan menarik!"

🎬 Adegan 3: "Transisi dan Call to Action"

📌 Teks di Layar:

✓ **Gagal SNBP? Jangan Khawatir!**

✓ **Politeknik Semen Indonesia, Kampus yang PASTI KERJA!**

✓ **Cukup upload kartu SNBP-mu, pilih prodi favoritmu, dan raih masa depan cerah!**

✓ **Daftar sekarang di smb.poltekxi.ac.id dan follow @pmbpoltekxi untuk info lebih lanjut!**

🎬 Ending:

Close-up siswa yang kini tersenyum puas.

Mahasiswa Poltekxi menepuk pundaknya.

👤🎓: "Jadi, tetap semangat ya dek! Gagal SNBP bukan akhir segalanya!"

👤: "Makasih, Kak! Aku daftar Poltekxi sekarang juga!"

📌 Logo Poltekxi + Call to Action terakhir di layar:

📌 **Daftar Sekarang di smb.poltekxi.ac.id!**

📌 **Follow @pmbpoltekxi untuk update terbaru!**

Teknis Produksi:

📌 Lokasi:

Depan gerbang kampus untuk establishing shot.

Halte bus kampus untuk percakapan utama.

📱 HandPhone:

Iphone Nopal/Aan + Mic

📌 Tokoh:

1 Siswa SMA (bisa dari BA atau talent lain).

1 Mahasiswa Poltekxi (yang komunikatif & representatif).

Konsep Video "Kesan Mahasiswa Politeknik Semen Indonesia"

 Tanggal Upload: 15 Maret 2025

Tujuan Video:

- ✓ Menampilkan pengalaman mahasiswa dari berbagai daerah di Polteksi.
- ✓ Memberikan gambaran nyata tentang kehidupan kampus di Polteksi.
- ✓ Mengangkat kisah sukses mahasiswa berprestasi (Ivan Roy Pandhe).
- ✓ Membangun citra kampus sebagai tempat yang mendukung pengembangan skill dan karier mahasiswa.

Detail Footage Per Momen

1. Adegan Pembuka - Perkenalan Mahasiswa dari Berbagai Daerah

Lokasi:

Depan gerbang kampus Polteksi



Halte bus kampus, Spot estetik lainnya



Jenis Footage:

- ✓ Wide shot: Mahasiswa berjalan masuk ke kampus (menunjukkan suasana kampus).
- ✓ Medium shot: Mahasiswa duduk di halte atau berdiri dengan latar belakang kampus.
- ✓ Close-up shot: Wajah mahasiswa saat memperkenalkan diri.
- ✓ Over-the-shoulder shot: Mahasiswa melihat sekeliling kampus dengan ekspresi kagum.



Dialog (Mahasiswa satu per satu memperkenalkan diri):

  Mahasiswa 1: "Halo, aku ...dari Gresik!"

  Mahasiswa 2: "Aku ... dari Lamongan!"

  Mahasiswa 3: "Aku ... dari Tuban!"

  Mahasiswa 4: "Aku ... dari Bojonegoro!"

  Mahasiswa 5: "Aku ... dari ..!"

Transition Footage:

✓ B-Roll suasana kampus: mahasiswa yang sedang lalu lalang, bangunan kampus, bendera berkibar.

2. Adegan Inti - Realita di Polteksi

📍 Lokasi:

Kelas, Lab, Kantin, Gazebo

🎥 Jenis Footage:

- ✓ Medium shot: Mahasiswa sedang berdiskusi di kelas.
- ✓ Close-up shot: Ekspresi mahasiswa saat mendengarkan dosen.
- ✓ Over-the-shoulder shot: Mahasiswa mengerjakan koding di laptop.
- ✓ Wide shot: Mahasiswa melakukan praktik langsung di laboratorium.
- ✓ Tracking shot: Mahasiswa berjalan sambil bercanda dengan teman di koridor kampus.
- ✓ Slow-motion shot: Mahasiswa high-five atau tertawa bersama.

🗣️ Dialog (Mahasiswa satu per satu menceritakan realitanya di Polteksi):

💬 "Dulu aku takut gak bisa mengikuti kuliah..."

💬 "Tapi ternyata dosen-dosennya sangat membimbing!"

💬 "Praktik langsung di laboratorium bikin aku lebih cepat paham."

💬 "Banyak koneksi industri dan peluang magang!"

🎥 Transition Footage:

✓ B-Roll mahasiswa menggunakan alat laboratorium, mengetik di laptop, suasana kelas yang interaktif.

3. Wawancara Eksklusif - Ivan Roy Pandhe (Mahasiswa Berprestasi)

📍 Lokasi:

Spot estetik dengan pencahayaan bagus


🎥 Jenis Footage:


- ✓ Medium shot: Ivan Roy Pandhe duduk dan diwawancarai.

- ✓ Close-up shot: Ekspresi bangga Ivan saat berbicara tentang pencapaiannya.
- ✓ Over-the-shoulder shot: Ivan melihat laptop dengan sertifikat atau penghargaan.
- ✓ Cutaway shot: Foto atau video momen saat Ivan menerima penghargaan MSIB.
- ✓ B-Roll: Ivan berbicara dengan dosen atau mahasiswa lain.


 Pertanyaan & Jawaban:

 Host: "Ivan, apa sih yang membuat kamu bisa sukses di program MSIB ini?"

 **Ivan: "Di Polteksi, kita benar-benar disiapkan untuk dunia kerja. Dari keterampilan teknis sampai mindset profesional."**

 Host: "Apa pesan kamu untuk teman-teman yang ingin mengikuti jejakmu?"

 **Ivan: "Jangan takut mencoba! Di Polteksi, kita punya banyak peluang untuk berkembang."**

 Transition Footage:

- ✓ B-Roll Ivan berjalan di koridor kampus, melihat sertifikatnya, interaksi dengan teman-temannya.

4. Closing Statement (Motivasi Buat Calon Mahasiswa)

 Lokasi:

Lapangan & Banner samping kantin, Depan gedung D

 Jenis Footage:

- ✓ Wide shot: Semua mahasiswa berdiri bersama dengan latar belakang kampus.
- ✓ Medium shot: Satu per satu mahasiswa berbicara ke kamera dengan semangat.
- ✓ Close-up shot: Ekspresi antusias mahasiswa.
- ✓ Over-the-shoulder shot: Mahasiswa melihat ke arah banner atau website Polteksi.

 Dialog:

 **"Kamu masih ragu? Percaya deh, Polteksi adalah pilihan terbaik!"**

 **"Ayo daftar di Politeknik Semen Indonesia dan raih masa depan yang cerah!"**

 **"Jangan takut gagal, yang penting terus berusaha!"**

Teks Akhir di Layar:

 **Bergabunglah di Politeknik Semen Indonesia!**

 **Daftar sekarang di smb.polteksi.ac.id!**

 **Follow @pmbpolteksi untuk info lebih lanjut!**

Final Footage:

☒ B-Roll suasana kampus saat sore hari dengan efek cinematic.

Teknis Produksi

Lokasi:

☒ Kampus Polteksi: Gerbang utama, Lapangan, kelas, laboratorium, kantin.

☒ Spot estetik untuk wawancara eksklusif.

Tokoh:

☒ Mahasiswa dari berbagai daerah.

☒ Mahasiswa berprestasi (Ivan Roy Pandhe).

Tim Produksi:

- **Talent (6 orang):** Mahasiswa dari berbagai daerah + Ivan Roy Pandhe.
- **Kameraman & Editing:** Ahlul, Nopal, Dimas.

Peralatan:

- **Kamera:** HP iPhone (Nopal/Aan)
- **Microphone:** Untuk audio
- **Tripod/Gimbal:** Untuk kestabilan gambar (Jika ada)
- **Lighting tambahan** (jika ada)