

测试用例文档

测试用例文档

1，注册登陆

编号	输入/动作	期望的输出/相应动作	实际情况
1	点击注册	进入注册页面	√ ×
2	输入完整填写手机号、密码	注册成功，跳转到登录界面	√
3	输入错误账号密码	提示确认密码错误	√
4	输入正确账号密码	登陆成功	√

2，进入主页面

编号	输入/动作	期望的输出/相应动作	实际情况
1	滑动轮播图	轮播图顺畅滚动	√
2	点击下方主页	切换至主页页面	√
3	点击下方个人信息	切换至个人信息页面	√
4	点击下方推荐	返回至推荐页面	√

5	点击推荐页面帖子	进入帖子详情页	√
6	点击主页福州大学主版块	进入福州大学主版块页面	√
7	点击主页二手市场交易	进入二手市场交易页面	√
8	点击主页校招咨询集合	进入校招咨询集合页面	√
9	点击主页学习交流社区	进入学习交流社区页面	√

3，进入帖子详情

编号	输入/动作	期望的输出/相应动作	实际情况
1	在帖子预览处上下滑动	可滑动预览整个帖子	√
2	点击帖子	进入详情页	√
3	点击发布帖子图标	进图发布帖子页面	√
4	输入信息，点击发布图标	帖子发布成功	√
5	点击返回	返回上一级页面	√
6	刷新页面	可浏览新发布的帖子	×

4，个人信息页面

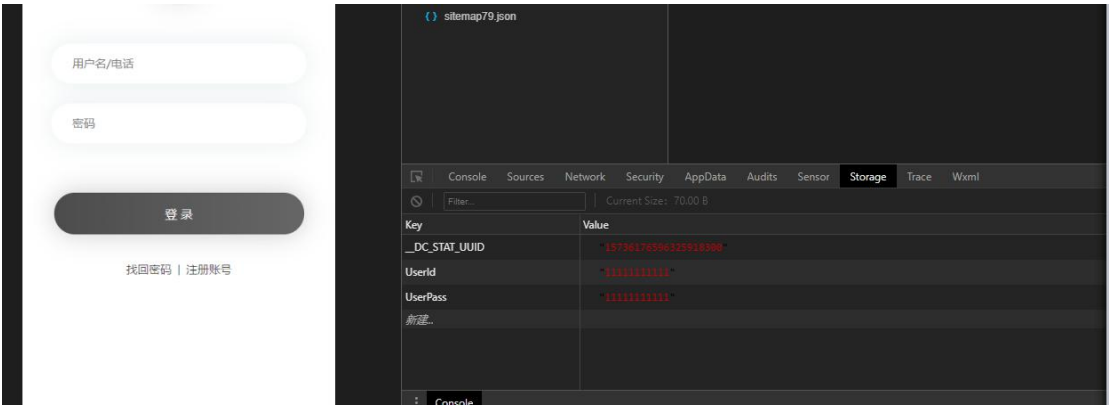
编号	输入/动作	期望的输出/相应动作	实际情况
----	-------	------------	------

1	点击个人信息	进入个人信息页面	✓
2	点击头像	进入个人资料页面	×
3	点击帐号管理	进入账号管理页面	×
4	点击消息通知	查看消息	×

后端 API 接口测试用例

uni.setStorage()来保存注册的用户名和密码

注册完成后保存为 UserId & UserPass，保存在本地



uni.getStorage()来保存注册的用户名和密码

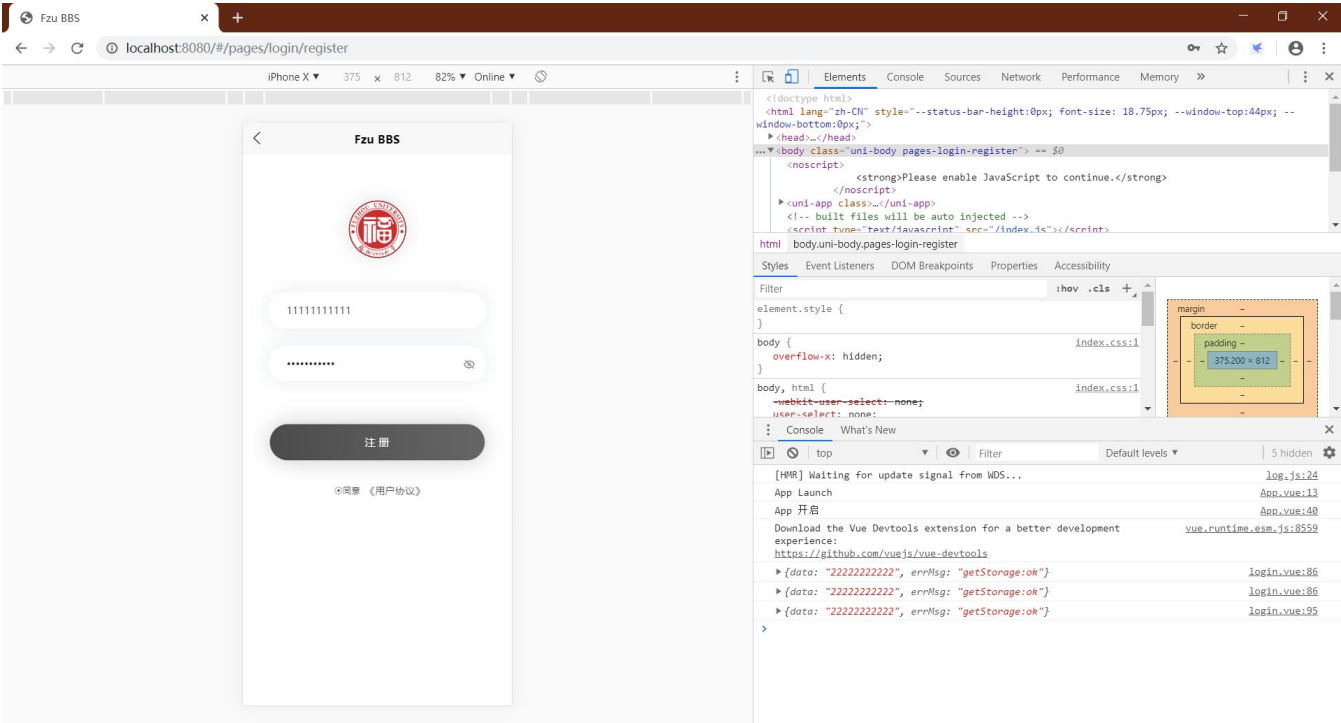
在登陆界面利用 uni.getStorage()获取相应数据并在控制台输出



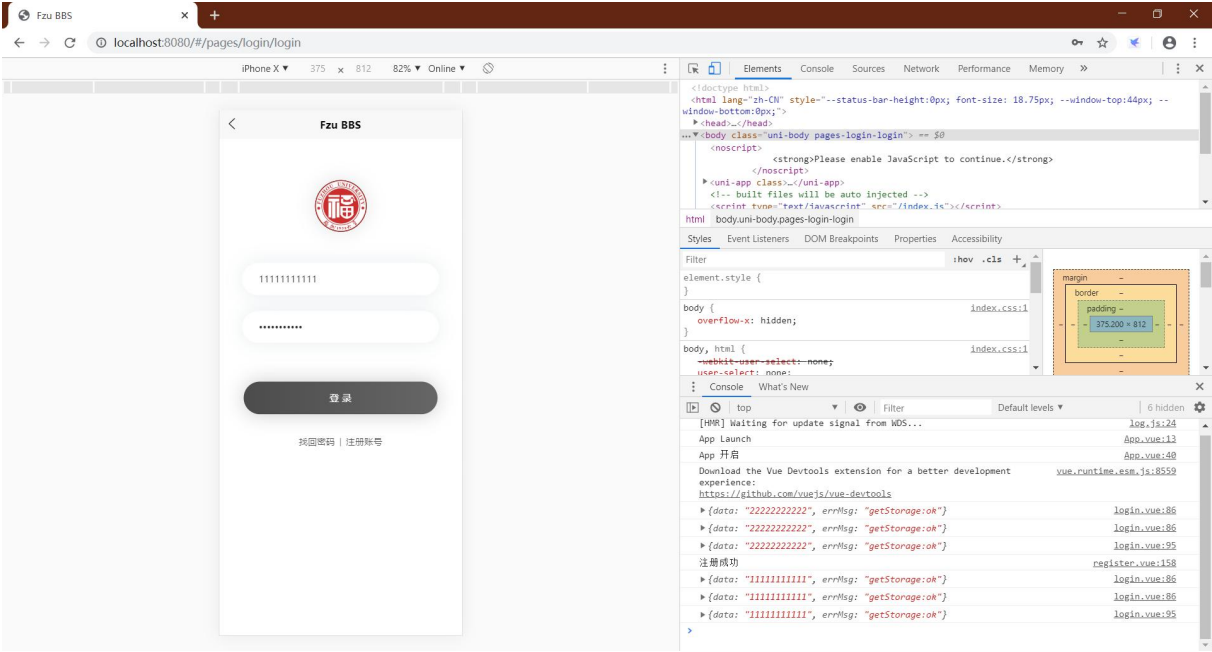
功能测试

(微信端为例)

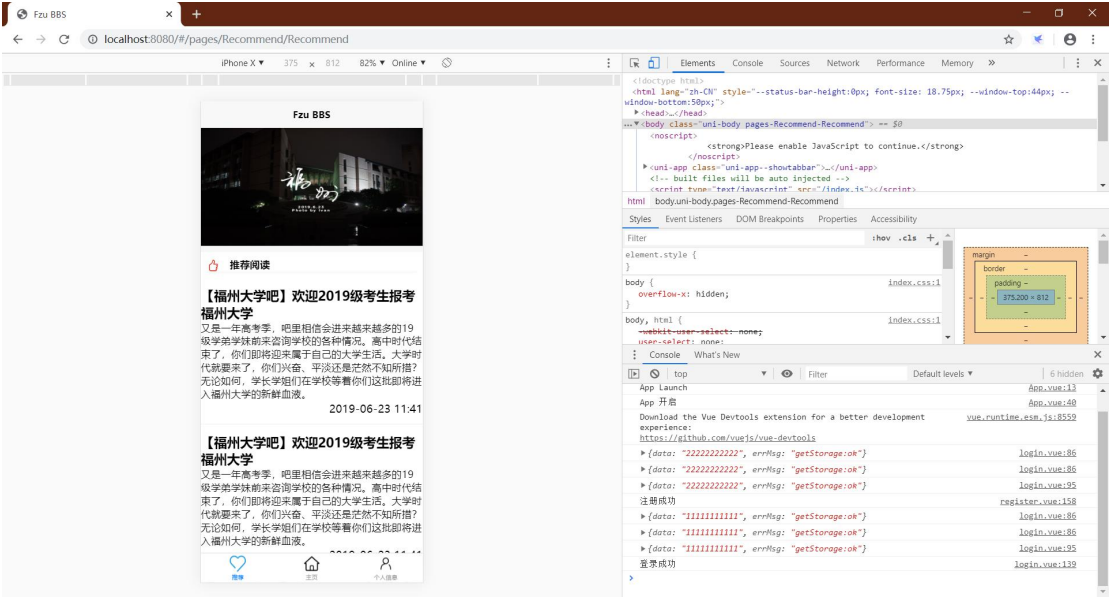
注册账号



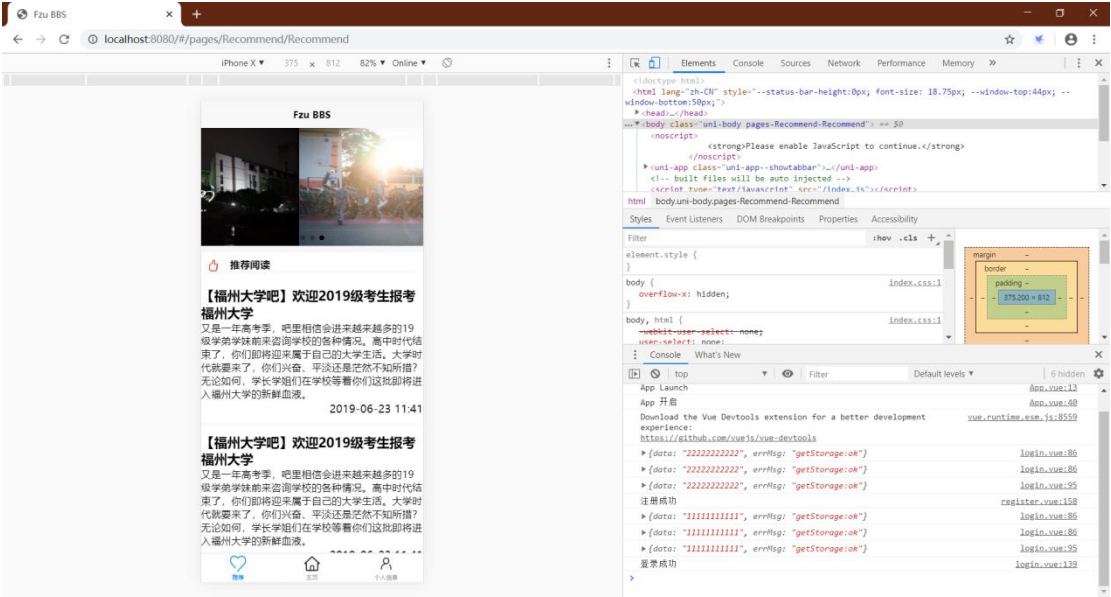
账号密码输入



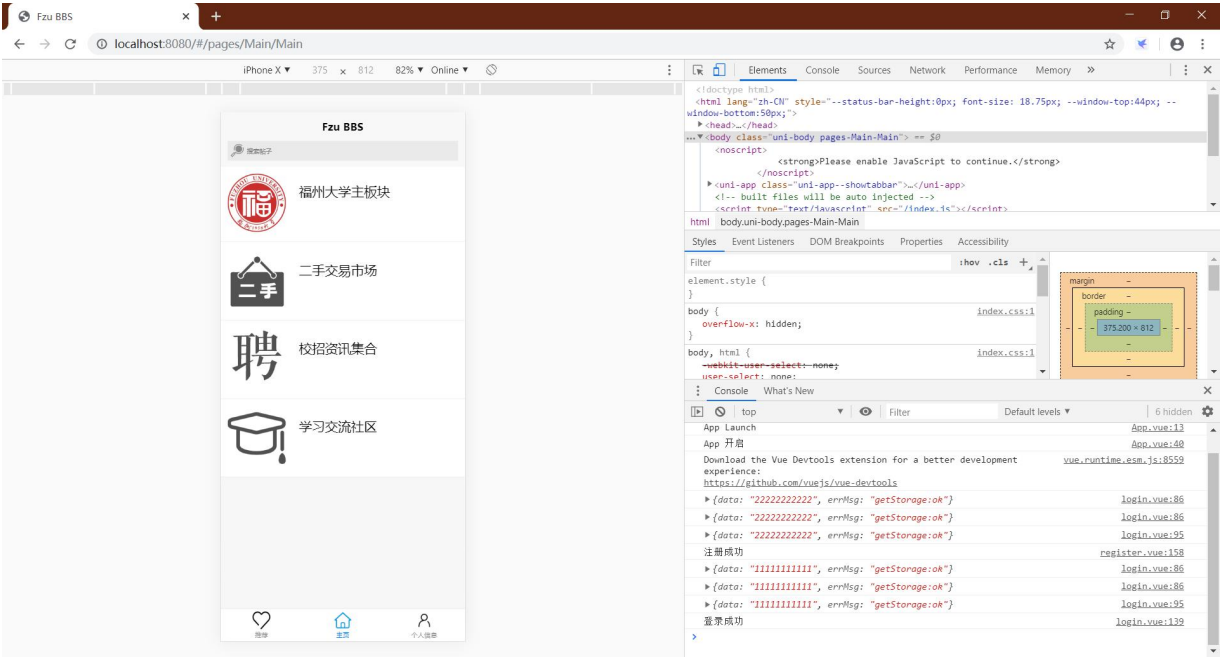
登陆小福 BBS



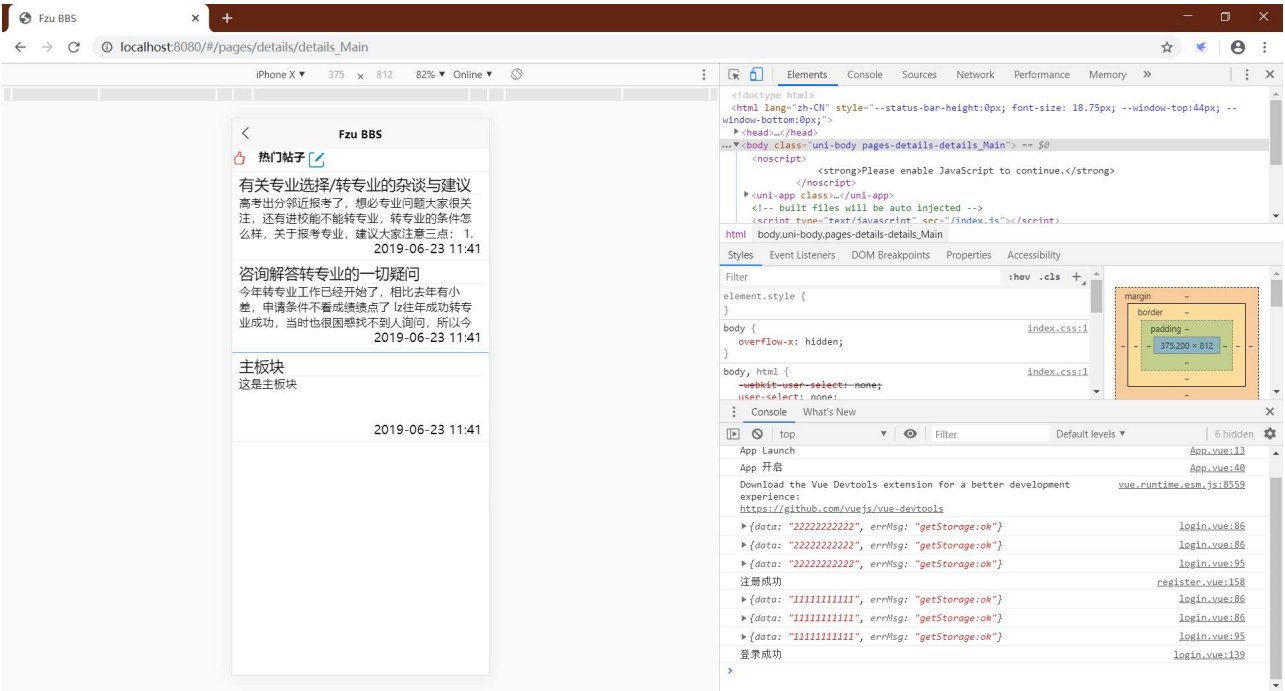
首页轮播图滚动



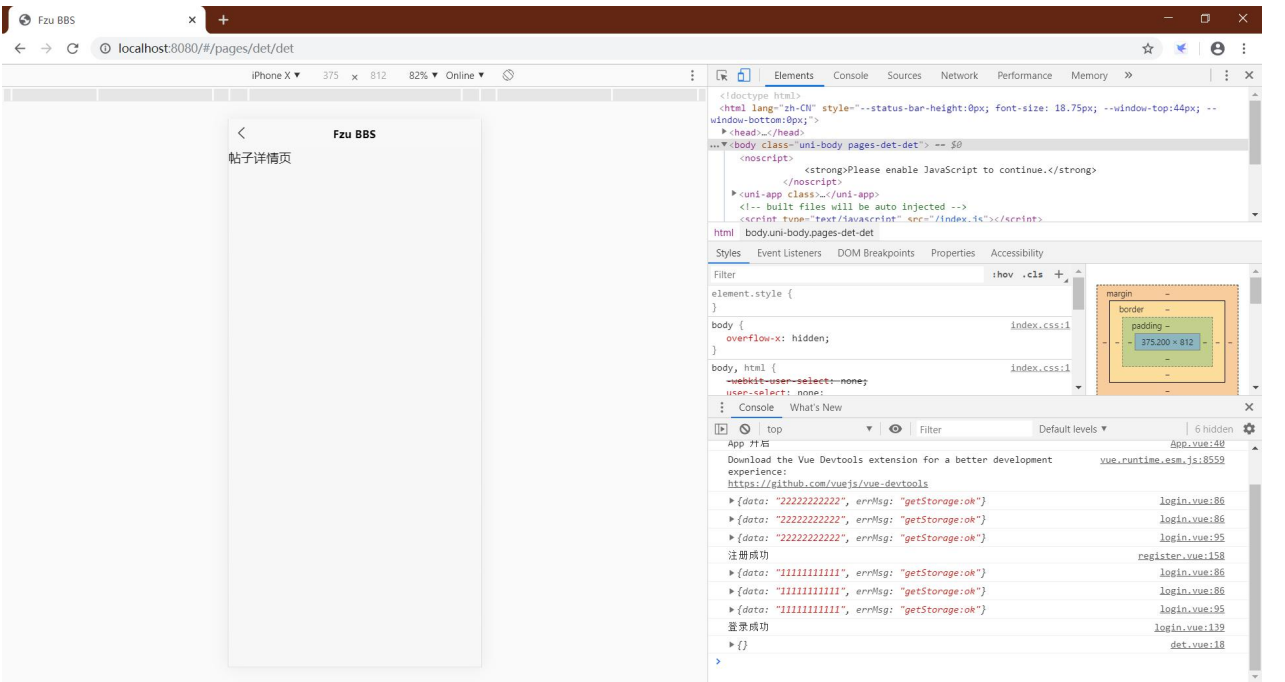
分类版块



福州大学主版块



帖子页详情



The screenshot displays a web browser window with the address bar showing 'localhost:8080/#/pages/My/My'. The browser's developer tools are open, showing the 'Elements' panel with the HTML structure of the app. The 'Styles' panel shows the default styles for the body, including 'background-color: #f8f8f8'. The 'Console' panel shows a warning message: '[Vue warn]: Duplicate keys detected: '1'. This may cause an update error.' The app interface shows a header 'Fzu BBS', a user profile 'Hi~', and a list of navigation items: '帐号管理', '新消息通知', '帮助与反馈', '服务条款及隐私', and '关于应用'.