



COFFEE BOT

**RESULTADOS
DEL ANÁLISIS**

COFFEE BOT

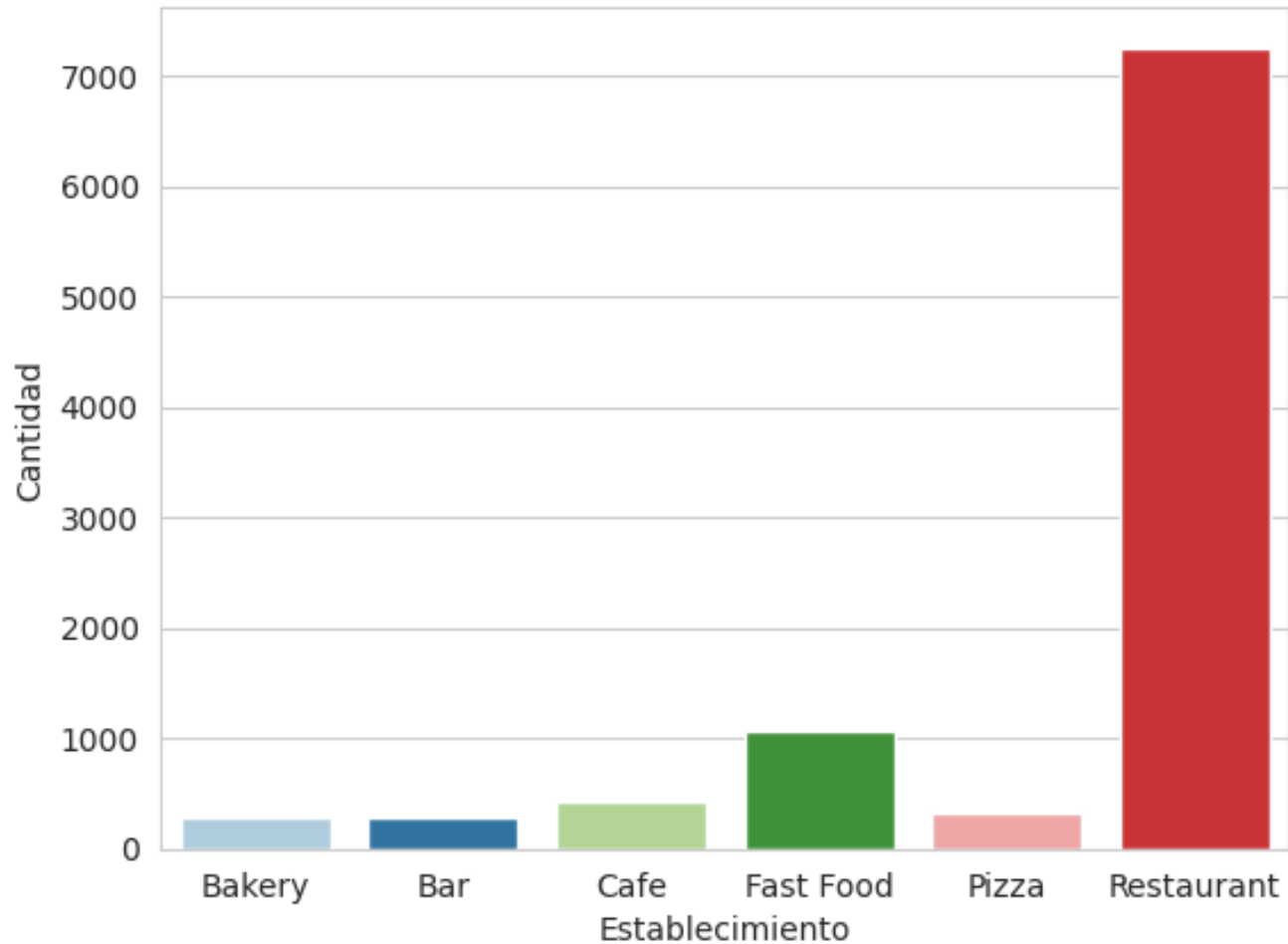
Debido a que el proyecto es prometedor pero caro se realizó un análisis de las condiciones actuales del mercado, esto con la finalidad de atraer inversionistas. En este análisis se buscó:

- Investigar las proporciones de los distintos tipos de establecimientos.
- Investigar las proporciones de los establecimientos que pertenecen a una cadena y de los que no.
- El tipo de establecimiento que es habitualmente una cadena.
- Lo que caracteriza a las cadenas: muchos establecimientos con un pequeño número de asientos o unos pocos establecimientos con un montón de asientos.
- El promedio de número de asientos para cada tipo de restaurante.
- Las diez mejores calles por número de restaurantes.
- El número de calles que solo tienen un restaurante.
- La distribución del número de asientos para las calles con muchos restaurantes.



Establecimientos existentes en LA

Tipos de establecimientos



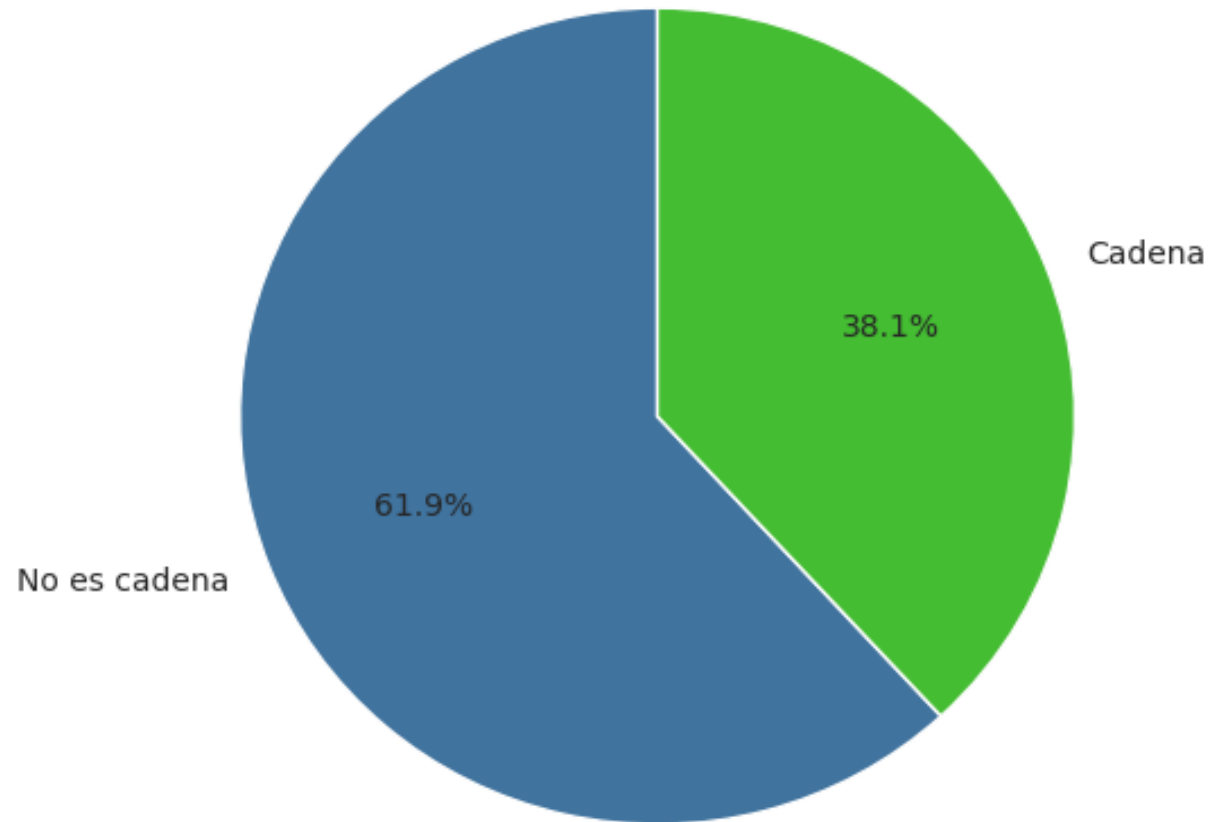
Los restaurantes son los establecimientos que más predominan en LA con **7 255** establecimientos.



Las cafeterías en cambio solo representan el **4.5%** de los establecimientos en LA, con **435** establecimientos en la zona.

Establecimientos pertenecientes a cadenas

Proporción de establecimientos de cadenas vs no cadenas



De los **8,672** establecimientos solamente **3,679** pertenecen a alguna cadena.

Los establecimientos que no son cadenas representan el **61.9%** del total de los establecimientos existentes en la ciudad de LA

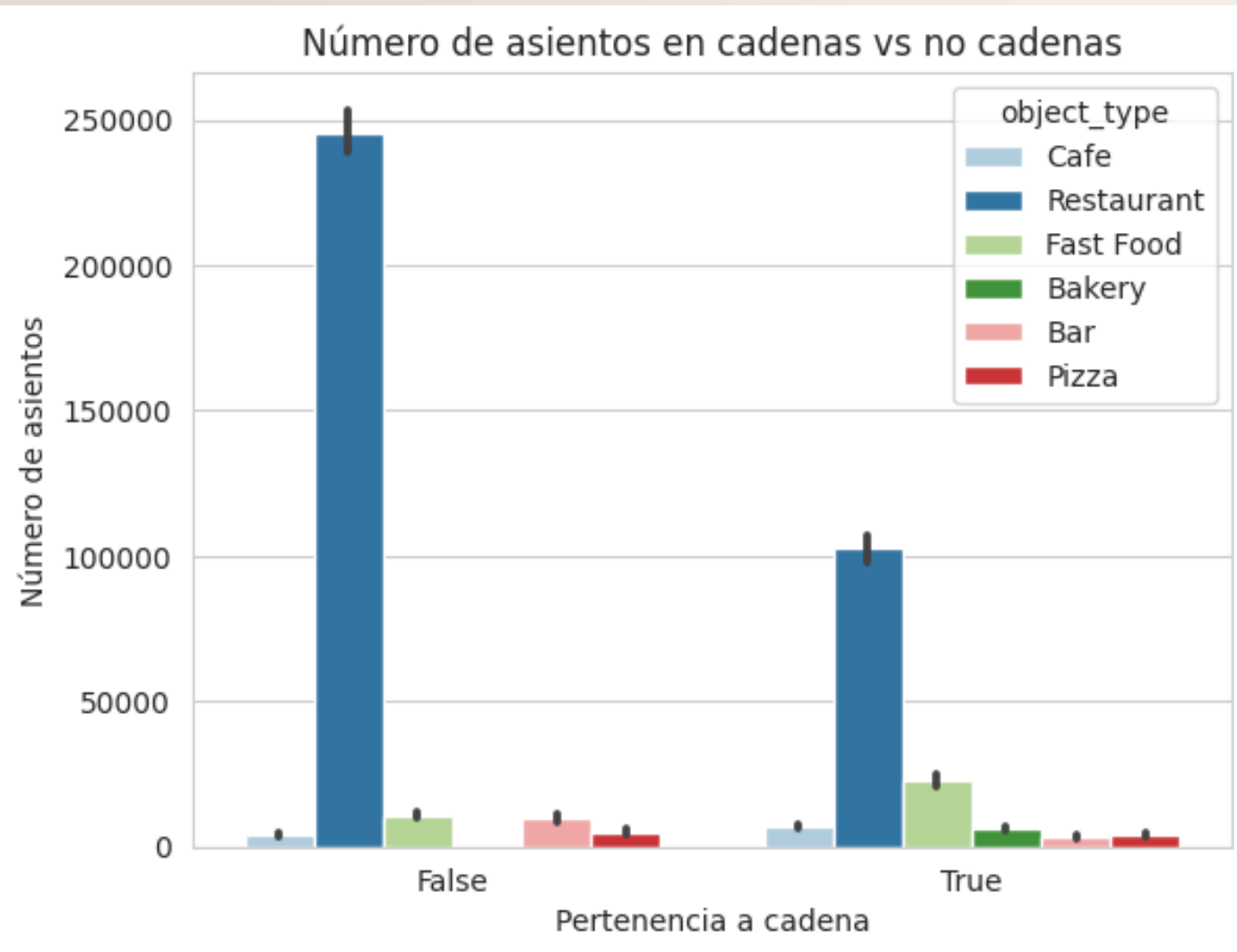
El tipo de establecimiento que es habitualmente una cadena

Los establecimientos que usualmente pertenecen a alguna cadena son los restaurantes con **2,294** y la comida rápida con **605**.

En cambio los bares, las pizzerías y las cafeterías son las que menos pertenecen a alguna cadena. Los bares con **77**, las pizzerías con **154** y las cafeterías con **266** establecimientos



Total de asientos en los establecimientos



Los restaurantes que no pertenecen a alguna cadena tiene casi **250 000** asientos en total, es más del doble que los restaurantes que si pertenecen a alguna cadena.



De los establecimientos que son cadena y que tiene más asientos que los que no pertenecen a las cadenas esta la comida rápida.

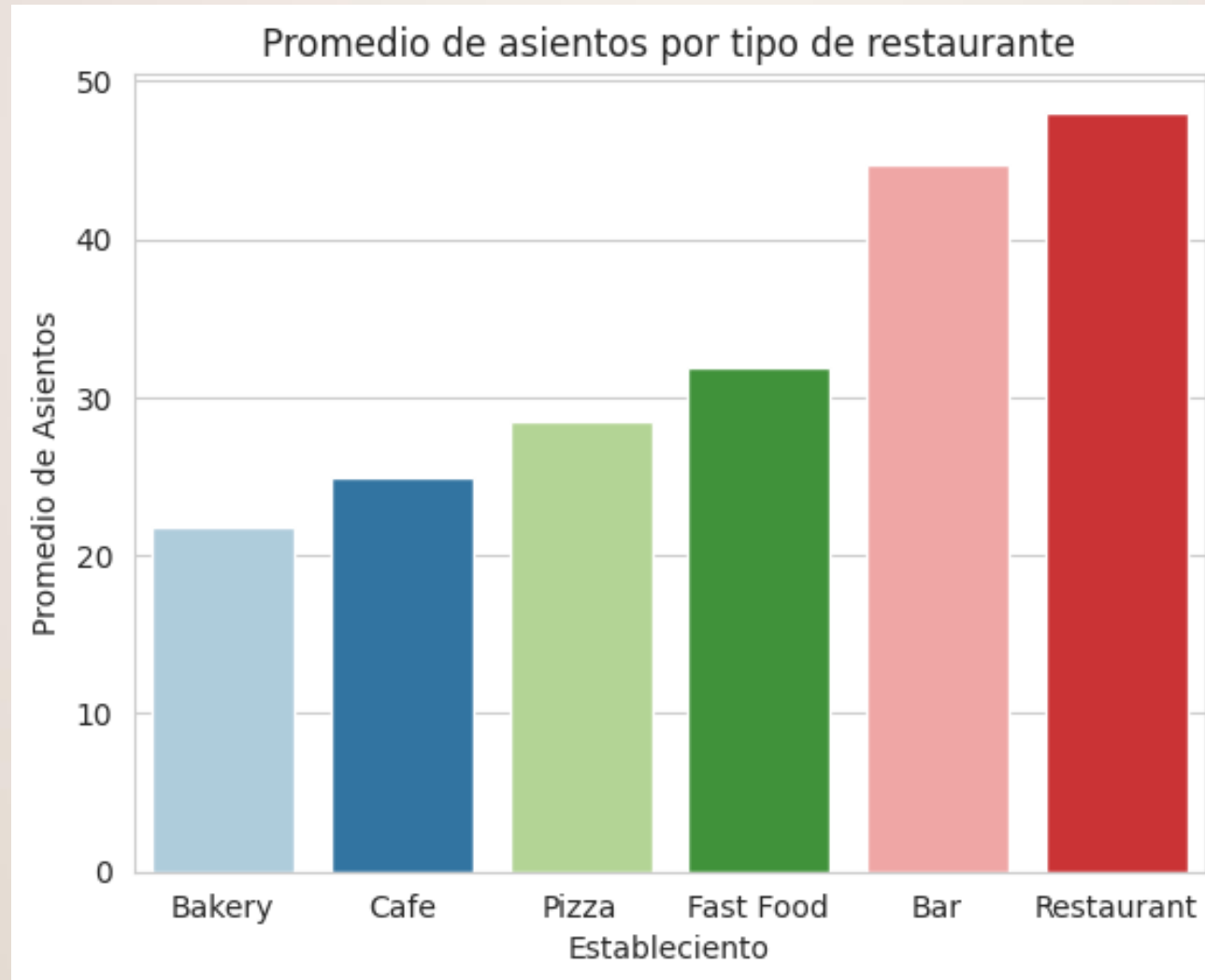


Al igual que los establecimientos de comida rápida las cafeterías que son cadena tienen más asientos que las que no lo son.

Establecimientos pertenecientes a cadenas

Las cafeterías en promedio tienen **25** asientos, sean pertenecientes a alguna cadena o no,.

Las panaderías son las que menos asientos tienen, no es muy común que estos establecimientos tengan tantos asientos.



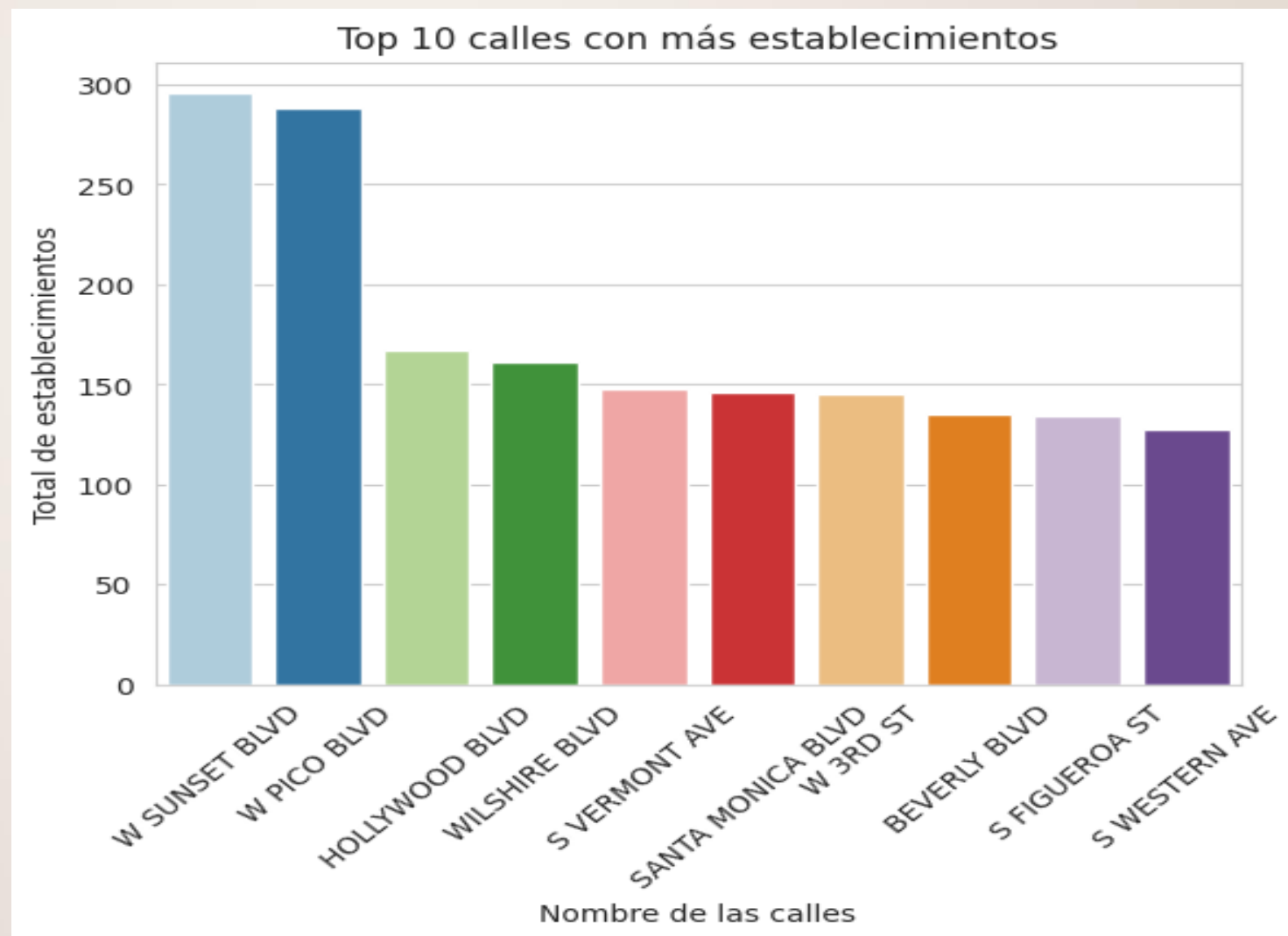
Los restaurantes son los establecimientos que más asientos tienen, en promedio son **48** asientos.

Calles con más establecimientos

La calle con más establecimientos es W SUNSET BLVD con **296**.

La segunda calle con más establecimientos es W PICO BLVD CON **288**.

Las demás calles no superan los **200** establecimientos por calle.



Distribución del número de asientos calles con muchos restaurantes.



Los asientos no pasan de los 100 por calle.

En todas las calles los establecimientos tienen mas de 20 asientos.

La mayoría de los establecimientos tiene más de 40 asientos y menos de 80.

Conclusiones


En la ciudad de Los Ángeles no existen tantos establecimientos de cafeterías solo representan el 4.50% de los establecimientos existentes .



Las cafeterías pertenecientes a las cadenas tienen más asientos que las que no pertenecen a alguna cadena. En promedio todas las cafeterías ya sean pertenecientes a alguna cadena o no tienen 25 asientos por cafetería.



De las 435 cafeterías existentes 266 pertenecen a cadenas, esto nos dice que poco más de la mitad de las cafeterías pertenecen a cadenas.



La tendencia en las ciudad es no pertenecer a una cadena, por lo que es recomendable no pertenecer a alguna cadena.