



HISTORIAL DE TENDENCIAS DE VIDEOS EN YOUTUBE

STERLING & DRAPER

Ivonne Ángeles Hernández

ÍNDICE DEL DOCUMENTO

- DESCRIPCIÓN
- CATEGORÍAS DE VIDEOS QUE ESTUVUERON EN TENDENCIA FRECUENTEMENTE
- DISTRIBUCIÓN EN LAS REGIONES
- CATEGORÍAS POPULARES EN ESTADOS UNIDOS
- CATEGORÍAS POPULARES EN ESTADOS UNIDOS EN COMPARACIÓN CON OTRAS REGIONES
 - Estados Unidos - Francia
 - Estados Unidos - India
 - Estados Unidos - Japón
 - Estados Unidos - Rusia
- RESUMEN

1 DESCRIPCIÓN

DESCRIPCIÓN



DIRIGIDO A

Gerentes de
planificación de
videos publicitarios.



OBJETIVO

Analizar el historial de
tendencias de videos
en YouTube.



PERIODO DE TIEMPO

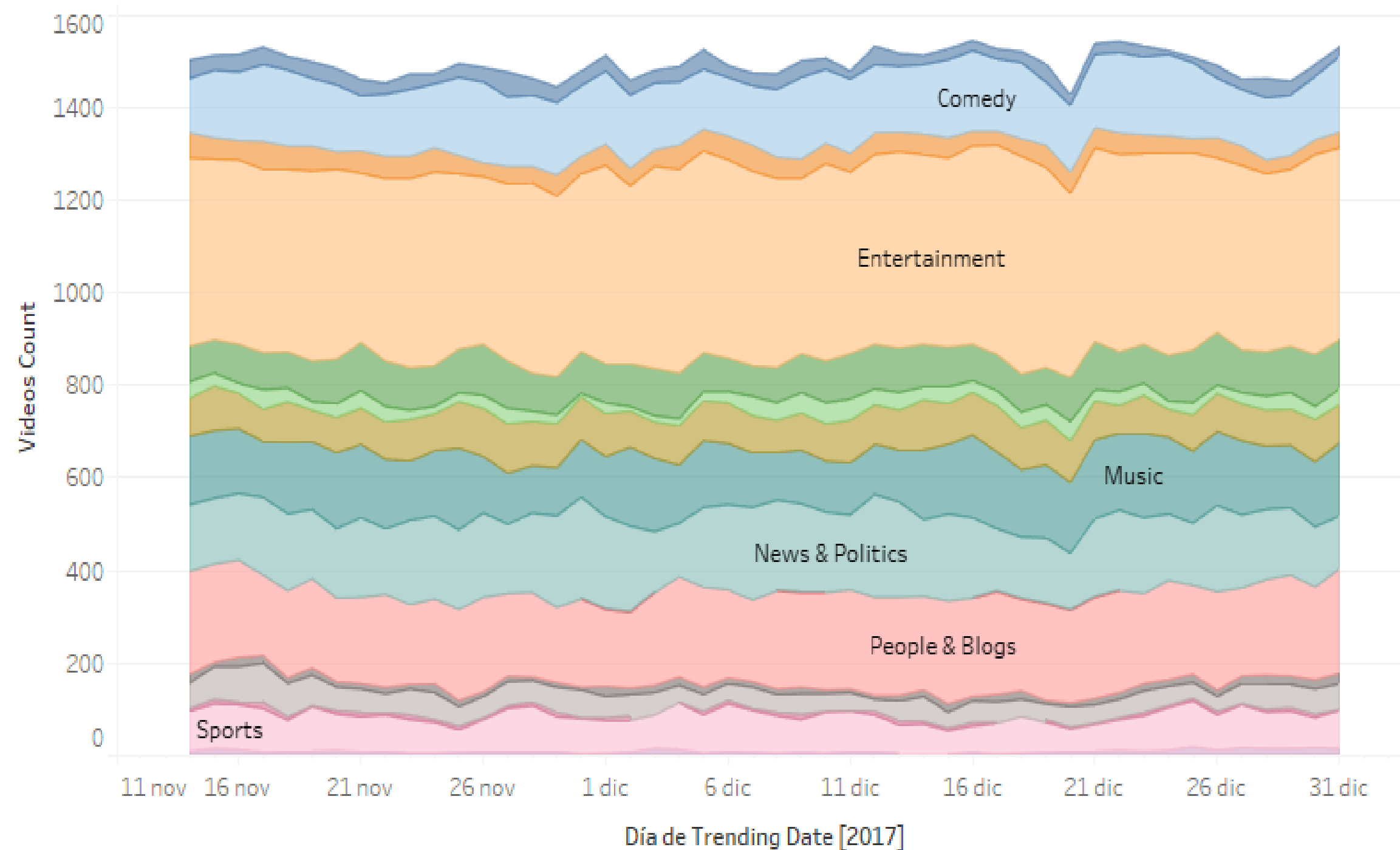
14 de noviembre de
2017 al 14 de junio de
2018

2 CATEGORÍAS DE VIDEOS QUE ESTUVIERON EN TENDENCIA FRECUENTEMENTE

CATEGORÍAS DE VIDEOS QUE ESTUVIERON EN TENDENCIA FRECUENTEMENTE

Periodo 14/11/17 – 31/12/17

Historial de tendencias



1

Los videos mas populares en 2017 son los de entretenimiento.

2

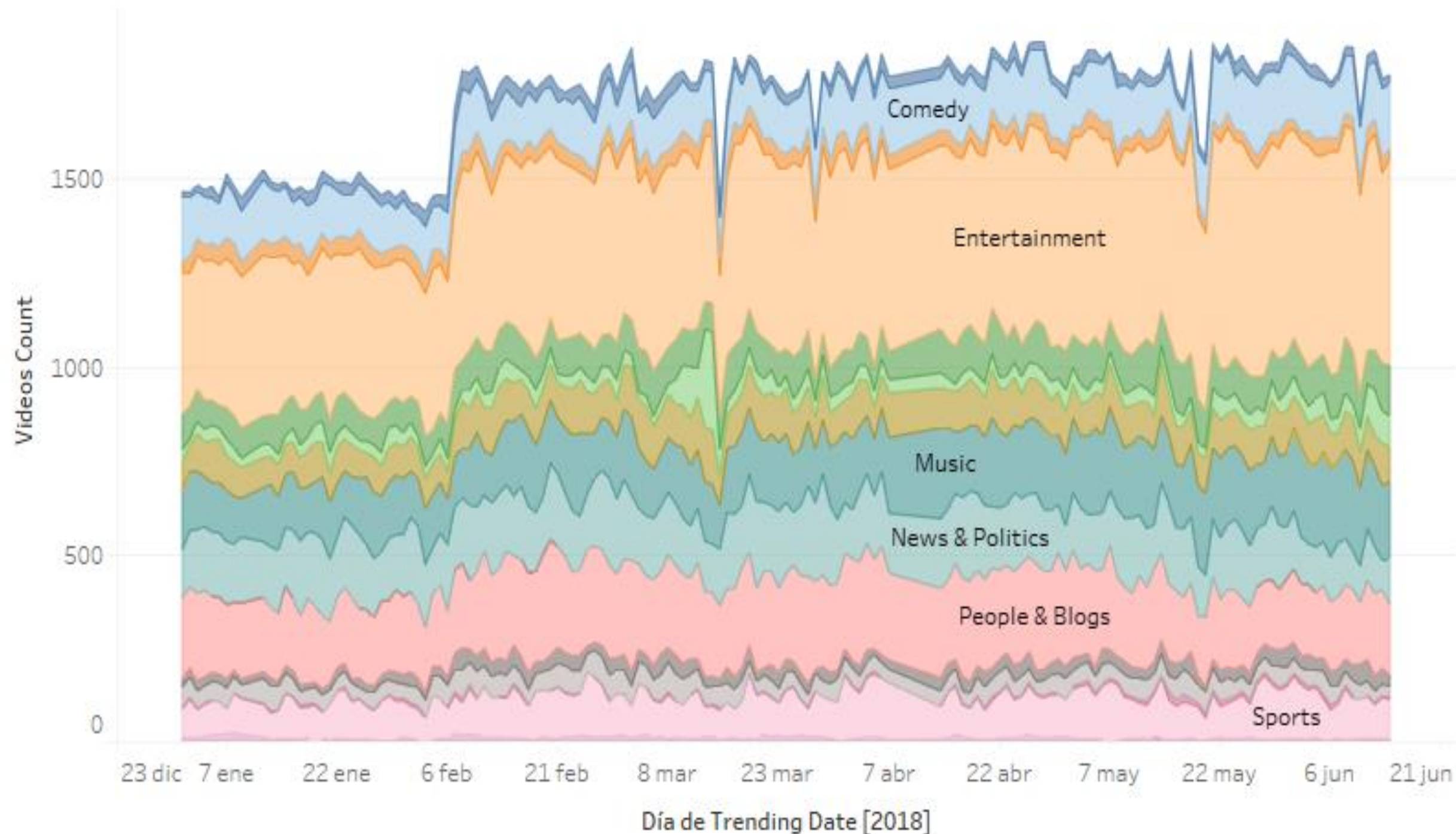
Los videos que también estuvieron en tendencia son:

- Comedia
- Música
- Noticias & Política
- Gente & Blogs

CATEGORÍAS DE VIDEOS QUE ESTUVIERON EN TENDENCIA FRECUENTEMENTE

Periodo 01/01/18 – 14/06/18

Historial de tendencias



1

Los videos mas populares en 2018 al igual que en 2017 son los de entretenimiento.

2

Los videos que también estuvieron en tendencia son:

- Música
- Noticias & Política
- Gente & Blogs

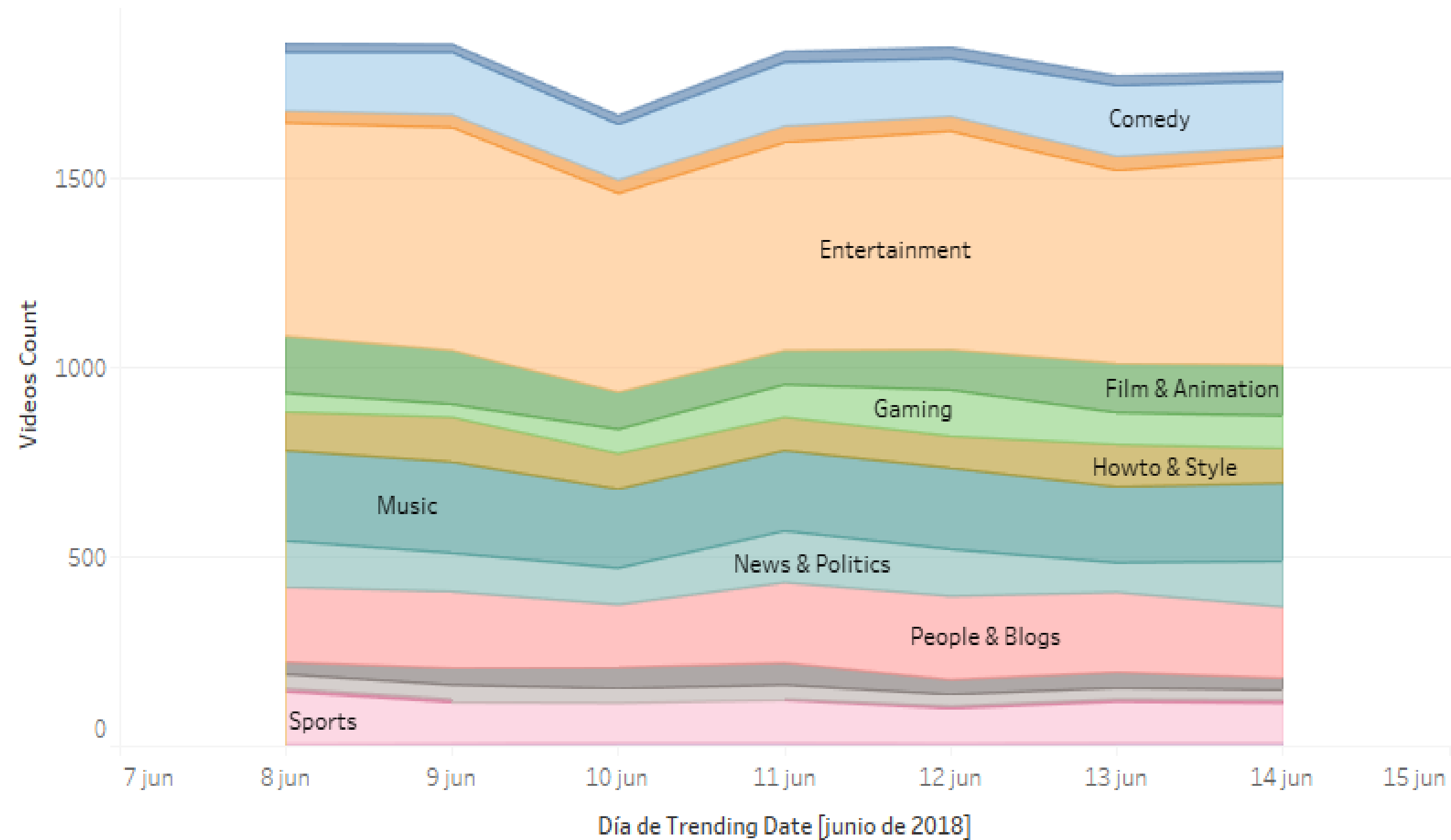
3

Del 6 de febrero a el 14 de junio de 2018 el número de videos aumento.

CATEGORÍAS DE VIDEOS QUE ESTUVIERON EN TENDENCIA FRECUENTEMENTE

Periodo 08/06/18 – 14/06/18

Historial de tendencias



1

En la última semana los videos mas populares son los de **entretenimiento**.

2

Los videos que también estuvieron en tendencia son:

- Música
- Gente & Blogs
- Comedia

3

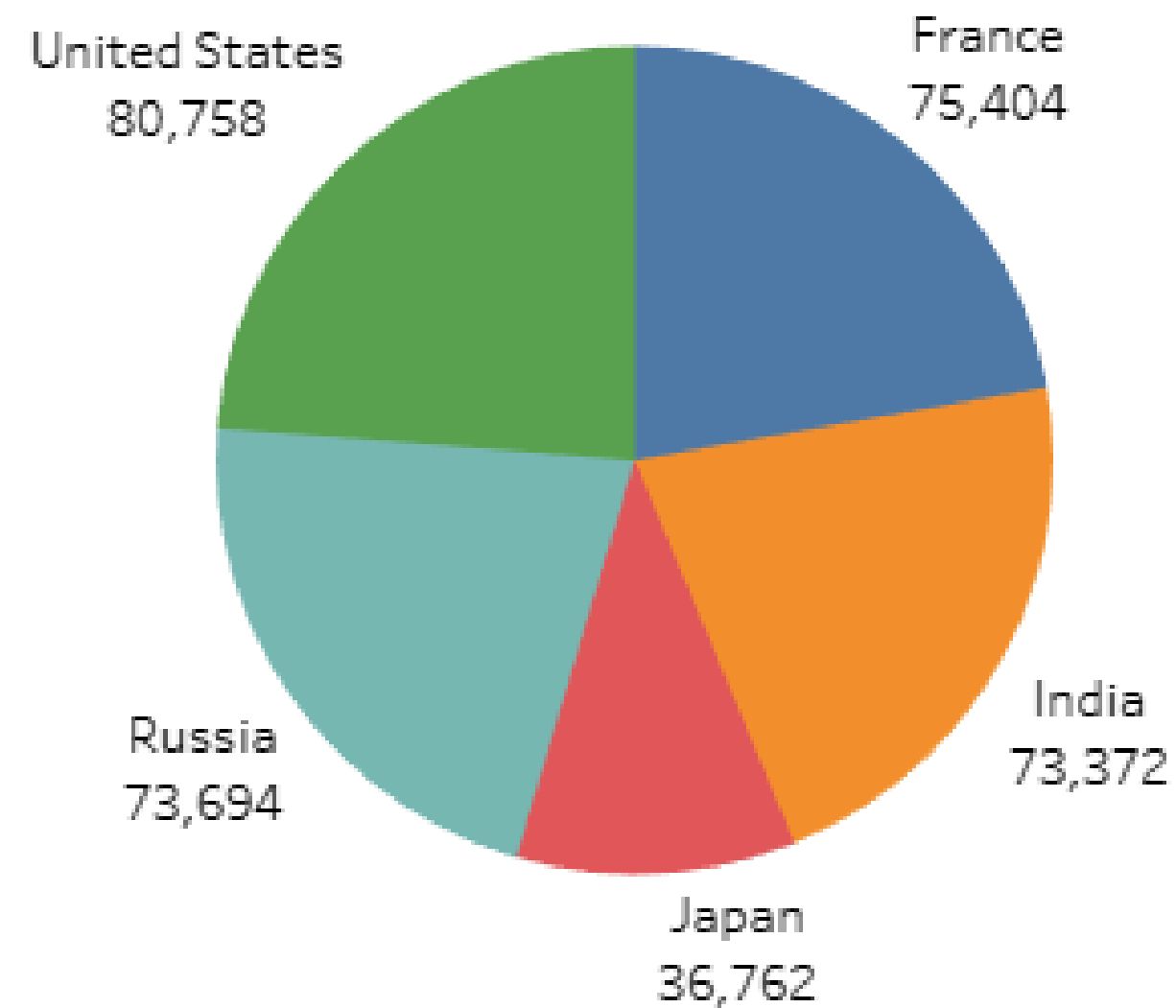
El 10 de junio se puede observar un descenso en los número de videos en tendencia.

2—DISTRIBUCIÓN EN LAS REGIONES

DISTRIBUCIÓN EN LAS REGIONES

Periodo 14/11/17 – 14/06/18

Tendencias de videos por país



1

Estados Unidos es el país que más videos en la sección de tendencia, seguido por Francia.

3

Japón es de los países que menos videos tiene en la sección de tendencias con 36,762 videos.

2

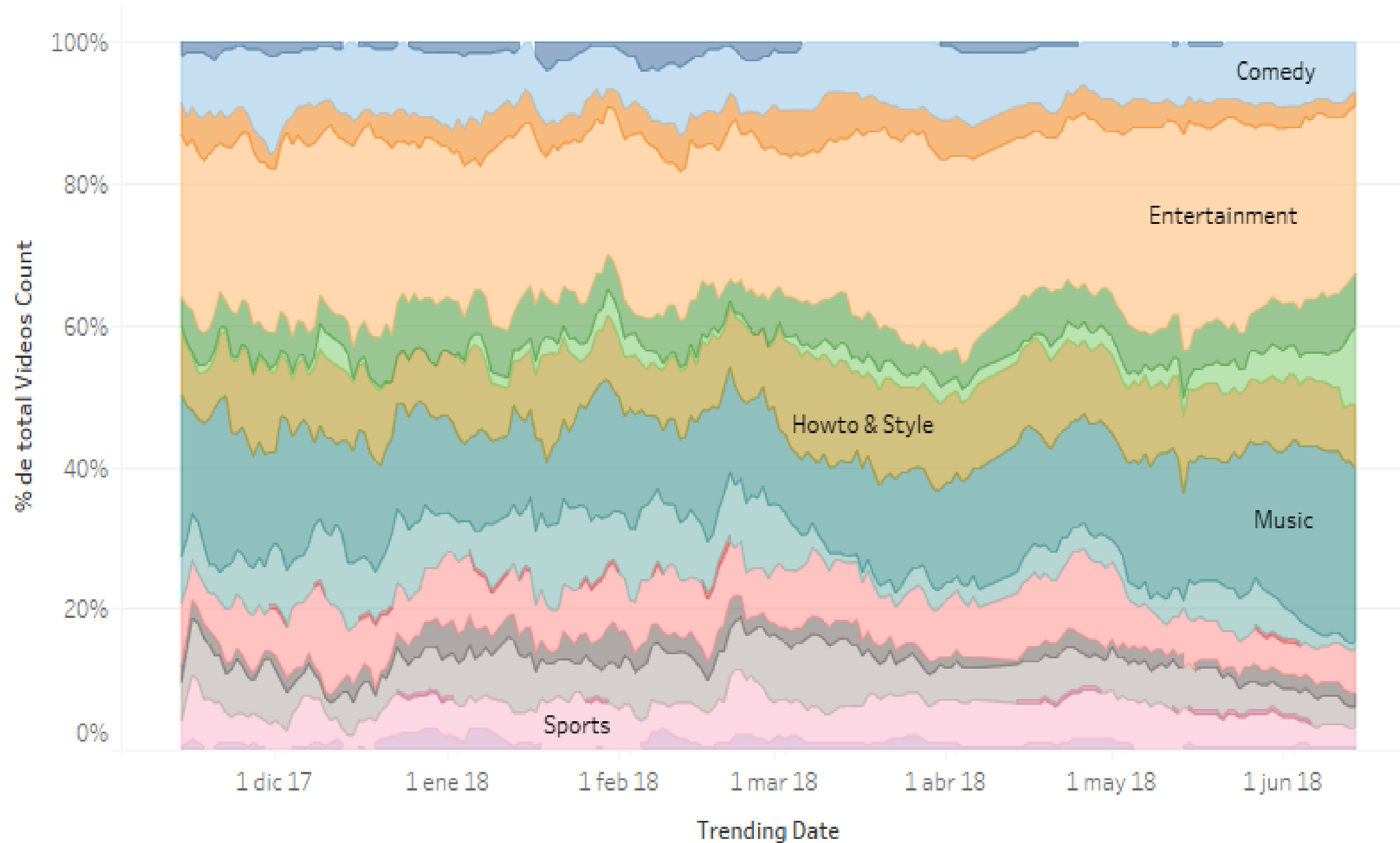
Para Rusia e India existe una diferencia mínima en la cantidad de videos en la sección de tendencias.

3 — CATEGORÍAS POPULARES EN ESTADOS UNIDOS

CATEGORÍAS EN POPULARES EN ESTADOS UNIDOS

Periodo 14/11/17 – 14/06/18

Historial de tendencias %



1

Los videos que estuvieron en tendencia en Estados Unidos en todo el periodo son los de **entretenimiento**.

2

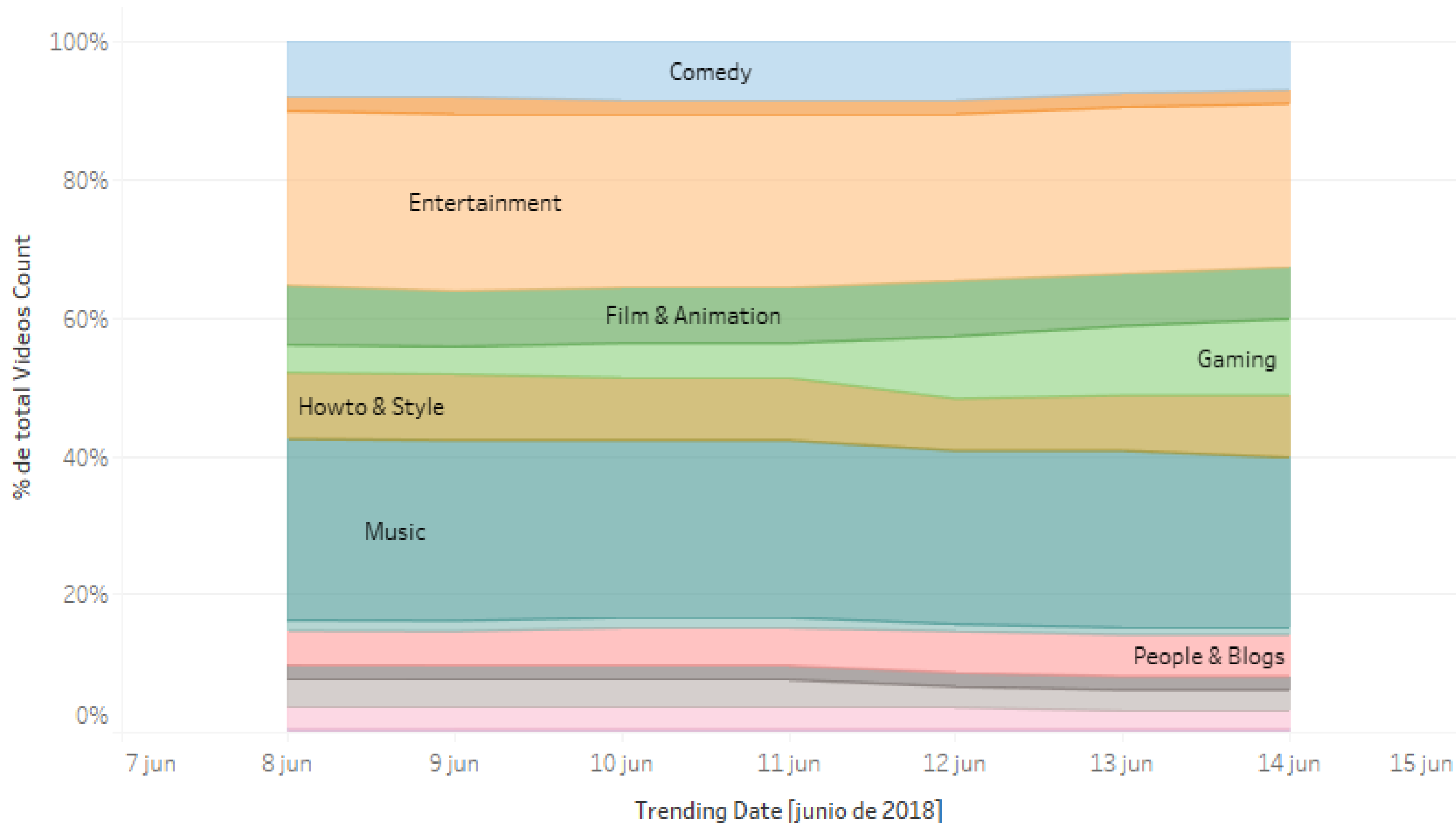
Los videos que también estuvieron en tendencia son:

- Música
- Como hacerlo & estilo
- Comedia

CATEGORÍAS EN POPULARES EN ESTADOS UNIDOS

Periodo 08/06/18 – 14/06/18

Historial de tendencias %



1

Los videos que en tendencia en Estados Unidos en la última semana son los de **música**, para el día 8 representaba el **26.26%** y el 14 represento un **24.62%**.

2

Otra de las categorías en tendencia es la de entretenimiento, para el día 8 representaba el **25.25%** y el 14 **23.62%**.

3

Entre otras categorías destacadas están:

- Juegos 11.06%
- Como hacerlo & estilo 9.05%.

4 CATEGORÍAS POPULARES EN ESTADOS UNIDOS EN COMPARACIÓN CON OTRAS REGIONES

CATEGORÍAS POPULARES ESTADOS UNIDOS - FRANCIA

Tendencias de videos por país y categoría

Periodo 14/11/17 – 14/06/18

Category Title	Region	
	France	United States
Autos & Vehicles	1,220	758
Comedy	8,446	6,870
Education	1,480	3,284
Entertainment	19,020	19,638
Film & Animation	3,768	4,680
Gaming	2,786	1,606
Howto & Style	4,668	8,280
Movies	22	
Music	7,658	12,874
News & Politics	6,526	4,818
Nonprofits & Activism		106
People & Blogs	9,346	6,122
Pets & Animals	468	1,832
Science & Technology	1,588	4,722
Shows	198	114
Sports	8,002	4,250
Trailers	4	
Travel & Events	204	804

- 1

La tendencia para Estados Unidos se divide en la categoría de **música** y **entretenimiento**.
- 2

Para Francia la tendencia es la categoría de **entretenimiento**, otras categorías destacadas son: **gente & blogs**, **deportes** y **comedia**.
- 3

Estados Unidos no cuenta con videos en tendencia en algunas categorías como, **películas** y **shows**. Para Francia la categoría que no se encuentras es **organizaciones sin fines de lucro & activismo**.
- 4

Para los dos países la categoría de **entretenimiento** es la más popular.

CATEGORÍAS POPULARES ESTADOS UNIDOS - FRANCIA

Periodo 08/06/18 – 14/06/18

Tendencias de videos por país y categoría

Category Title	Region	
	France	United States
Autos & Vehicles	30	
Comedy	280	224
Education	88	58
Entertainment	718	688
Film & Animation	130	222
Gaming	112	192
Howto & Style	116	246
Movies	2	
Music	212	712
News & Politics	144	36
People & Blogs	334	156
Pets & Animals	14	56
Science & Technology	32	100
Shows	10	
Sports	300	80
Travel & Events	4	14

- 1

Para la última semana la tendencia para Estados Unidos se divide en la categoría de música y entretenimiento.
- 2

Para Francia la tendencia es la categoría de entretenimiento, otras categorías destacadas son: gente & blogs, deportes y comedia.
- 3

Estados Unidos no cuenta con videos en tendencia en algunas categorías como autos & vehículos, películas y shows.
- 4

Para los dos países las categorías que están en tendencia son diferentes en la única que coinciden es en el entretenimiento.

CATEGORÍAS POPULARES ESTADOS UNIDOS – INDIA

Periodo 14/11/17 – 14/06/18

Tendencias de videos por país y categoría

Category Title	Region	
	India	United States
Autos & Vehicles	138	758
Comedy	6,814	6,870
Education	2,360	3,284
Entertainment	32,924	19,638
Film & Animation	3,298	4,680
Gaming	132	1,606
Howto & Style	1,674	8,280
Movies	32	
Music	7,714	12,874
News & Politics	10,346	4,818
Nonprofits & Activism		106
People & Blogs	4,988	6,122
Pets & Animals	6	1,832
Science & Technology	1,096	4,722
Shows	410	114
Sports	1,424	4,250
Travel & Events	16	804

- 1

La tendencia para Estados Unidos se divide en la categoría de **entretenimiento** y **música**.
- 2

Para India la tendencia es la categoría de **entretenimiento (32,924)**, otra categoría destacada es **noticias & política** .
- 3

Estados Unidos no cuenta con videos en tendencia en la categoría de **películas**. Para India la categoría que no se encuentras es **organizaciones sin fines de lucro & activismo**.
- 4

Para los ambos países la categoría de **entretenimiento** es la más popular.

CATEGORÍAS POPULARES ESTADOS UNIDOS - INDIA

Periodo 08/06/18 – 14/06/18

Tendencias de videos por país y categoría

Category Title	Region	
	India	United States
Comedy	294	224
Education	82	58
Entertainment	1,128	688
Film & Animation	148	222
Gaming	16	192
Howto & Style	52	246
Music	368	712
News & Politics	160	36
People & Blogs	162	156
Pets & Animals		56
Science & Technology	34	100
Shows	22	
Sports	10	80
Travel & Events		14

1

Para la última semana la tendencia para Estados Unidos se divide en la categoría de música y entretenimiento.

2

Para India la tendencia es la categoría de entretenimiento, otra categoría destacada es música.

3

Estados Unidos no cuenta con videos en tendencia en la categoría de shows. Para India las categorías son mascotas & animales y viajes y eventos.

CATEGORÍAS POPULARES ESTADOS UNIDOS - JAPÓN

Periodo 14/11/17 – 14/06/18

Tendencias de videos por país y categoría

Category Title	Region	
	Japan	United States
Autos & Vehicles	538	758
Comedy	1,372	6,870
Education	212	3,284
Entertainment	11,734	19,638
Film & Animation	2,140	4,680
Gaming	1,834	1,606
Howto & Style	1,574	8,280
Music	2,480	12,874
News & Politics	2,654	4,818
Nonprofits & Activism		106
People & Blogs	5,792	6,122
Pets & Animals	2,250	1,832
Science & Technology	300	4,722
Shows		114
Sports	3,606	4,250
Travel & Events	276	804

- 1

La tendencia para Estados Unidos se divide en la categoría de **entretenimiento** y **música**.
- 2

Para Japón la tendencia es la categoría de **entretenimiento** (11,734), otra categoría destacada es **gente & blogs** .
- 3

India no cuenta con videos en tendencia para las categorías **organizaciones sin fines de lucro & activismo** y **shows**.
- 4

Para los ambos países la categoría de **entretenimiento** es la más popular.

CATEGORÍAS POPULARES ESTADOS UNIDOS - JAPÓN

Periodo 08/06/18 – 14/06/18

Tendencias de videos por país y categoría

Category Title	Region	
	Japan	United States
Autos & Vehicles	14	
Comedy	128	224
Education	2	58
Entertainment	872	688
Film & Animation	112	222
Gaming	114	192
Howto & Style	134	246
Music	100	712
News & Politics	130	36
People & Blogs	232	156
Pets & Animals	184	56
Science & Technology	16	100
Sports	180	80
Travel & Events	12	14

- 1

Para la última semana la tendencia para Estados Unidos se divide en la categoría de música y entretenimiento.
- 2

Para Japón la tendencia es la categoría de entretenimiento..
- 3

Estados Unidos no cuenta con videos en tendencia en la categoría de autos & vehículos.

CATEGORÍAS POPULARES ESTADOS UNIDOS - RUSIA

Periodo 14/11/17 – 14/06/18

Tendencias de videos por país y categoría

Category Title	Region	
	Russia	United States
Autos & Vehicles	3,116	758
Comedy	5,968	6,870
Education	1,326	3,284
Entertainment	11,692	19,638
Film & Animation	5,676	4,680
Gaming	2,050	1,606
Howto & Style	3,928	8,280
Movies	2	
Music	3,664	12,874
News & Politics	9,858	4,818
Nonprofits & Activism		106
People & Blogs	18,452	6,122
Pets & Animals	1,154	1,832
Science & Technology	2,226	4,722
Shows	388	114
Sports	3,684	4,250
Travel & Events	510	804

- 1

La tendencia para Estados Unidos se divide en la categoría de **entretenimiento** y **música**.
- 2

Para Rusia la tendencia es la categoría de **gente & blogs** (32,924), otra categoría destacada es **entretenimiento** .
- 3

Estados Unidos no cuenta con videos en tendencia en la categoría de **películas**. Para Rusia la categoría que no se encuentras es **organizaciones sin fines de lucro & activismo**.

CATEGORÍAS POPULARES ESTADOS UNIDOS - RUSIA

Periodo 08/06/18 – 14/06/18

Tendencias de videos por país y categoría

Category Title	Region	
	Russia	United States
Autos & Vehicles	134	
Comedy	216	224
Education	22	58
Entertainment	448	688
Film & Animation	238	222
Gaming	92	192
Howto & Style	140	246
Music	126	712
News & Politics	308	36
People & Blogs	512	156
Pets & Animals	50	56
Science & Technology	56	100
Shows	6	
Sports	196	80
Travel & Events	18	14

- 1

Para la última semana la tendencia para Estados Unidos se divide en la categoría de música y entretenimiento.
- 2

Para India la tendencia es la categoría de entretenimiento, otra categoría destacada es música.
- 3

Estados Unidos no cuenta con videos en tendencia en la categoría de shows. Para India las categorías son mascotas & animales y viajes & eventos.

RESUMEN

1

Para en año 2017 y 2018 la categoría que lidera las tendencias es la de Entretenimiento para las regiones en conjunto.

2

Estados Unidos es el país con más videos en la sección de tendencia con 80,758 videos.

3

Para todo el periodo los países Estados Unidos, Francia y Japón la categoría en tendencia es Entretenimiento y para Rusia es Gente & Blogs.

4

Para el periodo de 8 de junio al 14 de junio de 2018 la categoría en tendencia para Estados Unidos cambio de ser el Entretenimiento a la Música, para Francia y Japón se mantiene siendo Entretenimiento y para Rusia igual se mantiene Gente & Blogs.

Link Dashboard :

https://public.tableau.com/views/Libro2_17278250911700/Dashboard1?:language=es-ES&publish=yes&:sid=&:redirect=auth&:display_count=n&:origin=viz_share_link
