

# AWAS!!!

## KEKERASAN BISA

## MENGHANTUI SIAPA SAJA

Oleh: Izmah Ashfayel Hikmah dan Jasmine Laksmi Maharani

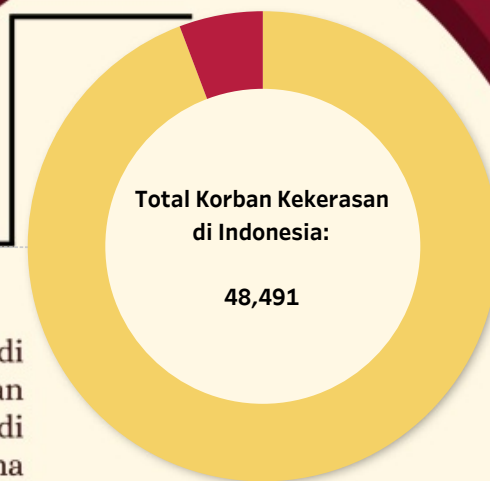
Baru-baru ini, di Indonesia sedang digemparkan oleh kasus kekerasan, diantaranya Kasus KDRT yang menimpa Lesti Kejora dan penusukan secara sengaja pada anak yang Dengan adanya analisis dan visualisasi diharapkan mampu kebijakan sehingga

pulang mengaji di Cimahi hingga meninggal dunia. dari data kasus kekerasan di Jawa Barat ini, membantu pemerintah dalam mengambil dapat menekan angka kekerasan di Jawa Barat



**5,73%**  
Kasus kekerasan di Jawa Barat

Persentase jumlah kasus kekerasan di Provinsi Jawa Barat jika dibandingkan dengan 33 provinsi lainnya di Indonesia mencakup 5,73% dimana angka tersebut terhitung cukup besar.



**94,27%**  
Kasus kekerasan di Indonesia selain Jawa Barat



Kasus kekerasan yang terjadi di Indonesia dikurangi dengan total kekerasan di Jawa Barat berjumlah 45.711 atau sekitar 94,27%.

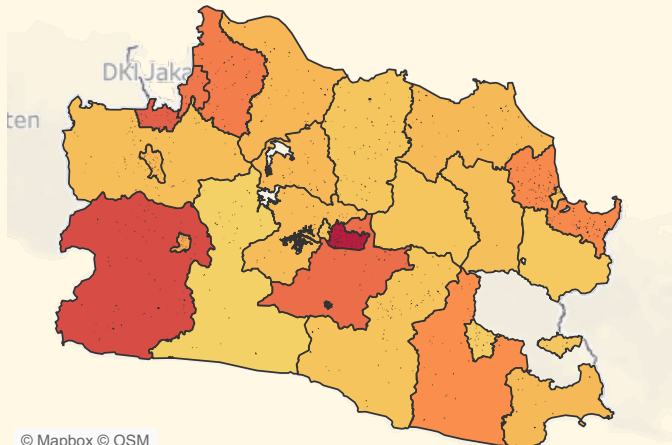
### Bandung menjadi Kota dengan Jumlah Korban Kekerasan Tertinggi di Jawa Barat

Kabupaten/Kota  
No items highlighted

Tahun  
☒ 2020  
☒ 2021

Jenis Kelamin  
☒ LAKI-LAKI  
☒ PEREMPUAN

Jumlah Korban Kekerasan  
11 527

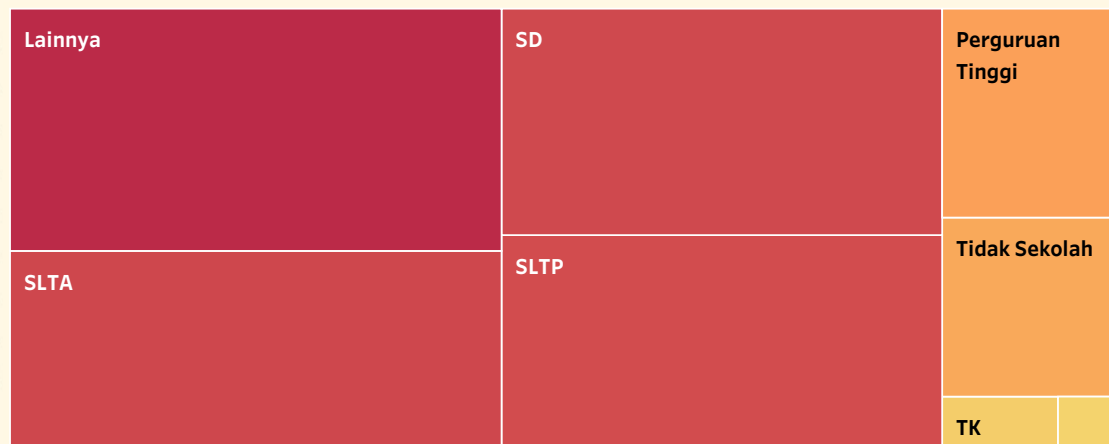


Setelah melihat perbandingan angka persentase jumlah kasus kekerasan di Jawa Barat dengan di Indonesia, saatnya menelusuri lebih detail terkait kekerasan yang terjadi di provinsi Jawa Barat.

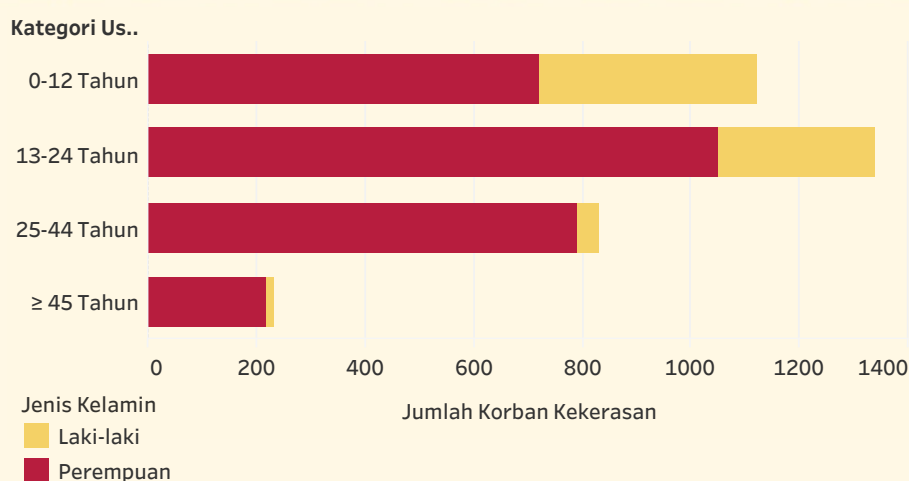
Sepanjang tahun 2020 hingga 2021, di Provinsi Jawa Barat telah terjadi kekerasan dengan total 3521 korban yang tersebar di 27 kabupaten/kota. Jumlah korban kekerasan tertinggi terjadi di Kota Bandung dengan total 527 korban dan jumlah korban kekerasan terendah terjadi di Kabupaten Cianjur dengan total 11 korban.

### Bagaimana Persebaran Korban Kekerasan di Jawa Barat berdasarkan Tingkat Pendidikan?

Berdasarkan tingkat pendidikan, kekerasan paling banyak terjadi pada masyarakat yang masih bersekolah di jenjang SLTA dengan jumlah korban sebanyak 720 orang. Kemudian diikuti SD, SLTP, perguruan tinggi, tidak bersekolah, TK, dan yang paling sedikit terjadi pada anak dengan tingkat pendidikan PAUD, yaitu 22 korban.



### Bagaimana Persebaran Korban Kekerasan di Jawa Barat berdasarkan usia?



Kekerasan paling banyak terjadi pada rentang usia 13-24 tahun, dengan jumlah korban perempuan 1050 dan laki-laki sejumlah 289. Sedangkan kekerasan paling sedikit terjadi pada masyarakat berusia 45 tahun ke atas dengan jumlah korban, yaitu 219 perempuan dan 13 laki-laki. Masyarakat dihimbau untuk selalu waspada dan berhati-hati serta belajar untuk menjaga diri. Dan untuk pemerintah diharapkan mampu memberikan sanksi yang tegas bagi siapa saja yang melakukan tindak kekerasan.