

[illegible]

Figure 1 displays 30 soccer match data visualizations arranged in a 3x3 grid. Each visualization is a 3x3 grid with various numerical data points and labels. The data points are arranged in a 3x3 grid, with the first row containing 10 visualizations, the second row containing 10, and the third row containing 10. The visualizations are labeled with match numbers and player names: 1 卓伟雄, 7 符传圣, 8 符传岳, 13 李启雄, 14 黄彦维, 16 辜伟胜, 21 Dhinesh, 32 策毅, 59 Koh Tong Eng, 77 李良苇, M7 M8 M9 BS, and M4 M1. The visualizations show various combinations of numbers in the 3x3 grid, representing different match statistics.


## Defence

Goalkeepers  
Saves/Shots

守門整體  
Saves/Shots

3/5	2/4	1/3	2/3
	2/5	3/3	2/5
	4/14	1/4	3/10

守門7M整體  
Saves/Shots

1/1	1/1	0/2	1/1
	0/1	2/2	1/4
	0/3	0/1	2/5


1 卓伟雄

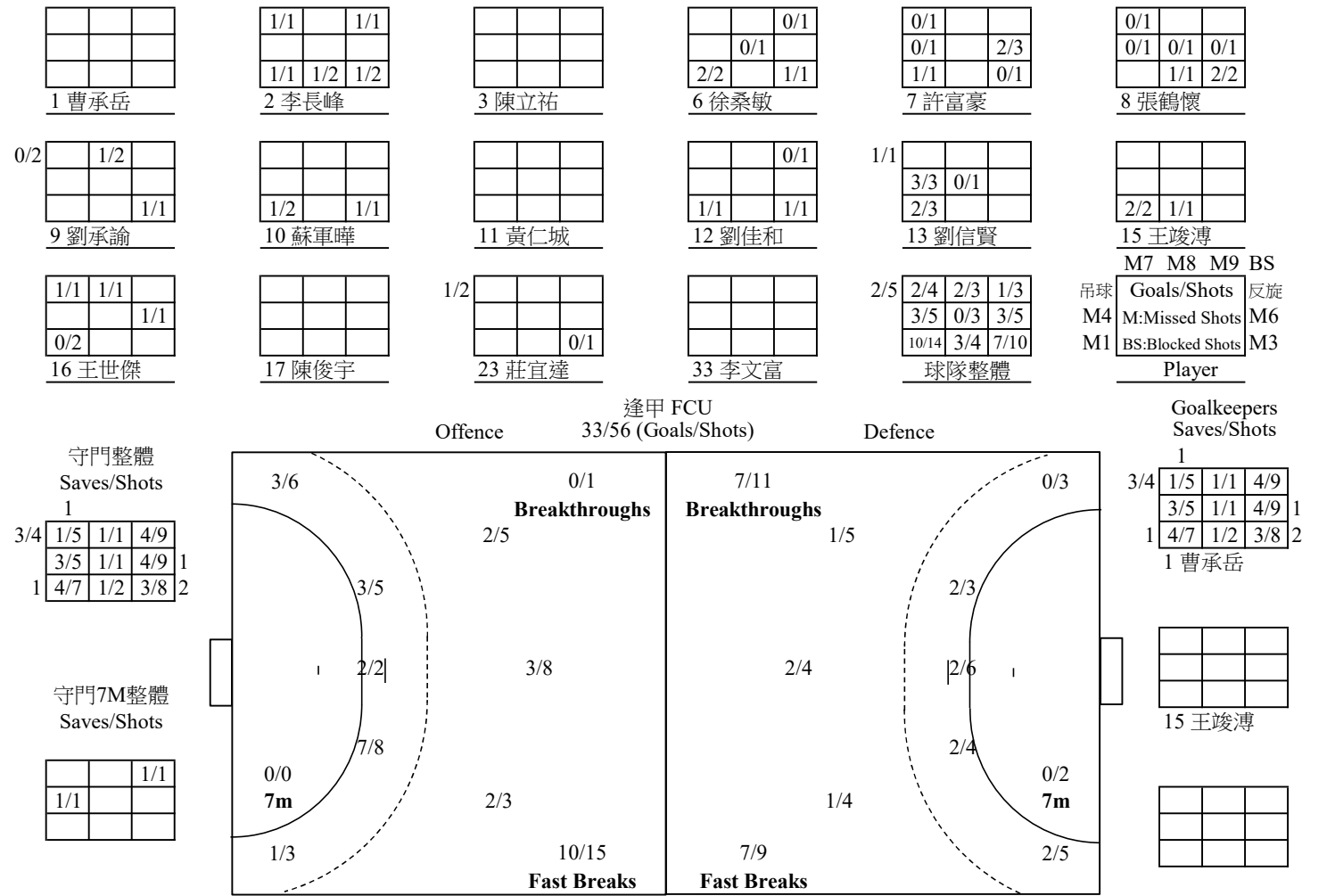
2/4	1/3	1/1	1/2
	2/4	1/1	1/1
	4/11	1/3	1/5

16 辜伟胜


得分: 射門得分數 次數: 射門次數 %: 射門成功率 球點九宮格(格內區分9個射點, 格外: 吊球、旋轉球、門外及被普通球員封擋) 封擋: 守門員封擋  
射次: 對手射門次數 %(1): 守門員防禦率 %(2): 含射出門外防禦率 YC: 黃牌(警告) 2': 退場 RC: 紅牌(取消資格) DR: 取消資格+報告

# 2025臺灣大學國際手球邀請賽比賽攻守技術分析表

大會名稱			2025臺灣大學國際手球邀請賽										地點		臺北市 / 國立臺灣大學綜合體育館										場次		100													
A	Team OWLs							B	逢甲 FCU						日期		2025/6/21		時間		12:00:00		組別		O35															
比賽結果	A		B		上半時		A		B		下半時		A		B		延長賽 I		A		B		延長賽 II		A		B		罰球決勝		A		B		賽別		循環決賽			
	26		33				12		18				0		0												14		15											
B			逢甲 FCU										攻擊次數				攻擊成功率				射門成功率				球隊暫停				第1次		第2次		第3次							
														67				49.25				58.93																		
號碼	姓 名	射門																		攻擊						防守		罰則												
		全部			6公尺		側翼		9公尺		7公尺		快攻		突破		越區		助攻		傳失		走步		兩次		其它		截球		封球		YC		2'		RC		DR	
		得分	次數	%	得分	次數	得分	次數	得分	次數	得分	次數	得分	次數	得分	次數																								
1	曹承岳	0	0																																					
2	李長峰	5	7	71			1	2	2	3		2	2																											
3	陳立祐	0	0																																					
6	徐桑敏	3	5	60	1	1	2	3		1											1	1			1															
7	許富豪	3	7	43		1	1	1				2	5																											
8	張鶴懷	3	7	43	2	3			1	3				1						1																				
9	劉承諭	2	5	40	1	1				1		1	3																											
10	蘇軍曄	2	3	67	2	2		1																																
11	黃仁城	0	0																																					
12	劉佳和	2	3	67	2	2				1											1																			
13	劉信賢	6	8	75	1	1			4	6		1	1							3					2															
15	王竣溥	3	3	100	1	1						2	2																											
16	王世傑	3	5	60	2	3				1		1	1																											
17	陳俊宇	0	0																																					
23	莊宜達	1	3	33				2				1	1																											
33	李文富	0	0																		1																			
合 計		33	56	59	12	15	4	9	7	16	0	0	10	15	0	1	0	0	7	1	0	3	0	0	0	0	0	0	0	0	0	0	0	0	0	0				
守門員		全部			6公尺			側翼			9公尺			7公尺			快攻			突破			全部 (含門外)																	
		封擋	射次	% (1)	封擋	射次	%	封擋	射次	%	封擋	射次	%	封擋	射次	%	封擋	射次	%	封擋	射次	%	封擋	射次	%	封擋	門外			總射次	% (2)									
1	曹承岳	25	51	49.0	6	12	50	6	8	75	6	10	60	2	2	100	2	9	22	3	10	30	25	5	56	53.6														
15	王竣溥	0	0		0	0		0	0		0	0		0	0		0	0		0	0		0	0	0	0	0	0	0	0	0	0	0	0	0	0				
		0	0		0	0		0	0		0	0		0	0		0	0		0	0		0	0	0	0	0	0	0	0	0	0	0	0	0	0				
合 計		25	51	49.0	6	12	50	6	8	75	6	10	60	2	2	100	2	9	22	3	10	30	25	5	56	53.6														



1/1 1/1

1/1

0/2

16 王世傑

17 陳俊宇

1/2

0/1

23 莊宜達

33 李文富

2/5

2/4 2/3 1/3

3/5 0/3 3/5

10/14 3/4 7/10

球隊整體

吊球

Goals/Shots

反旋

M4

M:Missed Shots

M6

M1

BS:Blocked Shots

M3

Player

守門整體

Saves/Shots

1

3/4

1/5 1/1 4/9

3/5 1/1 4/9

4/7 1/2 3/8

守門7M整體

Saves/Shots

1/1

Offence

33/56 (Goals/Shots)

3/6

0/1

Breakthroughs

2/5

3/8

2/3

10/15

Fast Breaks

7/11

Breakthroughs

1/5

2/4

1/4

7/9

Fast Breaks

Defence

Goalkeepers

Saves/Shots

1

3/4

1/5 1/1 4/9

3/5 1/1 4/9

4/7 1/2 3/8

1 曹承岳

15 王竣溥

得分：射門得分數

次數：射門次數

%：射門成功率

球點九宮格(格內區分9個射點，格外:吊球、旋轉球、門外及被普通球員封擋)

封擋：守門員封擋

射次：對手射門次數

% (1)：守門員防禦率

% (2)：含射出門外防禦率

YC：黃牌(警告)

2'：退場

RC：紅牌(取消資格)

DR：取消資格+報告