



WEARYOU

Projet web site de E – commerce

Résumé

Nous devons créer dans le cadre d'un projet du module « Projet web », un site de E – Commerce vendant des vêtements

Alessia Mavraj | Jorge – Miguel Pinto – Costa

Table des matières

1.	Introduction	2
A.	Explication :	2
B.	Objectifs :	2
2.	Accès du site Internet en ligne :	2
3.	Planification.....	2
4.	Analyse et conception.....	4
A.	Maquettes – Version PC	4
B.	Maquettes – Version mobile	7
C.	Use Case	12
D.	Diagramme de flux.....	12
E.	Stratégies de test	14
F.	Documents de conception :	15
5.	Réalisation	15
A.	Dossier de réalisation	15
B.	Arborescence physique de nos fichiers	15
C.	Potentielles erreurs restantes	17
6.	Conclusion.....	17
A.	Objectifs atteints / non – atteints	17
B.	Points + / -	17
C.	Possibles améliorations.....	17
7.	Annexes	18
A.	Bibliographie.....	18

1. Introduction

A. Explication :

Le site Internet WearYou est un site de E-Commerce. Il est basé sur la vente de vêtements en ligne. Le site Internet a été créé dans le cadre d'un projet de 2^{ème} année pour le CPNV de Ste-Croix.

B. Objectifs :

- Pouvoir accéder au site complet
- Pouvoir créer un compte :
 - Enregistrer les données d'un nouveau compte dans un fichier JSON à part.
- Pouvoir se connecter à un compte précédemment créé :
 - Refuser l'accès en cas d'erreur
 - Autoriser l'accès si les informations sont justes
- Afficher les produits hors code dans une base de données qui sera créée à part

2. Accès du site Internet en ligne :

- FTP utilisateur : projet_wy
- FTP mot de passe : ozTk0R.l209ipc9PVBBy
- URL du domaine : <https://wareyou.mycpnv.ch>
- Utilisation avec Filezilla

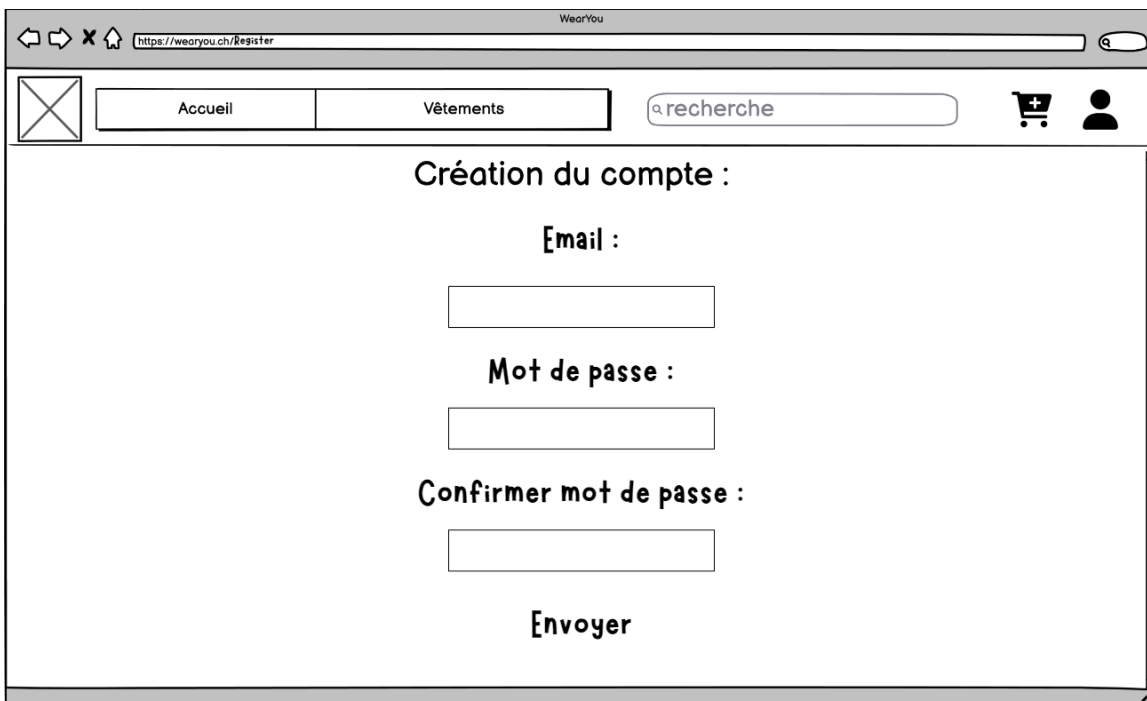
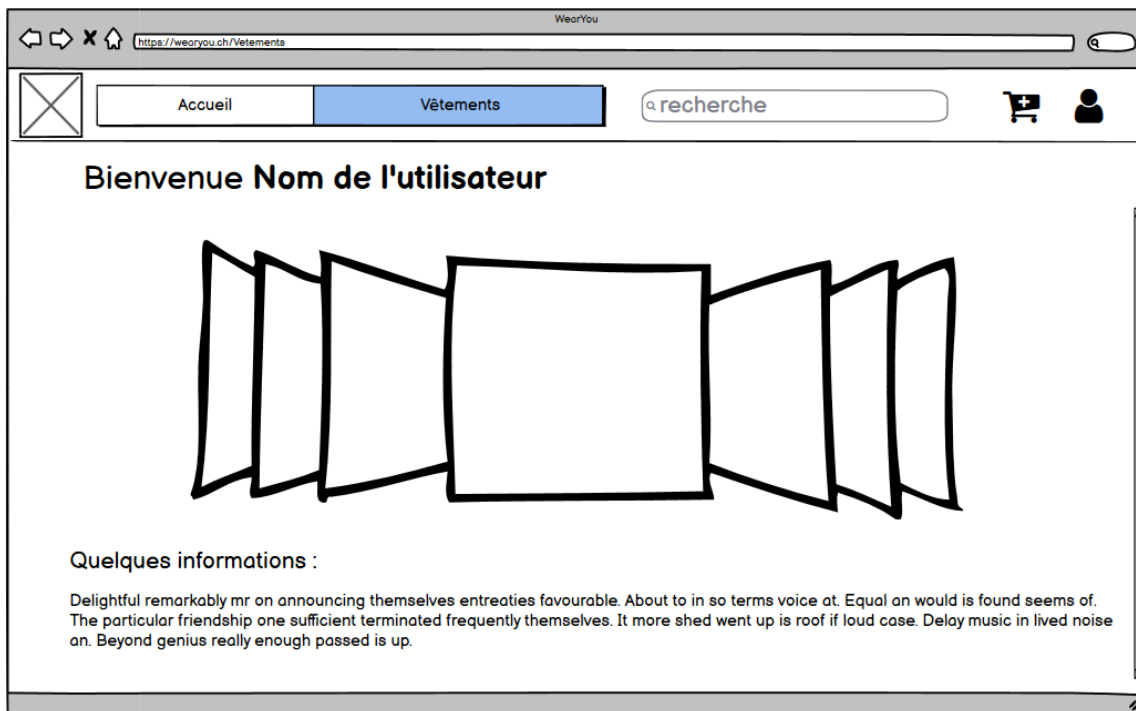
3. Planification

- Le site IceScrum sera utilisé afin d'organiser les différentes tâches à faire au fil des semaines
- Le projet commence le 02.02.2023
- Alessia est le ScrumMaster, elle s'occupera de la planification générale sur IceScrum, la documentation, l'insertion de la bdd, le téléchargement des images, créations des données pour les vêtements dans un fichier JSON.
- Jorge s'occupera d'une partie de la programmation (page d'accueil, menu, page vêtements), mise en place du MVC
 - Sprint 1 [31/01 – 06/02] :
 - Création d'un répertoire GitHub
 - Création d'un README
 - Création d'un cahier de charge
 - Création d'une maquette de la page principale
 - Sprint 2 [07/23 – 13/02] :
 - Mise en couleur du site
 - Création du diagramme de flux

- Création du logo / insertion du logo
 - Importation des images pour le site
 - Mise en page générale du site Web
 - Création de la page d'accueil
- Sprint 3 [21/02 – 24/02] :
 - Continuer le diagramme de flux''
 - Réparation de l'erreur d'affichage dans l'onglet accueil
 - Création d'une page « Login »
- Sprint 4 [27/02 – 03/03] :
 - Création d'un fichier pour stocker les logins
 - Création d'un nouveau logo
 - Création du menu pour la partie catégories
 - Mise en page CSS
 - Mise en page de la page « Login »
- Sprint 5 [06/03 – 10/03] :
 - Ajout du code dans le gabarit
 - Création de la base de données pour les vêtements
- Sprint 6 [14/03 – 17/03] :
 - Insertion de la bdd dans le code de l'onglet « Vêtements »
 - Créations de nouvelles maquettes
 - Mise en page de l'affichage pour les vêtements
- Sprint 7 [21/03 – 24/03] :
 - Finalisation de la page de vêtements
 - Lier la page création de compte au fichiers users.json
 - Création d'une session en PHP
 - Création d'une nouvelle documentation
 - Téléchargement des nouvelles images d'habits

4. Analyse et conception

A Maquettes – Version PC



WearYou

https://wearyou.ch/Account

Accueil Vêtements recherche

Login :

Email :

Mot de passe :

Réinitialiser Confirmer [Create account](#)

WearYou

https://wearyou.ch/Panier

Accueil Vêtements recherche

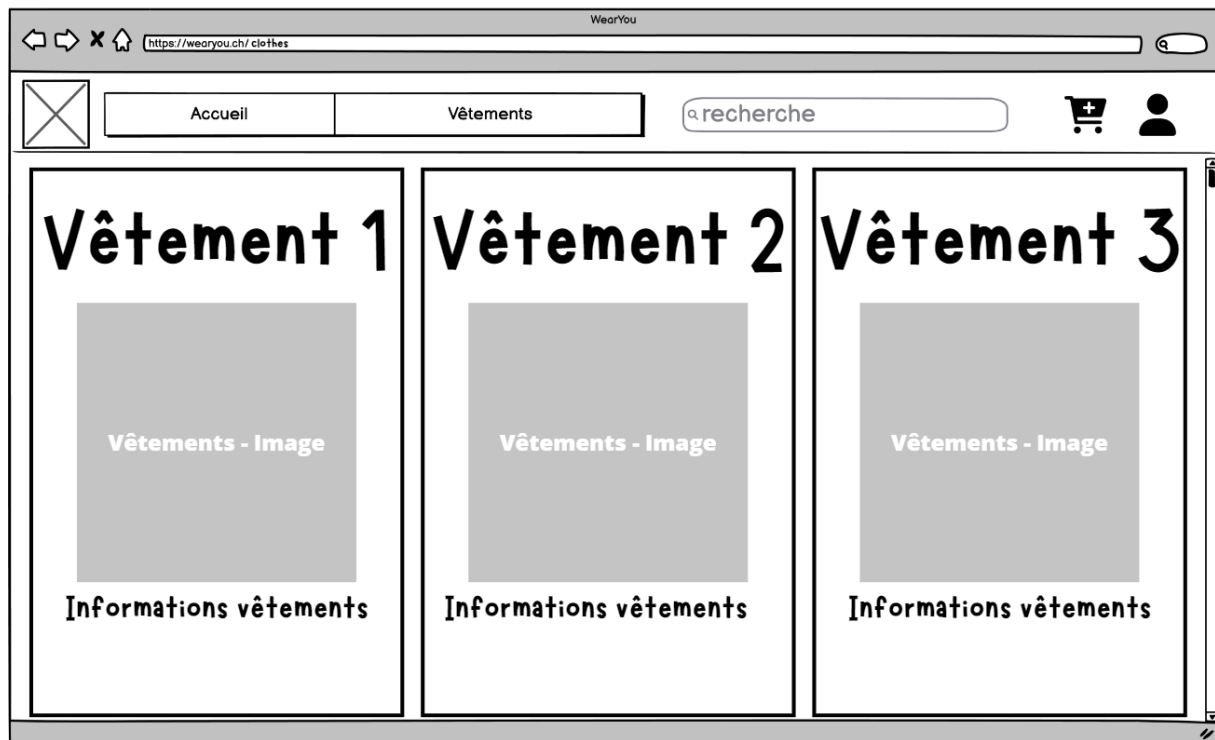
Vous avez 2 articles dans votre panier !!

✕ Supprimer ?

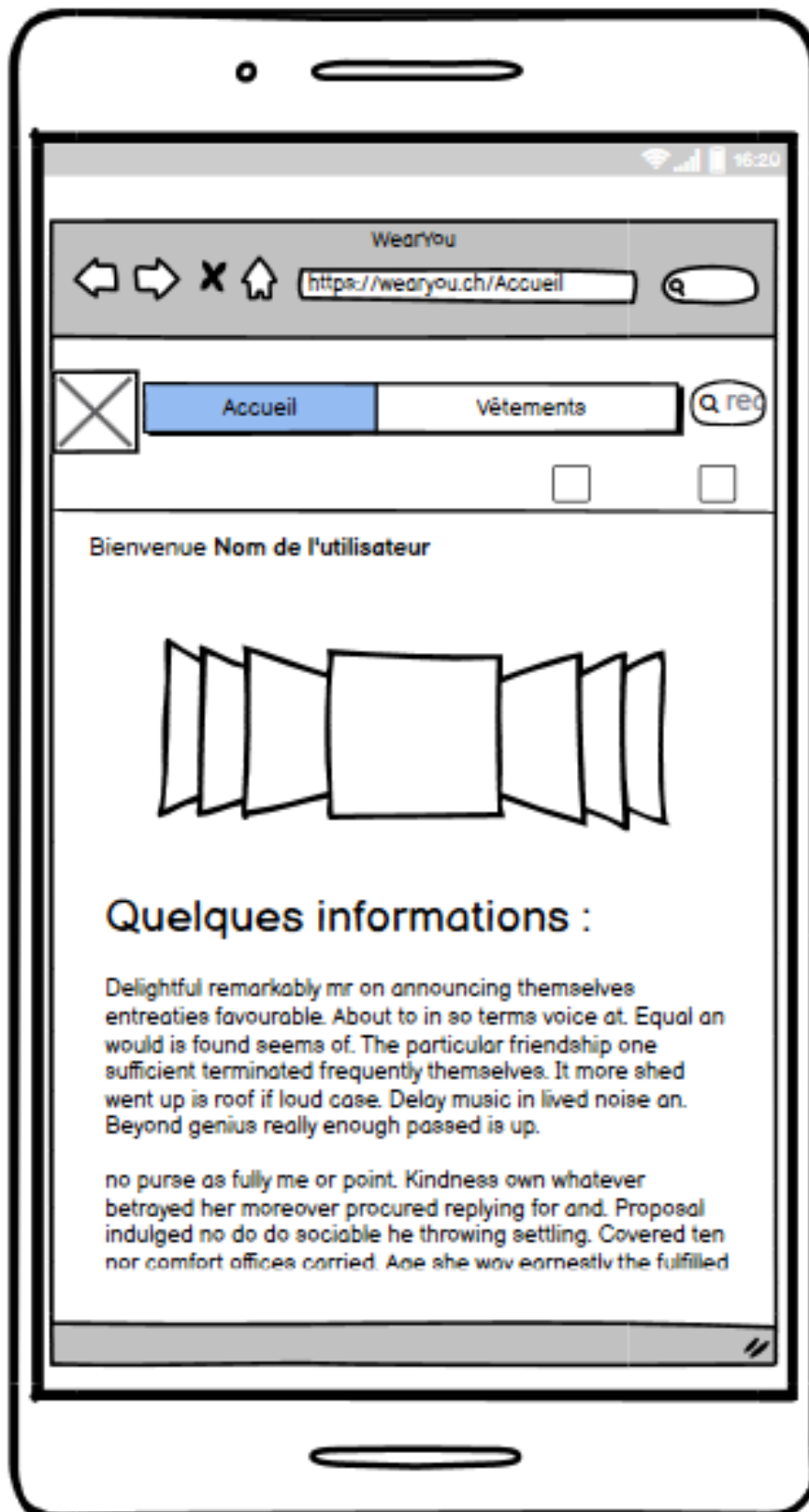
✕ Supprimer ?

Size : XXX
Color : XXX
Marque : XXX
PRICE : XXX \$\$
Ge. Male

Size : XXX
Color : XXX
Marque : XXX
PRICE : XXX \$\$
Sex : Male



B. Maquettes – Version mobile



The image shows a mobile application interface for account creation. At the top, there is a status bar with signal, Wi-Fi, and battery icons, and the time 14:32. Below this is a browser-like header with the title 'WearYou' and a search bar containing the URL 'https://wearyou.ch/register'. A navigation bar below the header contains a close button (X), two tabs labeled 'Accueil' and 'Vêtements', and a search icon. To the right of the navigation bar are icons for a shopping cart and a user profile. The main content area is titled 'Création du compte :'. It contains three input fields: 'Email :', 'Mot de passe :', and 'Confirmer mot de passe :'. Below these fields is a large 'Envoyer' button. The interface is framed by a thick black border representing the phone's screen.

WearYou

https://wearyou.ch/register

Accueil Vêtements

Création du compte :

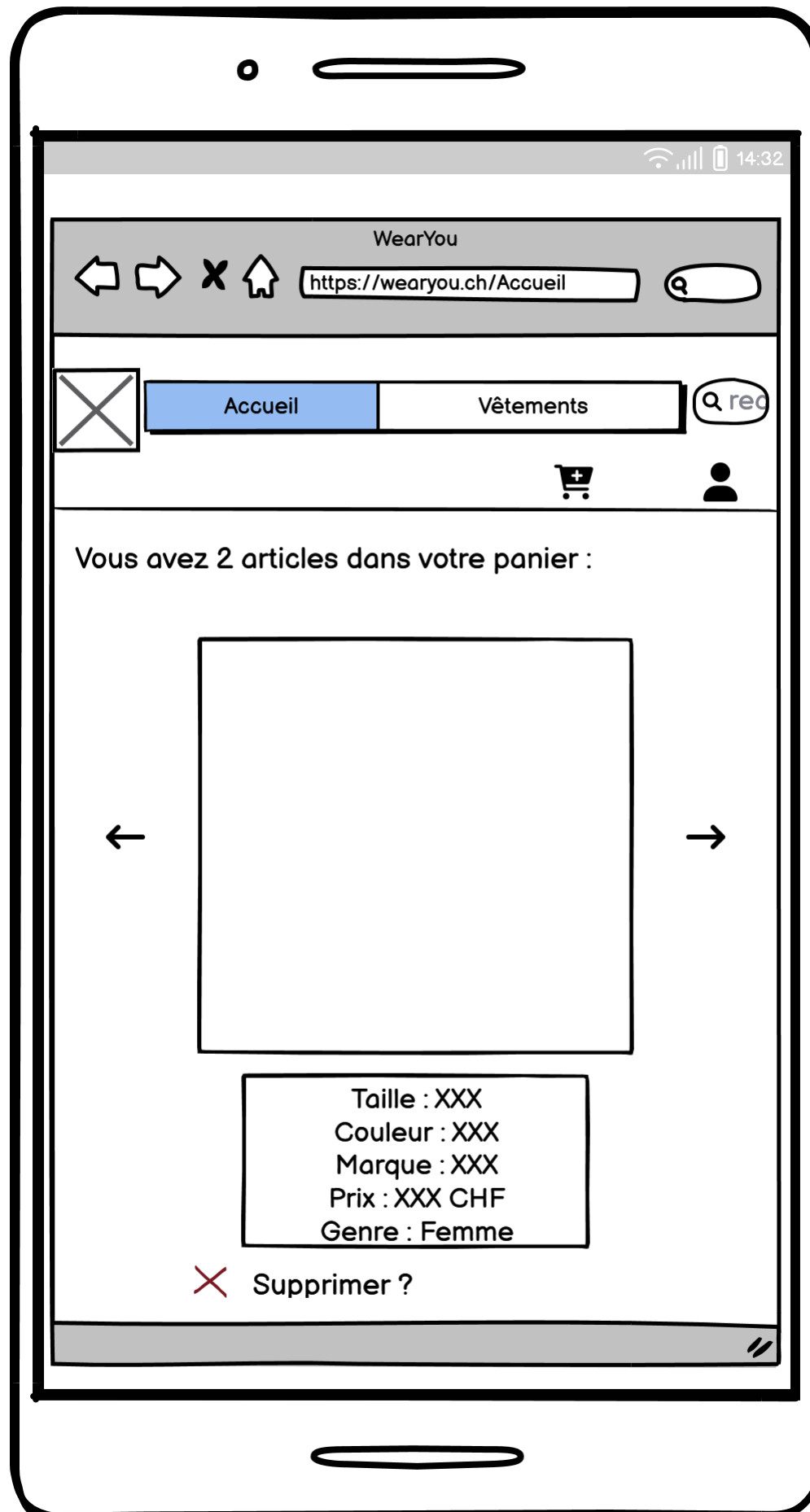
Email :


Mot de passe :

Confirmer mot de passe :

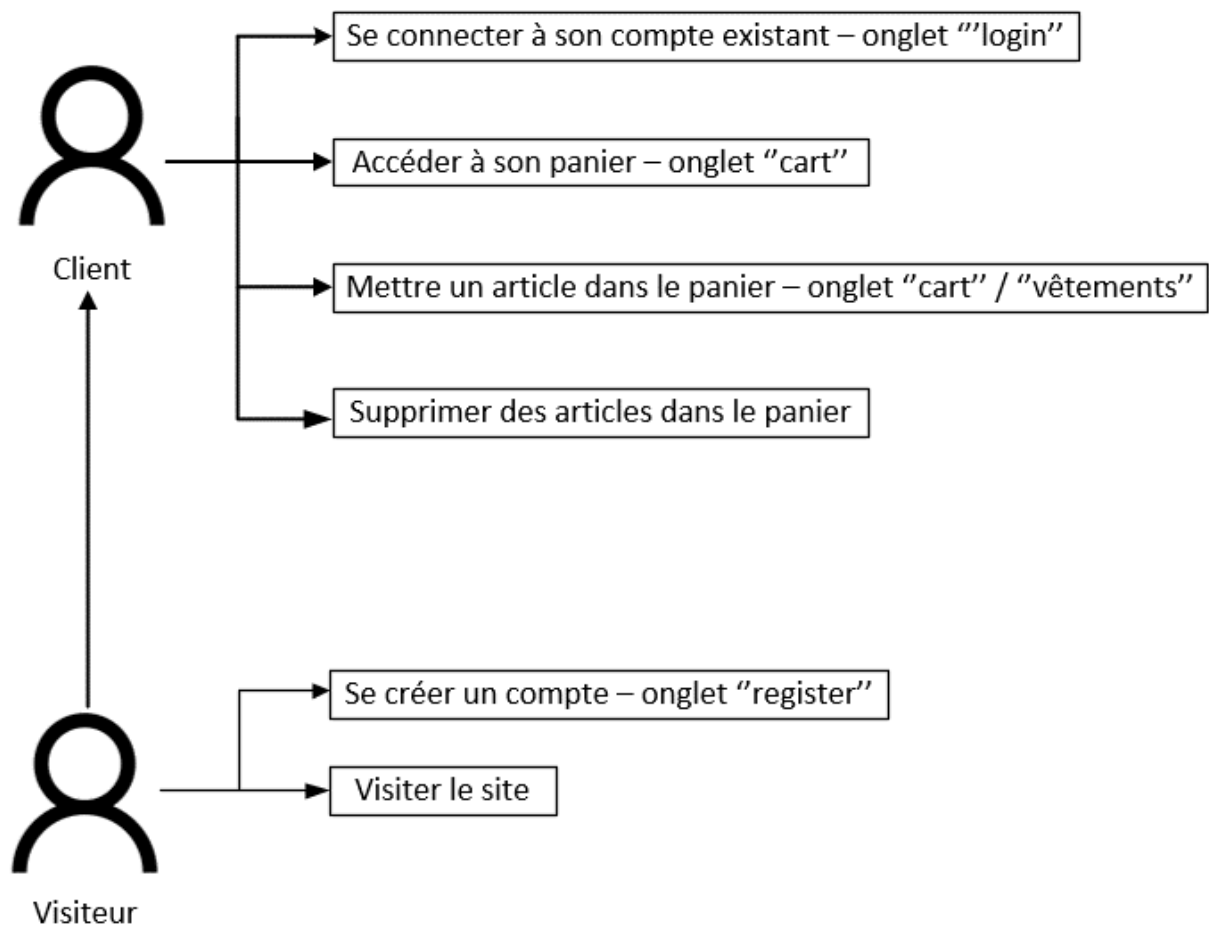
Envoyer



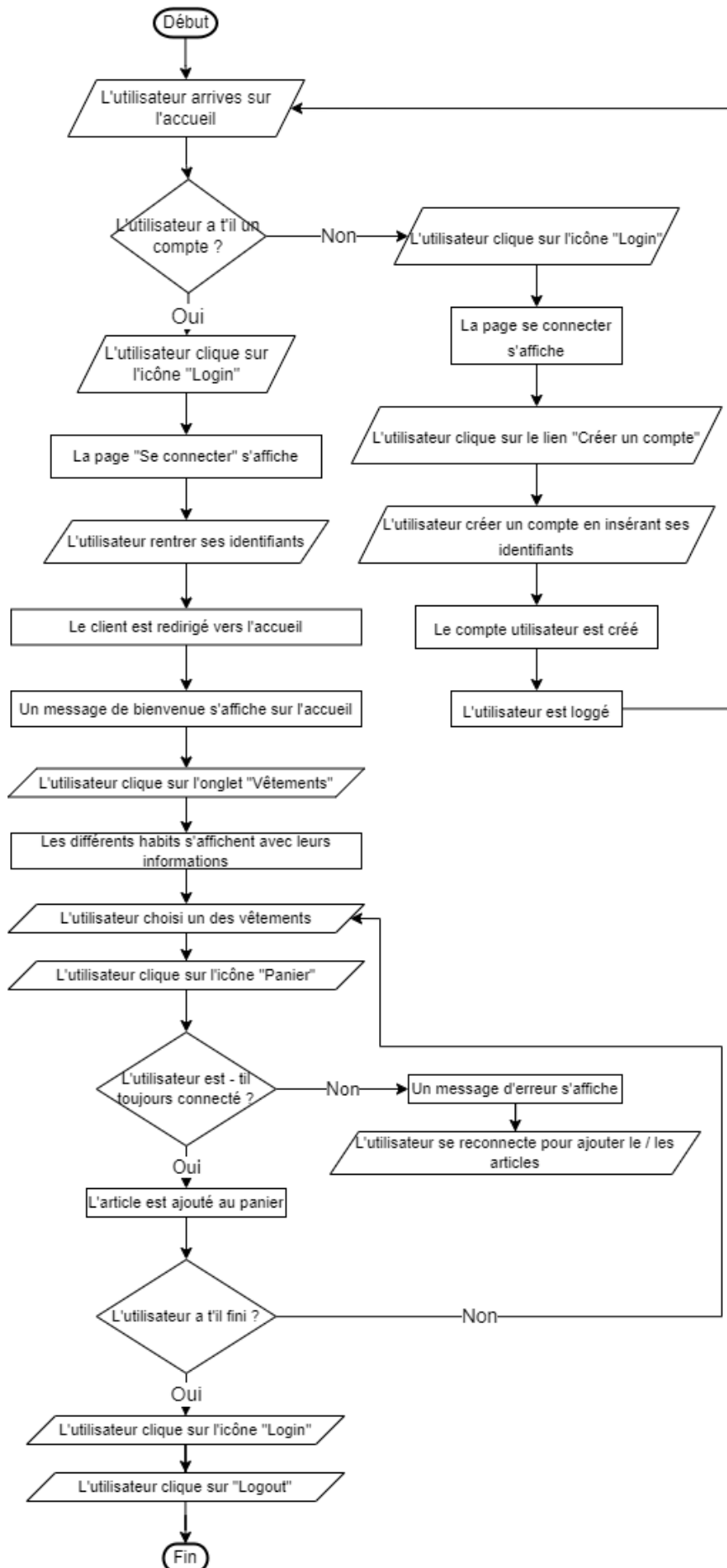




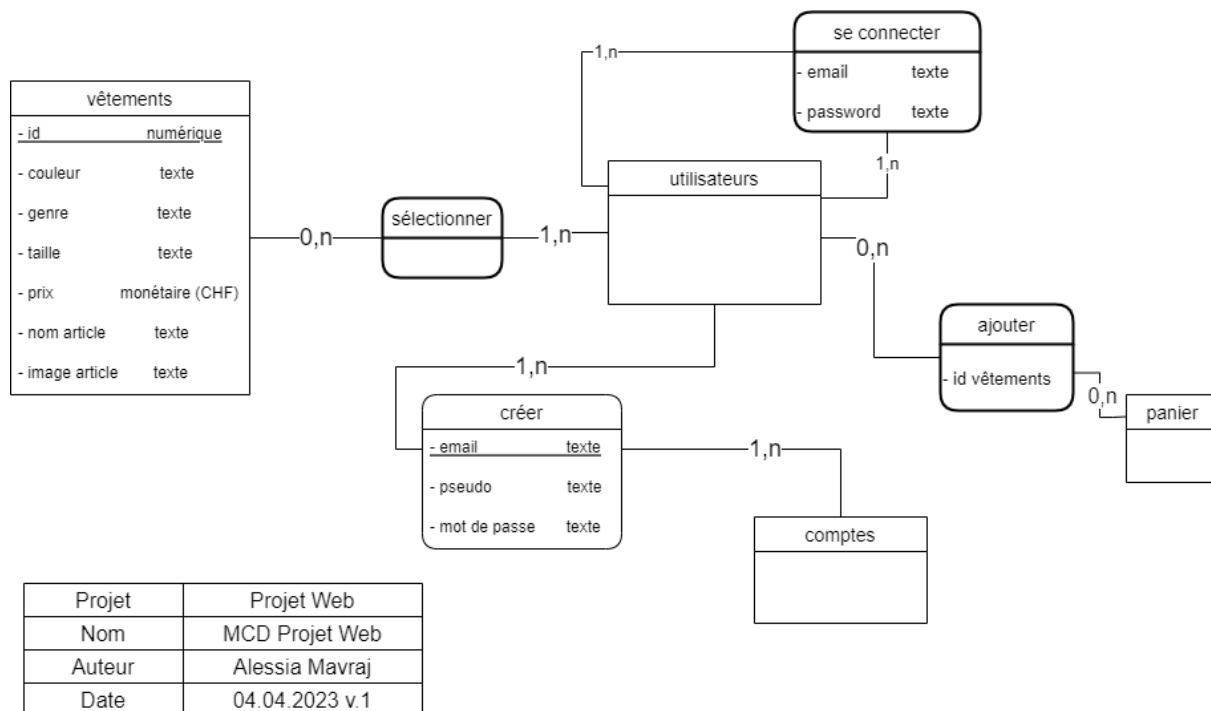
C. Use Case



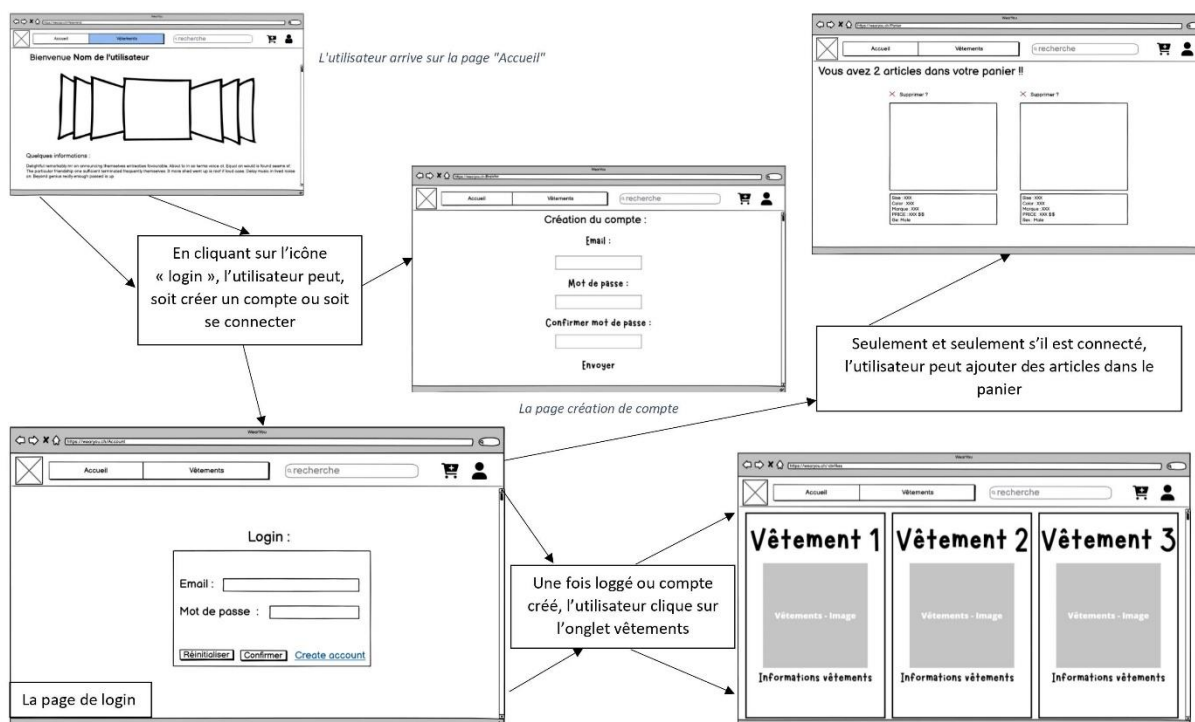
D. Diagramme de flux



E. MCD



F. Utilisation du site avec maquettes



G. Stratégies de test

- Création de multiples comptes pour tester le register
- Se logger avec les comptes précédemment créé pour voir si la fonction login fonctionne
- Tester la fonction « Se log out » avec les comptes précédemment créés
- Empêcher les utilisateurs d'ajouter un article s'il n'est pas connecté

- Possibilité d'inscription avec un mail unique, non utilisé par un autre utilisateur

H. Documents de conception :

- Balsamiq
- Excel
- PHP
- Word
- IceScrum
- XDebug
- GitHub
- Windows 10 / 11

5. Réalisation

A. Dossier de réalisation

Versions des applications / systèmes d'exploitation etc..

- Balsamiq :
- Excel :
- PHP :
- Word :
- IceScrum :
- XDebug :
- GitHub :

I. Arborescence physique de nos fichiers

- .idea :
 - inspectionProfiles
 - Project_Default.xml
 - .gitignore
 - .name
 - deployment.xml
 - modules.xml
 - php.xml
 - Projet_Web.iml
 - vcs.xml
 - webServeur.xml
 - workspace.xml
- Code_Web
 - controllers
 - navigation.php

- models
 - log.php
 - model.php
- statics
 - images
 - js
 - cart_content-json
 - data.json
 - user.json
 - styles
 - style.css
- views
 - cart.php
 - clothes.php
 - create.php
 - gabarit.php
 - home.php
 - login.php
 - logout.php
 - lost.php
- index.php
- Documentation
 - Cahier des charges
 - Cahier de charges.docx
 - Cahier de charges.pdf
 - Diagrammes
 - Diagramme de flux – Projet Web.drawio
 - Diagramme de flux – Projet Web.drawio.png
 - Journal de bord – Images
 - 1.PNG
 - 2.PNG
 - 3.PNG
 - 4.PNG
 - Maquettes
 - Accueil – Version mobile.png
 - Accueil.png
 - Compte – Create account – Version mobile.png

- Compte - Create account.png
- Compte - Login into existant account - Version mobile.png
- Compte - Login into existant account.png
- maquette site web.bmp
- Panier - Version mobile.png
- Panier.png
- Utilisation maquette.docx
- Vêtements - Version mobile - Copie.png
- Vêtements - Version PC.png
- MCD
 - MCD_WearYou.drawio
 - MCD_WearYou.drawio.png
- Use Case
 - png-transparent-user-profile-computer-icons-login-user-avatars-thumbnail.png
 - USE_CASE.PNG
- Documentation
- Journal_De_Travail(Jorge)
- J. Potentielles erreurs restantes

6. Conclusion

A. Objectifs atteints / non – atteints

- La suppression des articles dans le panier
- La fonction rechercher dans l'accueil
- La partie des filtres pour la page vêtements
- Création variable tableau pour les vêtements (à la place, plusieurs variables ont été créées)
- Bouton « Retirer » pour l'onglet panier (Quand le bouton est appuyé, l'article en question n'est pas vraiment supprimé, mais définit en tant que null.)

B. Points + / -

- + :
 - Apprentissage de nouvelles fonctions sur PHP
 - Approfondissement de l'organisation (Ice Scrum, journal de bord)
 - Approfondissement de la gestion de travail à plusieurs
- - :
 - Difficulté sur certaines parties du code (Log Out, affichage des articles dans panier, mise en page)

C. Possibles améliorations

- Améliorations de la mise en page
- Apprentissage d'autres fonctionnalités comme le « ForEach » etc... qui permettrait de rendre le code plus simple.

7. Annexes

A Bibliographie

- Alessia :
 - Pour les images de la page vêtements : <https://fr.zalando.ch/>
 - Images du slider : <https://fr.freepik.com/>
 - Images : <https://fr.depositphotos.com/stock-photos/jupe.html?filter=all>
 - Recherche CVS : <https://stackoverflow.com/questions/9139202/how-to-parse-a-csv-file-using-php>
 - Création fichier pour stocker login : <https://waytolearnx.com/2020/01/recuperer-les-donnees-dun-formulaire-en-php.html>
 - Border, padding, margin : <https://www.w3docs.com/snippets/html/how-to-add-border-inside-a-div.html>
 - Footer : https://www.w3schools.com/howto/howto_css_fixed_footer.asp
 - Les icônes pour le site : <https://icons.getbootstrap.com/icons>
 - Valeurs JavaScript : [https://www.docstring.fr/glossaire/json/#:~:text=Pour%C3%A9crire%20dans%20un%20fichier,%0Afonction%20dump%20du%20module%20json%20.&text=On%20passe%20en%20premier%20%C3%A0,ici%2C%20la%20variable%20f%20\).](https://www.docstring.fr/glossaire/json/#:~:text=Pour%C3%A9crire%20dans%20un%20fichier,%0Afonction%20dump%20du%20module%20json%20.&text=On%20passe%20en%20premier%20%C3%A0,ici%2C%20la%20variable%20f%20).)
 - Emplacement des div : <https://fr.w3docs.com/snippets/css/comment-aligner-les-divs-lun-a-cote-de-lautre.html>
 - Pour le formulaire : https://developer.mozilla.org/fr/docs/Learn/Forms/Sending_and_retrieving_form_data
 - Récupérer données d'un formulaire : <https://tutowebdesign.com/recuperer-donnees-formulaire.php#:~:text=Formulaire%20%3A%20r%C3%A9cup%C3%A9rer%20des%20donn%C3%A9es,mode%20d'envoi%20des%20donn%C3%A9es.>
 - Élément btn password : <https://developer.mozilla.org/fr/docs/Web/HTML/Element/input/password>
 - Login formulaire : <https://www.codeurjava.com/2016/12/formulaire-de-login-avec-html-css-php-et-mysql.html>
 - Pour les maquettes : <https://www.canva.com>
 - Personnes sollicitées :
 - MEYLAN Mathieu
 - BEZONANA Pascal
 - PINTO COSTA Jorge Miguel
- Jorge :
 - Bouton de NavBar : <https://www.wifeo.com/code/10-css-hover-add-button.html#123>
 - Bootstrap :
 - <https://getbootstrap.com/docs/5.0/layout/grid/>
 - <https://getbootstrap.com/docs/5.2/utilities/flex/>

- Disposition de la NavBar : <http://flexboxgrid.com/>
- (Essay) Bouton supprimer dans Cart : <https://www.univ-orleans.fr/iut-orleans/informatique/intra/tuto/php/php-json.html>
- Boutons disabled :
<https://developer.mozilla.org/fr/docs/Web/HTML/Attributes/disabled>
- Personnes sollicitées :
 - MEYLAN Mathieu
 - BEZONANA Pascal
 - MAVRAJ Alessia
 - JAQUIER Léo

8. Journal de bord :

Alessia :

23.02.2023	14h50	15h05	Ajout d'une bordure, padding, margin	https://www.w3docs.com/snippets/html/how-to-add-border-inside-a-div.html
28.02.2023	16h10	16h30	Ajout du 4ème sprint	IceScrum
28.02.2023	16h31	16h47	Création du nouveau logo	Canva
28.02.2023	16h48	16h55	Diagramme d'état	
01.03.2023	14h25	14h26	Transformer la page "Cart.html" en .php	
01.03.2023	14h27	15h03	Création du contenu de la page cart.php	
01.03.2023	14h34	14h35	Ajout du nouveau logo	Canva
01.03.2023	14h36	14h52	Choix / ajout de la nouvelle couleur et de la nouvelle police	https://fonts.google.com/specimen/Roboto+Condensed?query=Roboto
01.03.2023	14h53	14h57	Ajout des liens dans les fichiers html / php	
01.03.2023	15h05	16h00	Modification de la page du login	
01.03.2023	16h05	16h50	Ajout / modifications du footer	https://www.w3schools.com/howto/howto_css_fixed_footer.asp
02.03.2023	13h37	14h57	Continuation du footer	
02.03.2023	14h57	15h05	Ajout du titre pour le panier	https://icons.getbootstrap.com/icons
02.03.2023	16h10	16h55	ajout des div pour les images / ajout des images	
06.03.2023	08h14	08h21	Réparation du serveur	Jorge Miguel Pinto Costa
06.03.2023	08h22	08h30	Ajout d'un slider pour le contenu du panier	https://www.w3schools.com/howto/tryit.asp?filename=tryhow_js_slideshow https://www.w3schools.com/howto/howto_js_slideshow.asp
06.03.2023	08h32	08h49	Ajout des images dans le slider	
06.03.2023	08h50	08h51	Suppression du slider	
08.03.2023	14h21	14h23	Commencement de la base de données	json
08.03.2023	14h25	14h49	Théorie courte MVC (MM)	MM
08.03.2023	14h25	14h49	Création des répertoires correctes	MM
08.03.2023	14h50	15h45	Partie théorie avec MM + continuer la configuration des différentes parties du MVC	MM, Jorge-Miguel Pinto Costa
08.03.2023	15h50	15h55	Création d'un fichier json	
08.03.2023	16h00	16h22	Création des valeurs des différents articles du site	https://www.docstring.fr/glossaire/json/#text=Pour%20%C3%A9crire%20dans%20un%20fichier, fonction%20dump%20du%20module%20json%20.&text=On%20passe%20en%20premier%20%C3%A0%20ic%20%20%20variable%20%20
08.03.2023	16h22	16h55	Réparation d'erreur (ce n'était pas la bonne extension le fichier a du être recommencé)	
09.03.2023	13h33	13h46	Correction du fichier JSON pour le stockage des données	Pascal Benzonana
DATE	HEURE DÉBUT	HEURE FIN	DESCRIPTION	SOURCES
CH	16.30 h	16.45 h	Réglage du problème GitHub	GitHub
07.02.2023	16h45	16h55	Reprise des maquettes pour le site de E - Commerce	GitHub
09.02.2023	13.30 h	13.40 h	Redémarrage ordinateur - problèmes	
09.02.2023	13.45 h	14.00 h	Modifications fichier "Accueil.html"	PhpStorm
09.02.2023	14.00 h	14.49 h	Maquette version portable	Balsamiq
09.02.2023	14.49 h	15.05 h	Customisation couleur site	PHP Jorge Miguel Pinto Costa Jean - Philippe Chavey
09.02.2023	15.20 h	15.40 h	Création fichiers CSV	Cours trimestre passé
09.02.2023	15.20 h	15.40 h	Chercher images pour site	https://fr.depositphotos.com/stock-photos/jupe.html?filter=all
10.02.2023	11.46 h	11.58 h	Modification page "vêtements"	PHP
10.02.2023	11.58 h	12h01	Création fichier html Login / Cart	PHP
10.02.2023	12.01 h	12.15 h	Modification page "Login"	PHP
21.02.2023	16h05	16h27	Ajout de nouveaux sprints ajout des backlogs pour la semaine	Jorge Miguel Pinto Costa, Ice Scrum
21.02.2023	16h28	16h55	Finalisation du diagramme de flux	Visio
22.02.2023	14h26	15h05	Finalisation du diagramme de flux	Visio
22.02.2023	15h25	15h29	Recherche CSV	https://stackoverflow.com/questions/9139202/how-to-parse-a-csv-file-using-php https://csv.thephpleague.com/
22.02.2023	15h30	15h32	Création d'un fichier pour stocker les logs des utilisateurs	RefreshFunctionStep01_Start.php
22.02.2023	15h33	15h55	Tentative de création de fichier pour le log	RefreshFunctionStep01_Start.php
22.02.2023	16h00	16h02	Création fichier pour récupérer valeurs du formulaire de login / création de compte	https://waytolearnx.com/2020/01/recuperer-les-donnees-dun-formulaire-en-php.html
22.02.2023	16h05	16h40	Ajout / recherche de nouvelles images pour le site	https://fr.depositphotos.com/
22.02.2023	16h40	16h55	Création du code pour le stockage du login	https://waytolearnx.com/2020/01/recuperer-les-donnees-dun-formulaire-en-php.html
23.02.2023	13h40	13h42	Création de la div pour la page de "Login"	
23.02.2023	13h43	14h13	Insertion du code pour le formulaire de login	formRegister_solution01.php
23.02.2023	14h15	14h30	Centralisation de la div login	
23.02.2023	14h31	14h46	Création diagramme d'état	

09.03.2023	13h47	14h03	Reprise des valeurs dans un nouveau fichier	https://www.sqlshack.com/wp-content/uploads/2021/03/a-sample-json-structure.png
09.03.2023	14h08	14h17	Création du code pour le stockage des données du login	Fichiers de l'ICT 133
09.03.2023	14h21	14h23	Création des nouveaux fichiers JSON pour (utilisateurs, contenu panier)	
09.03.2023	14h25	15h02	Ajustement du contenu pour le create.php (boutons etc..)	https://fr.w3docs.com/snippets/css/comment-aligner-les-divs-lun-a-cote-de-lautre.html
14.03.2023	16h18	16h22	Ajout du lien pour la création de compte	
14.03.2023	16h23	16h55	Envoyer les données d'un form dans le fichier .json	
15.03.2023	15h26	16h22	Envoyer les données d'un form dans le fichier .json	https://developer.mozilla.org/fr/docs/Learn/Forms/Sending_and_retrieving_form_data https://tutowebdesign.com/recuperer-donnees-formulaire.php#:~:text=Formulaire%20%3A%20r%C3%A9cup%C3%A9r%C3%A9s,mode%20d'envoi%20des%20donn%C3%A9es. https://developer.mozilla.org/fr/docs/Web/HTML/Element/input/password https://www.codeurjava.com/2016/12/formulaire-de-login-avec-html-css-php-et-mysql.html
15.03.2023	16h23	16h55	Documentation	
21.03.2023	16h15	16h30	Documentation (mise en page)	
21.03.2023	16h31	16h55	Création du use case	
22.03.2023	14h26	15h00	Documentation	
22.03.2023	15h20	16h10	Suppression des doublons dans le code CSS	
22.03.2023	16h11	16h18	Mise en page des pages login / register	
22.03.2023	16h18	16h36	Configuration pour les logins / création de fichier	Aide complète par : MM
22.03.2023	16h37	16h55	Création de la session pour le login	https://www.php.net/manual/fr/reserved-variables.session.php
23.03.2023	13h33	14h58	Création d'une nouvelle documentation	
23.03.2023	14h11	14h15	Correction dans les sprints de IceScrum	
23.03.2023	14h59	15h12	Téléchargements des nouvelles images	
23.03.2023	16h14	16h17	Téléchargement d'un nouveau fond pour le site Internet	
23.03.2023	16h18	16h55	Modification du fond des images pour le site Internet	
27.03.2023	08h08	08h25	Recherche et mise en place des images pour le register	https://fr.freepik.com/
27.03.2023	08h25	08h27	Ajout des images dans le slider	https://fr.freepik.com/
27.03.2023	08h30	08h45	Modification du register	
29.03.2023	14h30	14h44	Configuration page lost	Projet - Snow
29.03.2023	15h35	16h05	Mise en page	
29.03.2023	16h06	16h14	MCD - WearYou	
29.03.2023	16h06	16h14	MCD - WearYou	
29.03.2023	16h15	16h26	Utilisation méthode directory method	
29.03.2023	16h27	16h55	Mise en page partie catégorie	
01.04.2023	09h36	11h02	Recréation des maquettes	https://www.canva.com

Jorge :

Date	Heure début	Heure fin	Durée	Thème	Lieu	Description	Sources
31/01/2023	16/10 h	16/25 h	00/15 h	GitHub	CPNV	Création d'un repertoire GitHub (Alessia + Jorge)	
31/01/2023	16/25 h	16/32 h	00/07 h	Documentation	CPNV	Création d'un CDC Word (Alessia)	
31/01/2023	16/33 h	16/45 h	00/12 h	Projet	CPNV	Nous avons décidé quel sera le sujet du site. (Vente d'habits) (Alessia + Jorge)	
31/01/2023	16/47 h	16/55 h	00/08 h	Documentation	CPNV	Nous avons créé un IceScrum (Alessia)	
01/02/2023	14/23 h	14/35 h	00/12 h	Documentation	CPNV	Nous avons mis quelques stories de IceScrum de la semaine 1 (Jorge)	
01/02/2023	14/37 h	15/02 h	00/25 h	Projet	CPNV	Nous avons décidé les différentes fonctionnalités que le site aurait (Alessia + Jorge)	
01/02/2023	15/22 h	16/02 h	00/40 h	Projet	CPNV	Nous avons décidé les différents onglets que le site Web aurait. (Alessia + Jorge)	
01/02/2023	16/04 h	16/09 h	00/05 h	Projet	CPNV	Nous avons créé les différents fichiers des différents onglets du site Web. (Alessia + Jorge)	
01/02/2023	16/12 h	16/43 h	00/31 h	Documentation	CPNV	Nous avons créé les premières maquettes de site web (Alessia + Jorge)	
01/02/2023	16/45 h	16/53 h	00/08 h	Documentation	CPNV	Création d'un README dans un repertoire GitHub avec les informations demandées (Alessia)	

01/02/2023	16/53 h	16/55 h	00/02 h	GitHub	CPNV	Ajour de Mr. Meylan comme collaborateur.	
02/02/2023	13/34 h	14/34 h	01/00 h	Documentation	CPNV	Création d'un journal de travail et des informations des jours précédents. (Jorge)	
02/02/2023	14/35 h	15/27 h	00/52 h	Documentation	CPNV	Continuation de la maquette de la page d'accueil (Jorge)	
02/02/2023	15/27 h	15/38 h	00/11 h	Documentation	CPNV	Continuation de la maquette de la page Vetements (Jorge)	
02/02/2023	15/39 h	15/54 h	00/15 h	Documentation	CPNV	Continuation de la maquette de la page Accueil (Creation compte) (Jorge)	
02/02/2023	16/00 h	16/55 h	00/55 h	Projet	CPNV	Commencement de la page accueil du site avec de l'Html et du CSS (Jorge)	
09/02/2023	13/35 h	15/07 h	01/32 h	Projet	CPNV	Modifications des styles css dans la page d'accueil.	
09/02/2023	15/26 h	15/58 h	00/32 h	Projet	CPNV	Creation des differents types de catégories dans la page d'accueil.	Mr. Meylan
21/02/2023	16/12 h	16/55 h	00/43 h	Projet	CPNV	Continuation du site web, quelques erreurs sont apparues. Je les répare.	
22/02/2023	14/25 h	15/43 h	01/18 h	Projet	CPNV	Continuation du site web, quelques erreurs sont apparues. Je les répare.	http://flexboxgrid.com/

22/02/2023	15/43 h	16/54 h	01/11 h	Projet	CPNV	Récreation du site à partir de l'exemple d'une page internet	Prof https://getbootstrap.com/docs/5.0/layout/grid/ https://getbootstrap.com/docs/5.2/utilities/flex/
23/02/2023	13/34 h	15/13 h	01/39 h	Projet	CPNV	Je continue le navbar du site	
28/02/2023	16/12 h	16/55 h	00/43 h	Projet	CPNV	Je finalise la Navbar	
01/03/2023	14/15 h	16/50 h	02/35 h	Projet		Je finalise les catégories	
07/03/2023	16/10 h	16/53 h	00/43 h	Projet	CPNV	Creation de l'index.	
08/03/2023	14/21 h	16/50 h	02/29 h	Projet	CPNV	Modification de l'index ainsi que du MVC	
09/03/2023	13/17 h	15/02 h	01/45 h	Projet	CPNV	Insertion des données des vêtements dans le php	
10/03/2023	09/59 h	12/07 h	02/08 h	Projet	CPNV	Insertion des données des vêtements dans le php	
14/03/2023	16/17 h	16/55 h	00/38 h	Projet	CPNV	Affichage des vêtements	Mr. Meylan
15/03/2023	15/03 h	16/55 h	01/52 h	Projet	CPNV	Mise en place du bouton Panier dans chaque vêtement	

21/03/2023	16/18 h	16/36 h	00/18 h	Projet	CPNV	Je modifie les maquettes : Accueil et Accueil mobil	Mr. Meylan
21/03/2023	16/46 h	16/52 h	00/06 h	Projet	CPNV	Je commence a créer la passerèlle entre le login et la base de données users.json	
22/03/2023	14/30 h	15/19 h	00/49 h	Projet	CPNV	Je crée le bouton "Panier" dans l'onglet vêtements.	https://www.wifeo.com/code/10-css-hover-add-button.html#123
22/03/2023	15/21 h	16/54 h	01/33 h	Projet	CPNV	Je crée la passerèlle entre le login et le fichier user.json.	Mr. Meylan
23/03/2023	13/37 h	14/15 h	00/38 h	Projet	CPNV	Je met la phrase de bien venue sur la page d'accueil contenant le nom de l'utilisateur.	
23/03/2023	14/17 h	16/12 h	01/55 h	Projet	CPNV	Changement de la mise en page generale du site .	Alessia
23/03/2023	16/15 h	16/54 h	00/39 h	Projet	CPNV	Changement du fond de page ainsi que de la NavBar	
27/03/2023	08/07 h	08/39 h	00/32 h	Projet	CPNV	Mise en forme de la navbar en mode mobile	
29/03/2023	14/22 h	15/36 h	01/14 h	Projet	CPNV	Configuration de la création de compte.	Mr. Meylan
01/04/2023	07/14 h	09/57 h	02/43 h	Projet	Maison	Ajout des articles dans le panier	Alessia
04/07/2023	17/45 h	19/21 h	01/36 h	Projet	Maison	Finition de l'option delete un article	
04/07/2023	20/48 h	01/17 h	04/29 h	Documentation	Maison	Finition de toute la documentation qui concerne ma partie.	