

SM2_EXAMEN_PRACTICO

Nombre: Jorge Luis Briceño Díaz

Código: 2017059611

Curso: Soluciones Móviles II

Docente: Dr. Oscar Jimenez

Fecha: 21/05/2025

Descripción del Proyecto

Este proyecto forma parte del examen práctico de la Unidad II. A continuación, se presentan dos funcionalidades seleccionadas e implementadas desde el Product Backlog, excluyendo la funcionalidad de Login que está incluida por defecto.

Historias de Usuario Implementadas

1. Gestión de Empleados

Como administrador quiero ver un listado detallado de empleados con su información básica y estado de activación para gestionar de manera eficiente el personal registrado en el sistema.

- **Funcionalidad:** Se implementó una vista dinámica donde el administrador puede visualizar todos los empleados registrados, junto con su nombre, correo electrónico, sede asignada y estado (activo/inactivo). Cada tarjeta de empleado permite acceder rápidamente a opciones de edición o eliminación.

2. Gestión de Sedes

Como administrador quiero registrar y gestionar sedes con su nombre, dirección y coordenadas GPS para definir con precisión las ubicaciones donde los empleados pueden registrar su asistencia.

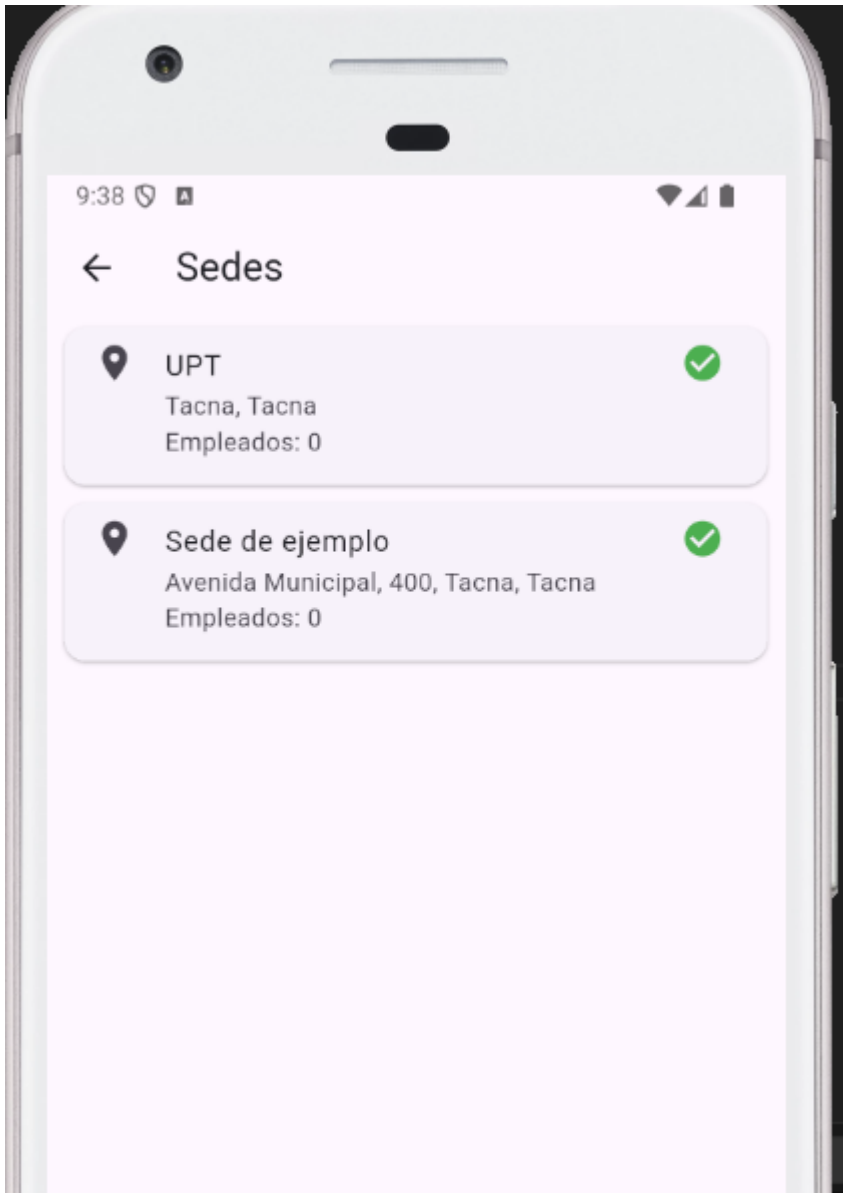
- **Funcionalidad:** Se desarrolló una interfaz que muestra el listado completo de sedes registradas. Cada sede incluye detalles como nombre, dirección, coordenadas GPS y estado. Desde esta vista, el administrador puede crear nuevas sedes, editarlas o eliminarlas según sea necesario.
-

Capturas de Pantalla



1. Funcionalidad: Gestión de Empleados



2. Funcionalidad: Gestión de Sedes



Enlaces y Referencias

-  [Repositorio en GitHub](#)
-  [Documentación oficial de Flutter](#)
-  [Firebase Documentation](#)

Licencia

Este proyecto fue desarrollado con fines académicos como parte de la evaluación del curso **Soluciones Móviles II**.

© 2025 Jorge Luis Briceño Diaz