



πWeb

Desarrolladores: José Saúl Gómez Caballero, José Alberto Morales Solorzano, Michel Jovanny Vázquez Rodríguez

**Introducción:**

Piweb es un sistema para el control de ventas, órdenes, comandas y administración de empleados para una cenaduría, esto se logra con vistas para meseros, cocina y administradores.

Desarrolladores: José Saúl Gómez Caballero, José Alberto Morales Solorzano, Michel Jovanny Vázquez Rodríguez

## 1.- Ingreso a la página:

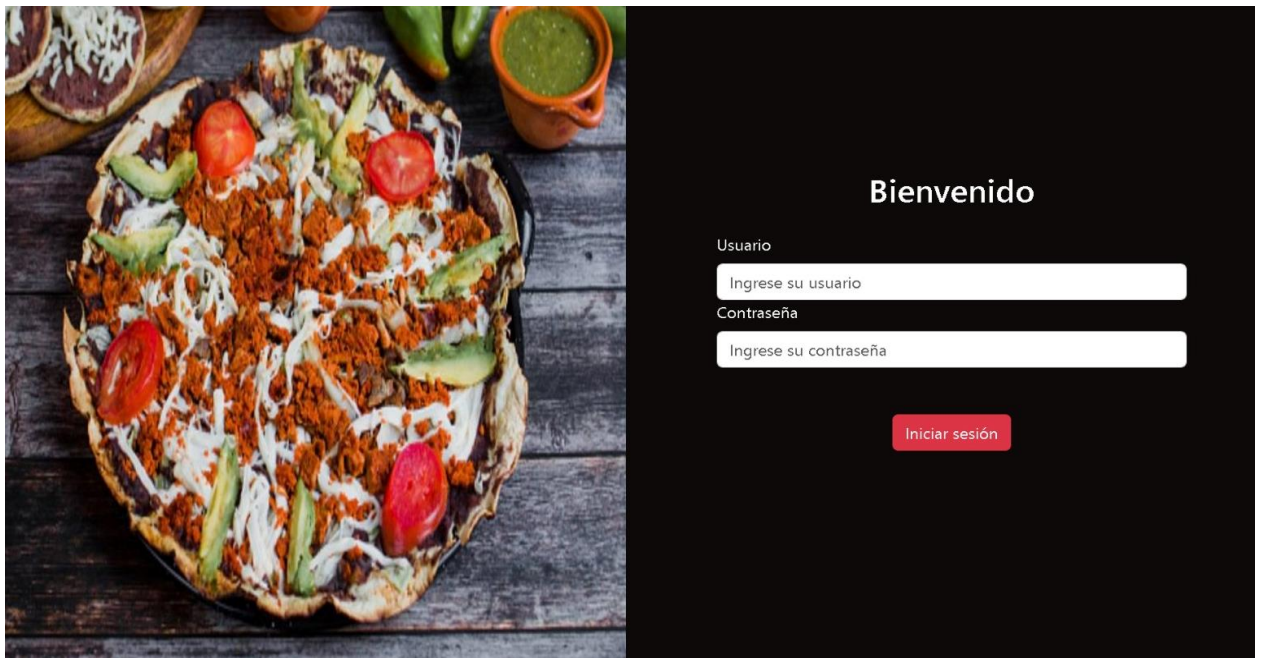
Lo primero a realizar es acceder a la aplicación, ingresamos el siguiente URL en el navegador de nuestra elección:

example.com.mx



## 2.- Ingreso a la aplicación:

Para poder entrar a la aplicación debemos de dirigirnos a la página inicial y después ingresar nuestros datos para iniciar sesión previamente brindados por el administrador.

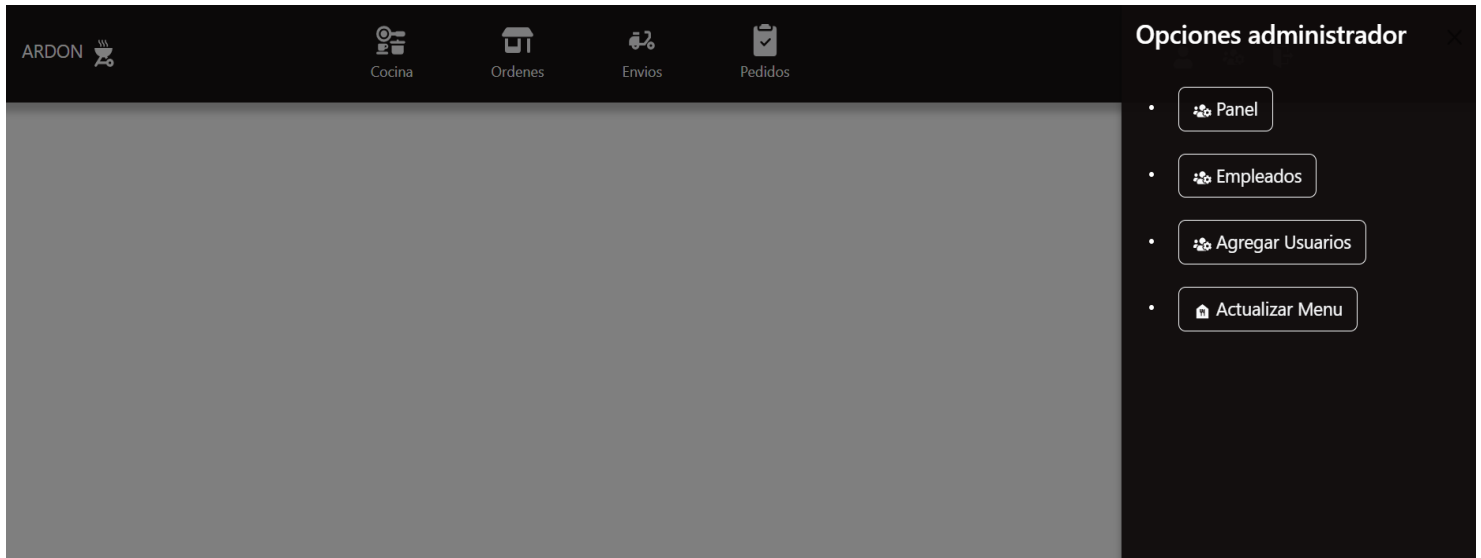


Desarrolladores: José Saúl Gómez Caballero, José Alberto Morales Solorzano, Michel Jovanny Vázquez Rodríguez

## 1. Módulo Administrador.

### 1.1.- Menú de opciones para administrador:

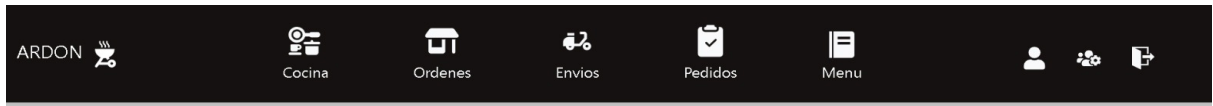
Este es un menú exclusivo para la vista del administrador, aquí podremos elegir que opciones del administrador realizar. Además, los administradores tendrán acceso a los demás módulos descritos en este manual.



Desarrolladores: José Saúl Gómez Caballero, José Alberto Morales Solorzano, Michel Jovanny Vázquez Rodríguez

## 1.2.- Tabla de empleados:

Esta es una tabla la cual contiene los datos de los empleados, se pueden cambiar los datos de los empleados a través de esta vista usando el botón **“Editar”**, así como el poder eliminar empleados con el botón **“Eliminar”**.

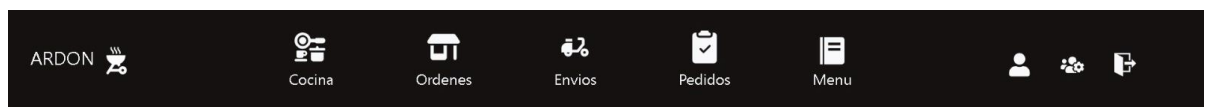


### Empleados

Nombre	Teléfono	Direccion	Rol	Acciones
Juan Pérez López	1234567890	abajo de un carro	Admin	<button>Ver</button> <button>Editar</button> <button>Eliminar</button>
María Gómez Martínez	9876543210	en una casa	Usuario	<button>Ver</button> <button>Editar</button> <button>Eliminar</button>

## 1.3.- Modulo de Registro:

En este módulo el personal administrativo podrá dar de alta o registrar a nuevos empleados, se pedirá los datos personales del empleado tales como el nombre y apellidos, la dirección y el número de teléfono, así como los datos de acceso a la aplicación, como pueden ser: el usuario, la contraseña y el rol.



#### Datos personales

Nombre:

Apellidos:

Dirección:

Teléfono:

#### Datos de acceso

Usuario:

Contraseña:

Confirmar contraseña:

Rol:

Registrar

Desarrolladores: José Saúl Gómez Caballero, José Alberto Morales Solorzano, Michel Jovanny Vázquez Rodríguez

## 2. Módulo Mesero.

### 2.1.- Módulo de Pedido:

En esta vista el mesero podrá ingresar los pedidos, en la carta se señalará el número de la mesa, así como el número de la orden, el contenido de la orden y notas especiales para el pedido (Solicitudes de los clientes).

ARDON

Cocina Ordenes Envios Pedidos

Tlayudas Tacos Bebidas

Tlayuda de pollo Agregar

Tlayuda de pollo Agregar

Tlayuda de pollo Agregar

Tlayuda de pollo Agregar

Tlayuda de pollo Agregar

Tlayuda de pollo Agregar

Tlayuda de pollo Agregar

Tacos de pollo Agregar

Coca-Cola 600 ml Agregar

Orden #1

Número de Mesa

Nota

No hay pedidos agregados.

Enviar Pedido

### 2.2.- Módulo de Envíos:

En esta vista los meseros podrán ver y administrar los pedidos a domicilio, darles de alta (completar el pedido) y ver la dirección del domicilio para que el encargado de los envíos realice una ruta optima.

A domicilio

Orden #1  
Número de mesa: 4  
Productos:  
Taco - 2  
Refresco - 4  
Notas: Sin salsa picante  
Total a pagar: \$28

Orden #1  
Número de mesa: 4  
Productos:  
Taco - 2  
Refresco - 4  
Notas: Sin salsa picante  
Total a pagar: \$28

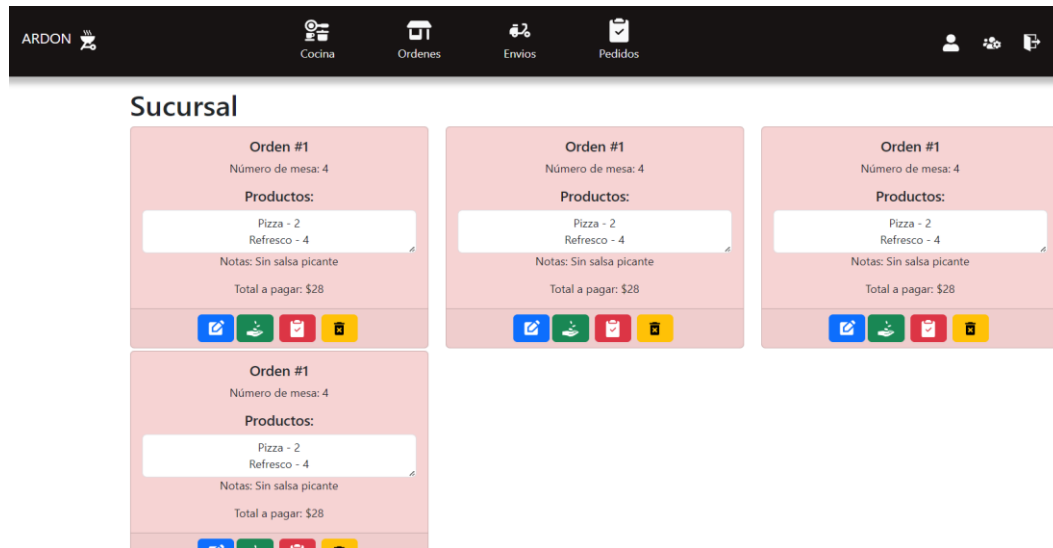
Orden #1  
Número de mesa: 4  
Productos:  
Pizza - 2  
Refresco - 4  
Notas: Sin salsa picante  
Total a pagar: \$28

Orden #1  
Número de mesa: 4  
Productos:  
Pizza - 2  
Refresco - 4  
Notas: Sin salsa picante  
Total a pagar: \$28

Desarrolladores: José Saúl Gómez Caballero, José Alberto Morales Solorzano, Michel Jovanny Vázquez Rodríguez

## 2.3.- Módulo de Ordenes:

En este módulo los meseros podrán administrar los pedidos realizados para la sucursal, completarlos, eliminarlos y editarlos.



## 3. Módulo Cocina.

### 3.1.- Módulo Cocina:

En este apartado se podrán ver las comandas de las ordenes que aún están en proceso de hacerse o que se acaban de pedir, este apartado estará dividido en 2 secciones: Pedidos en sucursal y los pedidos a domicilio.



Desarrolladores: José Saúl Gómez Caballero, José Alberto Morales Solorzano, Michel Jovanny Vázquez Rodríguez