



wanted

원티드 이용 가이드

채용 서비스

Step1 ▶ 채용 방법 선택

① **포지션(공고) 등록**을 이용한 채용 PDF

• 채용 미 발생 시, 소요비용 0원 / 채용 확정 수수료 청구

② **매치업 무제한 열람**을 이용한 채용 PDF

• 인재검색서비스 이력서 무제한 열람 / 채용 확정 수수료 청구

③ **매치업 정액권 구매**를 이용한 채용

• 인재검색서비스 이력서 열람권 구매 (월단위) / 수수료 면제

Step2 ▶ 후보자 접수 · 면접 진행

셀프 및 추천사 첨부 지원

• 기업이 직접 지원 후보자 내역 및 관리

이력서 열람 및 면접 제안

• 기업 인사담당자가 직접 면접 제안 진행

• 면접 수락 유저에 한해 연락처 공개

매치업 정액권 안내

• 라이트 30건(50만원 / 1개월 사용)

• 베이직 100건(100만원 1개월 사용)

Step3 ▶ 채용 확정 · 수수료 정산

채용 수수료 정산 안내

• 합격 통보 » 합격자 정산정보 입력 »
인보이스 발행 (입사 전) » 세금계산서 발행(입사 일) »
대금 입금

채용 수수료 금액

• 포지션 채용 후보자 연봉의 7%

• 매치업 무제한 7%

• 매치업 정액권 면제

3개월 이내
퇴사 시
수수료
80% 환불

:: 원티드 추천 채용 인재 POOL :: 지원자 및 추천인 수습3개월 이후, 재직 시 채용보상금 지급 *원티드에서 제공

광고 및
기타 서비스

소개서 보기

채용·직무 상단 광고

기업 채용브랜딩과 인재 영입을 동시에
다양한 홍보 채널로 패키지 구성 가능

프로젝트 의뢰하기

원티드 깃스

외주도 원티드 우수한 프리랜서들과
의뢰 받은 프로젝트를 수수료 없이 매칭

이벤트 선택가기

이벤트·에듀

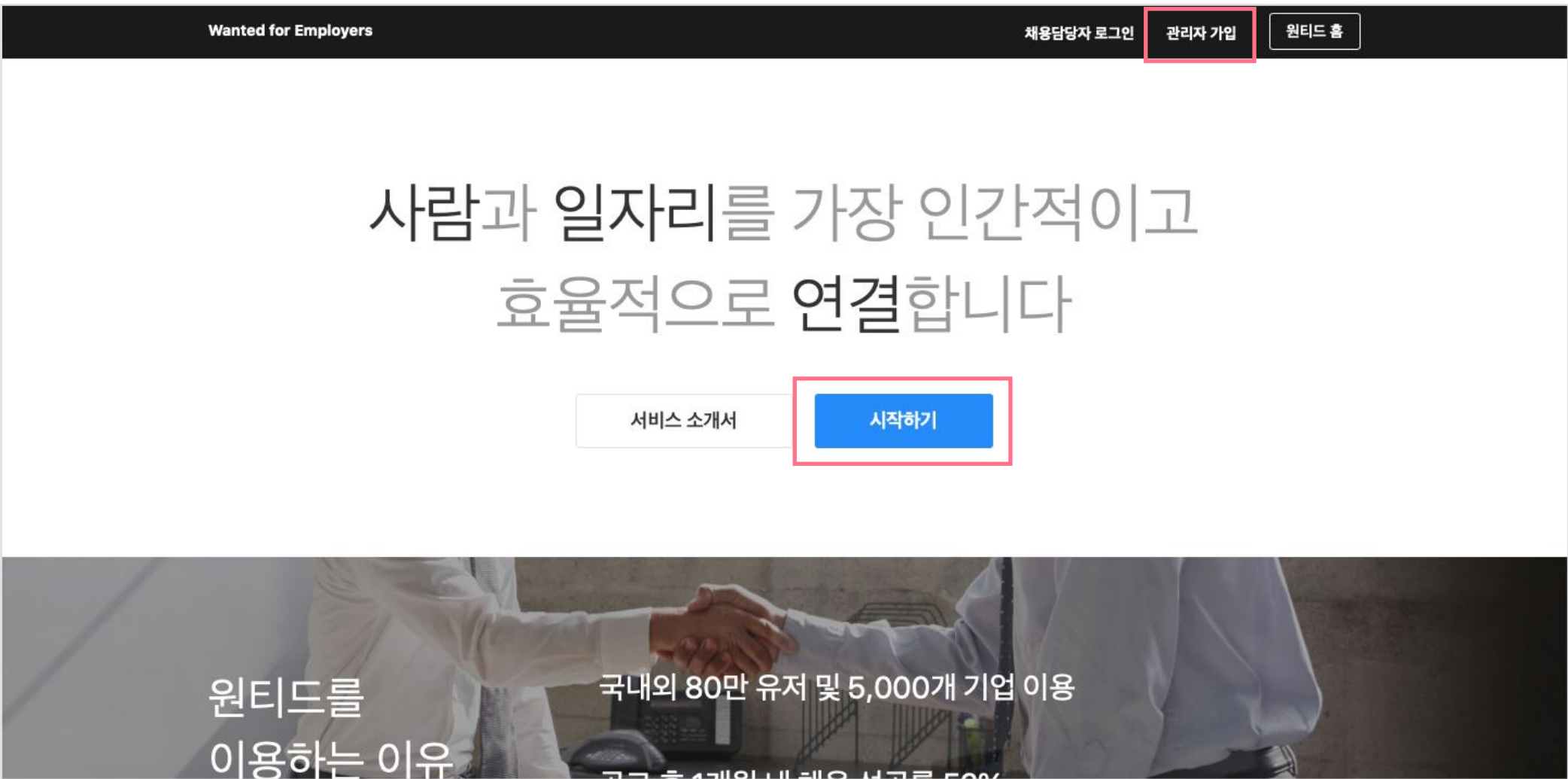
우리 모두의 커리어 여정을
더 행복하게 하는 다양한 이벤트 정보

1. 관리자 계정 만들기

1) 원티드 웹사이트(www.wanted.co.kr)에서 [기업 서비스] 버튼을 선택합니다



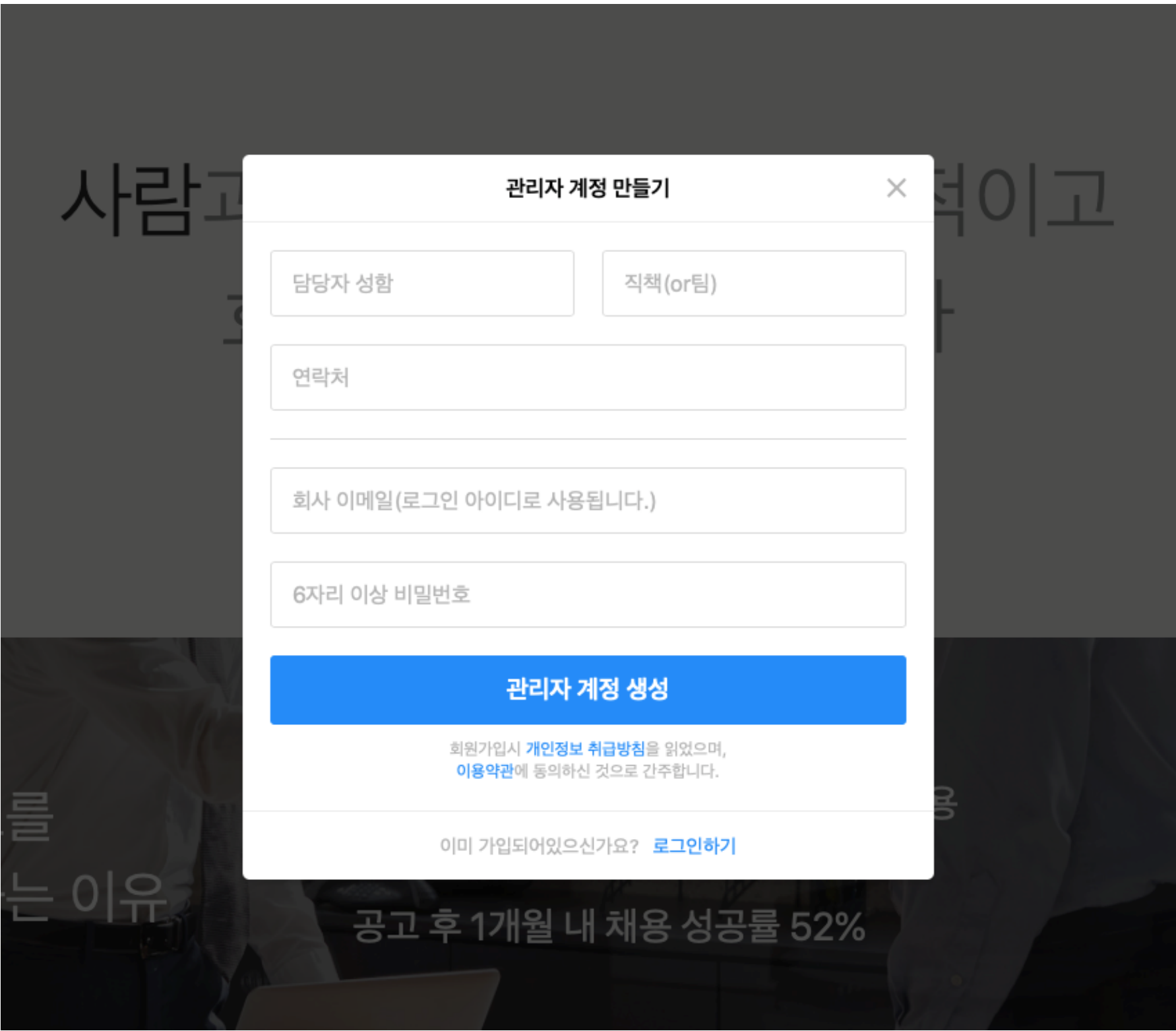
2) 기업 회원 페이지에서 [관리자 가입] 또는 [시작하기] 버튼을 선택합니다



3) 담당자 성함, 직책, 연락처 등의 정보를 입력합니다

4) 로그인 아이디로 사용할 **회사 이메일**과 비밀번호를 입력합니다

5) [관리자 계정 생성] 버튼을 선택합니다



2. 회사 정보 등록

- 1) 기업 회원 가입을 위해 회사 정보를 입력해주세요
- 2) 회사정보 필수사항

·회사명

·회사/서비스 소개

·주소

·설립연도

·산업군

·직원수

·매출액 / 투자금액

·담당자 이메일

·연락처
- 3) 정보 입력을 완료하면 [등록 완료]를 버튼을 선택합니다
- 4) 담당자 검수 후(영업일 기준 1일 이내) 기업회원으로 승인합니다
- 5) 기업회원 등록의 승인 여부는 관리자 계정 이메일로 전송됩니다
- 6) 기업회원 등록이 완료되면 채용 포지션 등록이 가능합니다

* 반드시 회사 이미지 등록을 마친 후 채용 포지션을 등록하세요

* 기업 승인 기준은 직원수 10명 이상, 매출액 혹은 투자금액 5억원 이상입니다

* 매출액, 사업자 등록번호는 외부 혹은 지원자에게 노출되지 않습니다

Wanted for Employers

김세훈

원티드 홈

회사 정보를 등록해주세요.

원티드는 추천인/후보자들에게 좋은 일자리를 제공하기 위해, 다음 정보를 리뷰하여 회사등록을 승인하고 있습니다.

회사이름 *

회사 이름

국가 *

지역 *

한국

서울

대표 주소 *

대표 주소 입력

사업자 등록 번호 *

매출액/투자금액 (승인기준: 매출액/투자 유치 5억원 이상) *

'-'제외 10자리

매출액 / 투자금액 입력 (단위 : 억원) 억원

산업군 *

직원수 (승인기준: 팀원 10명 이상) *

산업군

회사규모

회사/서비스 소개 *

회사 정보 입력

설립연도 *

정보 수신 이메일 *

ex) 2012년

kshoon0242@hanmail.net

담당자 연락처 *

웹사이트 주소

01092320242

URL입력

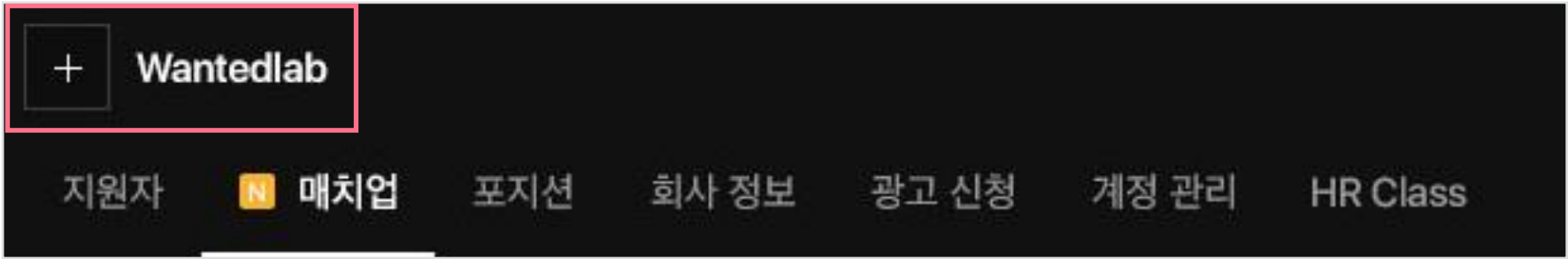
뉴스 검색 키워드 (키워드는 최대 3개까지 입력 가능합니다.)

회사 정보 입력 및 수정

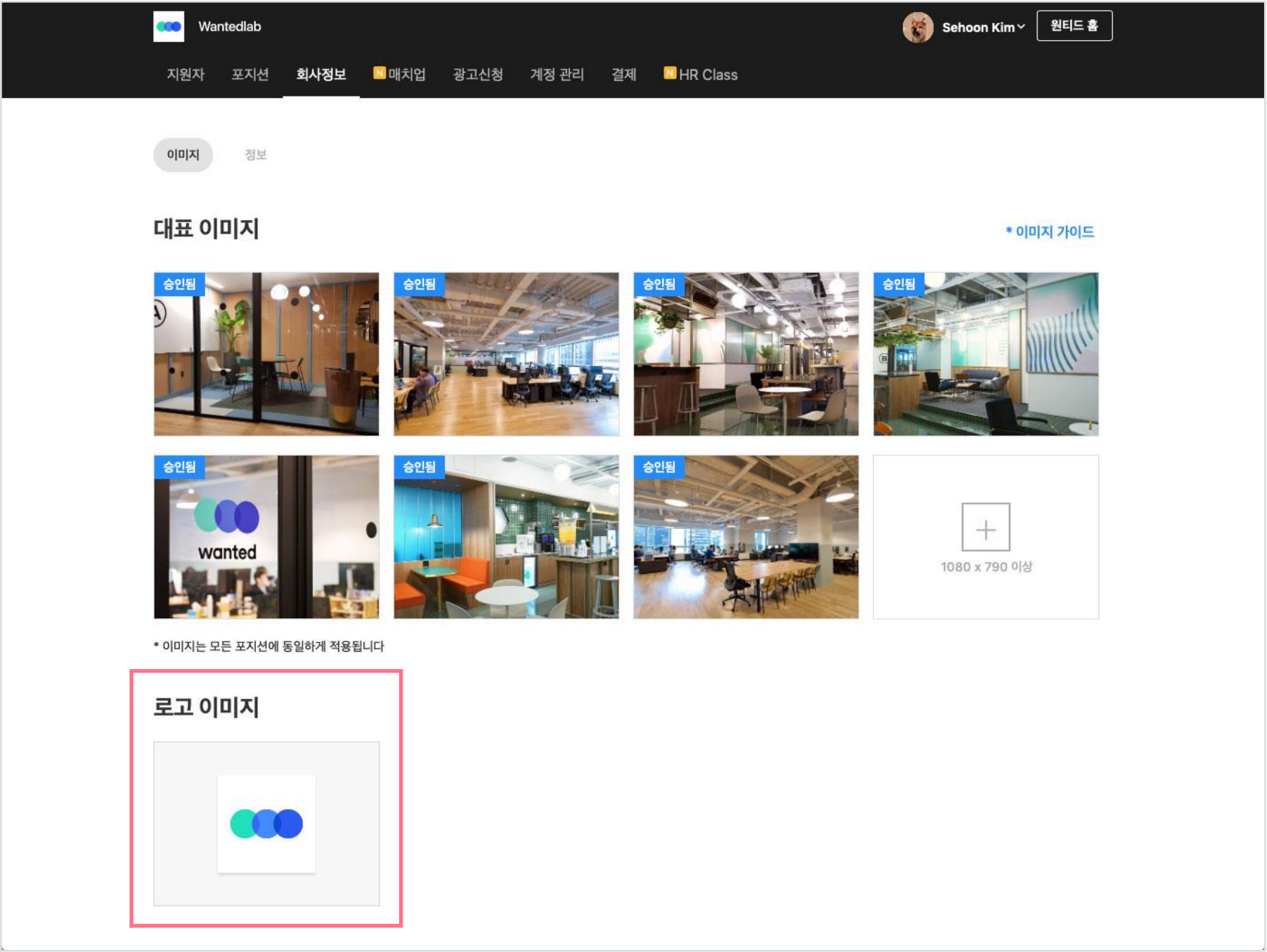
1. 회사 로고 이미지 업로드

1) 화면 상단의 기업명 왼쪽의 [+] 버튼을 선택하여 이미지를 첨부해 주세요

* 148X148px 이상의 정사각형 이미지입니다



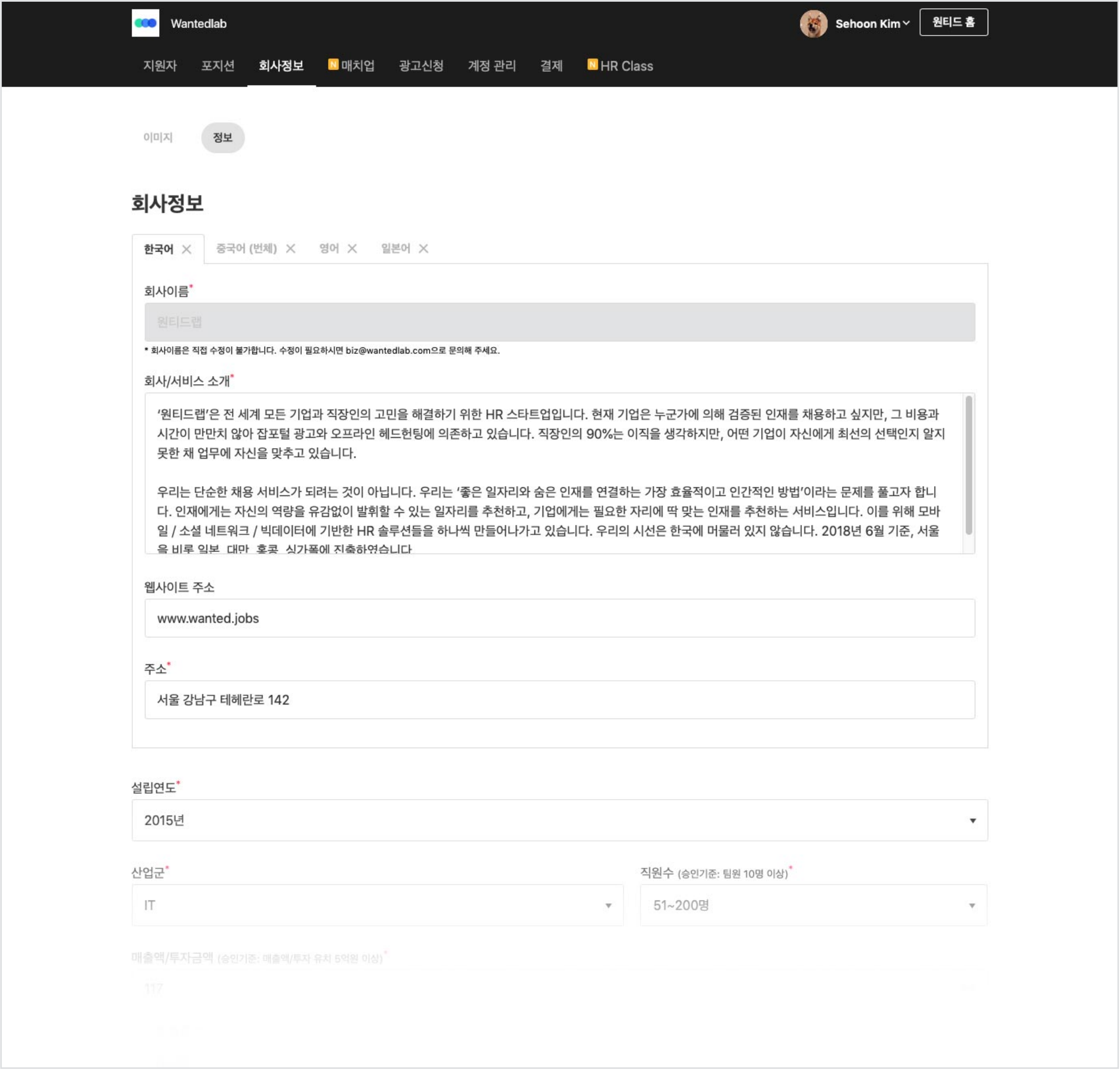
2) 회사 이미지 업로드시 로고 첨부 및 변경이 가능합니다 (다음 페이지 참고)



2. 회사 정보 입력 / 수정

: 기업회원 등록 시 입력한 회사 정보를 확인하고 수정할 수 있습니다

* 매출액, 사업자 등록번호 등 중요정보는 외부 혹은 지원자에게 노출되지 않습니다



3. 이미지 등록하기

원티드랩

회원자

포지션

회사정보

매치업

광고신청

계정 관리

결제

HR Class

Sehoon Kim

원티드 홈

이미지

정보

대표 이미지

승인됨

승인됨

승인됨

승인됨

승인됨

승인됨

승인됨

+


1080 x 790 이상

* 이미지 가이드

* 이미지는 모든 포지션에 동일하게 적용됩니다

로고 이미지

대표 이미지(필수)



Sales Lead
Wework

추가 이미지(필수)



- 1) 이미지가 2장 이상 반드시 등록되어 있어야 포지션 승인이 가능합니다
- 2) 이미지 업로드 및 수정하는 경우 검수 후에 업데이트 됩니다
- 3) 승인된 이미지의 순서 변경은 승인과정 없이 직접 가능합니다
- * 주의사항 : 저작권법에 위배된 이미지, 텍스트가 들어간 이미지, 선정적이거나 술과 담배가 들어간 이미지는 등록을 제한하고 있습니다

* 업로드 이미지는 검수 후 적용됩니다 (영업일 기준 24시간 이내)

: 포지션 탭에서 [포지션 추가] 버튼을 선택해 주세요

* 다수 포지션의 채용을 원할 경우, 한 번에 한 포지션씩 등록해야 합니다

* 계약서 작성 후에 포지션 승인이 가능합니다

기업서비스페이지 하단 **서비스 계약서**를 검토 후, **고객센터**로 계약 요청을 해주세요

<div><div>포지션명</div><div></div></div> <div><div>포지션 공고•서론</div><div>예) '원티드랩'은 전 세계 모든 기업과 직장인의 고민을 해결하기 위한 HR 스타트업입니다. 현재 기업은 누군가에 의해 검증된 인재를 채용하고 싶지만, 그 비용과 시간이 만만치 않아 잡포털 광고와 오프라인 헤드헌팅에 의존하고 있습니다. 직장인의 90%는 이직을 생각하지만, 어떤 기업이 자신에게 최선의 선택인지 알지 못한 채 업무에 자신을 맞추고 있습니다.</div></div> <div><div>주요업무</div><div><div></div></div></div> <div><div>자격요건</div><div><div></div></div></div> <div><div>우대사항(선택)</div><div><div></div></div></div> <div><div>혜택 및 복지</div><div><div></div></div></div>	<div><div>포지션명은 명사로 노출됩니다 (UX/UI디자이너, 안드로이드 개발자 등)</div></div> <div><div>지원자들에게 자사만의 매력적인 혜택과 복지들을 자랑해 주세요</div></div>
<div><div><div><div></div></div><div>해외채용</div></div><div><div>사용자의 국가에 맞게 해외 국가에 노출 시킬 수 있습니다</div></div></div>	<div><div>임시 저장</div><div>승인 요청하기</div></div>

채용 포지션 등록하기

2. 포지션 상태

* 반드시 회사 이미지 등록을 마친 후 채용 포지션을 등록하세요

- 1) 채용중 : 활성화 되어 현재 지원자들에게 보여지는 상태입니다
- 2) 심사중 : 승인을 요청한 포지션을 현재 원티드에서 검수 중이며, 최대 24시간 이내에 처리 완료됩니다. (승인 완료 전에는 내용 수정 가능)
- 3) 임시저장 : 한번에 작성이 어려운 경우 [임시 저장] 기능을 사용하세요

3. 포지션 관리

* 등록한 포지션을 관리하실 때는 아래와 같은 사항을 유의해 주세요

- 1) 마감된 포지션은 Job Card를 선택하여 [채용 종료] 버튼을 선택해주세요
- 2) 채용중인 포지션에 수정이 필요한 경우 Job Card를 선택하여 [수정] 버튼을 선택한 후 수정해 주시고, 다시 [승인 요청] 버튼을 선택해 주세요

* 포지션 승인이 1일 이후에도 진행이 안될 경우, [고객센터](#) 또는 전화(02-539-7118)로 문의 바랍니다.

Wantedlab

Sehoon Kim

원티드 홈

지원자

매치업

포지션

회사 정보

광고 신청

계정 관리

HR Class

전체

개발

디자인

마케팅

포지션 추가

채용중

Business Development Manager

상시

마감일 설정 >

Product Designer (UX/UI)

상시

마감일 설정 >

Enterprise Solution Architect

2018.6.20까지

마감일 연장

Head of Digital Ad Product Management

2018.06.30까지

마감일 설정 >

Production Support Associate

2018.07.10까지

마감일 설정 >

심사중

Experience Marketing Manager

2018.06.30까지

마감일 설정 >

임시 저장

Public Relations & Branding Manager

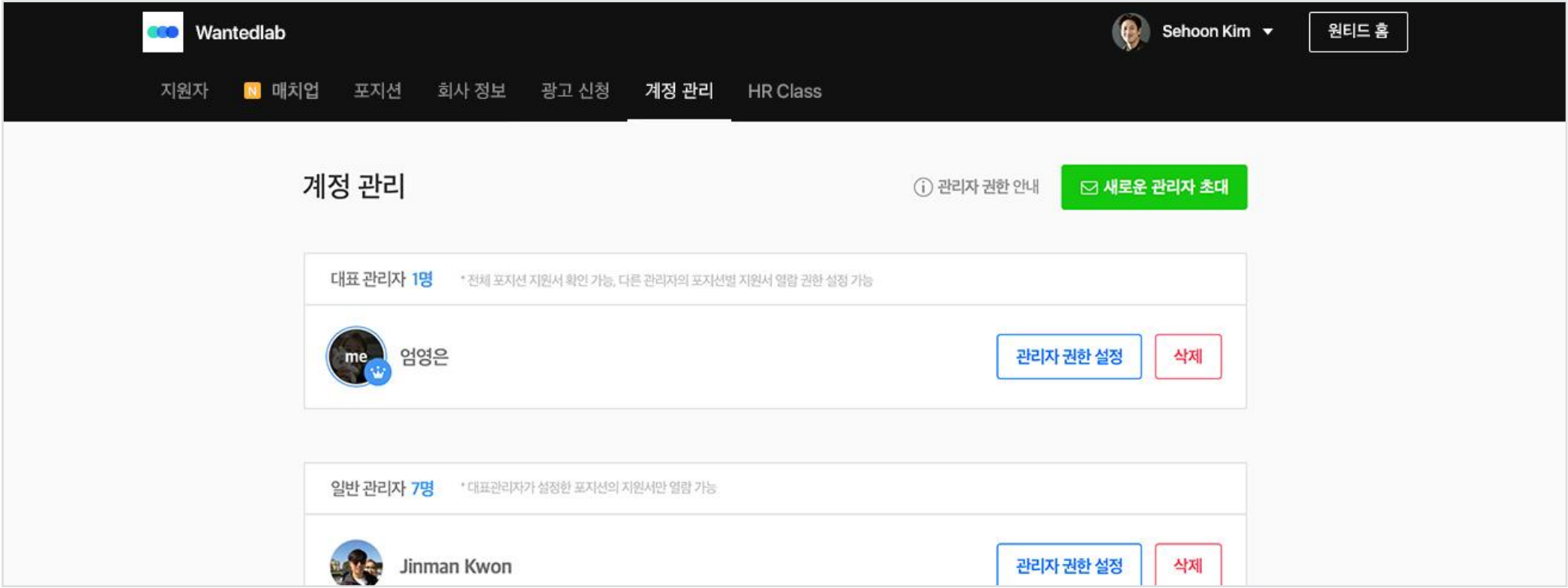
2018.06.30까지

계정 관리 및 초대

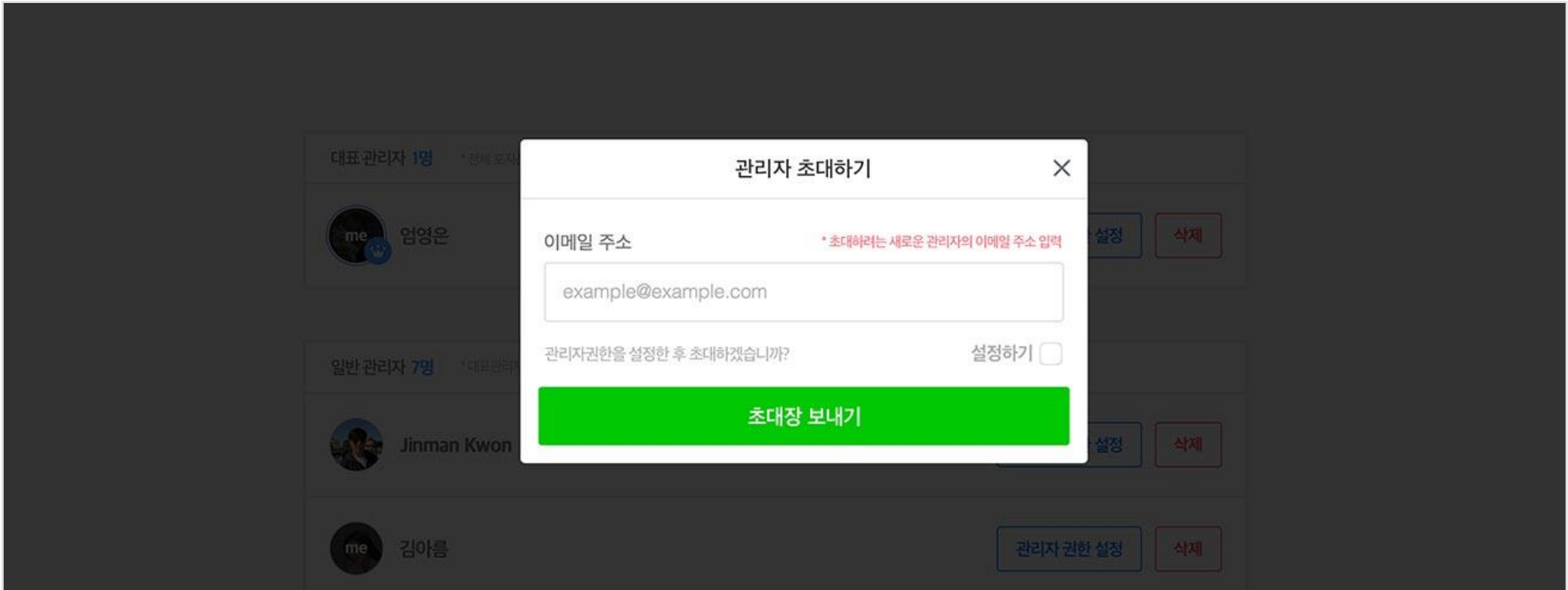
1. 관리자 계정

: 지원자를 함께 관리할 기업 계정 관리자를 추가해 보세요

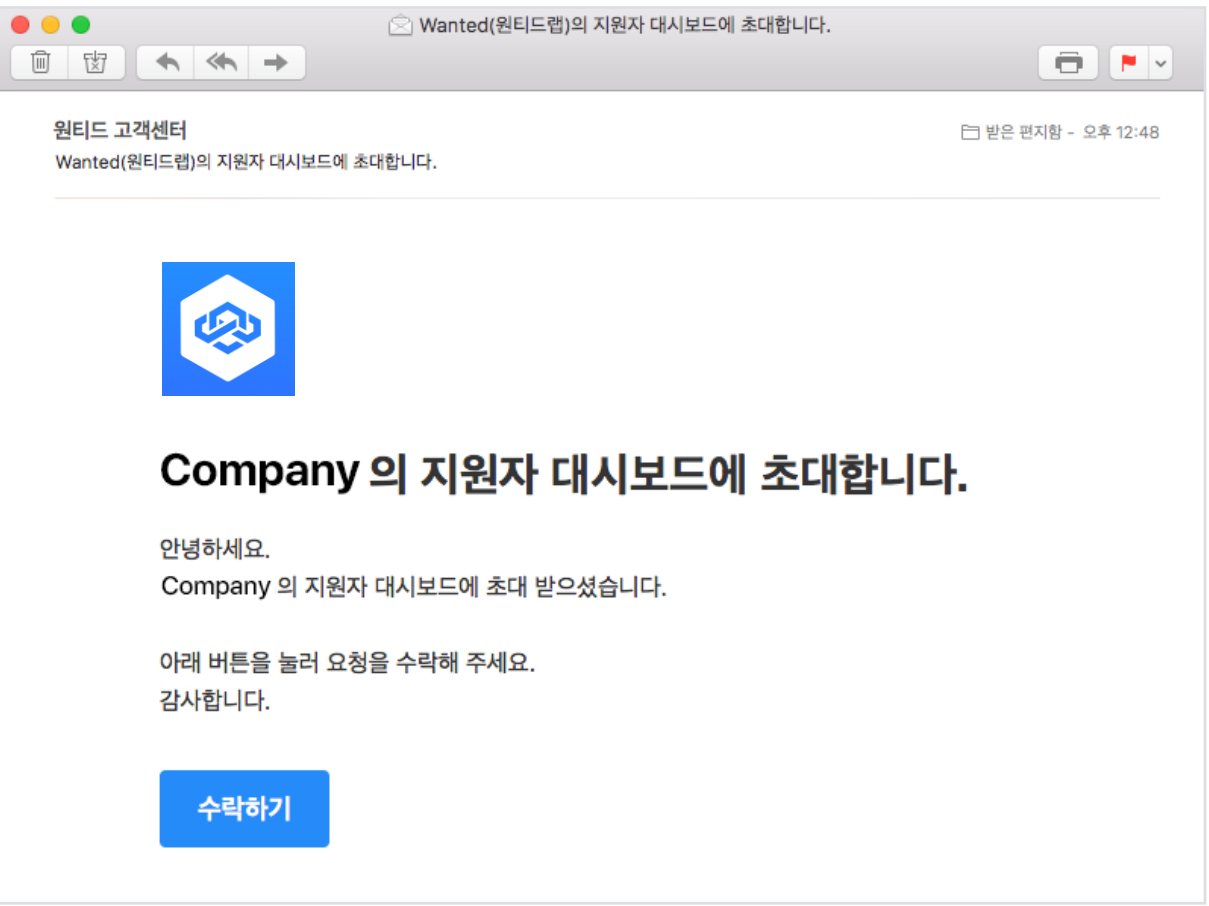
1) ‘계정 관리’ 탭에서 [새로운 관리자 초대] 선택해 주세요



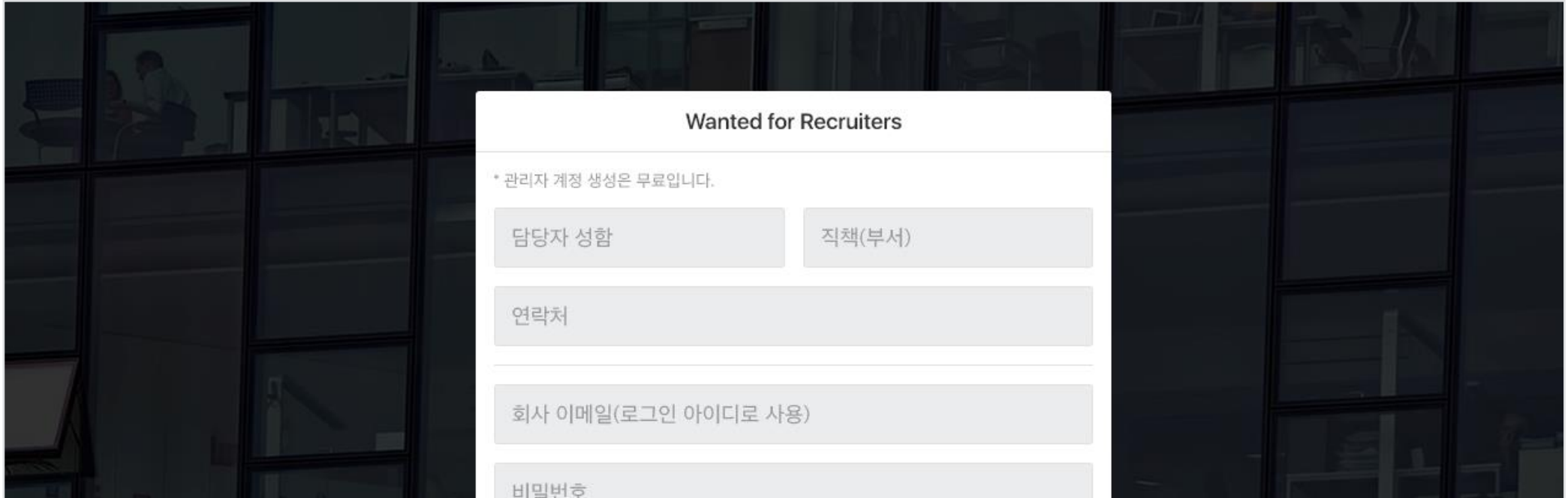
2) 추가 관리자 이메일(회사 계정) 주소 입력후 초대장 발송을 발송합니다



3) 초대받은 새로운 관리자가 이메일 링크를 통해 ‘관리자 가입 페이지’로 접속합니다



4) 초대받은 새로운 관리자가 정보 입력 후 새로운 관리자 계정 생성됩니다

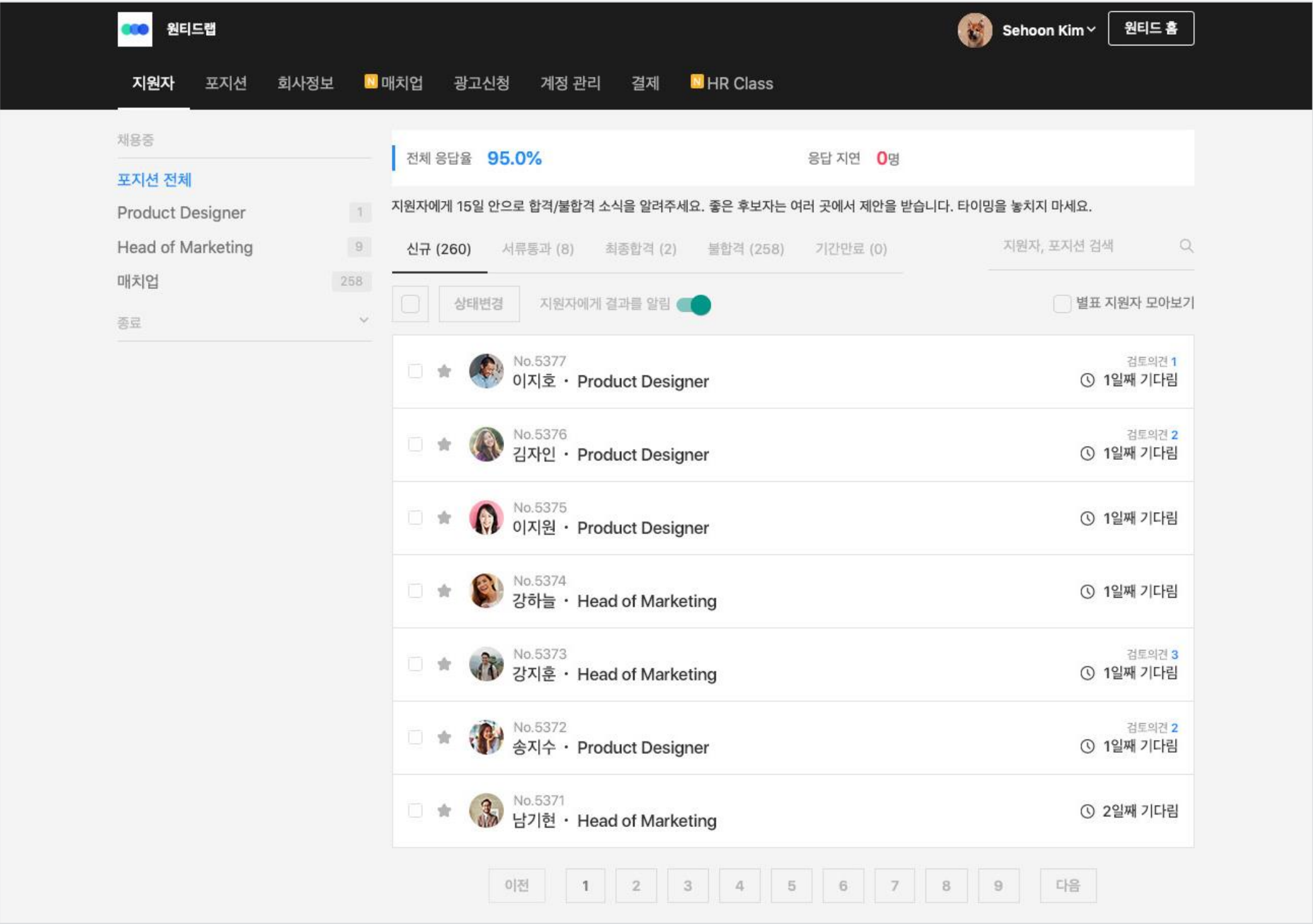


1. 지원자 관리

1) ‘지원자’ 탭에서 채용 중인 포지션의 지원자들을 관리할 수 있습니다

* 왼쪽 메뉴의 채용중인 포지션을 누르면 해당 포지션의 지원자를 볼 수 있습니다

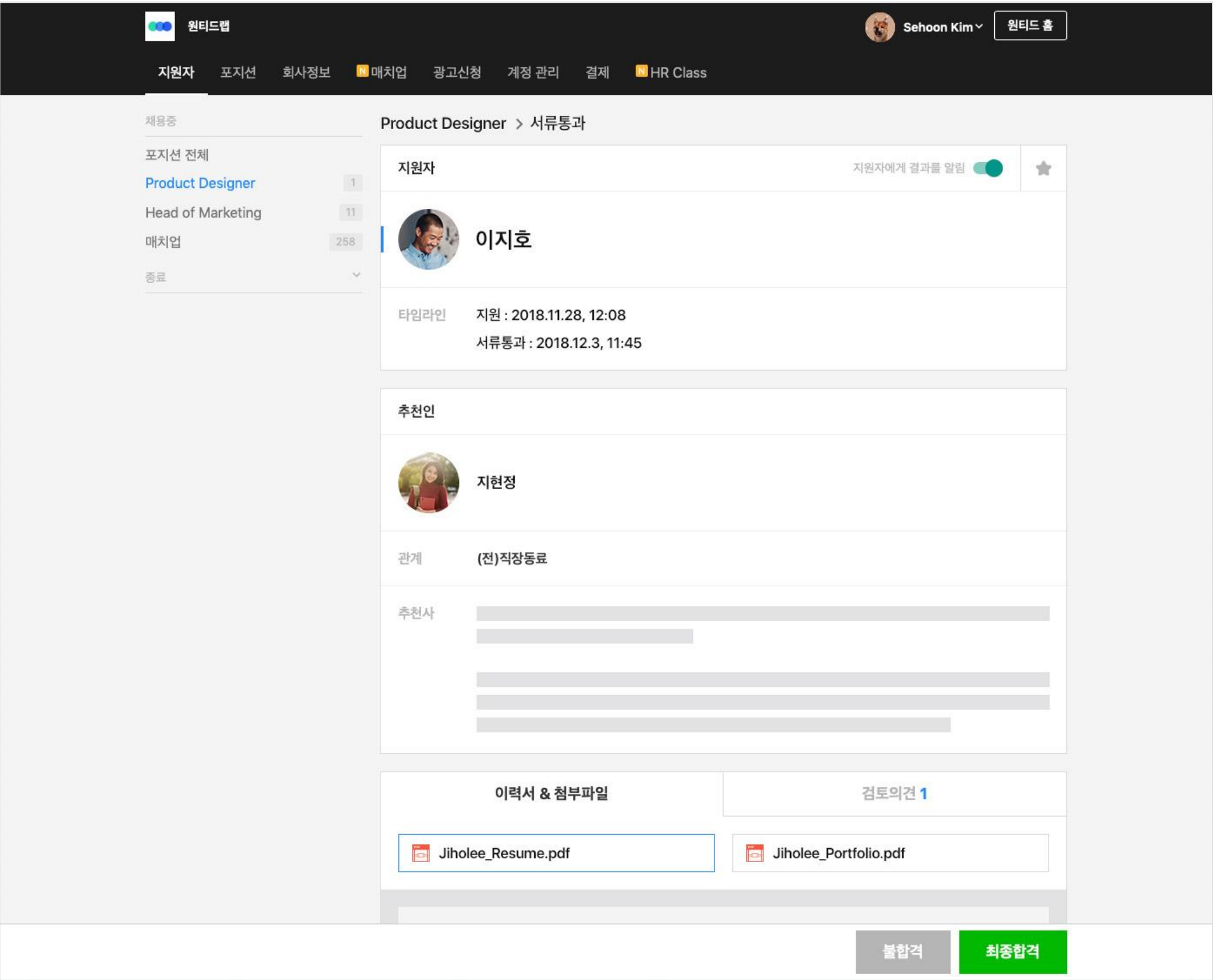
2) 지원자 카드를 선택하면 해당 지원자들의 정보와 이력서 등을 열람할 수 있습니다



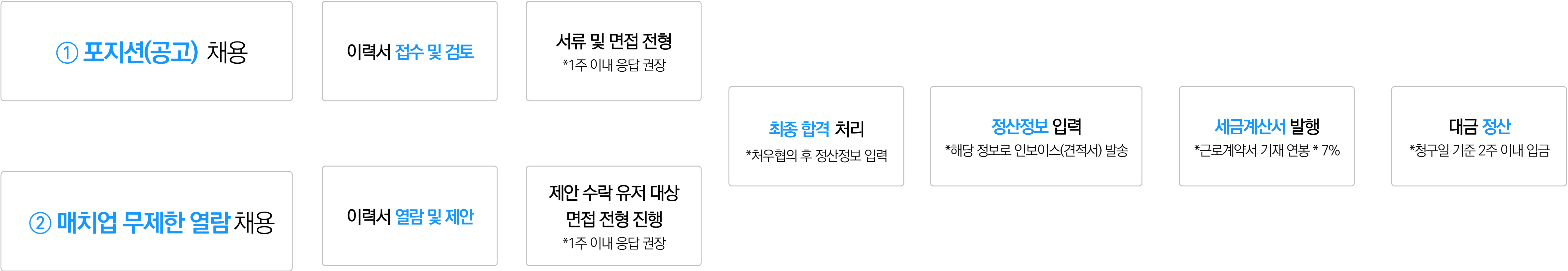
3) 지원자 선택 후 하단 선택 버튼을 통해 [서류전형 : 통과 / 탈락]과

[최종 : 합격 / 불합격] 처리를 할 수 있습니다

* 서류통과를 선택하시면 지원자에게 면접 일정을 제의할 수 있습니다



합격자 채용수수료 정산 안내



- 처우협의를 완료된 시점 즉 ‘입사일 이전’에 원티드 홈페이지에서 최종합격처리 및 정산정보 입력되어야 합니다.
- 입사 전 채용이 취소되거나 입사일 연기 등의 변동사항이 있는 경우 biz@wantedlab.com으로 연락주시면 처리해드립니다.

이용방법

· 기업 서비스 가입, 이용 절차가 궁금합니다.

· 기업 승인 요청 중으로 계속 확인됩니다.

· 승인 보류 안내 메일을 받았습니다.

· 중복 기업 안내 메일을 받았습니다. 관리자와 리뷰어 계정은 무엇인가요?

· 서비스 이용 계약은 어떻게 체결하나요?

매치업

· 매치업 기업 서비스를 이용하고 싶어요.

· 매치업 사용을 검토하고자 합니다. 무료 체험 할 수 있나요?

· 매치업 서비스 메뉴별 기능을 알고 싶어요.

· 매치업 이력서 미리보기와 요청하기는 어떤 차이인가요?

· 프로필 검색은 관리자와 리뷰어가 동시에 볼 수 있나요?

· 프로필 검색 후보자에게 면접 제안했는데, 수락 여부는 언제 오나요?

· 매치업으로 합격자가 확정 됐습니다. 채용 수수료 정산은 어떻게 하나요?

· 열람권 비용 결제 시, 카드 외에 세금계산서 발행이 필요 합니다.

기업계정 수정 · 관리

· 등록된 기업회원 회사 정보는 어디에 노출되나요?

· 관리자, 리뷰어의 차이와 새로운 계정 초대방법이 궁금 합니다.

· 기업 정보 태그 검색은 무엇인가요? 포지션에 있는 태그도 궁금 합니다.

· 가입된 회사 이름(사명)을 변경하고 싶어요.

· 회사 정보 이미지 등록 방법이 궁금합니다.

· 기업 회원 이미지 재요청을 받았습니다. 어떻게 처리 하나요?

포지션 등록 · 관리

· 포지션(공고문) 등록 방법이 궁금합니다.

· 포지션 등록을 대행해주시나요?

· 여러 개의 포지션을 한 공고에 등록하고 싶어요.

· 원하는 직군/직무를 추가하고 싶어요.

· 지원서 접수 알림 이메일을 여러 개 설정하고 싶어요.

· 포지션(공고문) 승인 거절 안내 메일을 받았습니다. 사유가 궁금 합니다.

· 예전에 등록(마감)한 포지션은 어디서 확인 가능하나요?

· 포지션 상단에 있는 이미지를 바꾸고 싶어요.

지원 · 합격자 관리

· 지원자에게 결과 알림(이메일,문자)을 보내고 싶지 않아요.

· 서류 검토 시, 실수로 서류탈락 처리를 했습니다. 어떻게 복원하나요?

· 서류 통과 후 면접 진행은 어떻게 하나요?

· 최종 합격 처리 후, 채용 수수료 정산은 어떻게 하나요?

· 기간만료된 지원자 정보를 확인하고 싶어요.

기타

· B2B 제휴나 이벤트를 공동으로 진행하고 싶습니다. 절차가 어떻게 되나요?

· 기업 계정 회원 탈퇴하고 싶어요.

· 원티드에서 전송하는 이메일을 받고 싶지 않아요.

· 채용 광고를 집행하고 싶습니다. 절차가 어떻게 되나요?

Contacts

- **고객센터** help.wanted.co.kr
- **이 메 일** biz@wantedlab.com
- **대표전화** 02-539-7118

내선1 서비스 이용 문의
내선2 광고·매치업 유료 상품
내선3 채용 수수료 정산

* **오피스 촬영 지원**

오피스 이미지가 없으시다고요?
멋진 이미지를 업로드하고 싶으시다면!

원티드의 '전문 포토그래퍼'가 오피스를 직접 촬영해 드립니다.
[고객센터 문의하기] 에서 지금 바로 신청해주세요.