

**INSTITUTO FEDERAL DE EDUCAÇÃO, CIÊNCIA E TECNOLOGIA DO PARÁ  
TECNOLOGIA EM ANÁLISE E DESENVOLVIMENTO DE SISTEMAS - IFPA**

**JOSUÉ BATISTA CAMARÃO FURTADO**

**DESENVOLVIMENTO DE UM SITE INSTITUCIONAL USANDO BOOTSTRAP**

**ALTAMIRA-PA**

**2020**

**JOSUÉ BATISTA CAMARÃO FURTADO**

**DESENVOLVIMENTO DE UM SITE INSTITUCIONAL USANDO BOOTSTRAP**

Primeira avaliação – parte 1 do 5º semestre, referente a disciplina de Desenvolvimento Web II, do curso de Tecnologia em Análise e Desenvolvimento de Sistemas. O trabalho consiste no desenvolvimento de um site institucional usando a biblioteca Bootstrap.

Instituto Federal de Educação, Ciência e Tecnologia do Pará.

Instrutor: Paulo César de Almeida Júnior

**ALTAMIRA-PARÁ**

**2020**

## DOCUMENTAÇÃO DO PROJETO

O site **Instituto Jobs TI** é fictício, como se a empresa de desenvolvimento HARPIA SOFTWARES fosse contratada para desenvolvê-lo. A Harpia Softwares (<https://harpiasoftwares.com/>) é um projeto que eu e mais 2 (dois) amigos da faculdade queremos criar no futuro, com o objetivo de se tornar uma startup de desenvolvimento de softwares voltada para nossa região transamazônica, através de soluções tecnológicas.

### SITE

O site **INSTITUTO JOBS TI** foi dividido em 9 (nove) páginas:

#### PÁGINAS:

##### 1. NOME DO SITE – INSTITUTO JOBS TI

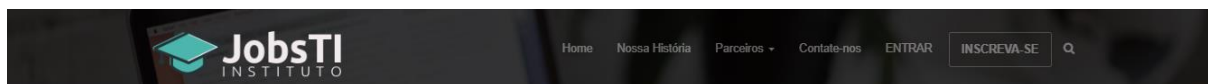


Imagem 1 – Cabeçalho do site

A **logo** do site foi criada em um editor de imagens de código livre e aberto, o Gimp é um editor de imagens multiplataforma disponível para GNU/Linux, OS X, Windows e mais sistemas operacionais. É software livre, você pode alterar seu código fonte e distribuir suas alterações (<https://www.gimp.org/>).

A barra de menus (navbar) é composta por guias e botões que levam os usuários a outras páginas de navegação:

- Home;
- Nossa História;
- Parceiros;
- Contatos;
- Entrar;
- Inscreva-se;
- Botão pesquisar.

## 2. PÁGINA HOME – index.html



Imagem 2 – Cabeçalho do site

Na página home, além dos menus, a mesma é composta por 2 (dois) botões mais importantes, o botão **Nossos Cursos** e o botão **Certificados**, que carregam os alunos a todos os cursos da plataforma e a certificação ao finalizar qualquer curso.

Também é composto por link da desenvolvedora e apoiadora da Instituição: Harpia Softwares (<https://harpiasoftwares.com/>).



Imagem 3 – Corpo do site

A página **Home** traz também as razões pelo qual você deve escolher a plataforma para sua formação profissional. Além é claro, das perguntas frequente feitas por alunos da plataforma.



## Imagem 4 – Corpo do site – parte 2

O **rodapé Principal** é composto é dividido em 3 (três) partes:

- **Contate-nos** – é composto por telefone, link do site da empresa desenvolvedora.
- **Siga-nos** – dá acesso as redes sociais do desenvolvedor do projeto.
- **Instituição** – fala de maneira resumida sobre a Instituição.



## Imagem 5 – Rodapé

O **Rodapé Secundário** contém links guias que te levam ao top do site e dá acesso aos direitos autorais por parte do desenvolvedor (Harpia Softwares).

### 3. NOSSA HISTÓRIA – historia.html

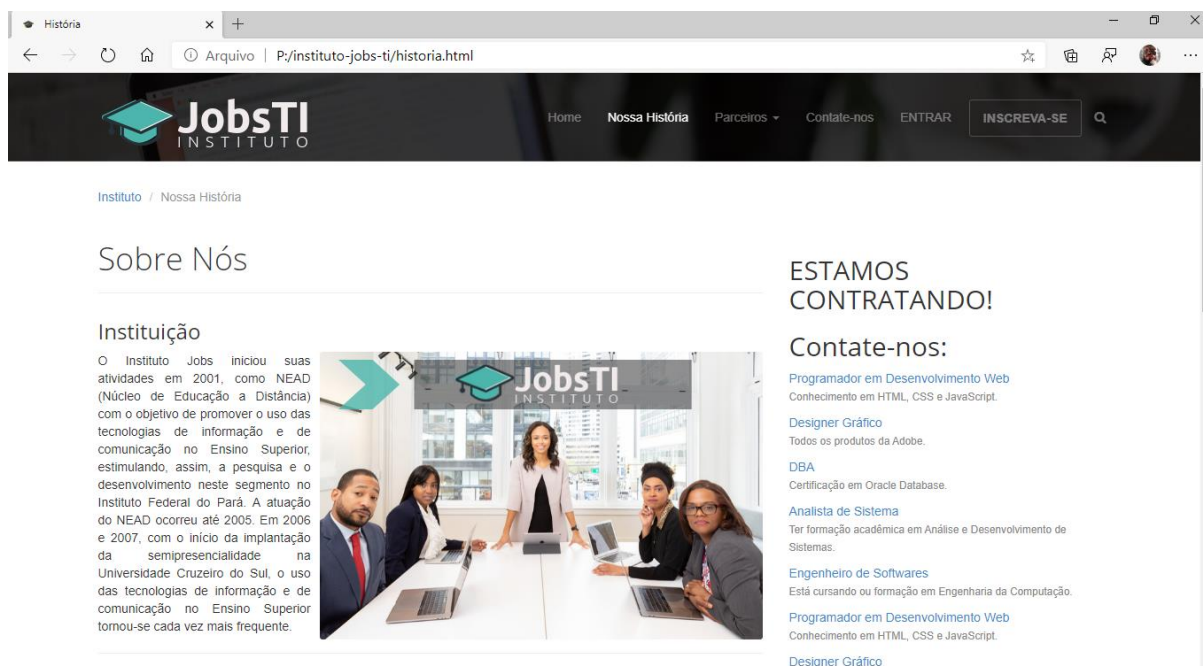


Imagem 6 – Nossa História

Na guia **Nossa História** o usuário vai ter a oportunidade de conhecer toda a história da Instituição de maneira bem detalhada desde quando a empresa foi criada. É composta também na barra lateral direita as vagas disponíveis para professores que desejam trabalhar na plataforma.

### 4. PARCEIROS – IFPA, Udemy e Fundação Bradesco

Os Parceiros da plataforma são Instituições com o mesmo perfil, ou seja, plataformas que oferecem cursos e que estão engajados no ensino virtual com objetivo de formar pessoas para o mercado profissional.

**O Instituto Federal de Educação, Ciência e Tecnologia do Pará**, mais conhecido como Instituto Federal do Pará (IFPA), é uma instituição pública federal brasileira, com sede em Belém, no estado do Pará, que compõe a Rede Federal de Educação Profissional, Científica e Tecnológica, vinculada diretamente ao Ministério da Educação.

O seu portal traz notícias e cursos e muito mais, para acessá-lo basta acessar o mesmo no link (<https://ifpa.edu.br/>).

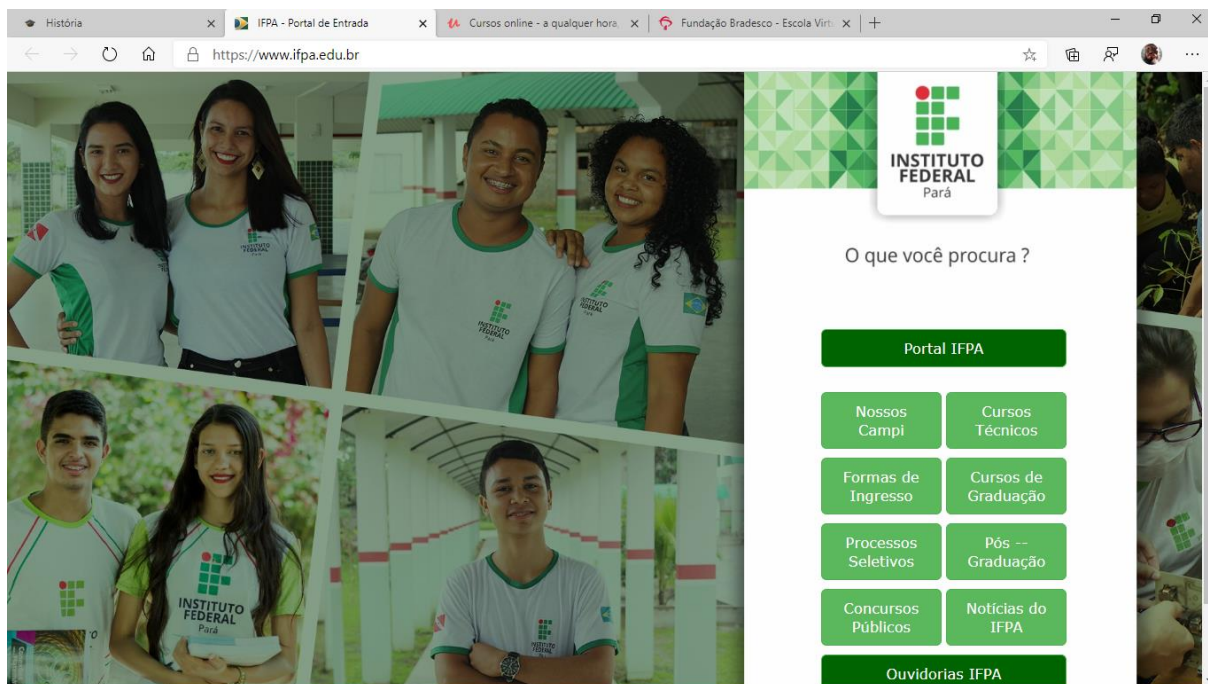


Imagem 6 – IFPA

A **Udemy** é uma plataforma EAD, criada por Eren Bali, de e-learning para profissionais poderem tanto estudar como ensinar. O conteúdo dos cursos é bem variado com cursos de autoajuda, teoria musical e cuidar de animais domésticos à programação, análise de dados, design, vendas e outros mais com intuito profissionalizante, alguns gratuitos e outros pagos, com certificados ou não. A plataforma, no primeiro semestre de 2019, possuía mais de trinta milhões de alunos, cerca de cem mil cursos publicados.

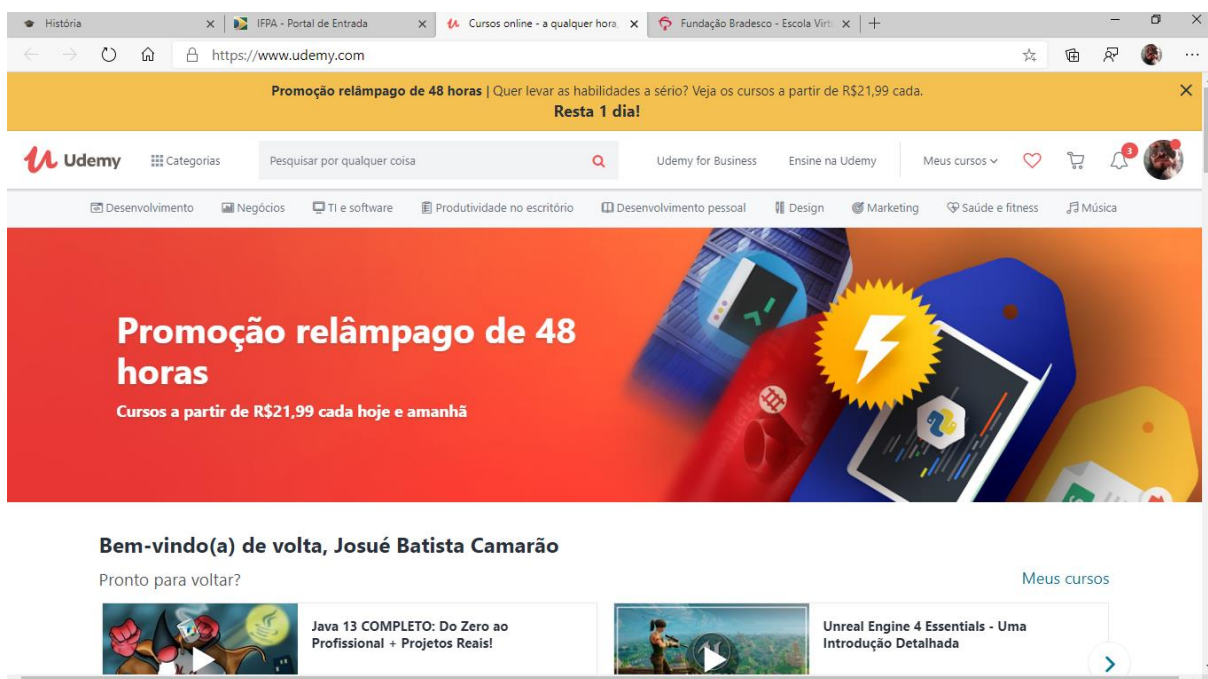


Imagem 7 – Udemy



A **Fundação Bradesco** é uma instituição benemerente, privada e sem fins lucrativos brasileira. Atualmente, possui 40 escolas próprias espalhadas em todo território nacional. Com objetivo de favorecer famílias de baixa renda, todos os anos novos processos de seleção são realizados para captação de novos alunos.



Imagem 8 – Fundação Bradesco

## 5. **CONTATE-NOS** – contate-nos.html

Na página contate-nos, temos o endereço completo do escritório da Instituição, com todos seus contatos e com a possibilidade de alunos, professores e comunidade em geral possa mandar sugestões, dicas, dúvidas e qualquer outros tipos de informação que o interessado possa ter através do envio de um e-mail para a Instituição.



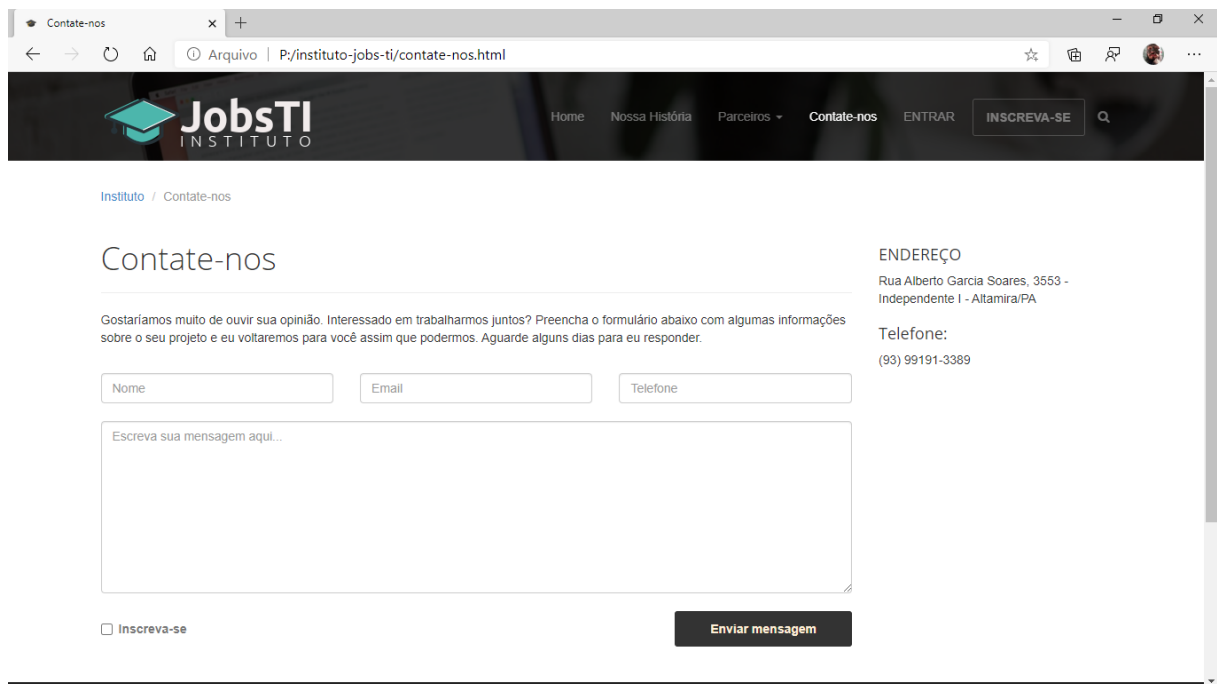


Imagem 9 – Contate-nos

## 6. ENTRAR – entrar.html

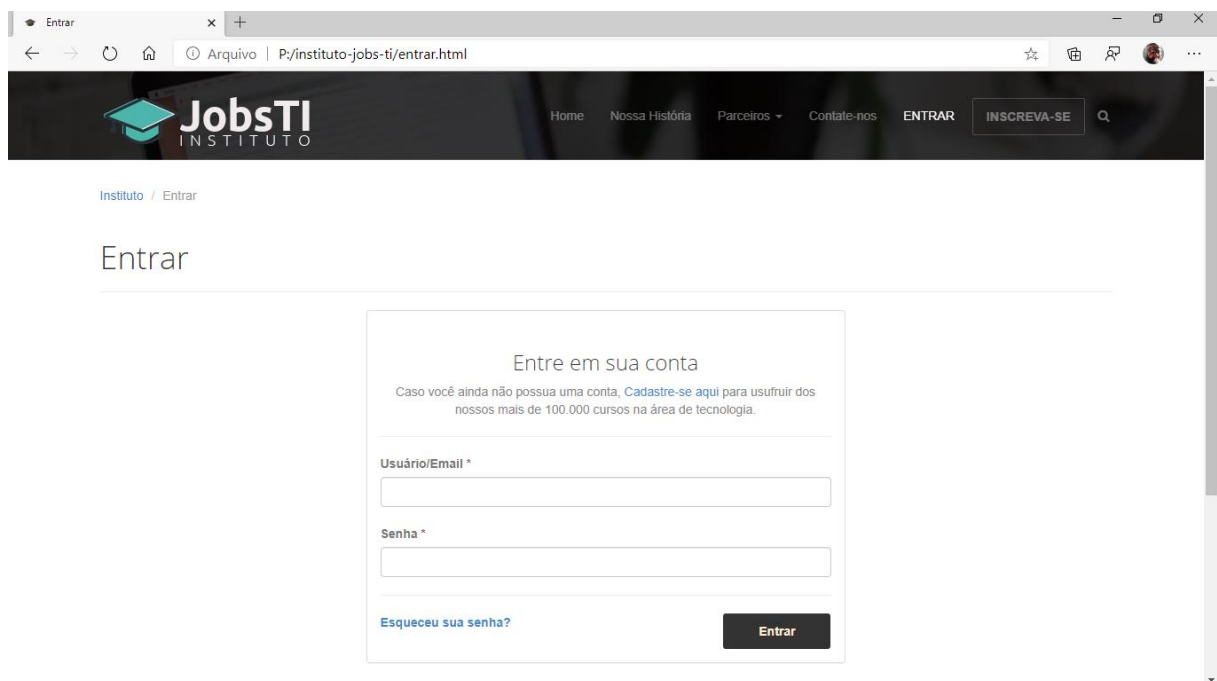
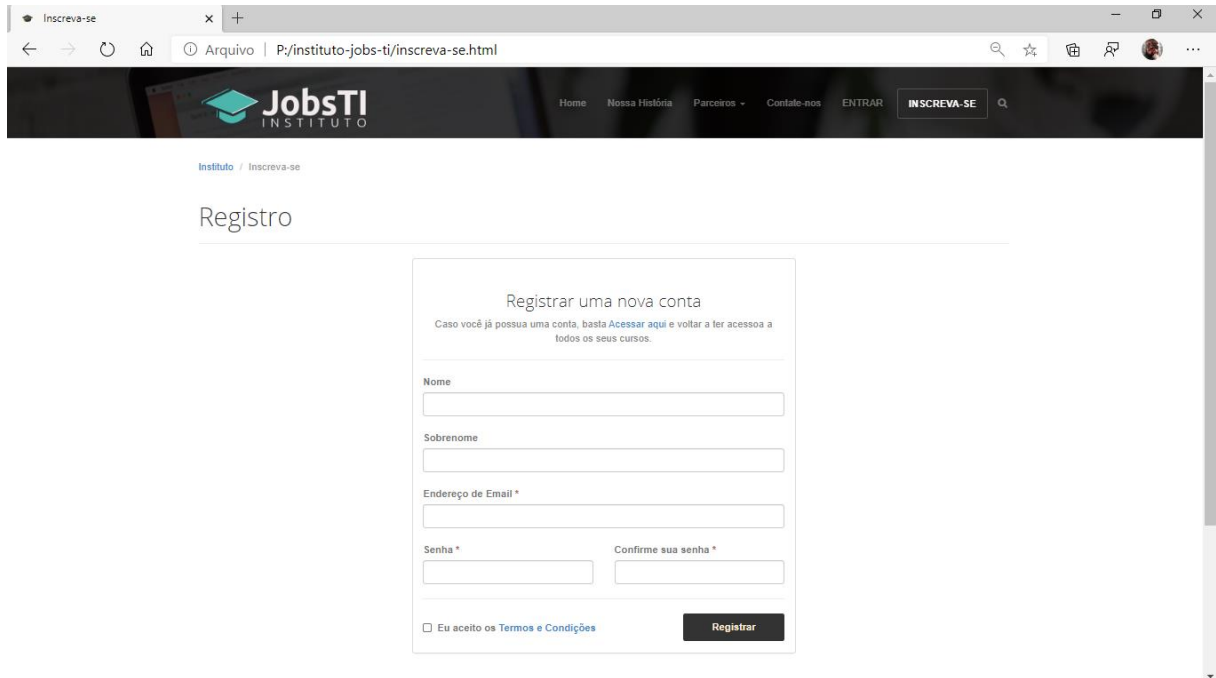


Imagem 10 – Entrar

Na opção Entrar do site, o aluno já inscrito poderá através do seu usuário e senha acessar todos os seus cursos e benefícios a plataforma oferece.

## 7. INSCREVE-SE – inscreve-se.html



The screenshot shows a web browser window with the address bar displaying 'Arquivo | P:/instituto-jobs-ti/inscreva-se.html'. The website header features the 'JobsTI INSTITUTO' logo and navigation links: 'Home', 'Nossa História', 'Parceiros', 'Contate-nos', 'ENTRAR', and a prominent 'INSCREVA-SE' button. Below the header, the page title is 'Registro'. The main content area contains a registration form titled 'Registrar uma nova conta'. The form includes a note: 'Caso você já possua uma conta, basta [Acessar aqui](#) e voltar a ler acesso a todos os seus cursos.' The form fields are: 'Nome' (text input), 'Sobrenome' (text input), 'Endereço de Email \*' (text input), 'Senha \*' (password input), and 'Confirme sua senha \*' (password input). At the bottom of the form, there is a checkbox labeled 'Eu aceito os [Termos e Condições](#)' and a dark 'Registrar' button.

Imagem 11 – Inscreve-se

Caso você ainda não seja um aluno da Instituição, você poderá se inscrever de forma bem simples através do botão Inscreve-se, inserindo seu nome completo, senha e e-mail.

## 8. NOSSOS CURSOS – cursos.html

A plataforma oferece cursos variados, principalmente na área da tecnologia da informação, como por exemplo:

- Linguagem Java;
- Bootstrap;
- React Native;
- Design Gráfico;
- Desenvolvedor Web;

E muito mais.




Imagem 12 – Cursos

## 9. CERTIFICADOS – certificados.html

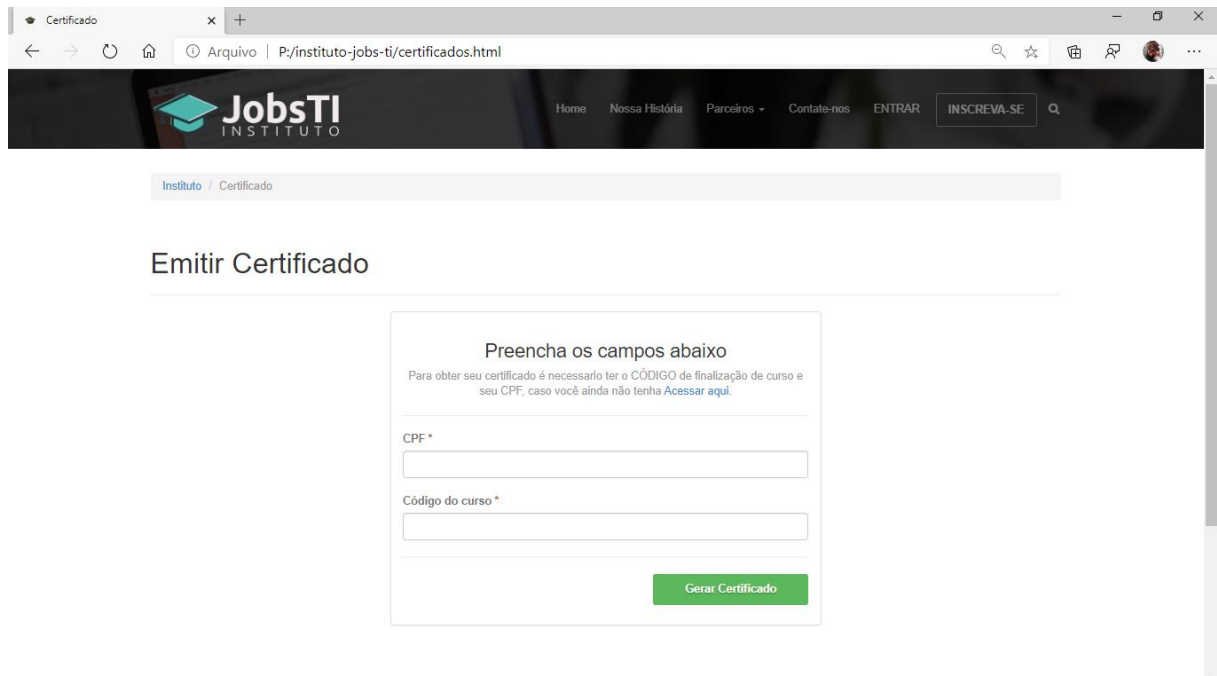


Imagem 13 – Certificados

Todos os cursos da Instituição têm **Certificação** ao final de cada curso, e o mesmo pode ser adquirido no botão Certificado na página inicial do site.



Imagem 14 – Certificado exemplo

## REFERÊNCIAS

Todas as imagens utilizadas nessa documentação são por direito atribuídas a Instituição de ensino **Instituto Jobs TI** e sua Desenvolvedora **Harpia Softwares**.

<https://institutojobsti.com/>

<https://harpiasoftwares.com/>