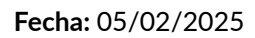
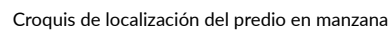
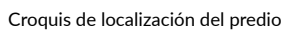


Avalúo Catastral Padrón



Ubicación del predio							
Calle	No. exterior	No. interior	Colonia	Área Carto.	Área Padrón	Perímetro	Forma
LEOCADIO GARCIA	S/N		BARRIO NUEVO (SALAGUA)	287.84m²	288.00m²	72.00m	Regular



Avalúo de la construcción							
Bloque	Niveles	Clasificación	Volado	Valor Unitario	Factor Construcción	Superficie	Total
1	1	REGIONAL-ECONOMICO-REGULAR	No	\$ 275.00	\$ 1.00	17.00m²	\$ 4,675.00
Suma						17.00m²	\$4,675.00

Avalúo de terreno	+	Predio en esquina	=	Valor total de terreno	+	Valor total de construcción	=	Valor fiscal
\$57,600.00		\$0.00		\$57,600.00		\$4,675.00		\$62,275.00

Valuador	Revisó
----------	--------