

Guía de Estilo

Cristian Fernandez Tirado

05/03/2021

Contenido

Introducción	3
1. Tipografía	4
2. Colores.....	5
2.1 Paleta de colores principales.....	5
2.2 Colores de las redes sociales:.....	5
2.3 Colores de iconos:	5
2.4 Colores de texto	6
2.5 Colores de fondos y bordes:.....	6
3. Iconos	7
4. Fotos y logos.....	8
5. Formularios	9
6. Estructura	10
6.1 Estructura web	10
6.1.1 Verticalidad	10
6.1.2 Zona de trabajo	10
6.1.3 Diseño responsivo	10
7. Prototipo	11
7.1 Desktop	11
7.2 Mobile	12
7.3 Menú hamburguesa	13
7.4 Botón para volver arriba	13

Introducción

El objetivo de la presente guía de estilo es normalizar la estructura del contenido y el diseño de la página web personal, homogenizando estilos y estructuras para dotar de coherencia el sitio web

Para ello he estructurado el documento en cinco bloques principales:

- Tipografía y colores
- Iconos
- Fotos y logos
- Formularios
- Estructura de la página.
- Prototipo

Herramientas, librerías y Frameworks

Para la realización de esta página se usará en framework de **Bootstrap 5**, el procesador css **SASS**, también se usará **jQuery y ECMA6** para el apartado de JavaScript

1. Tipografía









Para la tipografía principal se utilizará la fuente **Roboto** y para la tipografía estética se utilizará la fuente **Vibur**.

Contenido	Etiqueta HTML	Tamaño	Color
Nivel de encabezado 1	H1	Default	#333333
Nivel de encabezado 2	H2	Default	#3974AC
Nivel de encabezado 2 / alternativo	H2	Default	#000000
Nivel encabezado 3	H3	Default	#3974AC
Nivel encabezado 3 / alternativo	H3	Default	#000000
Nivel encabezado 4	H4	Default	#000000
Contenido texto estándar	P	Default	#000000
Contenido texto estándar negrita	B	Default	#000000
Enlace de navegación no seleccionado	A + B	Default	#E4FDE4
Texto de navegación seleccionado	A + B	Default	#333333
Texto destacado	B	Default	#F08080
Contenido sutil	P	Default	#6C757D
Texto pie	P	Default	#F8F9FA

2. Colores

Distintos tonos de colores suaves son los elegidos para el sitio, siendo los colores principales el azul, blanco y negro:

2.1 Paleta de colores principales

PRIMARIO	#3D668A	
SECUNDARIO	#6C757D	
ÉXITO	#98DB98	
INFO	#61C6D7	
ADVERTENCIA	#FFC107	
PELIGRO	#F08080	
CLARO	#F8F9FA	
OSCURO	#212529	

2.2 Colores de las redes sociales:

Facebook: #4C66A4

Google-Plus: #DD4B39

LinkedIn: #0077B7

Twitter: #2FC2EF

2.3 Colores de iconos:

Iconos que no son redes sociales: #6F6F6F o #98FB98

2.4 Colores de texto

Encabezado Nivel 1 y 4: #000

Encabezado Nivel 2 y 3: #3D668A

texto-normal #000

Elemento de navegación seleccionado: #F3F0F5

Elemento de navegación no seleccionado: #BEBDBF

Texto destacado #F08080

Texto dentro de Botón: #F8F9FA












Texto-Pie: #F8F9FA

2.5 Colores de fondos y bordes:

Color de fondo	#F6F9FA	
Color fondo nav	#3D668A	
Color de borde	#212529	
Color fondo botones formulario	#3D668A	
Color fondo pie	#212529	

3. Iconos

Todos los iconos tienen el tamaño por defecto de 1.5 rem, pudiéndose cambiar si se ve oportuno

ICONO		FontAwesome
REDES SOCIALES		
Facebook		<code><i class="fab fa-facebook-f"></i></code>
Google-Plus		<code><i class="fab fa-google-plus-g"></i></code>
Linkedin		<code><i class="fab fa-linkedin-in"></i></code>
Twitter		<code><i class="fab fa-twitter"></i></code>
ICONOS DE USUARIO		
Avatar por defecto		<code><i class="fas fa-user-circle"></i></code>
Teléfono		<code><i class="fas fa-phone-volume"></i></code>
Correo Electrónico		<code><i class="far fa-envelope"></i></code>
Estudios		<code><i class="fas fa-graduation-cap"></i></code>
Resumen		<code><i class="fas fa-file-alt"></i></code>
SOBRE MI		<code><i class="fas fa-child"></i></code>
FLECHA ARRIBA		<code><i class="fas fa-arrow-up"></i></code>

4. Fotos y logos

Las imágenes que no tengan tamaño fijo y sea necesario que tengan un diseño responsivo se le añadirá la clase **img-fluid** perteneciente a Bootstrap.

	Width	height	Resumen
Imagen principal índice	100vw	100vh	Imagen fixed Cover

5. Formularios

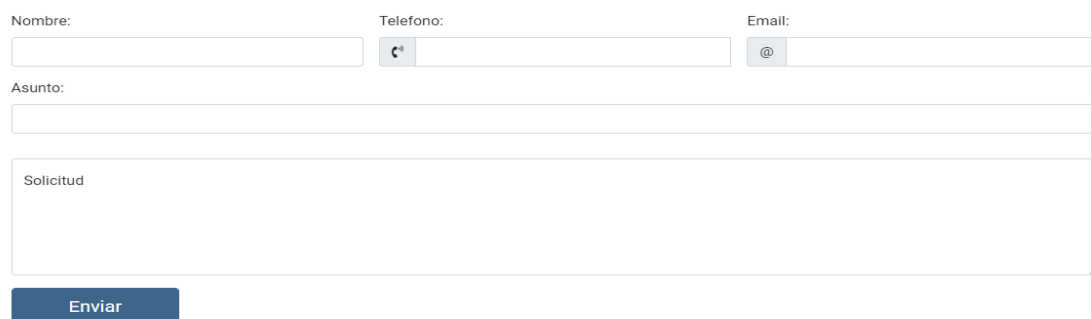
Los formularios se crearán usando las clases de Bootstrap 5.

El label del campo se colocará en la parte superior del campo, menos en la solicitud que ira dentro del mismo campo.

La validación se realizará mediante la validación que incorpora Bootstrap 5

Cuando se active el primer breakpoint todos los campos se colocarán uno debajo del anterior ocupando cada uno una fila completa.

Por defecto:



Formulario en vista desktop (sin breakpoint). Los campos están distribuidos horizontalmente:

- Nombre:
- Telefono: (con icono de teléfono)
- Email: (con icono de @)
- Asunto:
- Solicitud:

Solicitud
- Enviar:

Cuando sufra un Breakpoint



Formulario en vista mobile (con breakpoint). Los campos están apilados verticalmente:

- Nombre:
- Telefono: (con icono de teléfono)
- Email: (con icono de @)
- Asunto:
- Solicitud:

Solicitud
- Enviar:

6. Estructura

6.1 Estructura web

6.1.1 Verticalidad

El contenido tiene una estructura vertical, por lo cual se va mostrando información según se vaya haciendo scroll hacia la parte inferior, los enlaces de navegación del header no envían a otra página, sino que envían a un apartado de esta misma página.

También tendrá un botón para volver a la parte superior de la página que aparecerá cuando hagamos scroll hacia la parte inferior de la página

6.1.2 Zona de trabajo

La zona central es la zona donde se mostrará información al usuario y donde más va a interactuar el usuario.

La zona superior tendrá el menú de navegación.

El menú superior tendrá enlaces para todas las zonas de la página y un enlace para ver el Curriculum Vitae

En la zona inferior ira el pie de la página, con un resumen de los conocimientos, contacto y las redes sociales

6.1.3 Diseño responsivo

Este sitio web tiene un diseño responsivo con un breakpoint en 768px.

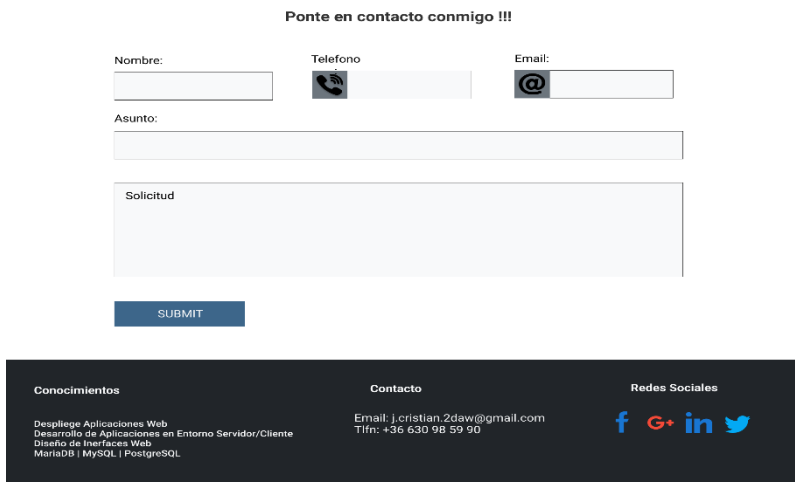
Tiene dos diseños **Desktop y Mobile**.

En el Mobile los elementos se colocan uno debajo del anterior y en el Desktop se colocan además de uno debajo de otro también se colocan a los lados.

En el Mobile el menú de navegación se transforma en un menú hamburguesa

7. Prototipo

7.1 Desktop



7.2 Mobile

JCFT

Aquí va imagen fixed con el título del sitio

↑ / TODO SOBRE MI : DESARROLLADOR PÁGINAS WEB Y PROGRAMADOR

Me llamo Cristian Fernandez vivo en Sevilla (España), durante mis años de estudio, he realizado funciones de programación, Diseño y desarrollo con estándares Web CSS, HTML, javascript, JQueryAJAX... Asesoración Web multivendedor (Internet explorer, Firefox, opera, chrome...) y multiplataforma (PC, telefonía móvil, blackberry...), Secursos de contenido: Wordpress, Joomla, Prestashop... Desarrollo web PHP, Consultoría de usabilidad y accesibilidad. Me considero una persona serio, comprometida y muy profesional. Mi telefono es 630 98 59 90 y mi email j.cristian.2daw@gmail.com

Cristian Fernandez Programador y Desarrollador Web

Imprimir CV

Descargar CV

Foto Perfil

Twitter

Facebook

PRINCIPALES HABILIDADES COMO DESARROLLADOR WEB

WordPress

50%

Diseño Web

95%

JQuery

50%

JavaScript

90%

Html/CSS

95%

Mas informacion sobre mi:

He realizado los ciclos de Desarrollo de Aplicaciones Web y de Sistemas Microinformaticos y Redes. Durante los cuales he realizado las FCT en Malinó durante el grado medio.

RESUMEN PROGRAMADOR PÁGINAS WEB

Experiencia, estudios y cursos

Cristian Fernandez Programador y Desarrollador Web

CFGS: Desarrollo Aplicaciones Web

2019/2021

Ciclo formativo de grado superior orientado a el desarrollo y despliegue de aplicaciones web, ademas de programacion tanto en frontend como en backend.

CFGM: Sistemas Microinformaticos y Redes

2016/2019

Ciclo formativo de grado medio orientado a el mantenimiento y al despliegue de sistemas microinformaticos así como a la configuración de equipos y servidores tanto en windows como en Linux.

CONTACTO EXPERTO DESARROLLADOR WEB

A que esperas a contactarme

Ponte en contacto conmigo !!!

Nombre:

Telefono:

Email:

Asunto:

Solicitud

SUBMIT

Conocimientos

Despliegue Aplicaciones Web
Desarrollo de Aplicaciones en Entorno Servidor/Cliente
Diseño de Interfaces Web
MariaDB | MySQL | PostgreSQL

Contacto

Email: j.cristian.2daw@gmail.com
Tífn: +36 630 98 59 90

Redes Sociales

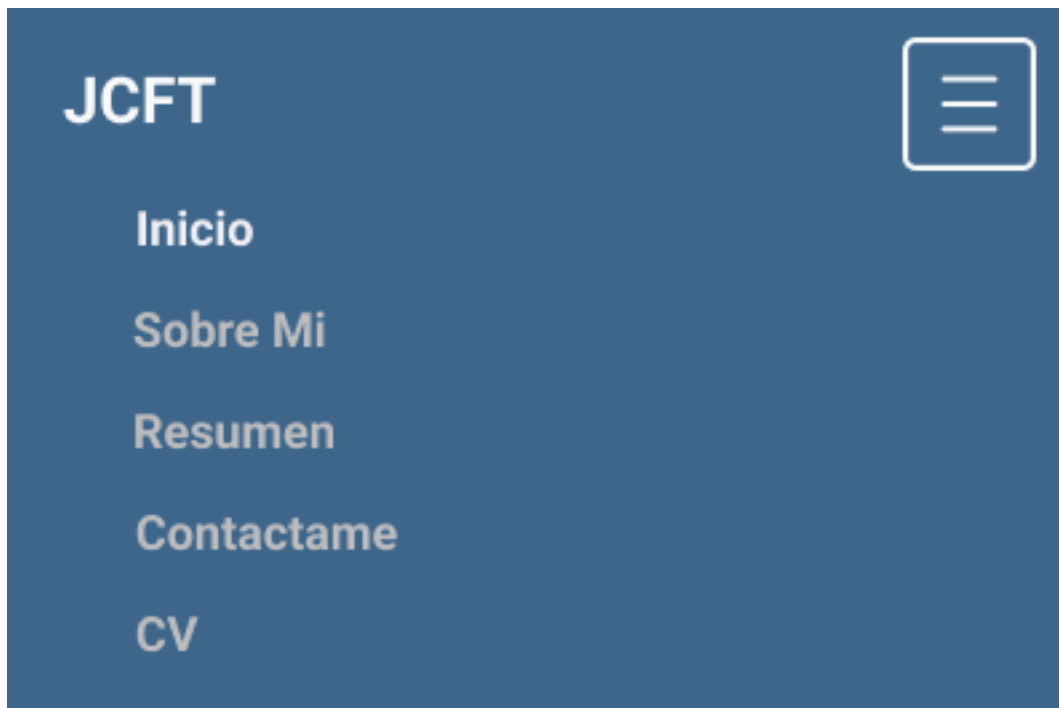
f

+

in

Cristian Fernandez Tirado | 12

7.3 Menú hamburguesa



7.4 Botón para volver arriba

