

Manual Del “Sistema Informático para el Control de Inspecciones de Campo - INSAI”

(S.I.C.I.C - INSAI)

Índice

pág. 3.	Requisitos del Sistema
pág. 4.	Acceder a S.I.C.I.C-INSAI
pág. 5.	Página de Inicio S.I.C.I.C-INSAI
Pág. 8.	Navegación del sistema (Secciones)
pág. 9.	Navegación del sistema (Secciones y Módulos)
pág.12.	Navegación del sistema (flujo de trabajo)
pág.17.	Navegación del sistema (Datos de inspección)
pág. 19.	Administración del sistema

Requisitos Del Sistema

Sistema Operativo: S.I.C.I.C-INSAI es multiplataforma, siendo capaz de correr en sistemas Windows y aquellos basados en Unix sin capacidades restringidas entre los mismos.



Navegador: Se accede al sistema mediante un navegador en el dispositivo. Los navegadores comprobados como totalmente funcionales son “Google Chrome” y “Mozilla Firefox”, “Microsoft Edge” y “Brave”.




Acceder a S.I.C.I.C-INSAI

Mediante el portal de inicio de sesión, el usuario se identifica para acceder al sistema con el uso de un Usuario y Contraseña. Los cuales son entregados previamente por un usuario de tipo “administrador”.

Iniciar Sesión



Entrar 

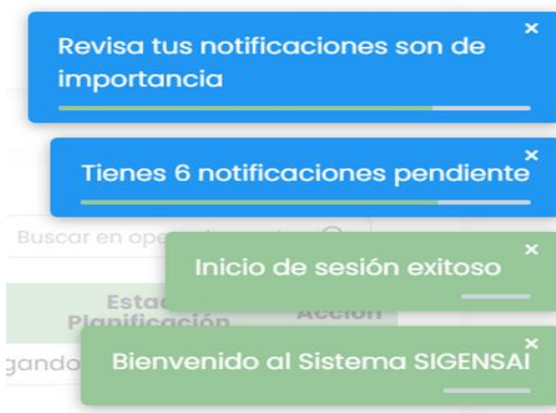
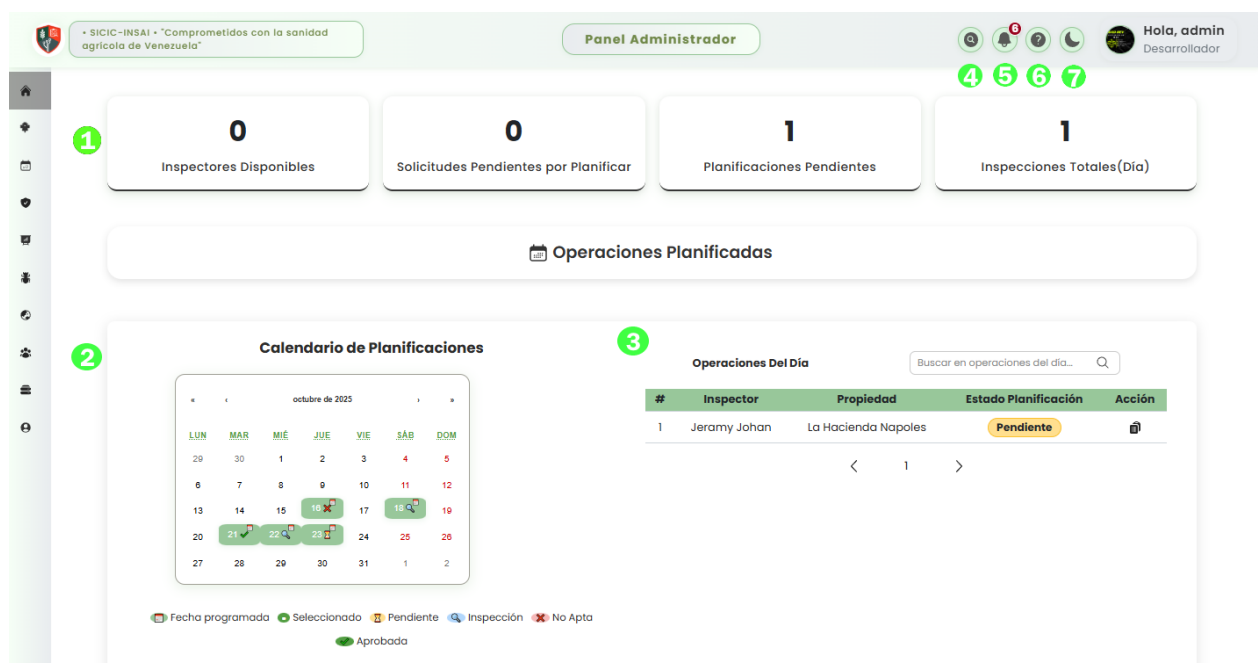
[¿Has Olvidado la Contraseña?](#)

SISIC-INSAI: Facilitamos tu labor.

Página de Inicio S.I.C.I.C-INSAI

Inmediatamente luego de iniciar sesión, el usuario es recibido por la página de inicio, la cual adapta los datos que muestra según el tipo de usuario actualmente en sesión.

Figura 1: Reportes sobre la cantidad de elementos relevantes para el flujo regular de trabajo (más información al presionar)



El sistema notifica continuamente información pertinente en la esquina inferior derecha

Figura 2: Calendario de Inspecciones según la planificación (más información al presionar una fecha concreta)

Planificaciones del 16/10/2025

Inspeccion del area — rechazada

Vigilancia Fitosanitaria

Actividad:

Inspeccion del area

Estado:

rechazada

Fecha Programada:

2025-10-16

Objetivo:

Vigilancia Fitosanitaria

Convocatoria:

Insai

Ubicación:

La Guaira - Maiquetia

Aseguramiento:

TRASLADO EN VEHÍCULO DEL INTERESADO

Ejemplo de detalles de una planificación en el calendario

Figura 3: Las operaciones del día destacan las inspecciones dadas el día actual (más información al presionar).

Panel

2

Avatar

Hola, jeni

Ayudante

Operaciones Planificadas

Operaciones Del Día

Buscar en operaciones del día

#	Inspector	Propiedad	Estado Planificación	Acción
No hay empleados asignados hoy.				

<

1

>

Pág. 6

Figura 4: Buscador universal para acceder a información concreta más rápidamente (más información al presionar)



Buscador Universal

Empleados x | v Buscar en Empleados... Ir a la sección

Busca por nombre, apellido, cédula, cargo, contacto.

Nombre	Apellido	Cedula	Cargo	Contacto	Acción
Jeramy Johan	Cañizalez Davila	V-24005091	Inspector	0416-5573236	Ver detalle
Jesús Daniel	Perdomo Ramirez	V-27699003	Desarrollador	0412-1698315	Ver detalle
jeni	colmenarez	V-12419975	Ayudante	0412-5545544	Ver detalle

< << 1 >> >

Figura 5: Icono de las notificaciones del usuario (más información al presionar)



Notificaciones

No leídas Todas Ver mas...

Inspección ejecutada con éxito para la planificación con código PLN-202510-00005.
23/10/2025, 05:55 a. m. 🔔

Se ha registrado una nueva inspección con código UBIGEO E23-M01-P01-S002-PR-202510-0003.
23/10/2025, 05:55 a. m. 🔔

Se ha registrado una planificación para la solicitud #SOL-202510-00004
22/10/2025, 05:38 a. m. 🔔

Se ha registrado una planificación para la solicitud #SOL-202510-00005
22/10/2025, 05:37 a. m. 🔔

Figura 6: Accede a información miscelánea sobre el sistema y sus desarrolladores

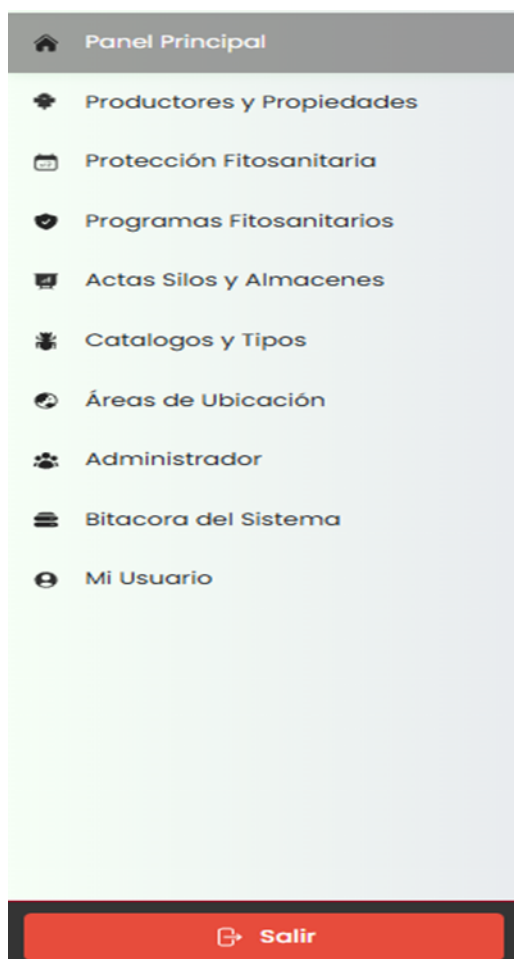


Figura 7: Alterna entre modo claro y oscuro para más comodidad

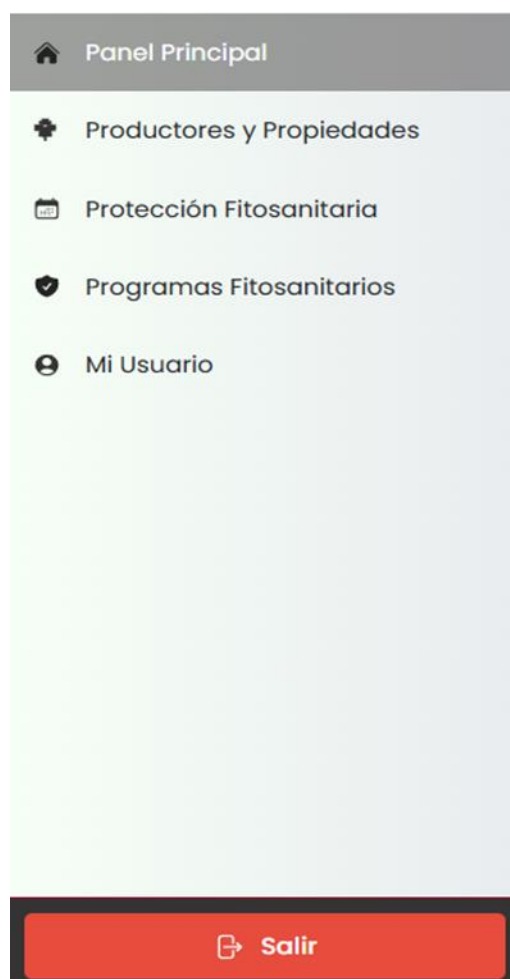


Navegación del sistema (Secciones)

S.I.C.I.C-INSAI consiste de múltiples secciones, las cuales se acceden a través de la barra de navegación siempre encontrada en la mitad izquierda de la pantalla. Las secciones se encuentran divididas por “módulos” para facilitar la selección del usuario:



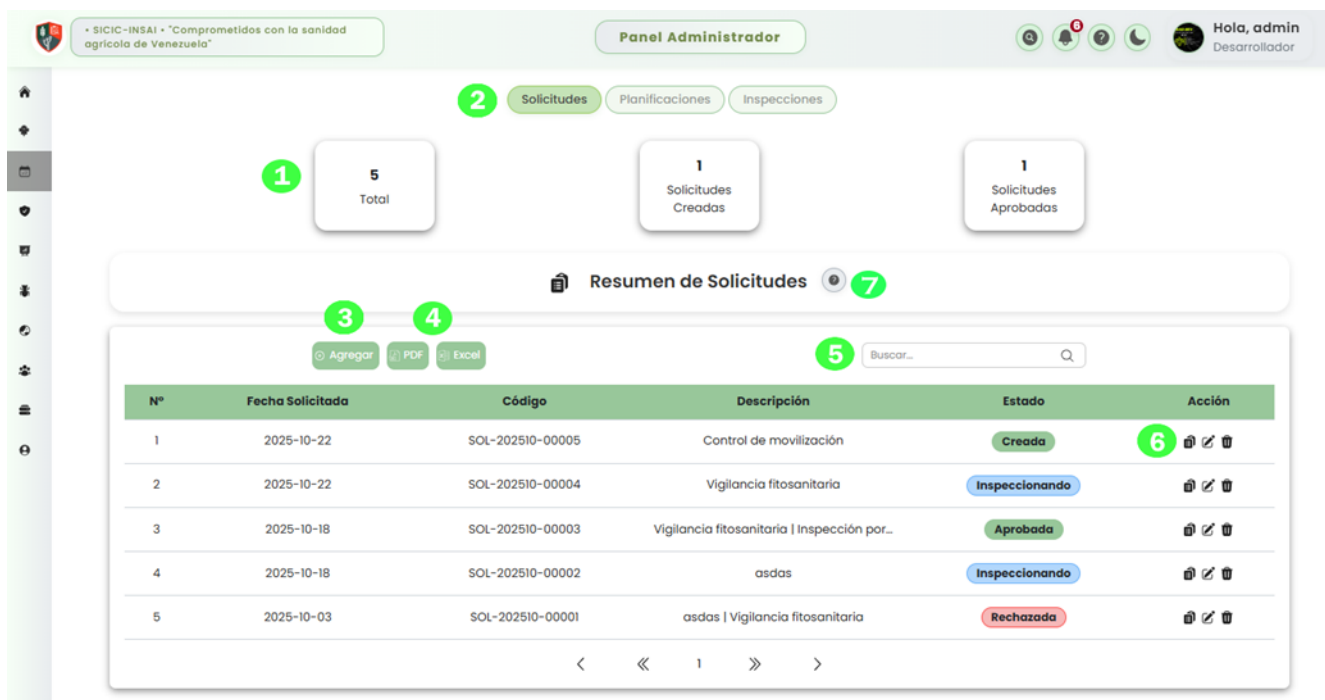
Vista del administrador



Vista del Inspector

Navegación del sistema (Secciones y Modulos)

Figura 1: Filtro de los datos mostrados en pantalla (presione para aplicar el filtro)



The screenshot shows the 'Panel Administrador' interface. At the top, there's a header with the SICIC-INSAI logo and the tagline 'Comprometidos con la sanidad agrícola de Venezuela'. Below the header, there are three tabs: 'Solicitudes' (highlighted with a green circle 2), 'Planificaciones', and 'Inspecciones'. On the left, there's a sidebar with various icons. The main content area features three summary cards: 'Total' (5, highlighted with a green circle 1), 'Solicitudes Creadas' (1), and 'Solicitudes Aprobadas' (1). Below these cards is a section titled 'Resumen de Solicitudes' (highlighted with a green circle 7). This section includes a search bar (highlighted with a green circle 5) and three buttons: 'Agregar' (highlighted with a green circle 3), 'PDF' (highlighted with a green circle 4), and 'Excel'. Below the buttons is a table with the following data:

Nº	Fecha Solicitada	Código	Descripción	Estado	Acción
1	2025-10-22	SOL-202510-00005	Control de movilización	Creada	6
2	2025-10-22	SOL-202510-00004	Vigilancia fitosanitaria	Inspeccionando	
3	2025-10-18	SOL-202510-00003	Vigilancia fitosanitaria Inspección por...	Aprobada	
4	2025-10-18	SOL-202510-00002	asdas	Inspeccionando	
5	2025-10-03	SOL-202510-00001	asdas Vigilancia fitosanitaria	Rechazada	

Figura 2: Navega por los tópicos seccionados de cada sección (módulos)

Solicitudes

Planificaciones

Inspecciones

Figura 3: Inserta nuevos datos con el botón “Agregar”



Total

Agregar PDF Excel

Nº	Fecha Solicitada	C
1	2025-10-20	SOL-20

"Agregar" una nueva solicitud



Registrar Solicitud ✕

* Tipo de Solicitud:
Seleccione tipo de solicitud | ▾

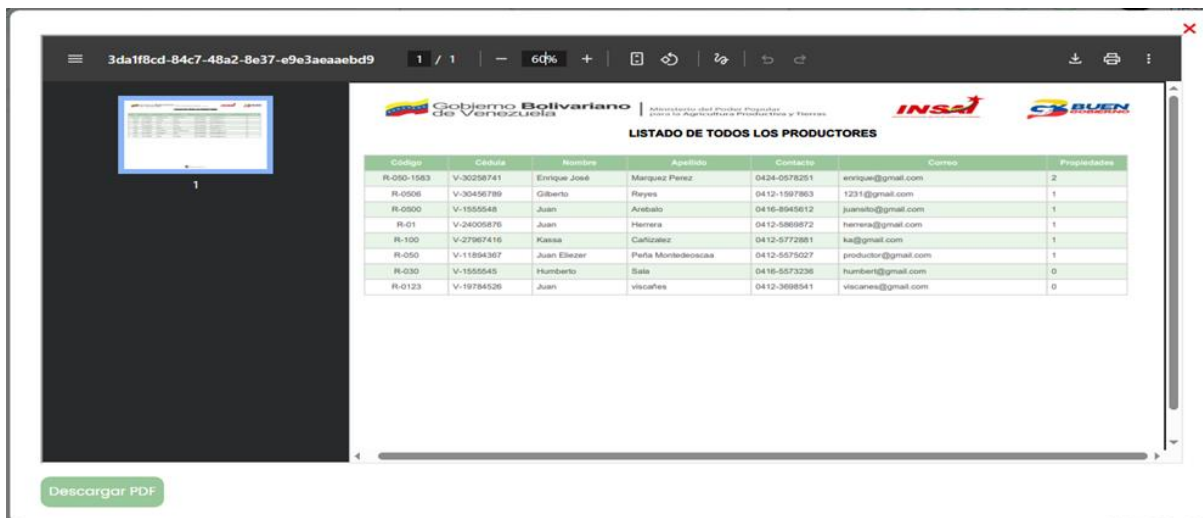
* Propiedad:
Seleccione propiedad | ▾

* Motivo(s) de la solicitud:

- ☐ Fiscalización post-registro
- ☐ Control de movilización
- ☐ Atención de denuncia
- ☐ Inspección por solicitud del productor

Vista previa descripción:
Se generará automáticamente a partir de los motivos seleccionados

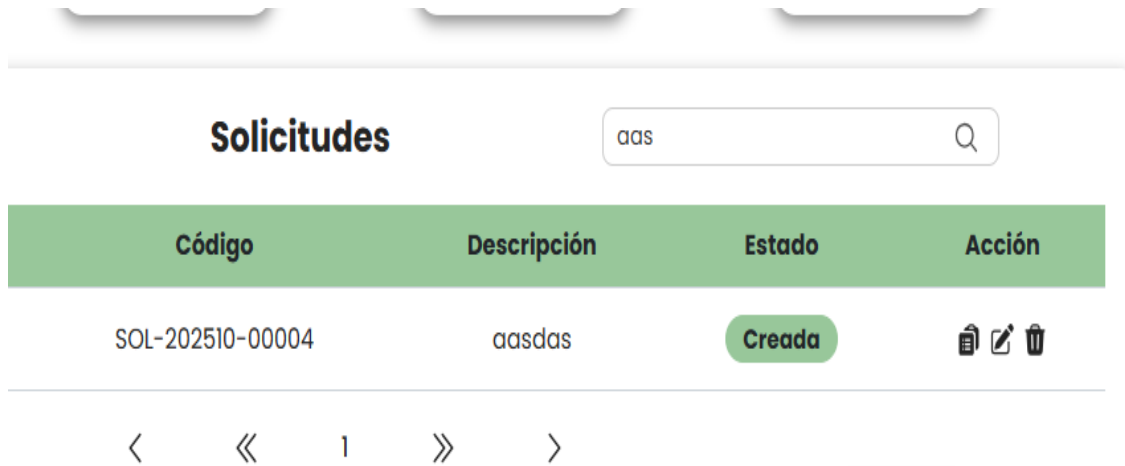
Figura 4: Exporta los datos mostrados en pantalla en PDF/Excel



The screenshot shows a web application interface. At the top, there is a header with the logo of the Gobierno Bolivariano de Venezuela and the Ministerio del Poder Popular para la Agricultura Productiva y Tierras. Below the header, there is a table titled "LISTADO DE TODOS LOS PRODUCTORES". The table has the following columns: Código, Cédula, Nombre, Apellido, Contacto, Correo, and Propiedades. The table contains 8 rows of data. Below the table, there is a green button labeled "Descargar PDF".

Código	Cédula	Nombre	Apellido	Contacto	Correo	Propiedades
R-050-1563	V-30208741	Enrique José	Manquez Perez	0424-5578251	enrique@gmail.com	2
R-0508	V-30456789	Gilberto	Reyes	0410-1527863	1231@gmail.com	1
R-0500	V-1555548	Juan	Arvelato	0416-5545612	juanito@gmail.com	1
R-01	V-24005876	Juan	Herrera	0410-5869572	herrera@gmail.com	1
R-100	V-27967416	Kaesa	Carlozalez	0410-5772861	ka@gmail.com	1
R-050	V-11894367	Juan Eliezer	Peña Montedecoras	0410-5575027	productor@gmail.com	1
R-030	V-1555545	Humberto	Sala	0416-5573236	humbert@gmail.com	0
R-0123	V-18784526	Juan	viscafeis	0412-3688541	viscanes@gmail.com	0

Figura 5: Busca entrada/s en particular usando el filtro de búsqueda



The screenshot shows a web application interface. At the top, there is a header with the word "Solicitudes". Below the header, there is a search bar with the text "aas" and a magnifying glass icon. Below the search bar, there is a table with the following columns: Código, Descripción, Estado, and Acción. The table contains one row of data. Below the table, there is a pagination bar with the number "1" and navigation arrows.


Código	Descripción	Estado	Acción
SOL-202510-00004	aasdas	Creada	 

Figura 6: Botones de acción para cada entrada en la tabla



Ver más



Editar



Eliminar



Toma de
Decisión



Deshabilitar

Detalles del Productor

Código Runsai:
R-050-1583

Cédula:
V-30258741

Nombre:
Enrique José

Apellido:
Marquez Perez

Contacto:
0424-0578251

Correo:
enrique@gmail.com

Ejemplo si presionamos el botón de "Ver más"


Navegación del sistema (Flujo de Trabajo)

Siendo este un sistema de información, el flujo de trabajo se centra en la inserción de datos (Productores, Propiedades, Cultivos) de forma que esa información esté disponible para rellenar en otras pantallas y se vean reflejadas en las estadísticas /reportes. El proceso principal se centra entre las secciones de:

Solicitud => Planificación => Inspección

Que se haya en la misma sección para facilitar su acceso

La solicitud de un productor, es insertada de forma que se pueda seleccionar para una planificación (Ambas acciones hechas por los moderadores/administradores). Esta planificación es luego seleccionada por parte de un inspector en el módulo de inspecciones para vaciar datos.



Registrar Solicitud

* Tipo de Solicitud:
Seleccione tipo de solicitud






* Propiedad:
Seleccione propiedad

* Descripción:
Descripción

Guardar

Total	Pendientes	Aprobadas	Rechazadas
-------	------------	-----------	------------

Programar	PDF	Excel	Semana --, ----	Semana	Planificaciones	Buscar...
-----------	-----	-------	-----------------	--------	------------------------	-----------

N°	Código	Solicitud	Fecha Programada	Actividad	Estado	Acción
1	PLN-202510-00004	SOL-202510-00004	2025-10-25 22:01	inspección de Diagnos...	Pendiente	  
2	PLN-202510-00003	SOL-202510-00003	2025-10-21 21:50	inspección de Diagnos...	Pendiente	  
3	PLN-202510-00002	SOL-202510-00002	2025-10-03 13:10	inspección de Diagnos...	Pendiente	  
4	PLN-202510-00001	SOL-202510-00001	2025-10-16 10:02	Inspeccion del area	Pendiente	  

< << 1 >> >

Solicitudes	Planificaciones	Inspecciones
-------------	-----------------	--------------

1 Total	0 Inspecciones con Cuarentenas	0 Inspecciones Aprobadas	0 Inspecciones Rechazadas
------------	-----------------------------------	-----------------------------	------------------------------

Inspección	PDF	Excel	Inspecciones	Buscar...
------------	-----	-------	---------------------	-----------

N°	Código	N° Control	Fecha Inspección	Estado	Acción
1	E23-MI3-P01-S001-PR-2...	YAR-V-30151952-03102...	2025-10-03	Inspeccionando	     

< << 1 >> >

Módulo de Inspección

Finalmente, el moderador es nuevamente notificado de que los datos de la inspección planificada fueron insertados, por lo cual, este debe de verificar los datos y **Tomar una decisión** sobre esa inspección.

Solicitudes

Planificaciones

Inspecciones

5
Planificaciones
(Total)

1
Planificaciones
Pendientes

1
Planificaciones
Aprobadas

Resumen de Planificaciones

Programar













PDF

Excel

Semana --, ----

Semana

Buscar...

Nº	Código	Solicitud	Fecha Programada	Estado	Acción
1	PLN-202510-00005	SOL-202510-00004	2025-10-22 09:37	Inspeccionando	  
2	PLN-202510-00004	SOL-202510-00005	2025-10-23 05:42	Pendiente	  
3	PLN-202510-00003	SOL-202510-00003	2025-10-21 03:03	Aprobada	  
4	PLN-202510-00002	SOL-202510-00002	2025-10-18 04:42	Inspeccionando	  

Solicitudes

Planificaciones

Inspecciones

1
Total

0
Inspecciones
Rechazadas

Inspección

PDF

Actualizar estado

Selecciona el estado para esta inspección.

☐ Aprobada
 ☐ Finalizada
 ☐ Rechazada
 ☐ Cuarentena

Programas a asociar (opcional):

Guardar estado

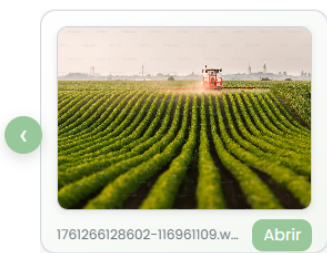
Cancelar

Nº	Código	Acción
1	E23-M13-P01-S001-PR-2... YAR-V-30151952-03102...	2025-10-03 Inspeccionando   


Navegación del sistema (Datos de Inspección)

A través del botón de acción “Imagen” en las inspecciones. Puedes visualizar las imágenes cargadas de esa inspección

Imágenes de la inspección




Asimismo, se puede observar una línea de tiempo de las inspecciones sobre una propiedad en el módulo “Propiedad”



Trazabilidad de Propiedad
Propiedad: La Hacienda Napoles
RIF: J-40602341-2
Total inspecciones: 1 - En seguimiento desde hace hoy
Ubicación: San pablo norte centro

RUNSAI y Cultivos
CÓDIGO RUNSAI productor: 9-050-1583
Cultivos de la Propiedad: Café Plátano y cambur

**La Hacienda Napoles**
RIF: J-40602341-2 · San pablo norte centro
1 hoy
Inspecciones Tiempo en seguimiento

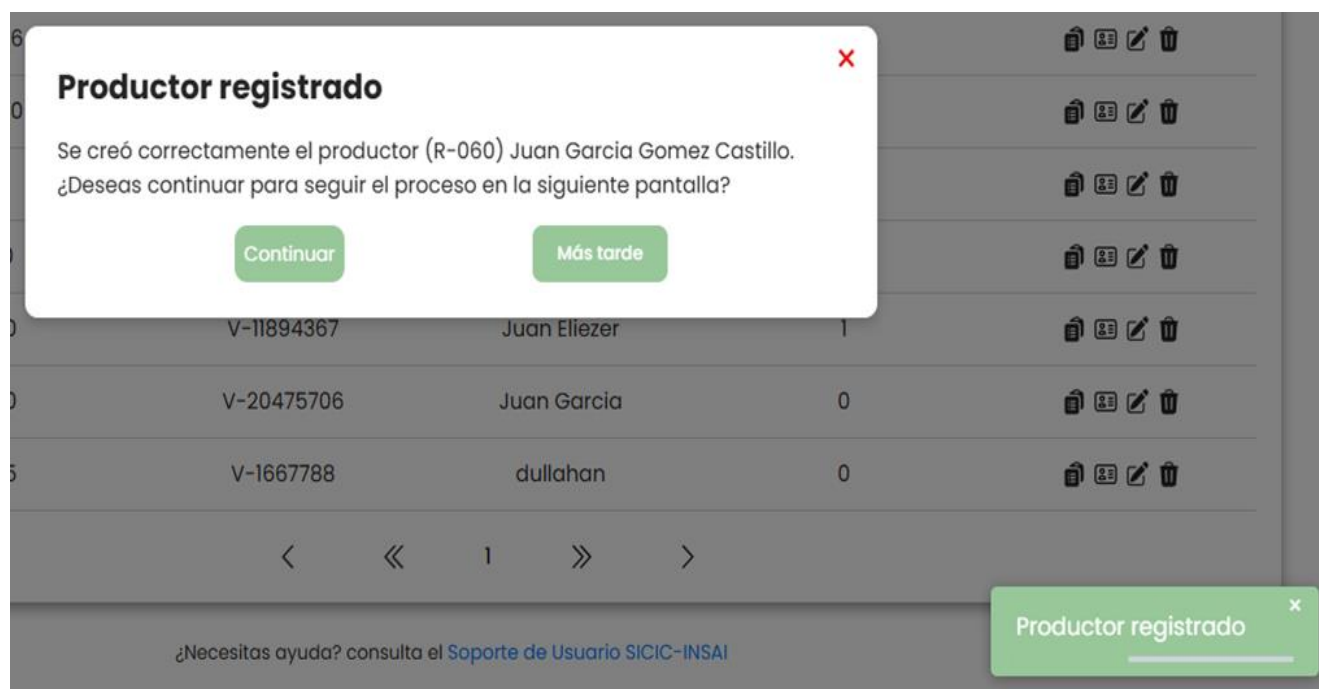
Reportes
Acta Silos y Almacenes Data Epidemiologica Certificado Técnico Certificado Fitosanitario Acta de Trazabilidad de Inspección
Inspección seleccionada: #1

Productores
EP Enrique José Marquez Perez
Cédula: V-30258741

Programas asignados
Esta inspección no tiene programas asignados.

2025-10-23
Inspeccionando
E23-M01-P01-S002-PR-202510-0003 · N° Control: YAR-V-12419975-23102025-01
Solicitud: SOL-202510-00004 · Planif: PLN-202510-00005

Durante la inserción de datos en una sección, al guardar estos datos. El sistema ofrece la opción de continuar inmediatamente con el módulo cronológicamente continuo



Guardar un productor te permite insertar una propiedad a este

Administración del Sistema

El “Administrador” ha de encargarse de toda la información referente a los usuarios dentro del sistema. Desde la creación de estos hasta la configuración de sus permisos.

Habiendo 3 tipos de usuario para escoger (Inspector, Moderador, Administrador), también se puede personalizar los permisos de cada usuario dentro del módulo de “roles” en la sección de “Administrador”

Permisos:

Home <input type="checkbox"/> Ver <input type="checkbox"/> Exportar	Programas <input type="checkbox"/> Ver <input type="checkbox"/> Crear <input type="checkbox"/> Editar <input type="checkbox"/> Eliminar <input type="checkbox"/> Exportar	Inspecciones <input type="checkbox"/> Ver <input type="checkbox"/> Crear <input type="checkbox"/> Editar <input type="checkbox"/> Eliminar <input type="checkbox"/> Exportar	Planificaciones <input type="checkbox"/> Ver <input type="checkbox"/> Crear <input type="checkbox"/> Editar <input type="checkbox"/> Eliminar <input type="checkbox"/> Exportar
Solicitudes <input type="checkbox"/> Ver <input type="checkbox"/> Crear <input type="checkbox"/> Editar <input type="checkbox"/> Eliminar <input type="checkbox"/> Exportar	Propiedades <input type="checkbox"/> Ver <input type="checkbox"/> Crear <input type="checkbox"/> Editar <input type="checkbox"/> Eliminar <input type="checkbox"/> Exportar	Productores <input type="checkbox"/> Ver <input type="checkbox"/> Crear <input type="checkbox"/> Editar <input type="checkbox"/> Eliminar <input type="checkbox"/> Exportar	Laboratorios <input type="checkbox"/> Ver <input type="checkbox"/> Crear <input type="checkbox"/> Editar <input type="checkbox"/> Eliminar <input type="checkbox"/> Exportar
Plagas <input type="checkbox"/> Ver <input type="checkbox"/> Crear <input type="checkbox"/> Editar <input type="checkbox"/> Eliminar	Cultivos <input type="checkbox"/> Ver <input type="checkbox"/> Crear <input type="checkbox"/> Editar <input type="checkbox"/> Eliminar	Tipos de Inspección <input type="checkbox"/> Ver <input type="checkbox"/> Crear <input type="checkbox"/> Editar <input type="checkbox"/> Eliminar	Tipos de Solicitud <input type="checkbox"/> Ver <input type="checkbox"/> Crear <input type="checkbox"/> Editar <input type="checkbox"/> Eliminar

Todo usuario tiene acceso y posibilidad de modificar la información sobre su usuario independientemente de su tipo de usuario, en la sección “Mi usuario”



Jesús Daniel Perdomo Ramirez

Cédula: V-27699003
Cargo: Desarrollador
Usuario: admin
Correo: jesusperdomojunior@gmail.com
Rol: Administrador
Estado: Activo
Último acceso: 23/10/2025, 18:08:37

[Editar datos](#)

[Gestionar Imágenes](#)

Notificaciones recientes






Inspección ejecutada con éxito para la planificación con código PLN-202510-00005. 23/10/2025, 5:55:14

Se ha registrado una nueva inspección con código UBIGEO E23-M01-P01-S002-PR-202510-0003. 23/10/2025, 5:55:14

Se ha registrado una planificación para la solicitud #SOL-202510-00004 22/10/2025, 5:38:13

Se ha registrado una planificación para la solicitud #SOL-202510-00005 22/10/2025, 5:37:19

Todas las acciones del sistema se registran dentro de la bitácora
(Solamente visible por el administrador)

Bitácora					
<input type="text" value="Buscar..."/>					
Fecha	Acción	Tabla	Usuario	Descripción	Detalle
23/10/2025 19:01	REGISTRO	Productor	admin	Se creó el productor Juan Garc...	
23/10/2025 19:00	REGISTRO	Productor	admin	Se creó el productor dullahan s...	
23/10/2025 18:08	Inicio de Sesión	sesiones	admin	El usuario inició sesión en el sis...	
23/10/2025 17:59	Cierre de Sesión	sesiones	admin	El usuario cerró sesión en el sist...	
23/10/2025 17:57	Inicio de Sesión	sesiones	admin	El usuario inició sesión en el sis...	
23/10/2025 17:57	Cierre de Sesión	sesiones	jeni	El usuario cerró sesión en el sist...	
23/10/2025 17:56	Inicio de Sesión	sesiones	jeni	El usuario inició sesión en el sis...	
23/10/2025 17:56	Cierre de Sesión	sesiones	moderador	El usuario cerró sesión en el sist...	
<div> < << 1 >> > </div>					