

Reporte de Pruebas de Navegación

Resumen de Resultados

Total de pruebas: 5

Exitosas: 5

Fallidas: 0

Porcentaje de éxito: 100.00%

Detalles de las Pruebas

Página: Login Exitoso

Estado: ' Exitoso

Mensaje: Inicio de sesión exitoso

Página: Cotizaciones

Estado: ' Exitoso

Mensaje: Navegación a Cotizaciones exitosa

Página: Grupos

Estado: ' Exitoso

Mensaje: Navegación a Grupos exitosa

Página: Tabla Grupos

Estado: ' Exitoso

Mensaje: Navegación a Tabla Grupos exitosa

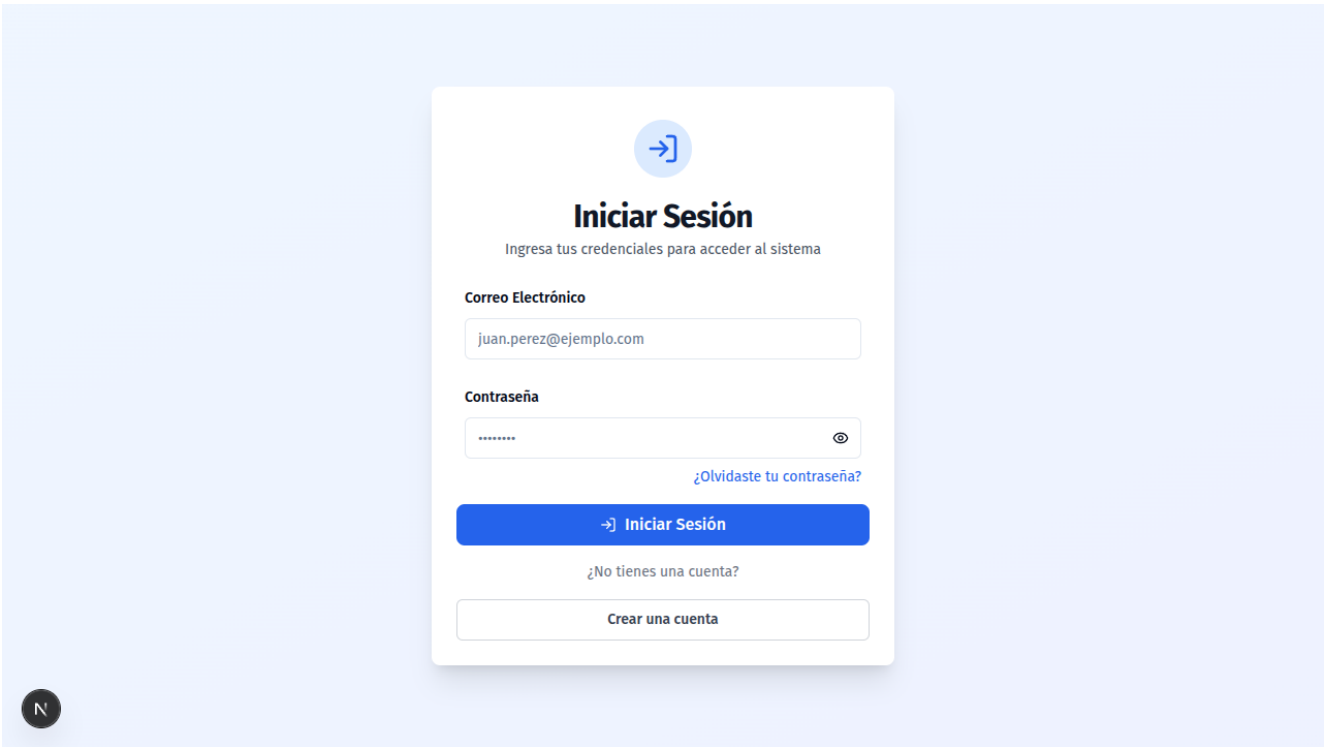
Página: Tabla Transportes

Estado: ' Exitoso


Mensaje: Navegación a Tabla Transportes exitosa

Capturas de Pantalla

Login Page



Login Form Filled



The image shows a login form titled "Iniciar Sesión" (Login) with a subtitle "Ingresa tus credenciales para acceder al sistema" (Enter your credentials to access the system). The form is centered on a light blue background. It features two input fields: "Correo Electrónico" (Email) with the value "administrador@gmail.com" and "Contraseña" (Password) with masked characters "*****". A blue button labeled "→ Iniciar Sesión" (Login) is positioned below the password field. A link "¿Olvidaste tu contraseña?" (Forgot your password?) is located to the right of the password field. Below the login button is a link "¿No tienes una cuenta?" (Don't you have an account?) and a button labeled "Crear una cuenta" (Create an account). A small circular logo with the letter "N" is visible in the bottom left corner of the page.

Iniciar Sesión
Ingresa tus credenciales para acceder al sistema

Correo Electrónico
administrador@gmail.com

Contraseña

[¿Olvidaste tu contraseña?](#)

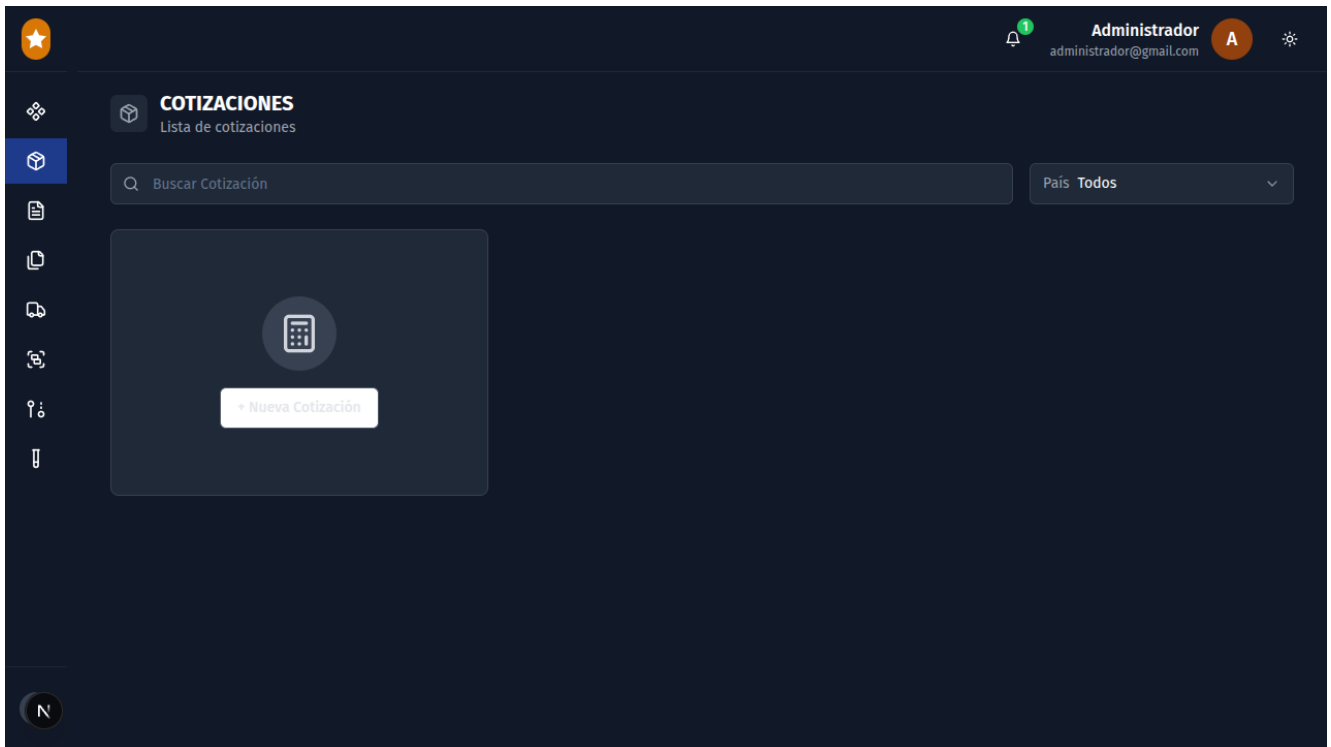
→ Iniciar Sesión

[¿No tienes una cuenta?](#)

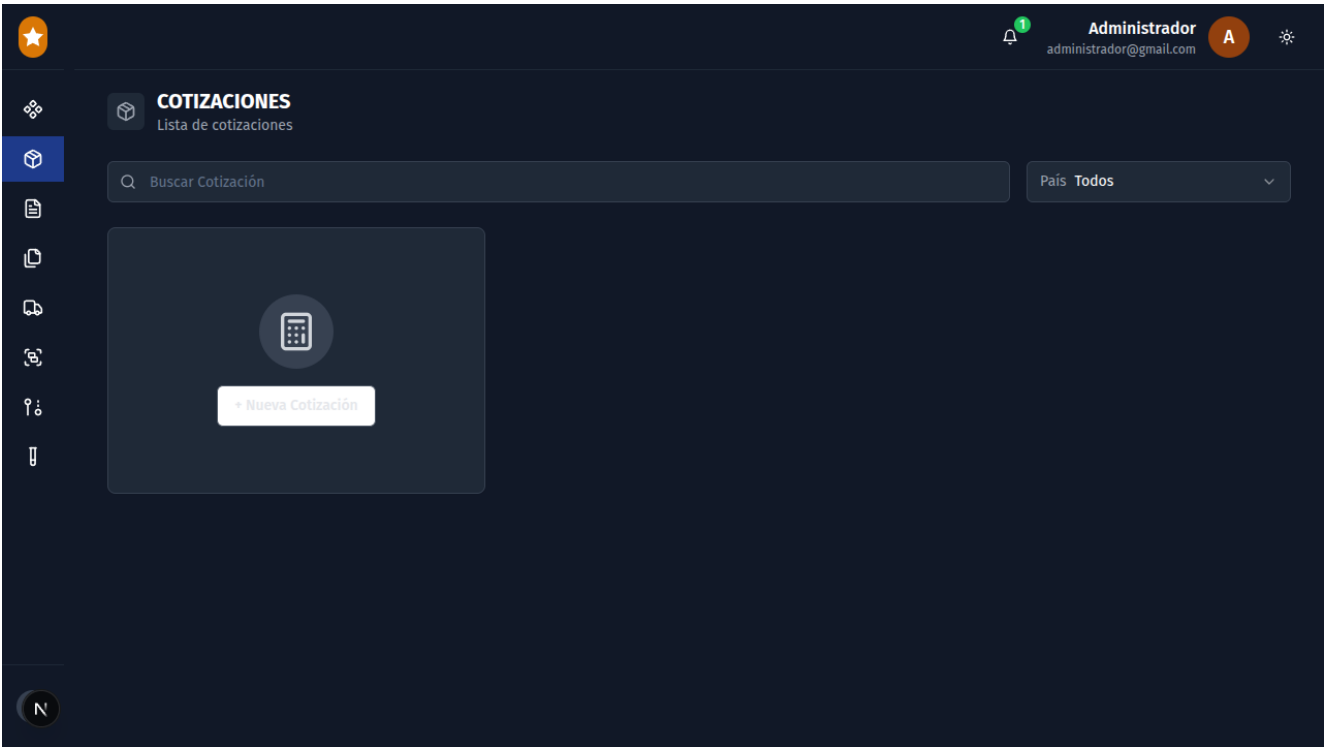
Crear una cuenta

N

After Login



Cotizaciones



Grupos

Administrador
administrador@gmail.com

GRUPOS Y TRANSPORTES

Gestiona grupos de transporte y tipos de transporte

Grupos
 Transportes

Transporte Todos ▾
 Estado Todos ▾
 Filtros

Todos (1)
 Marítimo (0)
 Aéreo (0)
 Terrestre (1)

Grupos Terrestres

Grupo 07 de junio - Terrestre

En Curso

Fecha Creado 09 jun 2025
Fecha Fin 15 jun 2025

Ocupación **3.0 / 30 CBM**

Metros Cúbicos (CBM)

1	1	1	0	0	0	0	0	0	0
0	0	0	0	0	0	0	0	0	0
0	0	0	0	0	0	0	0	0	0

27

1

Tabla grupos

[illegible]

Tabla transportes

Administrador
administrador@gmail.com

TABLA DE TRANSPORTES

Visualización detallada de transportes

Buscar Transporte

+ Nuevo Transporte

Expandir	Tipo	Capacidad CBM	Estado	Última Actualización	Acciones
▼	Terrestre	20 CBM	🟢 Disponible	09 jun 2025, 20:47	⋮
▼	Terrestre	30 CBM	🟢 Disponible	09 jun 2025, 20:01	⋮