



# Vendas

e - C o m m e r c e

Mes

Todos

Trimestre

Todos

Semestre

Todos

Ano

2020

1515966223509088567

339,25 Mi

R\$ 3,71 Mi

234 Mil

R\$ 301,5

303%

Faturamento

Top Participação de Vendas (Produto)

Clientes

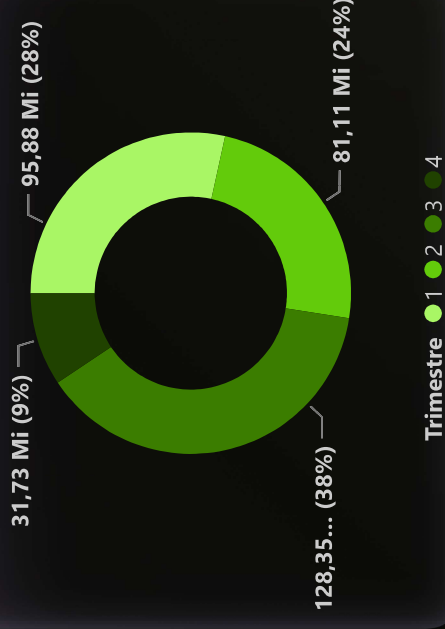
Top Ticket Médio

Variação 4º e 1º Trimestre

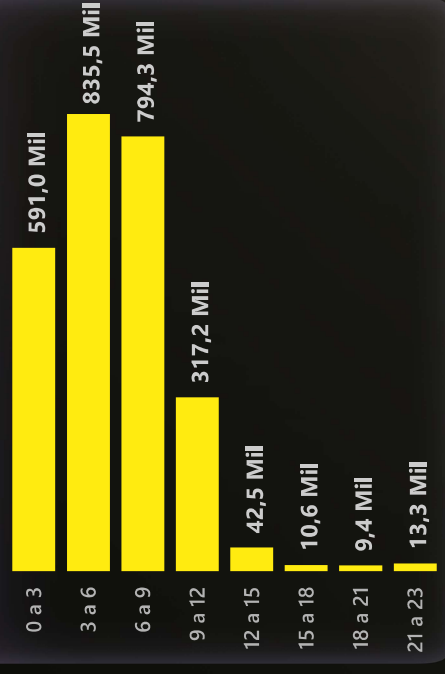
## Clientes por Trimestre




## Faturamento por Trimestre



## Vendas por Hora de Compra



## Ticket Médio por Mês



## Top 5 Produtos Vendidos

Produto	Qtd
1515966223523303314	36.189
1515966223523303310	38.060
1515966223523303308	38.487
1515966223523303302	44.264
1515966223523303301	40.540
Total	197.540