

“Make it simple,
But significant.”

"단순하지만, 의미있게"

최지은 웹디자인 포트폴리오입니다.

CONTENTS



안녕하세요 웹디자이너 최지은입니다.
웹 리디자인, 클론코딩 작업한 웹퍼블리싱,
그 밖의 작업물들을 소개하도록 하겠습니다.
저의 포트폴리오를 열람해주셔서 감사합니다.

개요	01
주제 선정 이유	02
리디자인	03
퍼블리싱	04
기타작업물	05
마무리	06



Profile About me Redesign Publishing work Life Contact


Make it simple,



but significant.

포트폴리오 개인사이트 구상시에 제가 가진 성향과 분위기를 드러내고 싶었습니다.

좋아하는 베이지와 브라운계열의 컬러를 사용하여 튀지않고 은은하게 드러내어 차분하고 깔끔한 느낌을 연출하고 싶었습니다.



#f9f7f2



#e6ddc6



#aaa29e



#483434

REDESIGN



1. 서울시립미술관

기존사이트의 메뉴바 정리




2. 현대건설

사이트 클릭시 바로 레이아웃
보이도록 정리



3. 더블유컨셉

카테고리 간결화



4. 오늘의집


카테고리 간결화,레이아웃 단순화

PUBLISHING



1. STX건설

기존사이트의 메뉴바 정리



2. 풀무원 녹즙

사이트 클릭시 바로 레이아웃
보이도록 정리




3. 한살림 장보기

카테고리 간결화



4. 풀무원 샘물

카테고리 간결화,레이아웃 단순화



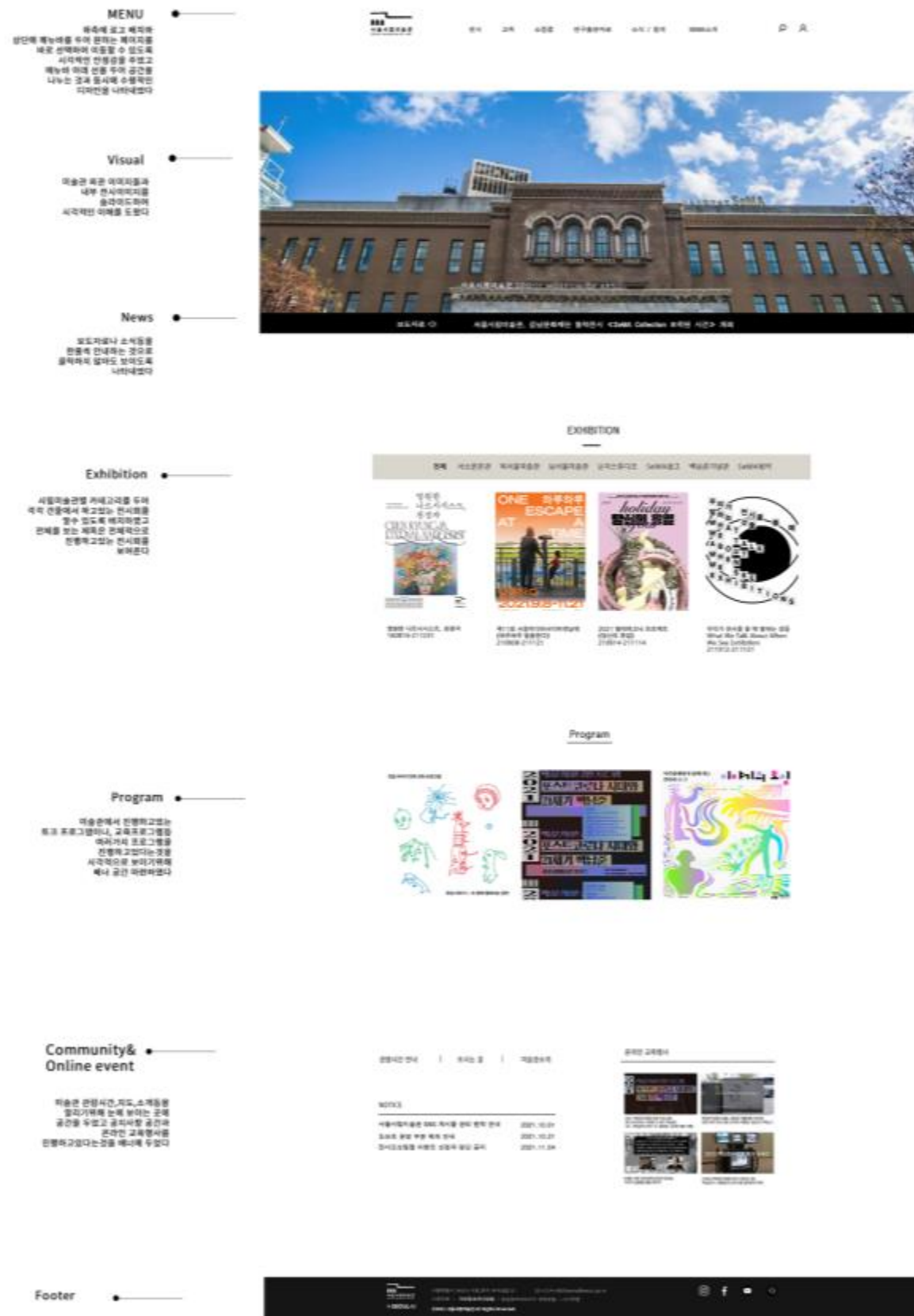
5. 넥서스

카테고리 간결화,레이아웃 단순화

01.서울시립미술관

기존 미술관 사이트에서는 메인 화면에서 메뉴와 로고를 보이지 않고 타이포그래피로 표현하여 미술관에서 진행 하고있는 전시회나 프로그램을 한눈에 보기에는 어려움이 있어 그러한 점을 리디자인 하는데에 반영하였습니다.

Detail view



리디자인

03

Style guide

01 Color



무채색을 사용하여 미술관의 깔끔한 분위기를 유지하였다

02 Font-family

korean

NanumGothic

서울시립미술관

English

Noto Sans Korean

서울시립미술관

02. 현대건설

기존사이트는 누르면 바로 큰 이미지 화면에서 선택하여 눌러야 홈페이지로 이동하는 점에서 현대건설 페이지가 바로 나오도록 하였고 기업의 상징색을 중간중간 사용하였고 배너나 뉴스, 프로젝트에 이미지를 사용하여 눈에 잘 들어오도록 리디자인 하였습니다.

Detail view



리디자인

03

Style guide

01 Color



현대건설의 상징색으로 노란색과 녹색은 새싹이 자라 녹음이 되듯 건설을 통한 인류의 지속적인 발전과 번영을 의미하고 있는 상징색을 사용하였습니다.

02 Font-family

korean

NanumGothic

현대건설
현대건설

English

Noto Sans Korean

HYUNDAI
HYUNDAI

03. 더블유컨셉

기존 사이트에서는 다양한 카테고리
 상품들이 있어 상품을 선택하기에 혼란이 있는 점을
 카테고리를 단순화 시키고 사이트의 포인트컬러를
 사용하여 사이트의 분위기를 살렸습니다.



리디자인

03

Style guide

01 Color



더블유컨셉에 포인트로 들어가는 주황색 컬러와 그외에는 무채색을 사용하여
 단정한 느낌에 포인트를 주었습니다.


02 Font-family

korean

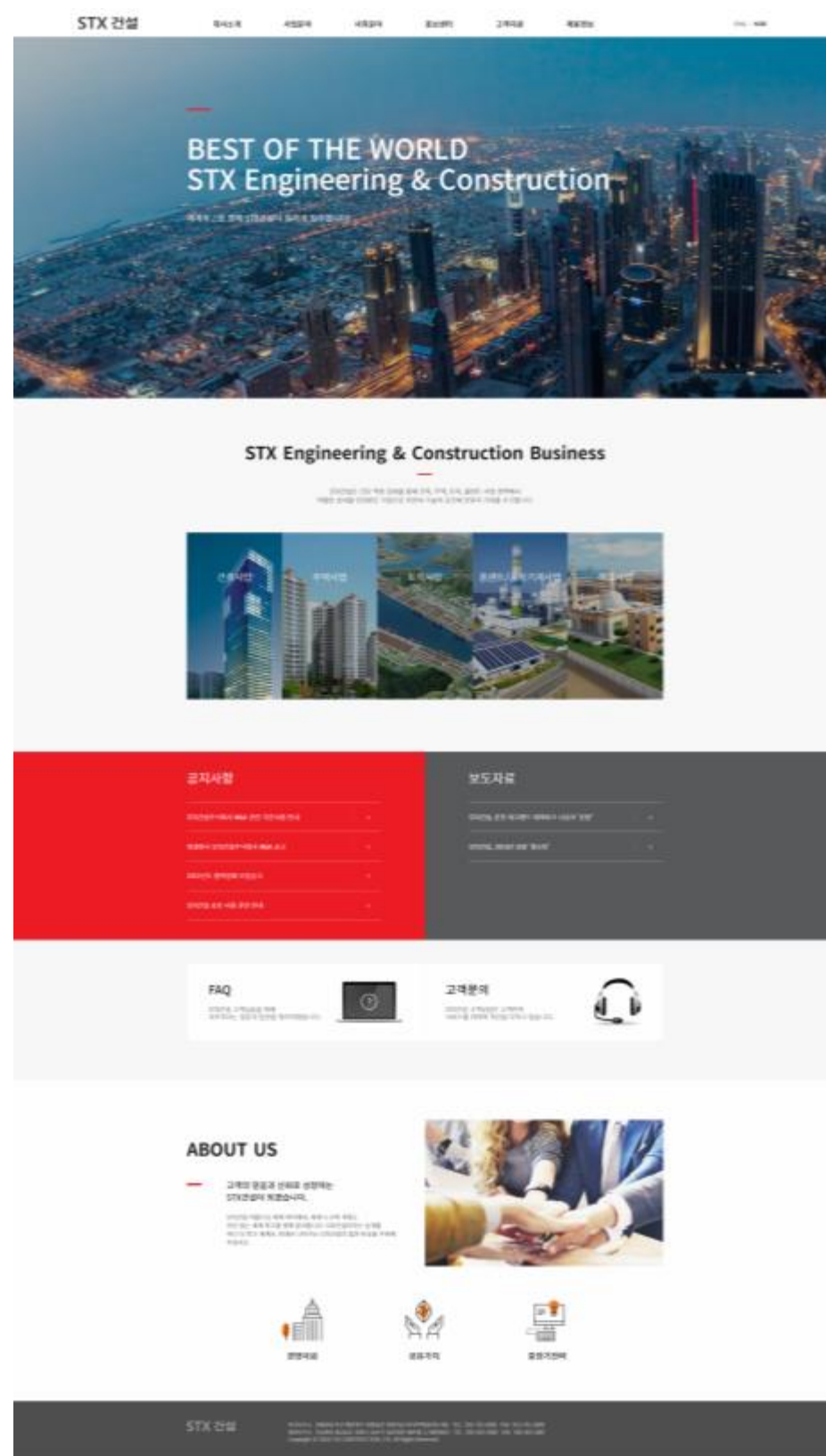
English

나눔고딕
 나눔고딕

NanumGothic
 NanumGothic

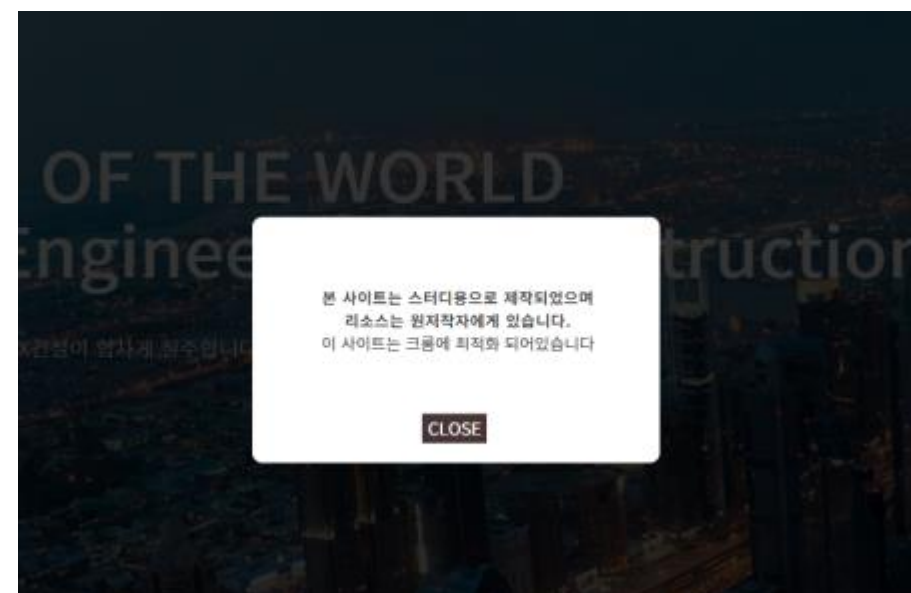


01.STX건설



클론코딩의 첫 작업물로 HTML,CSS에 대해서 배우고
메뉴만들기에 자바스크립트를 활용하여
레이아웃 구조잡는 법을 익힌 작업물입니다.

모달창 만들기



```
<div class="modal">
  <div class="modal-cont">
    <p><b>본 사이트는 스터디용으로 제작되었으며<br>리소스는 원저작자에게 있습니다.</b><br>이 사이트는 크롬에 최적화 되어있습니다 </p>
    <button class="modal-close">
      CLOSE
    </button>
  </div>
</div>
```

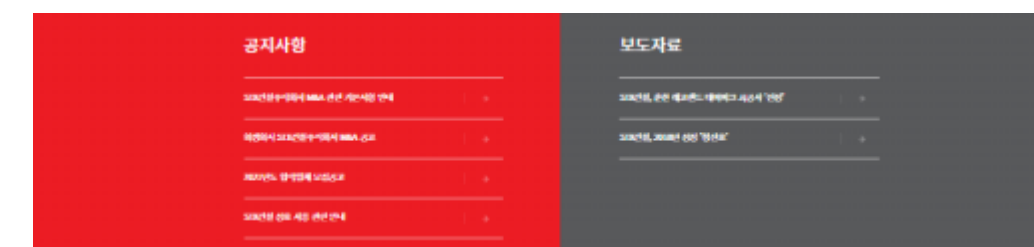
자바스크립트를 이용하여 메뉴 만들기,서브메뉴
addClass,removeClass를 이용하여 나타내기,



마우스 오버시 opacity를 사용하여 아이콘 나타내고 백그라운드 변경



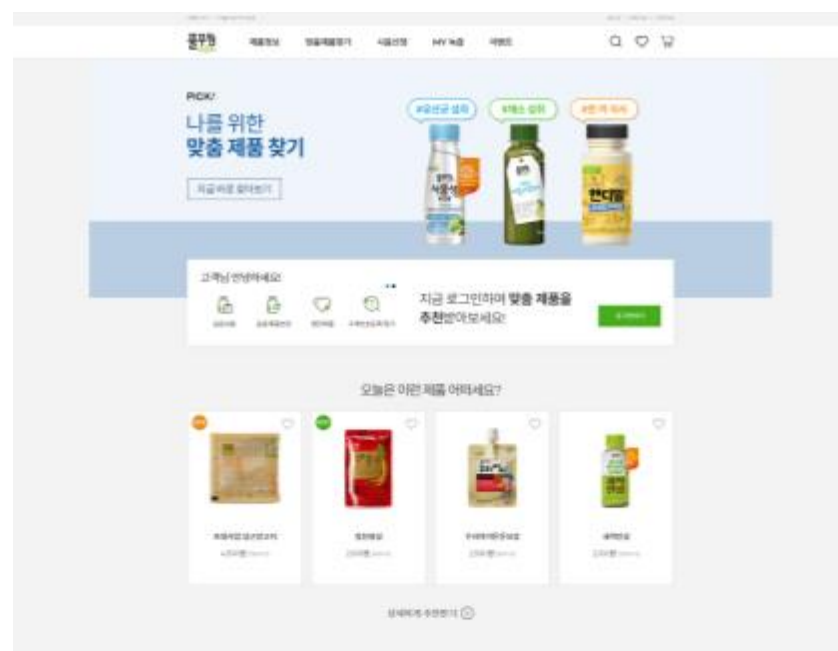
기존사이트는 확대,축소시에 위치 이동하여 스터디 작업물은
정중앙에 확대,축소시에도 위치 잡도록 배치



02. 풀무원 녹즙

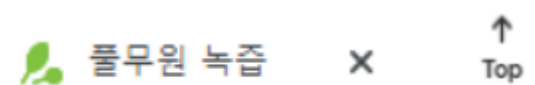
퍼블리싱

04

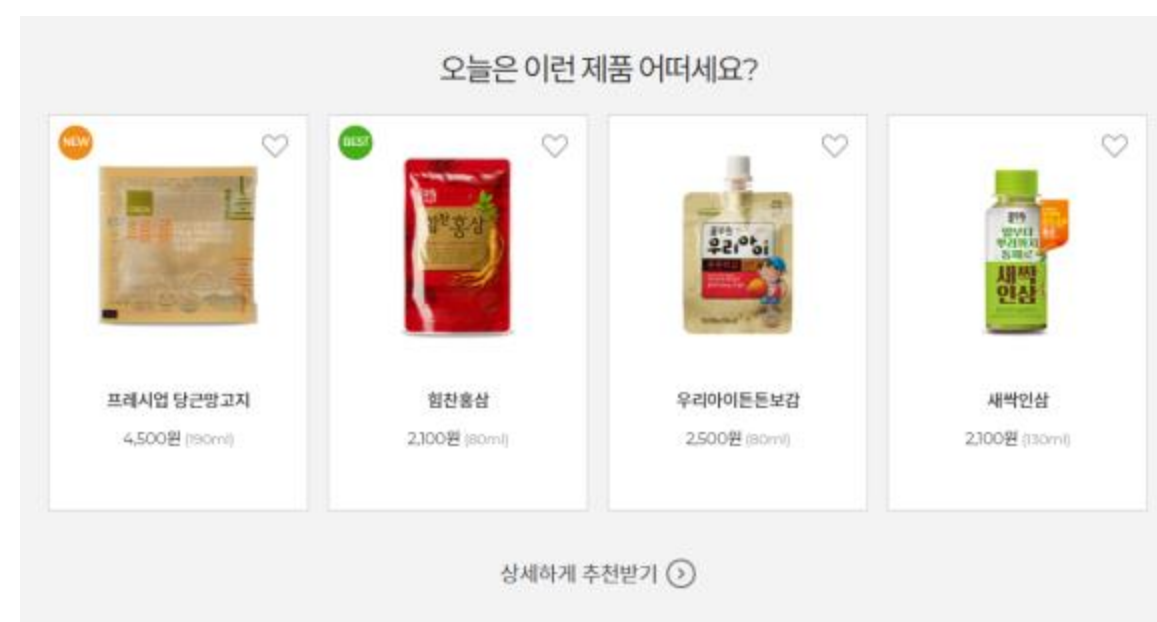


두번째 퍼블리싱 스터디 작업물로 HTML,CSS에서 레이아웃을 잡고 Swiper Slide 만들기위한 HTML,CSS,JAVASCRIPT작업을 했습니다.

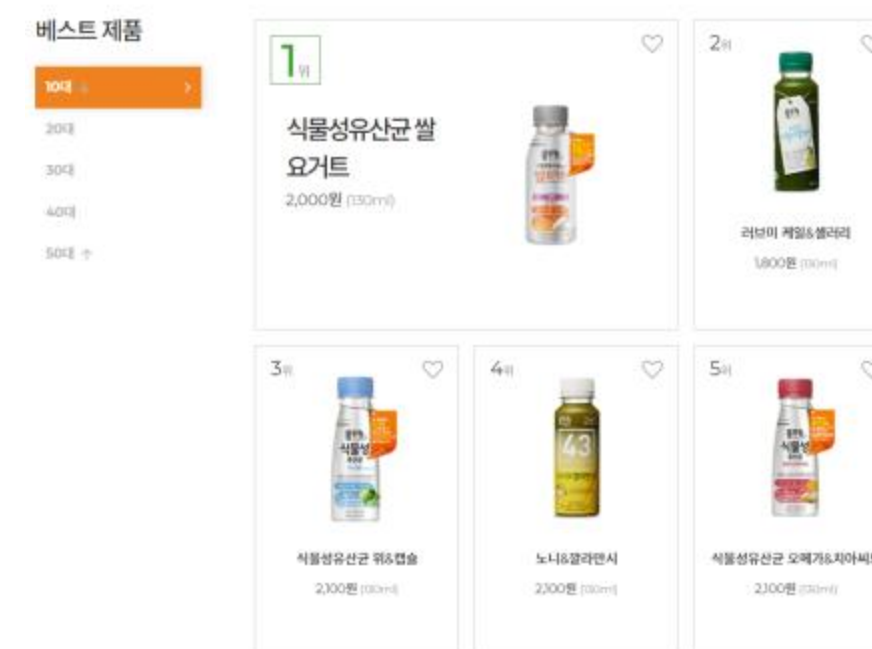
파비콘 넣기, 고탑영역 만들어 클릭시 상단 이동



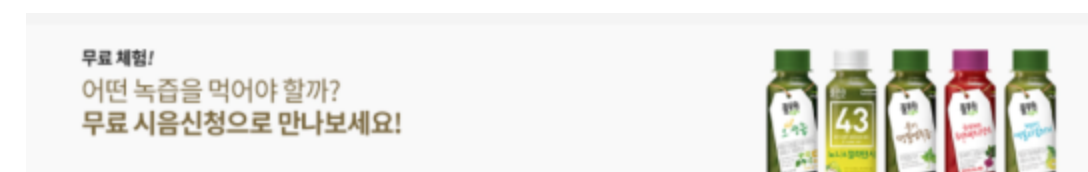

HTML,CSS작업 및 이미지 넣고 NEW,BEST등의 상품 상단에 아이콘 넣고 우측 상단에 하트 아이콘 넣기



우측 연령대 클릭시 위치이동, 포커스 유지



loop를 이용하여 슬라이드 자동 넘김 실행



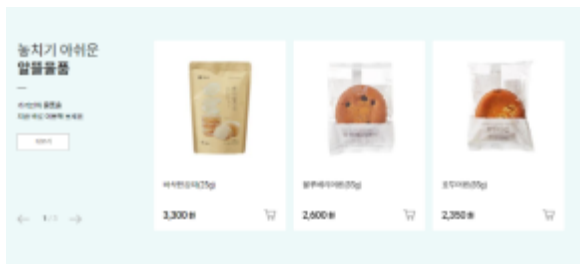
03. 한살림 장보기



Swiper slide를 활용한 작업을 하였고
HTML,CSS,JAVASCRIPT를 다양하게 스터디하며
많이 배운 사이트입니다.



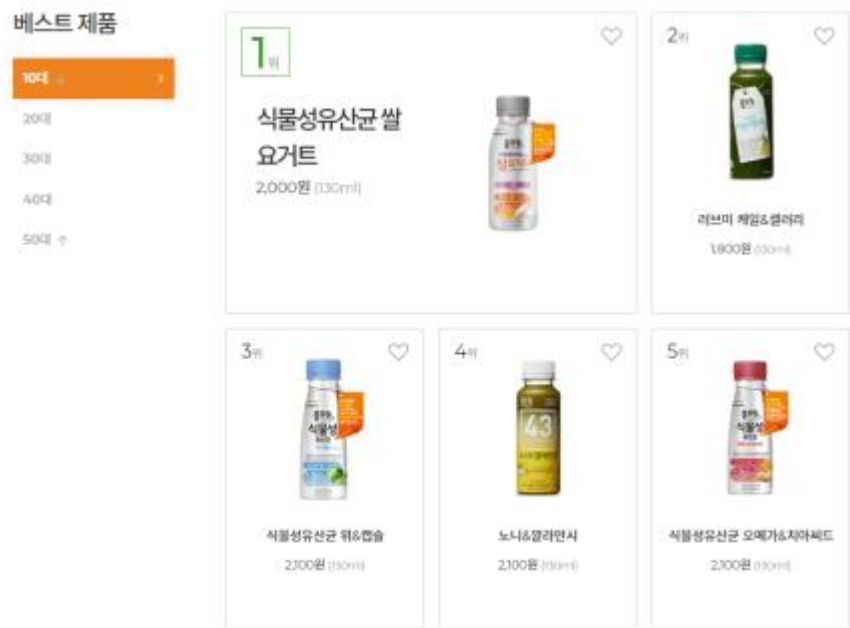
메뉴 클릭시 더보기란을 만들고 다시 클릭시 숨김기능,
우측 고탑기능



Swiper slide 기능을 넣고 사용자의
편의를 위해 화살표도 넣어 같이 작동하도록함



하단메뉴 클릭시 슬라이드 펼침 숨기기 기능



연령대 클릭시 포커스 유지

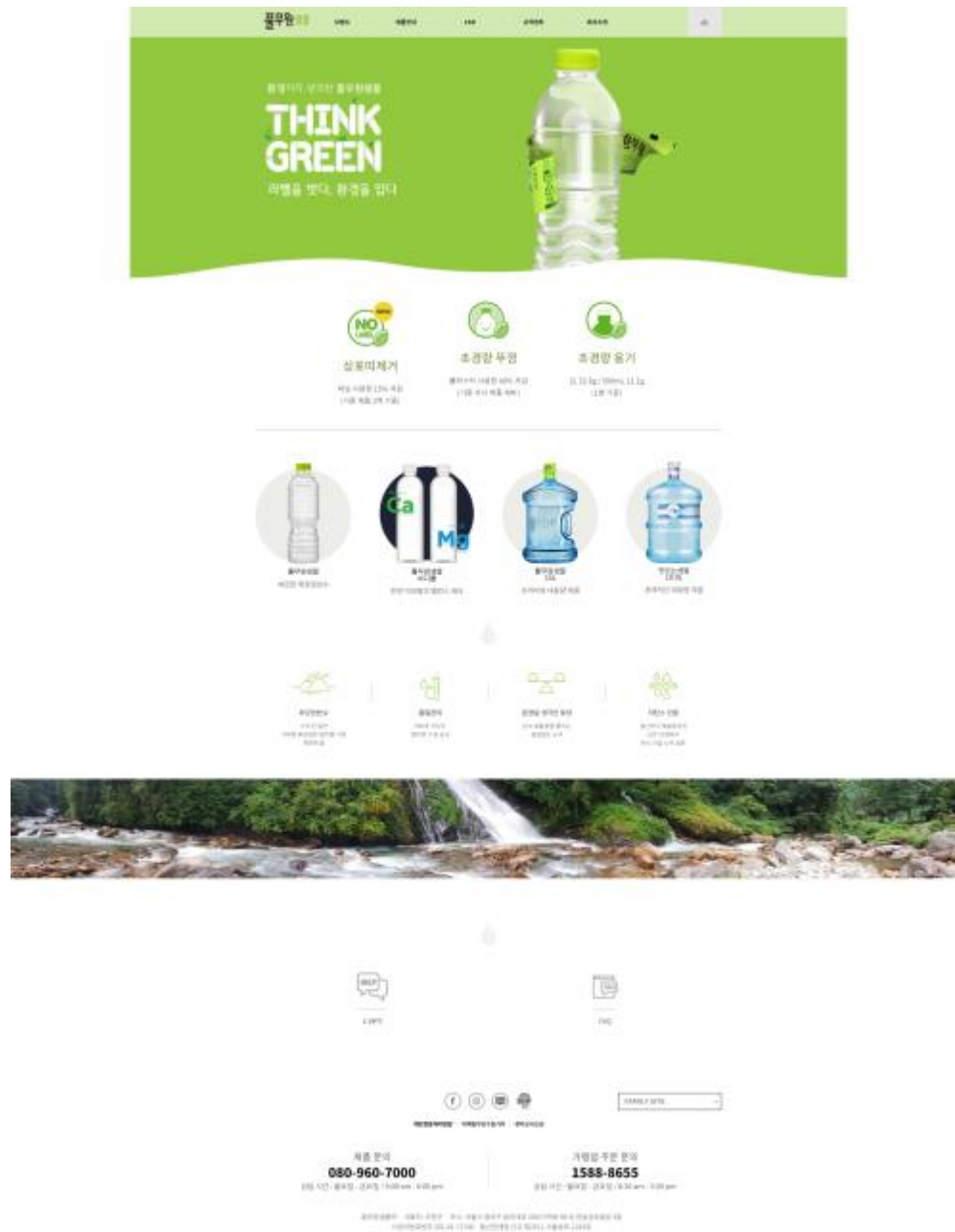


Javascript활용한 체크박스 개수 입력, 금액계산기능

04. 풀무원 샘물

퍼블리싱

04




그동안 스테디해온 내용들을 익히며 레이아웃 구조 짜기에 조금 더 익혀지며 작업한 사이트입니다.



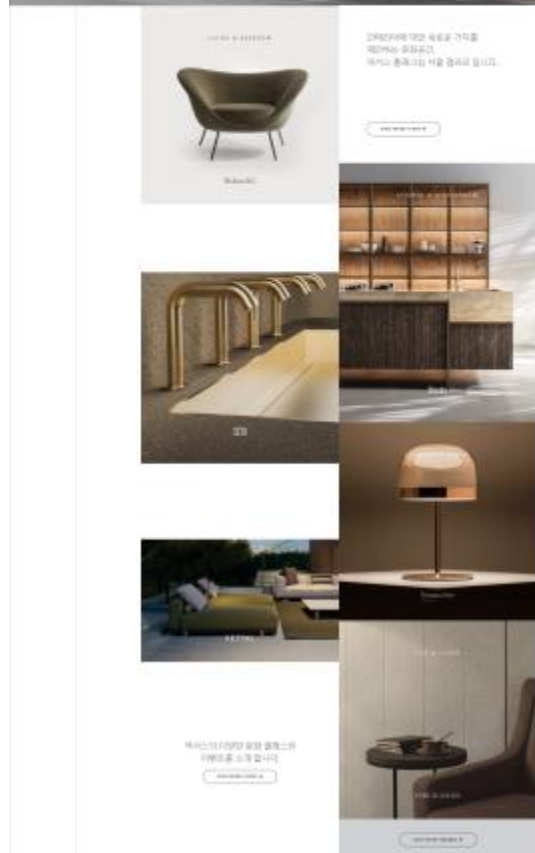
Html,Css작업



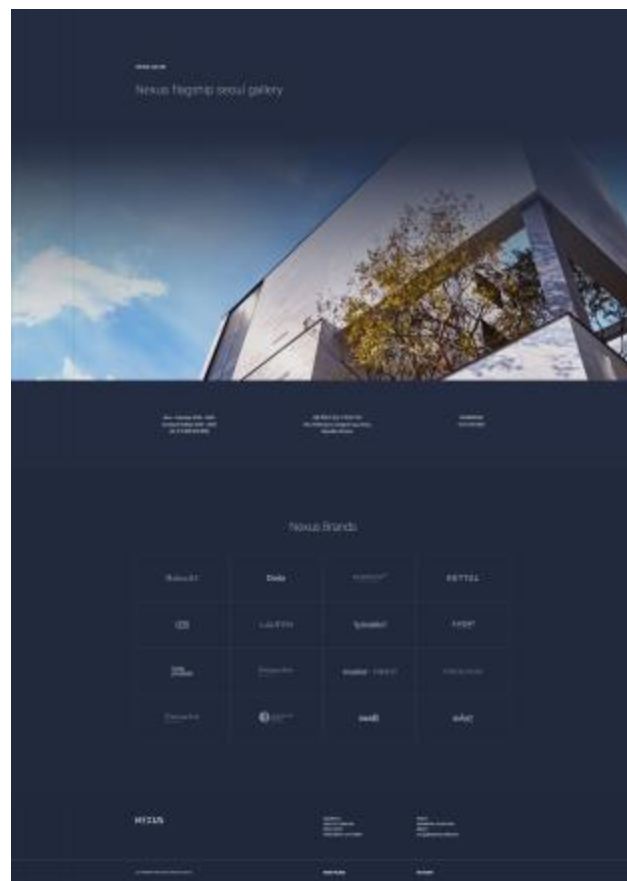
05. 넥서스



미디어쿼리를 활용하여 스타디한 반응형 웹사이트로 flex기능을 사용하여 Html에서 구조를 잡고 데스크탑,태블릿,모바일사이즈로 작업한 사이트입니다.



데스크탑 작업



모바일용 작업

```
/* 상단 영역 반응형 */
@media screen and (max-width:1440px) {
  .header .container {
    width: 100%;
    padding: 0 1.5rem;
  }
}

@media screen and (max-width:1000px) {
  .header {
    height: 6.5rem;
  }
  .header .container {
    padding: 0 3rem;
  }
  .Logo {
    width: 7.8rem;
    height: 2.4rem;
  }
  .gnb {
    display: none;
  }
  .gnb-mobile {
    display: block;
  }
}
```

```
/* 비주얼 영역 반응형 */
@media screen and (max-width: 760px) {
  .visual-story {
    padding: 2rem 3rem;
  }
}
```

Other works


리디자인,퍼블리싱 작업이외에 로고디자인,배너디자인,
이벤트 페이지,아트웍,실내디자인 작업을 한 작업물들입니다

기타작업물

05



- 1.일리 로고디자인
Photoshop,Illustrator
- 2.일러스트 여행배너
Illustrator
- 3.헤이차일드 로고디자인
Photoshop,Illustrator



- 4.크리스마스 이벤트페이지
Photoshop,Illustrator
- 5.아트웍
Photoshop,Illustrator,Indesign
- 6.실내디자인
Photoshop,Cad,Skechup

About me

About me



약 5개월이라는 시간동안 만들어온 작업물들이 부족하지만
느낀점은 "꾸준하게 나아가보자"라는 말입니다.
꾸준하게 하다보면 언젠가 성장해 있는 자신을 만날 것이라 생각합니다.
웹디자이너가 되어 더 많은 발전과 역량을 쌓아갈수 있도록 노력하겠습니다.

LIFE&LIKE

#바다

바다보러 바람쐴러가는것을 좋아합니다.

#아르바이트

카페,교복점,여행사,유니클로,미쏘등
다양한 아르바이트를 하며 단단해지는 법
을 배우게 되었습니다.

#여행

코로나 이전엔 일년에 두번 해외여행을 갈만큼 여행은
저에게 큰 선물과 같은 일이었습니다

#사진찍기

사진찍는걸 좋아해서 풍경사진 찍거나 추억을
사진에 남기는 것을 좋아합니다.

#등산

날 좋은날 시간이 맞을땐 친구들과 등산하는것을
좋아합니다.

MBTI

ESFP-T(사교적,긍정적,도전정신)

책임감 뛰어나요

한가지에 몰두하면 일이 끝날때까지
계속해서 노력하고 끝맺음까지 마무리해요.

커뮤니케이션 좋아해요

사람들과 소통하기를 좋아하고
타인의 말을 경청하고 이해하는 과정을 좋아해요.

추진력있게 나아가요

즉흥적인 것을 좋아하지만 일할 때 만큼은 계획적으로,
해야할 일은 계획을 세워 이뤄내요.

CONTACT ME



첫 시작은 언제나 기대되는 일입니다.
좋은기회를 만난만큼 씩씩하고 대범하게,
노력하고 책임감있는 디자이너 최지은이 되겠습니다.

CHOI JIEUN

MAIL. eunc0312@naver.com

GITHUB. <https://eunc0312.github.io/>

KAKAO. eunc0312

GITHUB URL.

