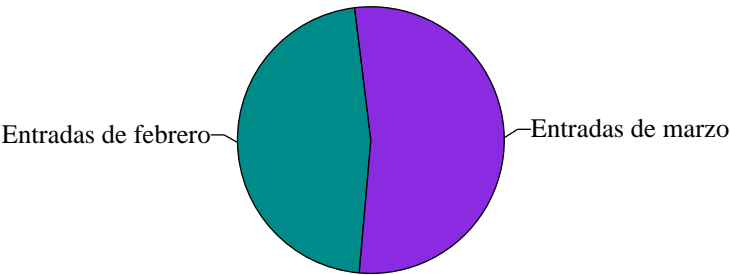


Sales Report

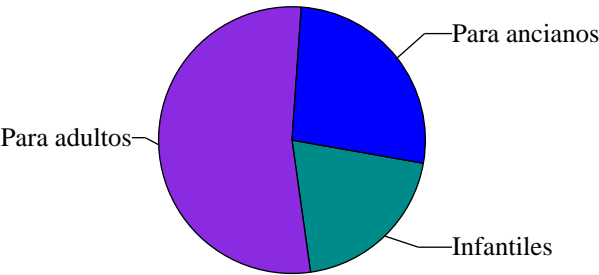
ID	Fecha de compra	Tipo de entrada	Empleado	Peli vista	Precio	Suscrito?
e1	2023-02-18 16:06:12	Anciano	e3	p4	8	s2
e2	2023-02-21 23:08:08	Adulto	e4	p8	11	
e3	2023-02-24 11:02:03	Infante	e2	p9	5	
e4	2023-02-26 20:02:01	Adulto	e1	p11	7	s3
e5	2023-03-02 10:14:18	Anciano	e5	p6	9	s4
e10	2023-03-12 12:13:14	Infante	e2	p2	8	
e6	2023-03-16 18:15:02	Infante	e4	p7	6	
e7	2023-03-06 15:15:15	Anciano	e3	p1	4	
e8	2023-02-16 16:15:14	Adulto	e3	p10	10	s1
e9	2023-02-17 16:05:24	Adulto	e1	p3	10	s5
e11	2023-03-22 22:03:04	Adulto	e1	p5	13	
e12	2023-03-26 12:13:14	Adulto	e5	p11	8	
e13	2023-02-23 11:12:13	Adulto	e2	p8	14	s6
e14	2023-03-13 23:12:11	Adulto	e2	p5	9	s7
e15	2023-03-30 15:20:25	Anciano	e4	p6	6	s8

This report provides an overview of sales data, including category-wise breakdowns represented in pie charts.

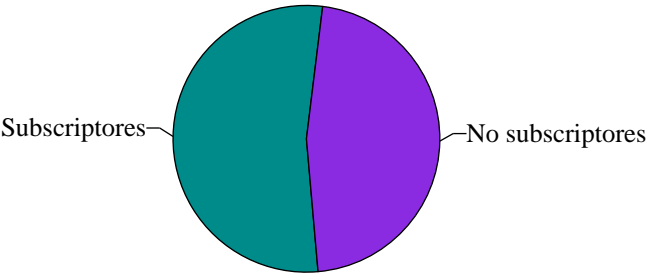
Esta rueda muestra todas las entradas vendidas del mes de feberero y marzo.



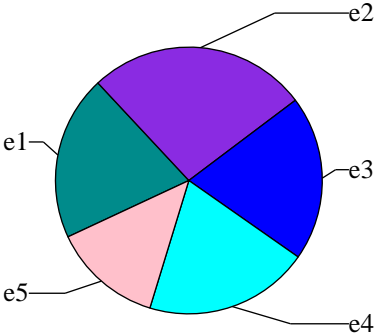
Esta rueda muestra todas las entradas por descuentos de edades.



Esta rueda muestra cuantos están suscritos al cine.



Esta rueda muestra cuantas empleados atendió cada cliente.



Esta rueda muestra que peliculas fueron a ver.

