

# 성인용 직업적성검사

☑성인용 직업적성검사는 고용노동부와 한국고용정보원에서 성인구직자의 직업선택 및 경력개발을 지원하기 위해 개발한 검사입니다.

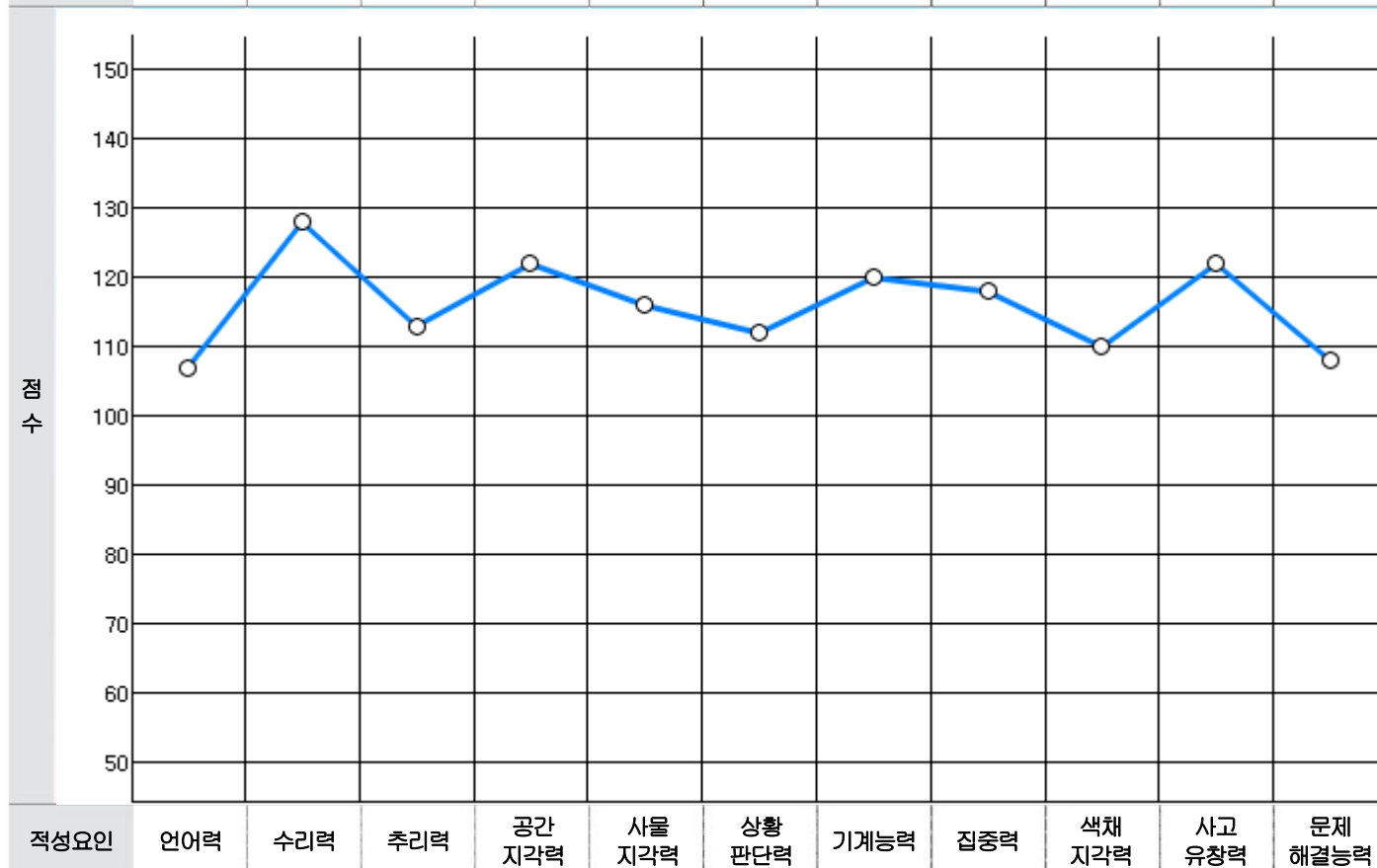
본 검사는 주요 직업수행과 관련된 11개의 직업적성요인을 측정하여 당신의 적성분야별 특성 수준을 안내하고 이에 적합한 직업분야를 안내해드립니다.

이름	성별	생년월일	검사일	검사기관
이종수	남	1995년 10월 21일	2022년 11월 02일	워크넷
소속기관	최종학력	전공분야	전(현)직업	전(현)직업만족도
-	4년제 대학 졸업	공학계열	전자전자공학 기술자(엔지니어)	만족

## 1. 직업적성요인 프로파일 및 해석

### ① 적성요인별 점수

수 준	중상	최상	상	최상	상	상	최상	상	중상	최상	중상
변환점수	107	128	113	122	116	112	120	118	110	122	108
백 분 위	67	96	82	93	87	81	90	88	78	93	70



#### 적성점수의 의미

위 그래프는 각 적성 요인에서 당신이 일반 사람들과 비교할 때 어느 수준에 있는지를 알려줍니다. 각 요인별 100점은 일반 사람들의 적성요인 평균을 의미하며, 각 요인에서 당신의 점수가 100점보다 위에 있으면 그 능력이 상대적으로 우수한 것이고, 100점보다 아래에 있으면 그 능력이 상대적으로 낮다는 것을 의미합니다. 각 적성요인에서 당신의 구체적인 위치는 오른쪽에 제시된 표를 참고하여 확인해보시기 바랍니다.

적성점수	수준	내용
120점 이상	최상	당신의 능력은 상위 10% 이내에 속합니다.
112~119점	상	당신의 능력은 상위 11%에서 상위 20% 사이에 속합니다.
100~111점	중상	당신의 능력은 상위 21%에서 상위 50% 사이에 속합니다.
88~99점	중하	당신의 능력은 하위 21%에서 하위 49% 사이에 속합니다.
81~87점	하	당신의 능력은 하위 11%에서 하위 20% 사이에 속합니다.
80점 이하	최하	당신의 능력은 하위 10% 이내에 속합니다.

## ② 적성요인의 의미

적성요인	의 미	하위 검사
언어력	일상생활에서 사용되는 다양한 단어의 의미를 정확히 알고 글로 표현된 문장들의 내용을 올바르게 파악하는 능력	어휘력, 문장독해력
수리력	사칙연산을 이용하여 수리적 문제들을 풀어내고 일상생활에서 접하는 통계적 자료(표와 그래프)들의 의미를 정확하게 해석하는 능력	계산력, 자료해석력
추리력	주어진 정보를 종합해서 이들간의 관계를 논리적으로 추론해 내는 능력	수열추리Ⅰ, 수열추리Ⅱ, 도형추리
공간지각력	물체를 회전시키거나 재배열했을 때 변화된 모습을 머릿속에 그릴 수 있으며, 공간 속에서 위치나 방향을 정확히 파악하는 능력	조각맞추기, 그림맞추기
사물지각력	서로 다른 사물들간의 유사점이나 차이점을 빠르고 정확하게 지각하는 능력	지각속도
상황판단력	실생활에서 자주 당면하는 문제나 갈등 상황에서 문제를 해결하기 위한 여러 가지 가능한 방법들 중, 보다 바람직한 대안을 판단하는 능력	상황판단력
기계능력	기계의 작동원리나 사물의 운동 원리를 정확히 이해하는 능력	기계능력
집중력	작업을 방해하는 자극이 존재함에도 불구하고 정신을 한 곳에 집중하여 지속적으로 문제를 해결할 수 있는 능력	집중력
색채지각력	서로 다른 두 가지 색을 혼합하였을 때의 색을 유추할 수 있는 능력	색혼합, 색구분
문제해결능력	문제 및 장애요소를 해결하기 위해 논리적 사고와 올바른 의사결정 과정을 통해 구체적인 행동으로 연계될 수 있는 해결방안을 찾아 내는 능력	문제해결능력
사고유창력	주어진 상황에서 짧은 시간 내에 서로 다른 많은 아이디어를 개발해내는 능력	사고유창력

## ③ 하위검사별 적성요인 점수

적성요인		하위 검사		하위검사별 변환 점수										
요인명	점수	검사명	점수	50	60	70	80	90	100	110	120	130	140	150
언어력	107	어휘력검사	102											
		문장독해력검사	115											
수리력	128	계산력검사	127											
		자료해석력검사	123											
추리력	113	수열추리력Ⅰ검사	107											
		수열추리력Ⅱ검사	125											
		도형추리력검사	98											
공간지각력	122	조각맞추기검사	117											
		그림맞추기검사	119											
사물지각력	116	지각속도검사	116											
상황판단력	112	상황판단력검사	112											
기계능력	120	기계능력검사	120											
집중력	118	집중력검사	118											
색채지각력	110	색혼합검사	106											
		색구분검사	110											
문제해결능력	108	문제해결능력검사	108											
사고유창력	122	사고유창력검사	122											

## 2. 직업 추천 결과

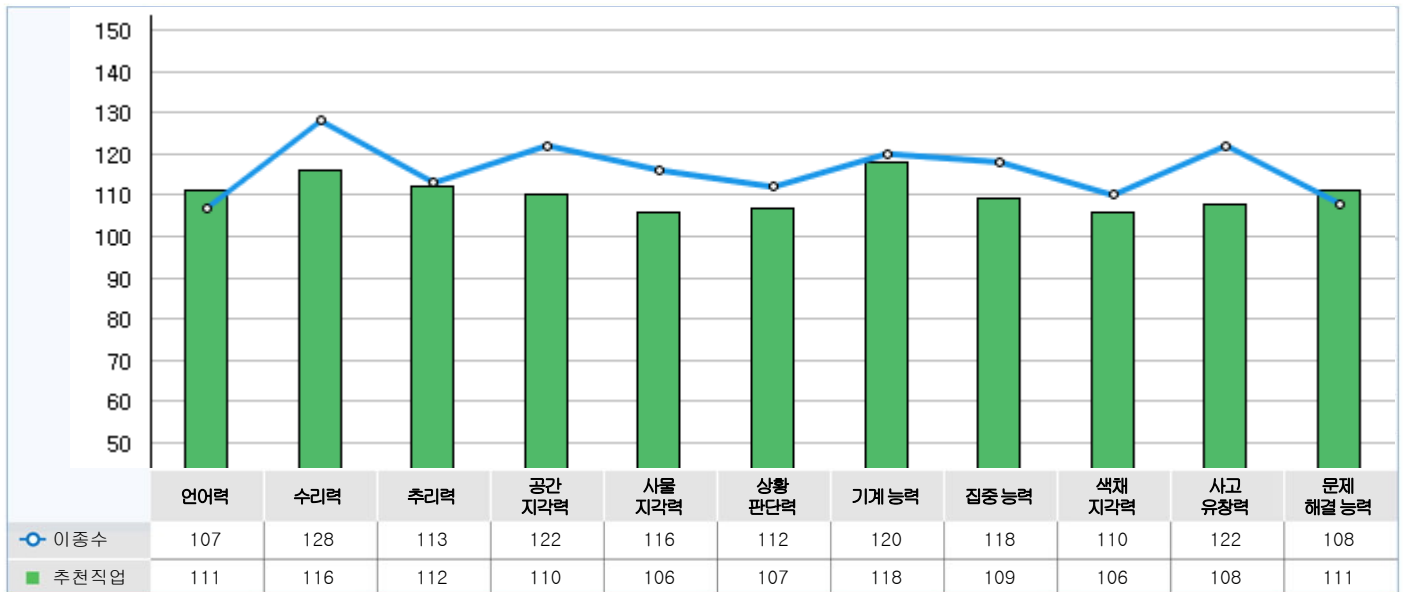
### ① 나의 적성특성에 적합한 직업

추천 순위	직업	세부 직업	중요적성 요인
1	약사 및 한약사	약사 및 한약사	수리력/추리력/언어력/문제해결능력
2	중등교사	중등교사	언어력/문제해결능력/수리력
3	의사	전문의사, 일반의사, 한의사, 치과의사, 수의사	수리력/언어력/추리력/상황판단력
4	회계·세무·감정평가 전문가	회계사, 세무사, 관세사, 감정평가사, 감정사(예술품·보석·식품)	수리력/추리력/언어력
5	법률 전문가	판사 및 검사, 변호사, 법무사 및 집행관, 변리사	언어력/추리력/수리력

#### 🔗 추천 직업 이해하기

- 직업 추천은 실제 직업별 종사자들의 적성 점수 평균과 개인의 적성 점수를 비교하여 산출합니다.
- 이 결과는 개인이 좋아하거나 관심 있는 직업과는 차이가 있을 수 있으며, 현재 갖고 있는 적성능력 수준으로 볼 때 개인의 능력 수준에서 가장 유사한 직업을 추천하는 결과입니다. 직업선택은 흥미나 가치관, 직(무)업 경험, 특기, 자격 등을 종합적으로 고려하여야 하며, 본 결과는 개인의 강점 능력과 수준에 적절한 직업 추천으로 참조하시기 바랍니다.

### ② 추천직업과의 비교 그래프



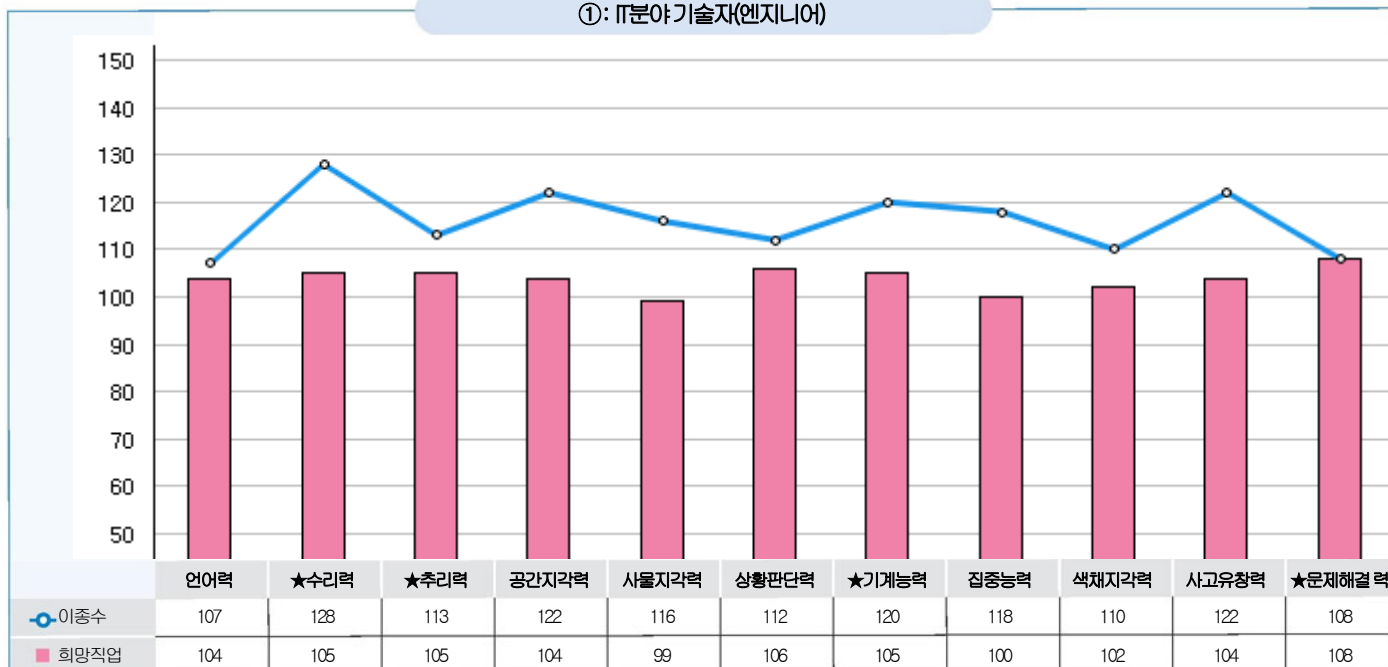
#### 🔗 추천 직업과의 비교 그래프 이해하기

- 적성 요인을 고려하여 추천하는 직업 중 순위가 가장 높은 직업과 귀하의 점수를 비교한 그래프입니다.
- 꺾은 선 그래프는 귀하의 점수를 나타내며, 막대그래프는 추천 직업의 평균점수를 나타냅니다.

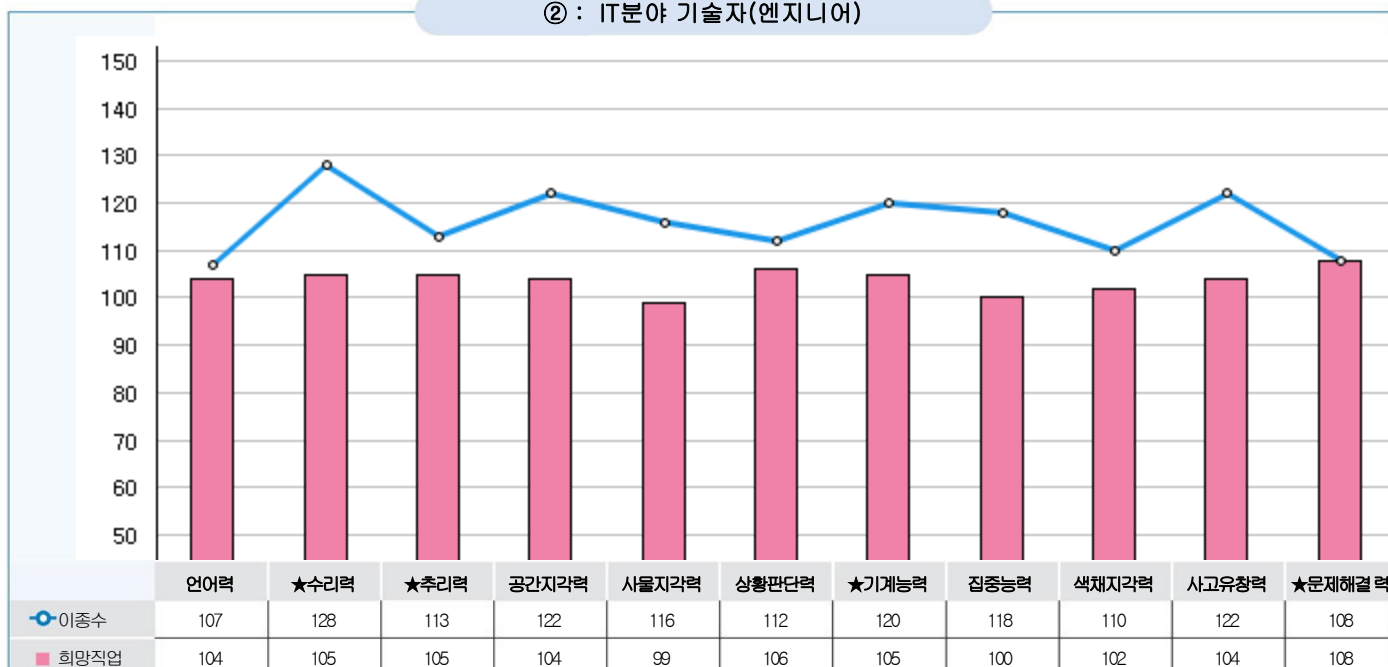
### 3. 희망 직업과의 비교

이종수님의 희망직업 : ① IT분야 기술자(엔지니어) ② IT분야 기술자(엔지니어)

①: IT분야 기술자(엔지니어)



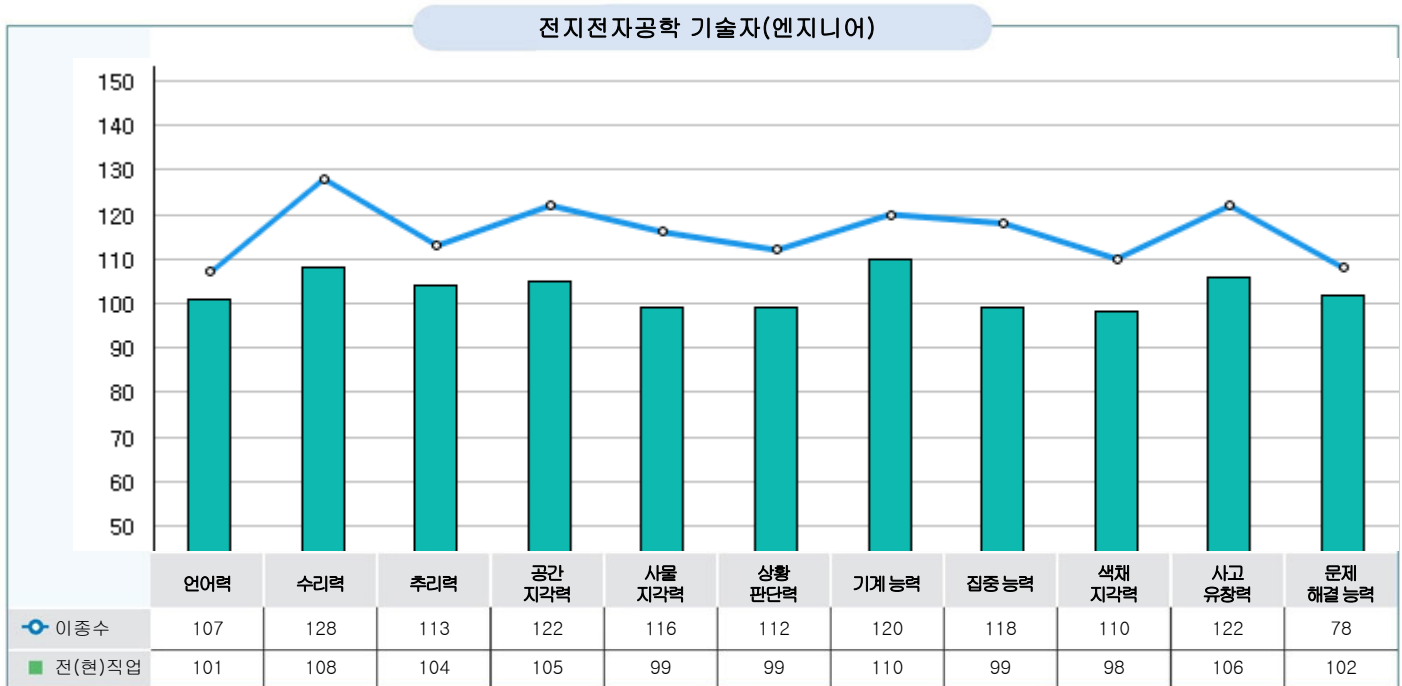
②: IT분야 기술자(엔지니어)



#### 🔍 희망 직업과의 비교 그래프 이해하기

- '희망 직업과의 비교'는 개인이 하고 싶은 직업에 종사하는 재직자들의 평균 점수와 개인의 점수를 비교하여 보여줍니다.
- 꺾은 선 그래프는 귀하의 점수를 나타내며, 막대그래프는 희망 직업의 평균 점수를 나타냅니다.
- 적성 요인 중 ★표는 각 직업에서 상대적으로 중요한 적성능력을 의미합니다. 따라서 희망 직업과의 비교시 중요적성 요인을 중심으로 개인 적성능력과 직업별 적성능력을 비교하시기 바랍니다.

#### 4. 전(현)직과의 비교



##### 📍 전(현)직과의 비교 그래프 이해하기

- 적성요인별 귀하의 점수와 귀하의 전(현)직 종사자의 평균점수를 비교한 그래프입니다.
- 꺾은 선 그래프는 귀하의 점수를 나타내며, 막대그래프는 전(현)직 종사자의 평균점수를 나타냅니다.