

FRAMEWORK BOOTSTRAP

MAQUETA 1

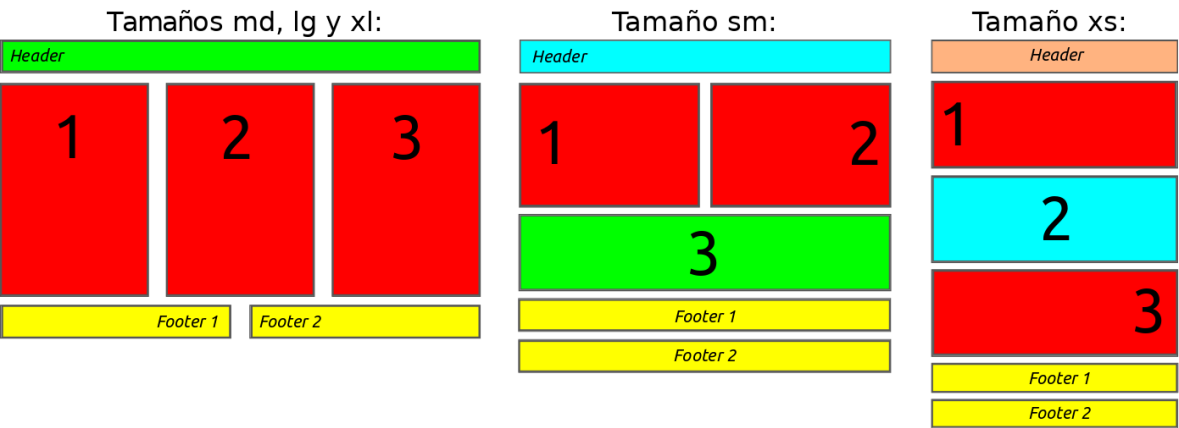
	Extra pequeño	Mediano	Largo
Columna 1	12	12	12
Columna 2	12	6	6
Columna 3	12	6	6

[\[Descargá el ejercicio \]](#) [\[Solución \]](#)

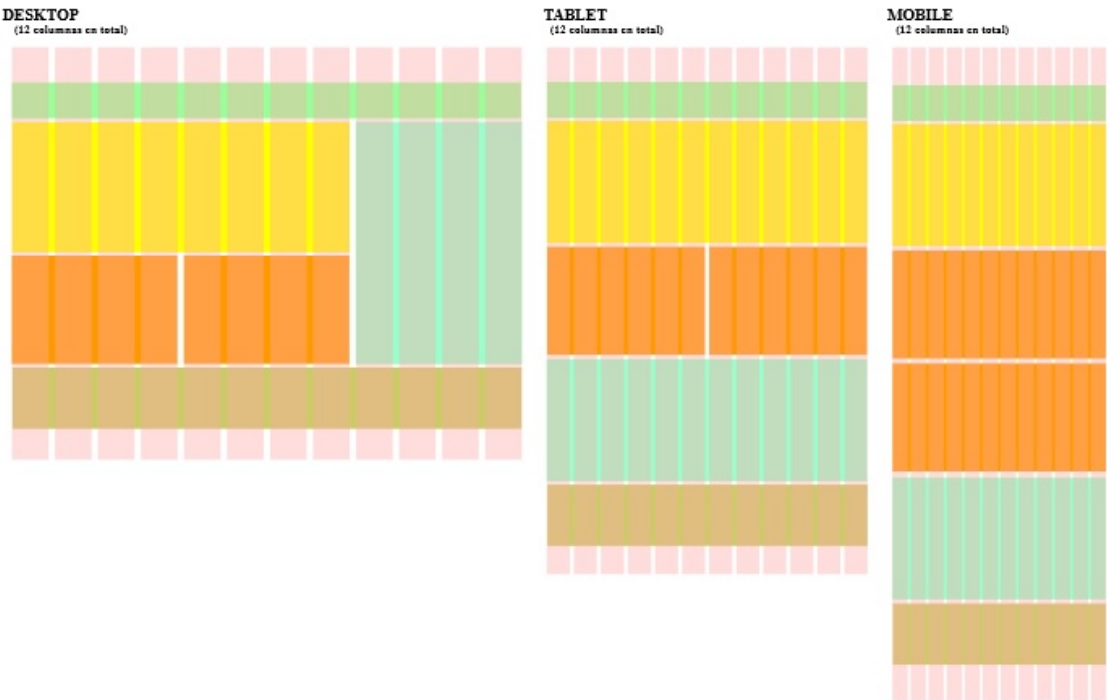
[2] Dadas cuatro columnas de contenido, modificá el código HTML incluyendo las clases CSS necesarias para llegar a:

	Extra pequeño	Pequeño	Mediano	Largo	Extra largo
Columna 1	12	12	12	12	3
Columna 2	12	12	6	4	3
Columna 3	12	6	6	4	3
Columna 4	12	6	12	4	3

MAQUETA 2

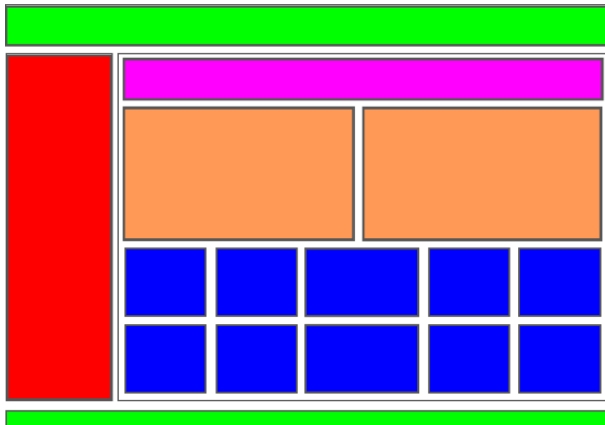


MAQUETA 3

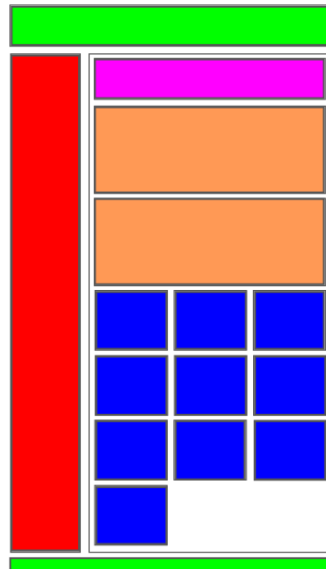


MAQUETA 4


Tamaños md, lg y xl:



Tamaño sm:



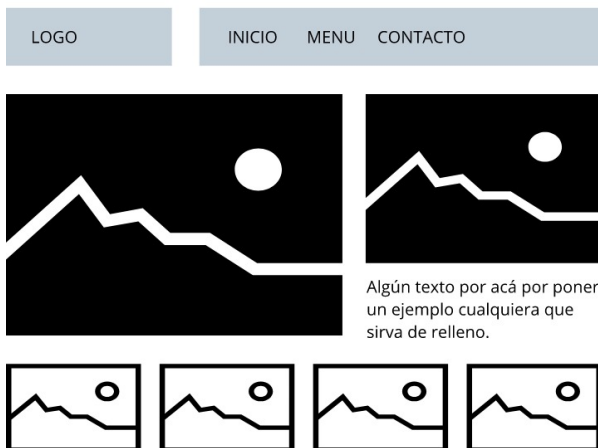
Tamaño xs:



MAQUETA 5

Tema: Libre, para lo cual debe usar fotografías y textos asociados; no olvide diseñar las plantillas para tamaño SM y XS (se valora la creatividad)

.col-lg



.col-md

