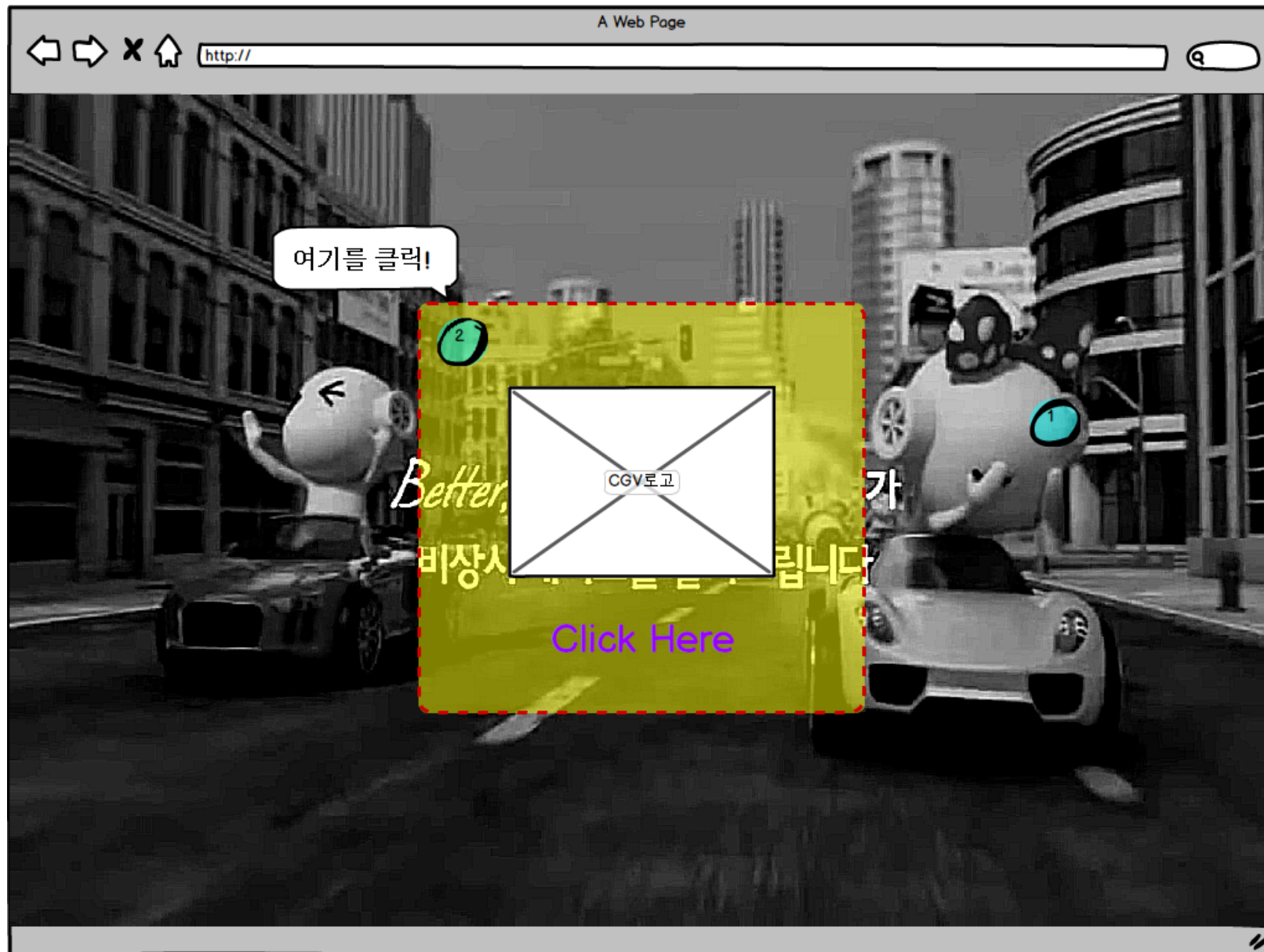


CGV 목업

작성일: 2022년 07월 15일

작성자: 장규민

인트로 페이지 구성



[인트로 페이지 구성]

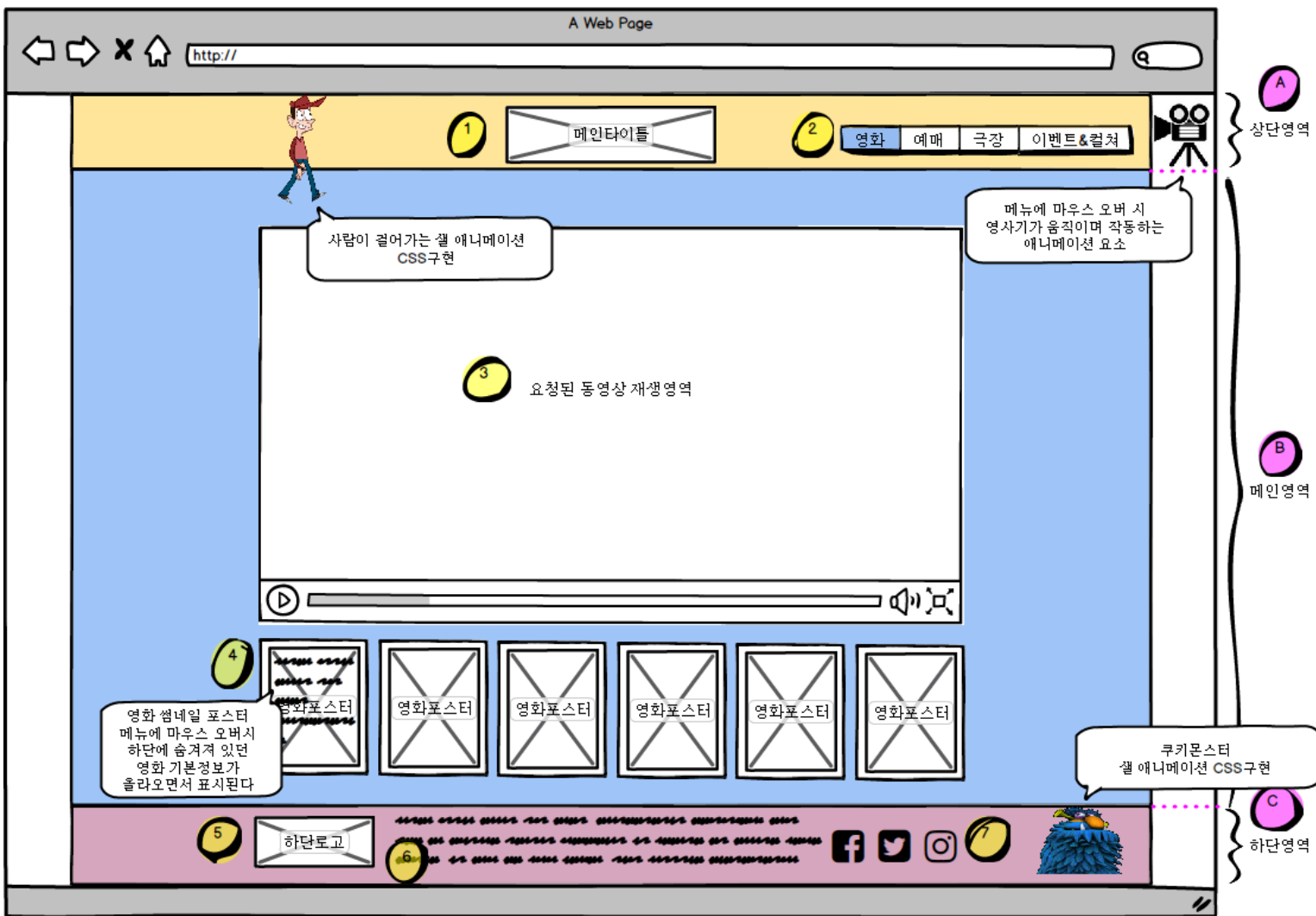
1. 배경 동영상

- 소리없이 자동으로 동영상
계속 루프되어 재생됨
- 어둡게 반투명 오버레이 처리함
- 전체화면을 가득 채워 빈공간이 없음

2. 중앙버튼

- 중앙로고: 마우스 오버시 확대됨
- 클릭유도글자: 마우스 오버시 확대됨
(확대시 로고보다 약간느림)
- 클릭시 메인 페이지로 이동(index.html)

메인 페이지 구성



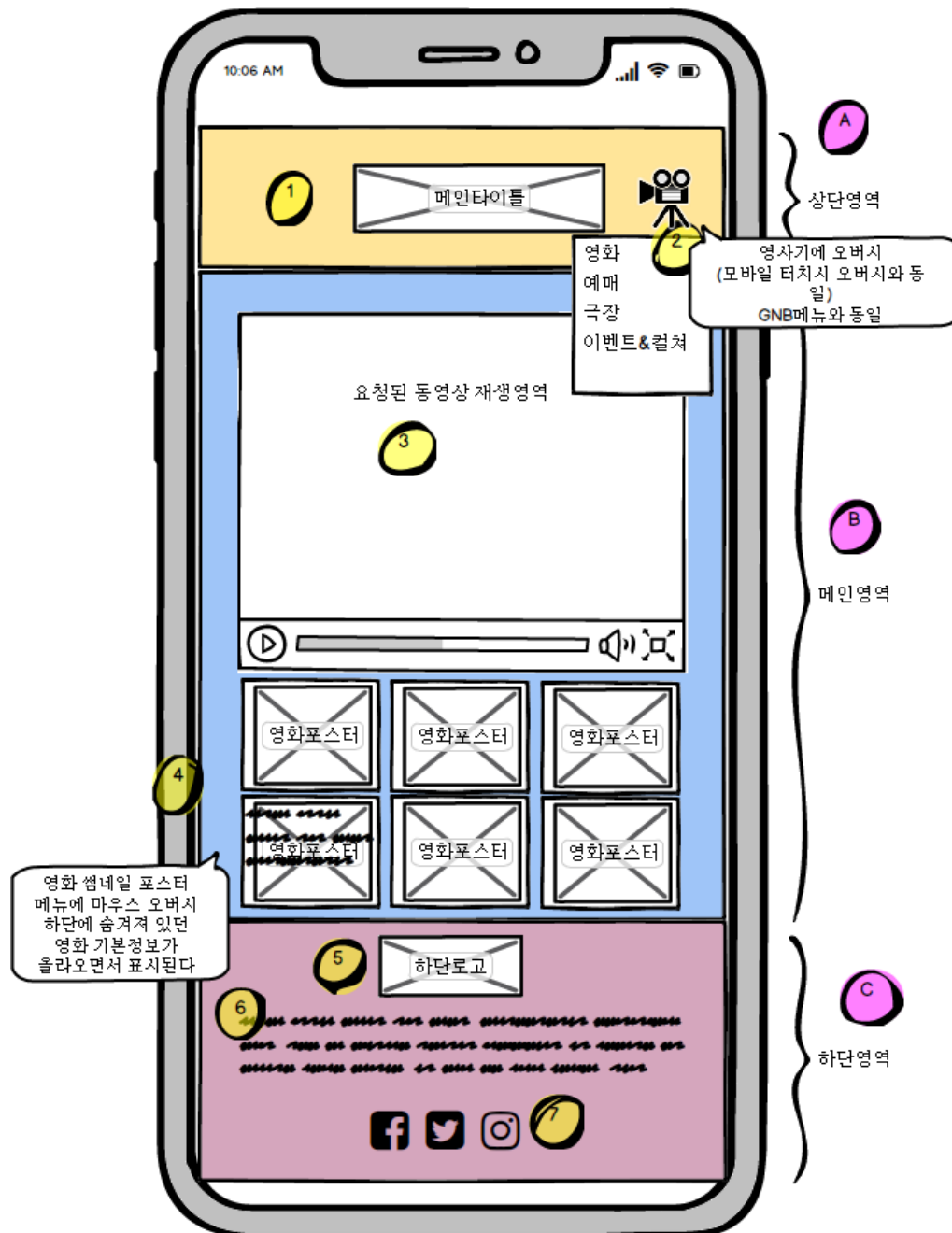
[각 영역별 레이아웃 정보]

- A. 상단영역: #toppart(w1200,m0a)
 - 메인타이틀, GNB(Global Navigation Bar) 메뉴
 - 가로중앙정렬
 - 가로크기 : 1200px
- B. 메인영역: #contpart(w1200,m0a)
 - 중앙스크린, 예고편선택메뉴
 - 가로중앙정렬
 - 가로크기 : 1200px
- C. 하단영역: #infopart(w1200,m0a)
 - 하단로고, 회사정보, SNS아이콘
 - 가로중앙정렬
 - 가로크기 : 1200px

[각 영역별 내용구분]

1. 메인타이틀
 - 중앙에 위치하며 잘 보이도록 효과를 준다
2. 전체메뉴(GNB)
 - 다른 하위메뉴로 이동하기 위한 네비게이션
3. 영화예고편 동영상 재생영역
 - 영화관 스크린 모양에 맞춰 동영상 위치하며 극장에서 보는 느낌을 충분히 살려준다
4. 6편의 최신 영화 예고편 선택 메뉴
 - 마우스 오버시 영화의 기본정보를 보여준다
 - 클릭시 중앙 스크린 영역에 예고편이 재생된다
5. 하단로고
 - 상단 메인 타이틀과 달린 흑백으로 간단히 보여준다
6. 하단정보영역
 - 회사주소 등의 기본 정보를 표시한다
7. SNS영역
 - 실제 SNS 로 링크를 걸어서 아이콘 클릭시 페이지를 보여준다

메인 페이지 모바일 구성



[각 영역별 레이아웃 정보]

A. 상단영역: #top.part(w100vw)

- 메인타이틀
- 햄버거메뉴 + GNB(Global Navigation Bar) 메뉴

B. 메인영역: #cont.part(w100vw)

- 중앙스크린, 예고편 선택메뉴
- 가로중앙정렬

C. 하단영역: #info.part(w100vw)

- 하단로고
- 회사정보
- SNS아이콘

※ 모바일 화면을 세웠을때(포트레이트)를 기준으로
3개의 영역을 비율 나누기함-> 스크롤바가 생기지 않음

A영역 - 20vh

B영역 - 50vh

C영역 - 30vh

[각 영역별 내용구분]

1. 메인타이틀

- 중앙에 위치하며 잘 보이도록 효과를 준다

2. 전체메뉴(GNB) - 처음에 숨겨놓고 햄버거 버튼 클릭시 보임

- 다른 하위메뉴로 이동하기 위한 네비게이션

3. 영화예고편 동영상 재생영역

- 영화관 스크린 모양에 맞춰 동영상이 위치하며 극장에서 보는 느낌을 충분히 살려준다

4. 6편의 최신 영화 예고편 선택 메뉴

- 마우스 오버시 영화의 기본정보를 보여준다
- 클릭시 중앙 스크린 영역에 예고편이 재생된다

5. 하단로고

- 상단 메인 타이틀과 달린 흑백으로 간단히 보여준다

6. 하단정보영역

- 회사주소 등의 기본 정보를 표시한다

7. SNS영역

- 실제 SNS 로 링크를 걸어서 아이콘 클릭시 페이지를 보여준다