

JLBenoit

Selectionnez votre region

Nord

Ouest

Sud

Tableau de bord

Commande

Région

Produit

Catégorie

Sous-Catégorie

Total des ventes

30.77K€

Montant moyenne d'une commande

1.40K€

Remise moyenne

2%

Produits les plus vendus

Néon bleu

901

Guppy mâle a...

501

Poisson roug...

455

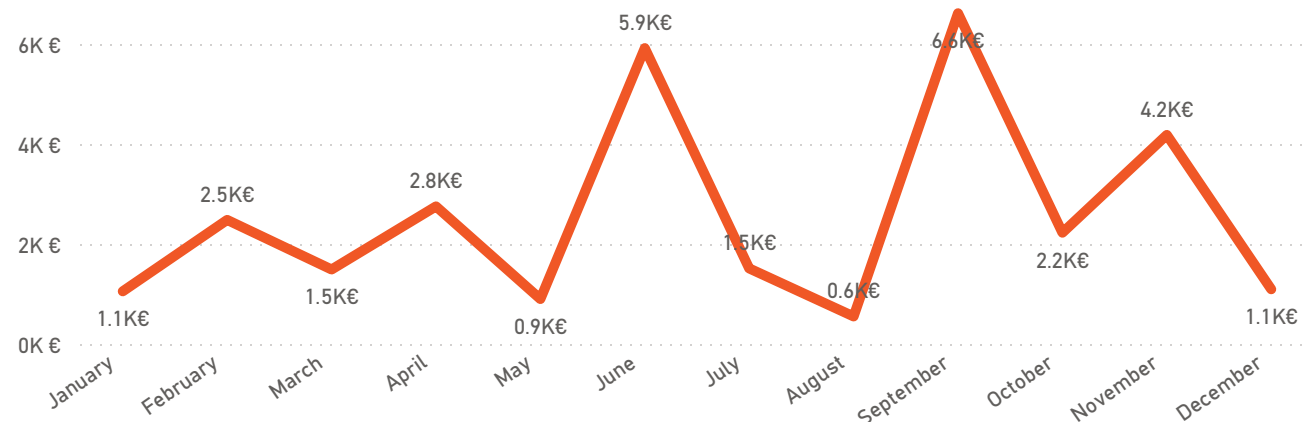
Crevette ama...

353

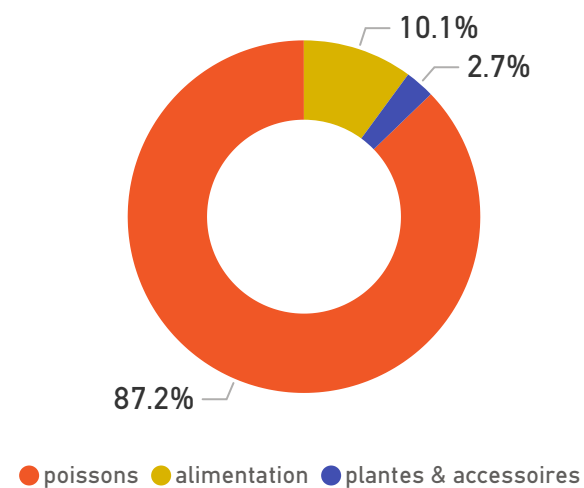
Japonais rou...

350

Ventes par mois



Catégorie des produits vendus



160051 - Néon bleu

Produit le plus vendu

970123 - Chair de coque -
blister 100 gr

Produit le moins bien vendu

Selectionnez votre region

Nord Ouest Sud

Tableau de bord

Commande

Région

Produit

Catégorie

Sous-Catégorie

€ 1,399

Moyenne du total d'une commande

2%

remise moyenne

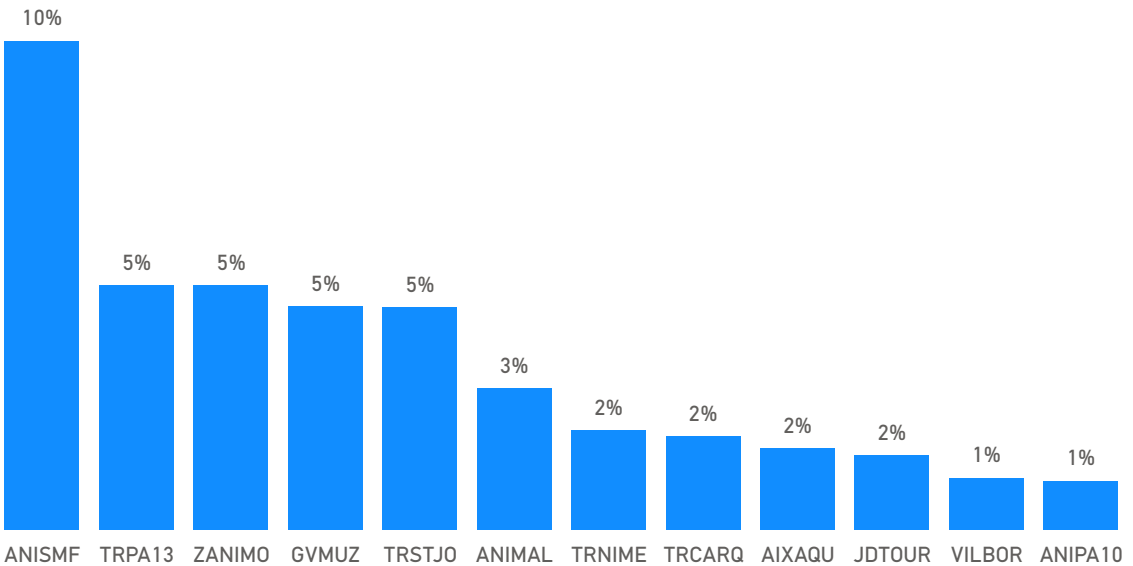
36

Moyenne de lignes dans une commande

Combien a dépensé chaque magasin?

magasin	prix total
TRSTJO	4,722.38 €
ANISMF	4,225.67 €
VILBOR	3,912.75 €
TRCARQ	2,389.28 €
GVMUZ	1,678.66 €
JDTOUR	1,562.42 €
PHILAN	1,456.50 €
VILANG	1,398.92 €
CAPNEM	1,195.58 €
TRNIME	1,094.74 €
ANIMAL	1,073.40 €
AIXAQU	1,047.79 €
LEPIAN	923.35 €
AQUCOR	919.18 €
EUROPR	827.05 €
ZANIMO	560.31 €
Total	30,774.71 €

Quelle est la quantité de remise par magasin?



Selectionnez votre region

Nord

Ouest

Sud

Tableau de bord

Commande

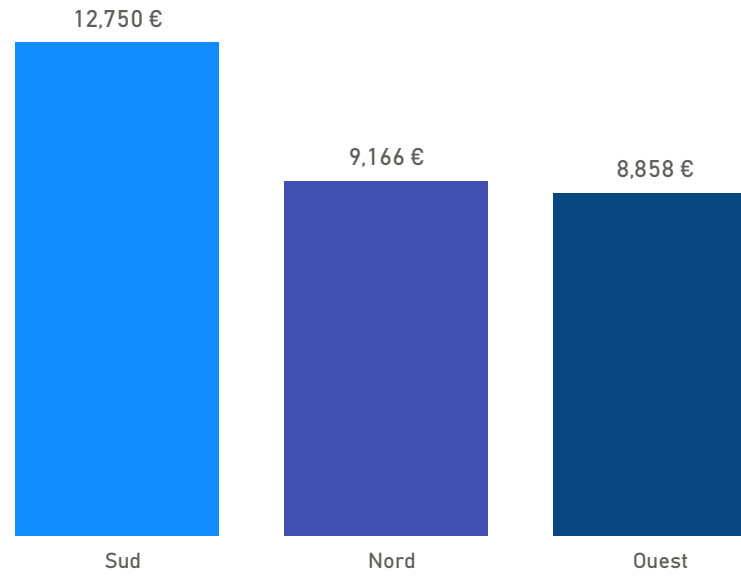
Région

Produit

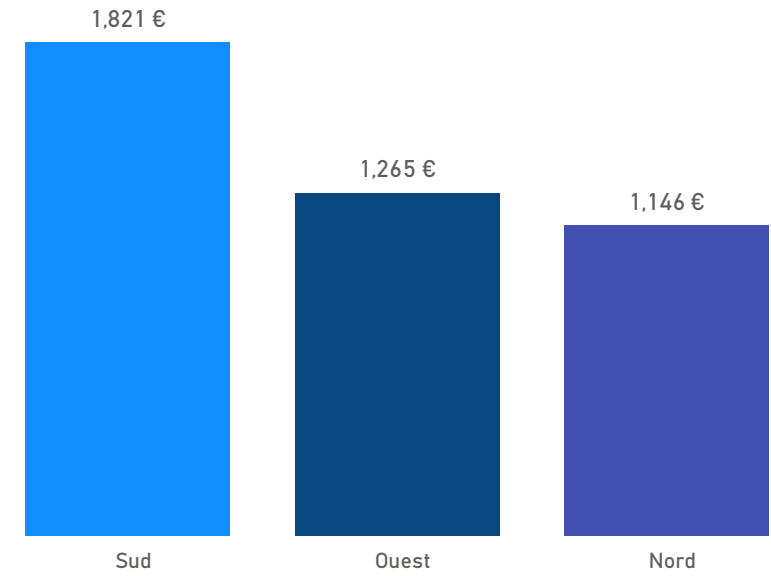
Catégorie

Sous-Catégorie

Combien rapporte chaque région?

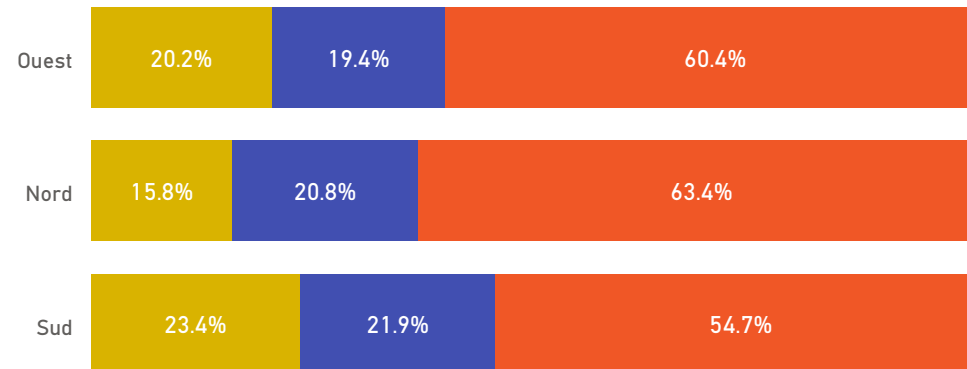


En moyenne, quelle est le total du panier de chaque région ?



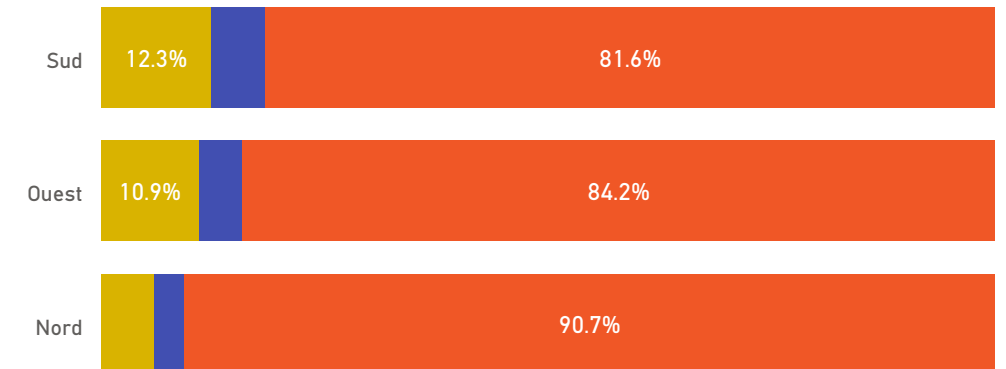
Quelle est la quantité moyenne par catégorie achetée pour chaque région?

● alimentation ● plantes & accessoires ● poissons



Quelles sont les dépenses moyennes par catégorie et par région?

● alimentation ● plantes & accessoires ● poissons



Selectionnez votre region

- Nord
- Ouest
- Sud

Tableau de bord

Commande

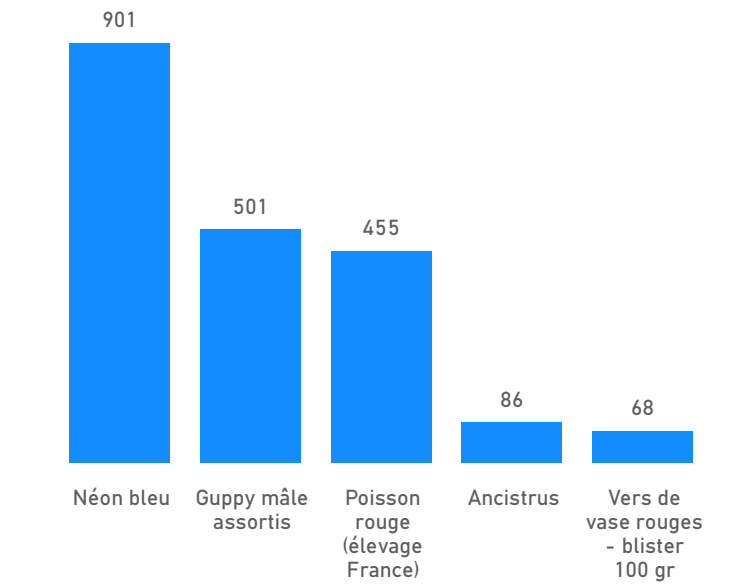
Région

Produit

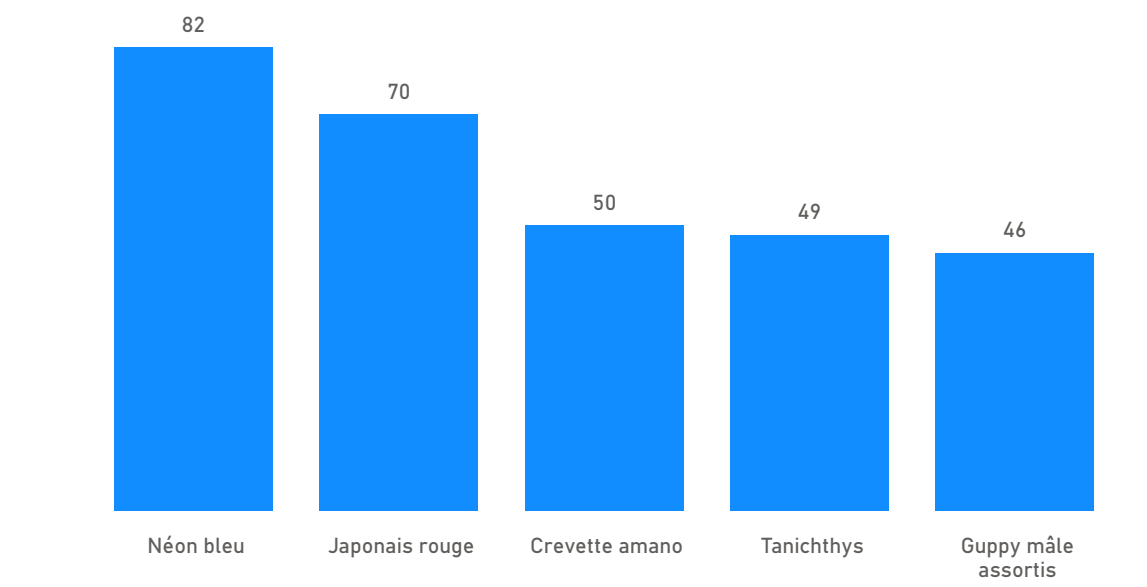
Catégorie

Sous-Catégorie

Quelles sont les produits les plus vendus?



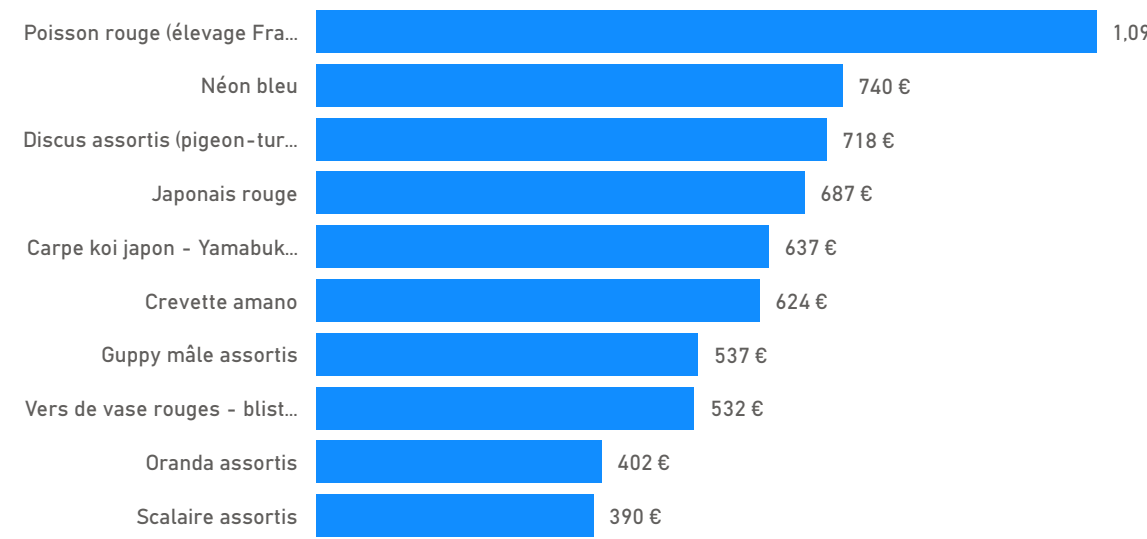
Quelle est la quantité moyenne achetée pour les top 5 produits?



En moyenne, combien dépense les magasins par produit?

Ref	Produit	Moyenne
110100	Guppy mâle assortis	48.81
110107	Guppy mâle bleu néon	13.75
110112	Guppy mâle cobra bleu	47.50
110114	Guppy mâle cobra jaune	38.00
110116	Guppy mâle cobra rouge	40.85
110117	Guppy mâle cobra rouge blond	18.05
110118	Guppy mâle cobra vert	47.50
110119	Guppy mâle cobra vert tuxedo	20.90
110122	Guppy mâle full rouge	17.05
110123	Guppy mâle german jaune	12.10
110130	Guppy mâle léopard	20.90
110137	Guppy mâle moscow bleu	17.27
110140	Guppy mâle moscow vert	17.66
110169	Guppy mâle sunset	30.80
110179	Guppy mâle tuxedo gold	37.62
110182	Guppy mâle tuxedo rose	48.40
Total		39.76

Quelle est la somme des revenus des top 10 produits?



Selectionnez votre region

Nord

Ouest

Sud

Tableau de bord

Commande

Région

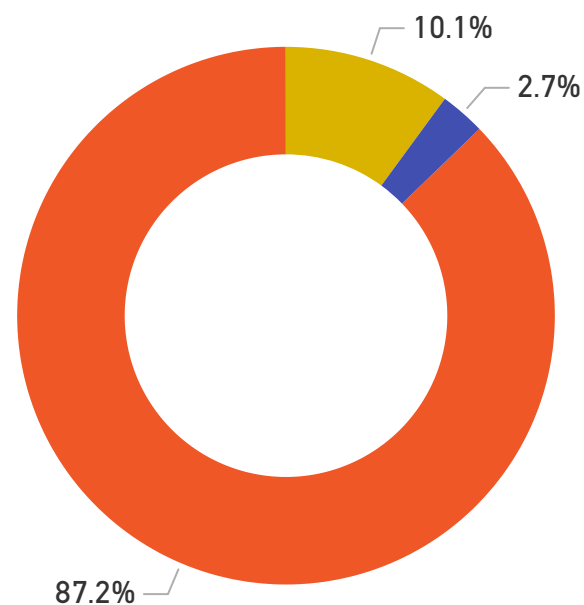
Produit

Catégorie

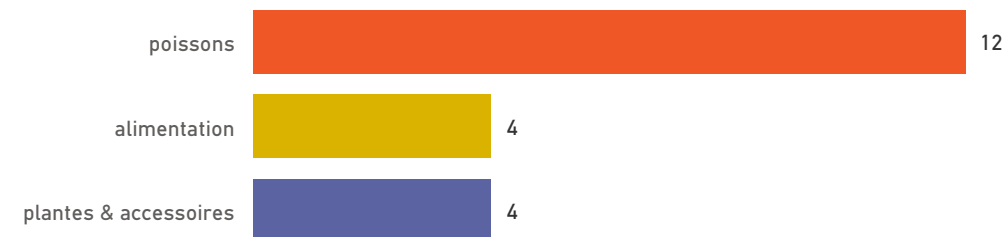
Sous-Catégorie

Quelle catégorie de produit a été le plus vendue?


● poissons ● alimentation ● plantes & accessoires




En moyenne, quelle quantité de chaque catégorie est vendue par commande?



En moyenne, combien rapporte chaque catégorie par commande?



Combien rapporte chaque catégorie au total?



Selectionnez votre region

- Nord
- Ouest
- Sud

Tableau de bord

Commande

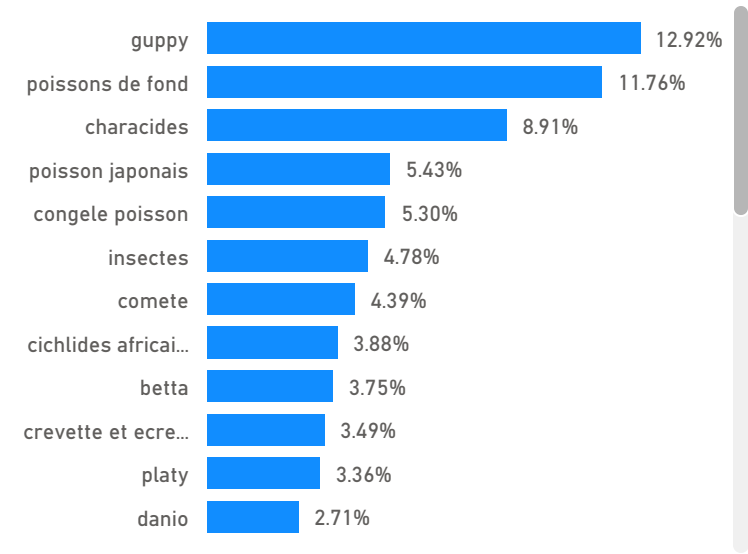
Région

Produit

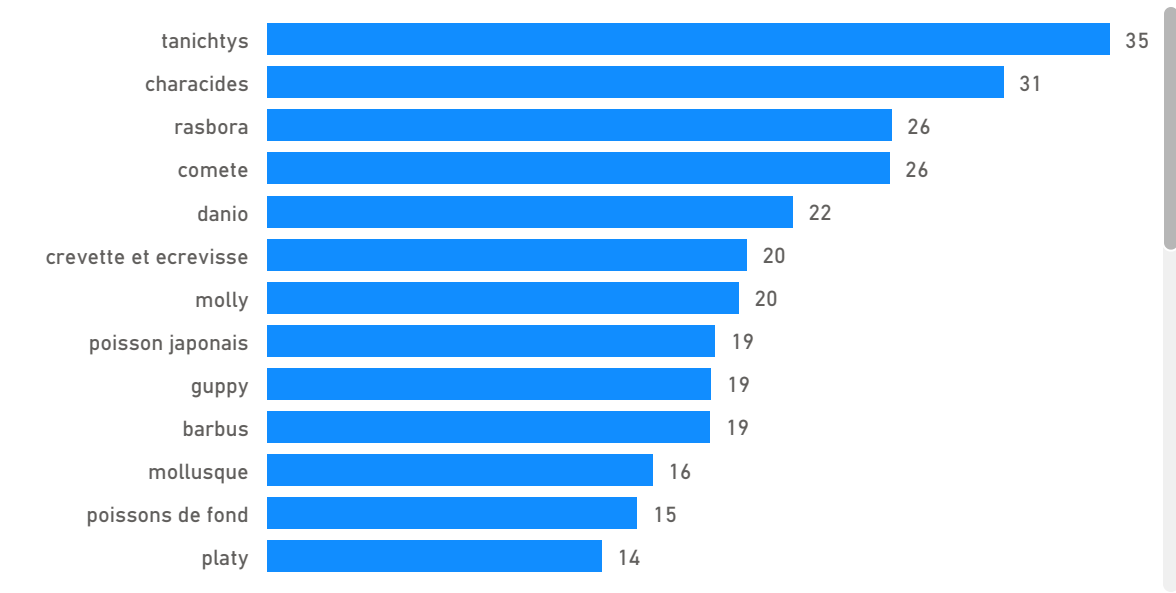
Catégorie

Sous-Catégorie

Quelles sont les sous-catégories les plus vendues?



Quelle est la quantité moyenne achetée par sous-catégorie?



sous_categorie	Sum of prix_total
poissons de fond	3,745.1 €
characides	3,262.2 €
guppy	2,887.2 €
poisson japonais	2,350.0 €
comete	2,208.8 €
cichlides africains	1,618.4 €
congele poisson	1,473.0 €
crevette et ecrevisse	1,458.8 €
carpe koi	1,230.4 €
discus	1,066.1 €
danio	914.9 €
barbus	872.2 €
insectes	849.5 €
divers poissons tropicaux	769.3 €
scalaire	715.1 €
betta	709.0 €
platy	627.3 €
Total	30,774.7 €

Quelle est la moyenne des revenus générés par les 10 premières sous-catégories?

