


Dossier de la página web Sienna Fans Club

[Click aquí !](https://fansclub-v-2.onrender.com/)

<https://fansclub-v-2.onrender.com/>





Contenido

1. PÁGINA DE CARGA.....	1
2. ELEMENTOS COMUNES EN TODAS LAS PÁGINAS.....	2
▪ Barra de navegación	2
▪ Pie de página.....	2
▪ Encabezado de página	2
3. FORMULARIOS DE REGISTRO	3
4. FORMULARIO DE INICIO DE SESIÓN.....	4
5. HOME	5
▪ Reproductor Spotify	5
▪ Carrousel de imágenes	5
▪ Próximos conciertos	5
▪ Videos “Trance”	5
6. QUIEN ES SIENNA.....	7
▪ Biografía y críticas.....	7
▪ Timeline	7
7. OBJETIVOS CF.....	8
8. MULTIMEDIA	9
▪ Fotos.....	9
▪ Entrevistas	9
9. SORTEOS	10
10. LINKS DE INTERÉS	11
11. CONTACTO	12



1. PÁGINA DE CARGA

Esta página muestra un elemento gráfico la primera vez que se accede a la página. Tiene una duración de 8 segundos y automáticamente pasa al Home de la página.



2. ELEMENTOS COMUNES EN TODAS LAS PÁGINAS

- **Barra de navegación**

Muestras los accesos a los diferentes contenidos de la web, así como los botones para registrarse e iniciar sesión.

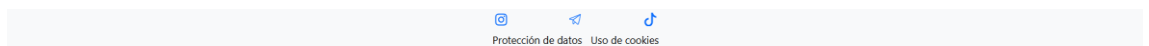
Los contenidos visibles para todos los usuarios son: Home, Quién es Sienna, Objetivos CF y Links de Interés.

Los contenidos visibles para usuarios registrados son: Multimedia (Fotos y Entrevistas) y Sorteos.



- **Pie de página**

Contiene botones de acceso a los perfiles del CF (Instagram, grupo de Telegram y TikTok), así como ventanas informativas sobre el uso de datos personales y cookies de navegación.



- **Encabezado de página**

Cada página tiene una foto diferente, el título "Club de Fans SIENNA" y una frase extraída de alguna de las canciones.



3. FORMULARIOS DE REGISTRO

A través del botón “Regístrate” de la barra de navegación, se podrá acceder a un formulario de registro inicial. Para este registro inicial será obligatorio introducir un correo electrónico, un nombre de usuario y una contraseña.



The screenshot shows a registration form titled "FORMULARIO DE REGISTRO". It contains three input fields: "Correo Electrónico" (Email), "Nombre de usuario" (Username), and "Contraseña" (Password). Below the password field is a checkbox labeled "Recordar mis datos" (Remember my data). At the bottom of the form is an "Enviar" (Send) button and a link that says "¿Ya tienes una cuenta? (Inicia sesión)" (Do you already have an account? (Log in)).

Una vez que se hayan introducido estos datos, se pasa a un formulario más completo de registro en que se solicitan: nombre, apellidos, teléfono, población, provincia y dirección. Excepto el correo electrónico, estos datos son editables en todo momento desde el apartado “Mi perfil”. Sólo será obligatorio tener todos los datos completos si el usuario quiere participar en algún sorteo.



The screenshot shows a complete registration form. At the top, there is a navigation bar with links: "Club Fans Sienna", "Quién es Sienna", "Objetivos CF", "Multimedia", "Sorteos", and "Links de interés". On the right side of the navigation bar, there is a dropdown menu for "UsuarioEjemplo" with options "Mi perfil" and "Salir". Below the navigation bar, there is a message: "Aquí podrás completar tu perfil o editar los datos cuando lo necesites". The form consists of several input fields: "Nombre" (Name), "Apellidos" (Surnames), "Email" (Email), "Teléfono" (Phone), "Localidad" (City/Town), "Provincia" (Province), and "Dirección" (Address). There is a "Guardar datos" (Save data) button at the bottom right.

Igualmente, en esta pantalla se encuentra la opción para cambiar la contraseña. Para ello, el sistema valida la contraseña actual, y posteriormente la nueva contraseña.



The screenshot shows a form titled "Aquí podrás cambiar tu contraseña" (Here you can change your password). It contains three input fields: "Escribe aquí tu contraseña actual:" (Write your current password here), "Introduce tu nueva contraseña:" (Enter your new password), and "Confirma tu nueva contraseña:" (Confirm your new password). At the bottom of the form is a "Cambiar contraseña" (Change password) button.



4. FORMULARIO DE INICIO DE SESIÓN

Para poder ver ciertos contenidos de la web o participar en los sorteos, será necesario iniciar sesión. El botón de “Inicia sesión” se encuentra arriba a la derecha en la barra de navegación. Para ello sólo será necesario introducir el correo con el que nos hemos registrado y la contraseña.

The image shows a login form titled "FORMULARIO DE INICIO DE SESIÓN" centered on a dark background. The form is enclosed in a dashed white border and contains the following elements:

- A label "Correo Electrónico" above a white input field with the placeholder text "Introduce tu correo electrónico".
- A label "Contraseña" above a white input field with the placeholder text "Introduce tu contraseña".
- A checkbox labeled "Recordar mis datos".
- A blue button labeled "Enviar" at the bottom right of the form.

5. HOME

Es la página principal de la web. Se puede acceder en cualquier momento a esta página desde la barra de navegación clickando en “Club de Fans Sienna”. Contiene los siguientes elementos:

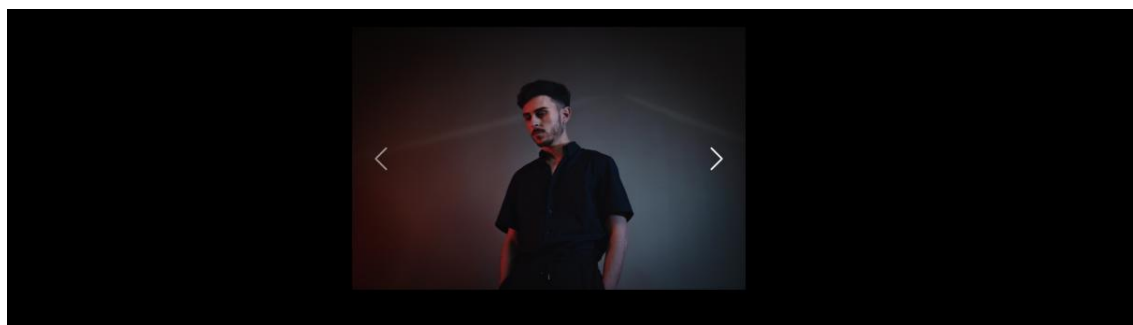
- **Reproductor Spotify**

Enlaza directamente con el perfil de Spotify de Sienna. Por defecto se encuentra en Stop cuando se accede a la página.



- **Carrousel de imágenes**

Muestra diversas fotografías promocionales de Sienna mediante un carrousel que funciona automáticamente.



- **Próximos conciertos**

Muestran los conciertos futuros. La tabla de conciertos incluye fecha, población, provincia, lugar, hora, link para la compra de entradas y observaciones. En dispositivos móviles para poder adaptar el contenido se eliminan los campos provincia, lugar y observaciones.

Fecha	Población	Provincia	Lugar	Hora	Venta de entradas	Observaciones
27/12/2024	Almería	Almería	Teatro Cervantes	22:30	Clicka aquí para comprar las entradas!	
07/02/2024	Sevilla	Seville	Sala Fun Club	22:00	Clicka aquí para comprar las entradas!	Apertura puertas 21:30
08/02/2024	Málaga	Málaga	Sala Marte	22:00	Clicka aquí para comprar las entradas!	Apertura puertas 21:30
17/04/2024	Benicasim	Castellón	SanSan Festival	Por determinar	Clicka aquí para comprar las entradas!	

- **Videos “Trance”**

Muestra el reproductor de videos de Youtube (enlazando desde el perfil de Sienna), permitiendo seleccionar la canción que queramos reproducir.



TRANCE VIDEOS

Ojalá que era eterno
Como un animal

No sé cuánto tardé
Entra por en el cielo
No sé cuánto tardé

Fuiste tú
Cualquier en mi mente
Un poco cabellón


Tengo que salir
Siempre es lo mismo

6. QUIEN ES SIENNA

Esta página contiene dos apartados principales:

- **Biografía y críticas**

Se hace un pequeño repaso a la biografía musical, incluyendo recortes de críticas a cada uno de los discos. Las imágenes de los recortes se pueden ampliar clickando en ellas y los títulos de los discos enlazan con la tienda de la web oficial de Sienna para la adquisición del disco.



- **Timeline**

Muestra gráficamente las fechas más relevantes en cuanto a los diferentes lanzamientos de discos.



7. OBJETIVOS CF

Muestra un pequeño resumen de los objetivos del CF y algunas ideas para que los usuarios de la página contribuyan a estos objetivos.

¿QUÉNES SOMOS

Como el propio nombre indica, somos un grupo de gente a la que nos gusta la música y letras que compone Sienna.
No solo somos fans de sus canciones, de sus letras que expresan y las melodías que no podemos dejar de tararear, sino también de una forma de ser y de trabajar.
Su persistencia y buen hacer en su profesión le están llevando a tener una carrera musical ascendente, calculando la mezcla exacta entre experimentar y no perder calidad musical.
Por eso nació este espacio, para tener un punto común donde poder estar al tanto de su carrera musical y poder formar un núcleo duro de apoyo.

Tom y Daniel

¿QUE HAREMOS?

- ▼ Dar a conocer la carrera musical de Sienna
- ▼ Organizar actividades que ayuden a conseguir el objetivos anterior
- ▼ Crear un servicio de información dirigido a los asociados
- ▼ Manter la página activa y en continua mejora
- ▼ Creación de actividades virtuales como encuestas o foros
- ▼ Organizar actividades de reunión de los asociados con la finalidad de apoyo a Sienna

ENTRE TODOS

- ▼ Colaborar, en la medida de lo posible, en las actividades
- ▼ Mantenerse activo en la actividad de la web (encuestas, foros, sorteos)
- ▼ Mantener los datos del perfil actualizados

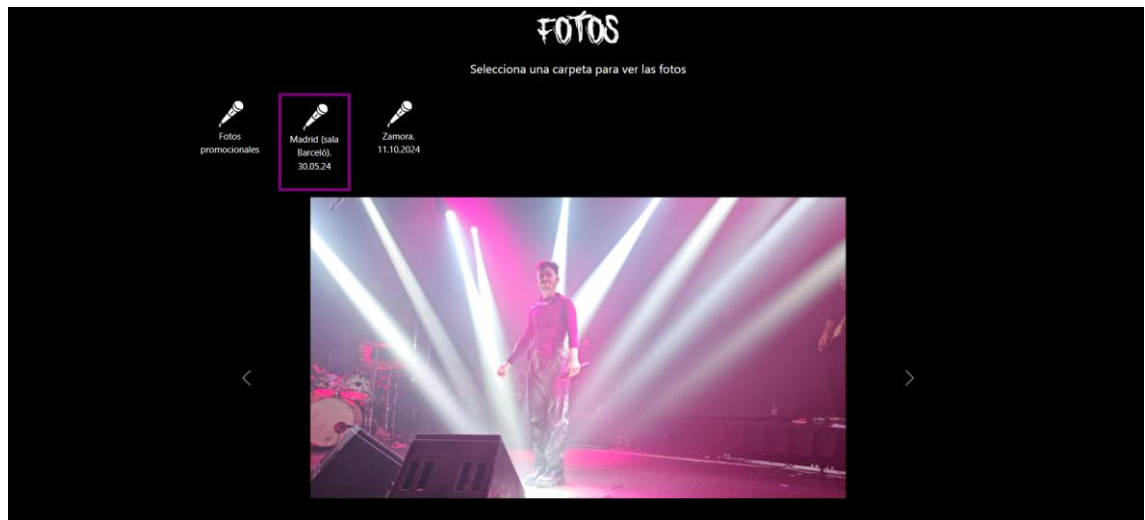
...y sobre todo !!! dar mucho apoyo al proyecto musical de Sienna

8. MULTIMEDIA

Esta sección está dividida en dos. Para ambas subsecciones es necesario estar logueado en la página.

- **Fotos**

Muestra diferentes carpetas, que pueden ser fotos promocionales o de conciertos. Cuando se clicka en una carpeta se abre un carrousel para poder ver las imágenes de esa carpeta.



- **Entrevistas**

Recoge diferentes entrevistas realizadas a Sienna. Cada entrevista consta de fecha, titular, subtítular, cuerpo de la entrevista e imagen/es.

Ejemplo de entrevista

Este es el subtítular de la entrevista

Entrevistador: Quis autem vel eum iure reprehenderit qui in ea voluptate velit esse quam nihil molestiae consequatur?



Entrevistado: Vel illum qui dolorem eum fugiat quo voluptas nulla pariatur.

Entrevistador: Nemo enim ipsam voluptatem quia voluptas sit aspernatur aut odit aut fugit, sed quia consequuntur magni dolores eos qui ratione voluptatem sequi nesciunt?

Entrevistado: Neque porro quisquam est, qui dolorem ipsum quia dolor sit amet, consectetur, adipisci velit.

Entrevistador: Et harum quidem rerum facilis est et expedita distinctio?

Entrevistado: Nam libero tempore, cum soluta nobis est eligendi optio cumque nihil impedit quo minus id quod maxime placeat facere possimus.

Entrevistador: Quis autem vel eum iure reprehenderit qui in ea voluptate velit esse quam nihil molestiae consequatur?

9. SORTEOS

Esta sección está pensada para fomentar la participación de los usuarios con la página web.

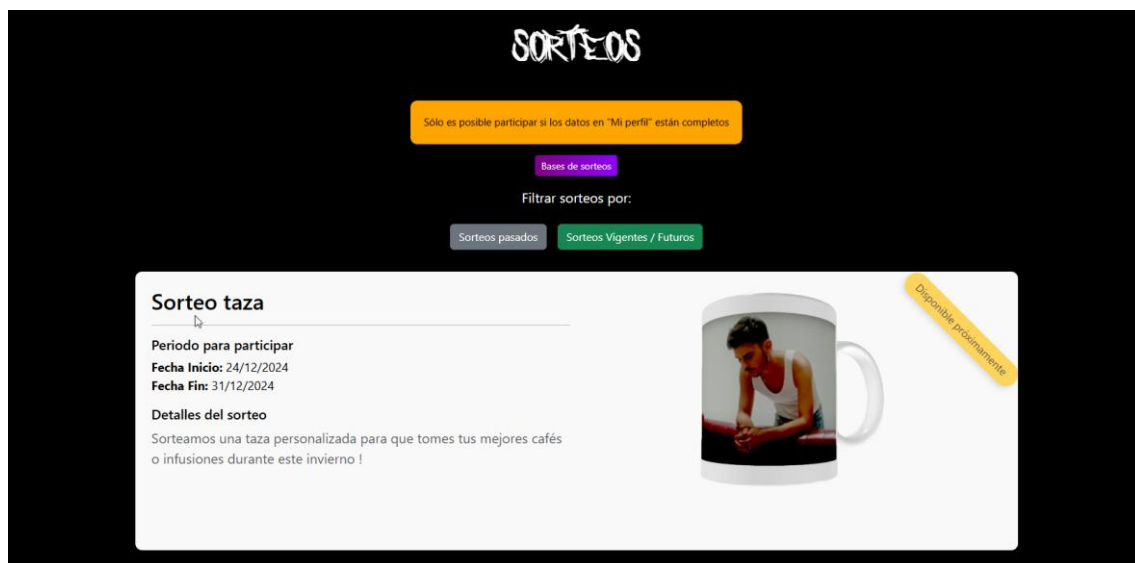
Cada sorteo tiene un nombre, fecha de inicio del sorteo, fecha de fin, descripción del sorteo, imagen/es y resultado (una vez que haya pasado la fecha de fin del sorteo se procede a hacer un sorteo aleatorio desde el perfil de administrador).

En la página aparecen filtrados, por defecto, los sorteos que están activos y los futuros. A través del botón “Sorteos pasados” se puede acceder a aquellos sorteos que ya han finalizado.

Igualmente, los sorteos que ya han cumplido la fecha de fin tienen una banda indicando que es un sorteo que ya ha finalizado, así como los que aún no ha llegado su fecha de comienzo tienen otra banda indicando que es un sorteo en el que se podrá participar próximamente.


Para poder participar en los sorteos es necesario que el usuario tenga todos los datos cumplimentados en el apartado “Mi perfil”.

Las bases de los sorteos están recogidas a través de una ventana informativa, pulsando el botón “Bases sorteos”



10. LINKS DE INTERÉS

Esta sección muestra diferentes links, tanto los propios de Sienna como los perfiles habilitados en redes sociales por el CF.



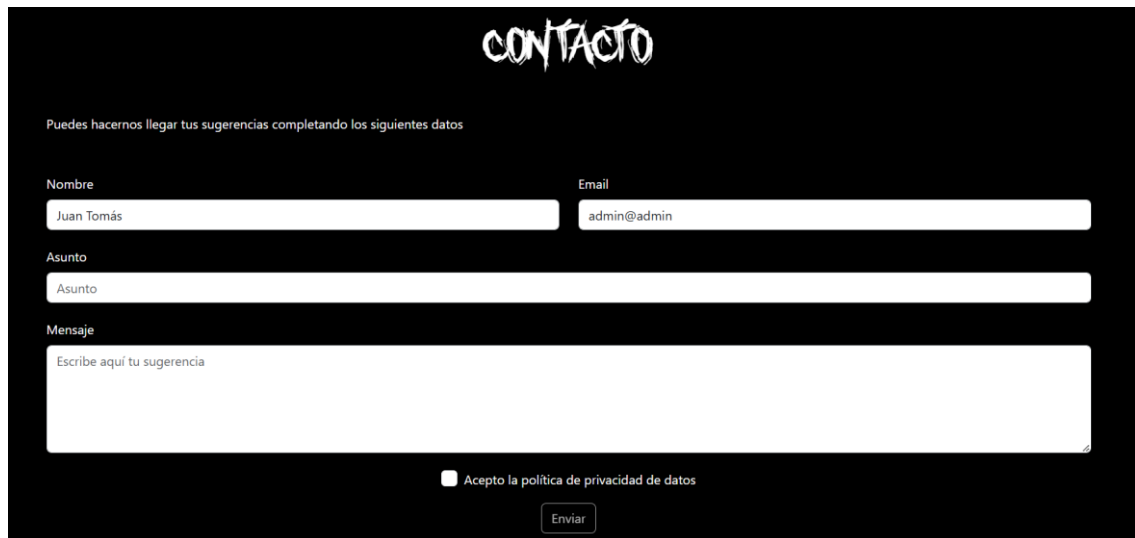
11. CONTACTO

Este apartado está pensado para que los usuarios puedan realizar alguna sugerencia de mejora o queja de la página.

Si el usuario está logueado en la página, se reconoce automáticamente el nombre del usuario y el email.

En todos los casos es necesario rellenar los cuatro campos para que la consulta pueda ser enviada, así como aceptar el tratamiento de datos personales.

Las consultas son recibidas en el correo electrónico de la cuenta (sienna.fansmusic@gmail.com)

A screenshot of a contact form titled 'CONTACTO' in a stylized font. The form is set against a dark background with white text and input fields. It includes fields for 'Nombre' (filled with 'Juan Tomás'), 'Email' (filled with 'admin@admin'), 'Asunto' (filled with 'Asunto'), and 'Mensaje' (with the placeholder 'Escribe aquí tu sugerencia'). Below the message field is a checkbox for 'Acepto la política de privacidad de datos' and an 'Enviar' button.

CONTACTO

Puedes hacernos llegar tus sugerencias completando los siguientes datos

Nombre: Juan Tomás

Email: admin@admin

Asunto: Asunto

Mensaje: Escribe aquí tu sugerencia

☐ Acepto la política de privacidad de datos

Enviar

PERFIL ADMINISTRADOR

Los usuarios que tengan un rol de administrador pueden realizar ciertas gestiones de la web.

PERFIL DE ADMINISTRADOR

- Gestión de usuarios
- Agenda (Gira y conciertos)
- Fotografías
- Entrevistas
- Sorteos

■ Gestión de usuarios

Permite tener un listado de los usuarios que están registrados en la página. El administrador podrá cambiar el rol o eliminar a un usuario.

Tabla de Usuarios										
ID	Email	Username	Nombre	Apellidos	Teléfono	Pueblo	Provincia	Dirección	Rol	Eliminar
1	admin@admin	Administrador	NombreAdmin	ApellidosAdmin	666666666	El Viso de San Juan	Toledo	C/Alamo, 203	Admin	
2	usuario1@usuario	Usuario1	NombreUsuario1	ApellidosUsuario1	666666666	Usúrbil	Gipuzkoa	C/ Usuario1, usuario1	Usuario	
3	usuario2@usuario	Usuario2	NombreUsuario2	ApellidosUsuario2	666666666	Usún	Navarra	C/ Usuario2, usuario2	Usuario	
4	usuario3@usuario	Usuario3	NombreUsuario3	ApellidosUsuario3	666666666	Usuriz	Lugo	c/ Usuario3, usuario3	Usuario	
5	usuario4@usuario	Usuario4	NombreUsuario4	ApellidosUsuario4	666666666	Cuatro Puertas	Las Palmas	c/ Usuario4, usuario4	Usuario	


■ Agenda (Gira y conciertos)

A través del botón “Añadir Evento” permite insertar eventos de conciertos. Una vez creados, permite editar el evento o eliminarlo.

Añadir Evento							
Fecha	Población	Provincia	Lugar	Hora	Venta de entradas	Observaciones	Acciones
Fri, 27 Dec 2024 00:00:00 GMT	Almería	Almería	Teatro Cervantes	22:30	https://www.todaslasentradas.com/par-public/rest/evento/id/2781531		
Wed, 07 Feb 2024 00:00:00 GMT	Sevilla	Seville	Sala Fun Club	22:00	https://www.enterticket.es/eventos/sienna-en-sevilla-206402	Apertura puertas 21:30	
Thu, 08 Feb 2024 00:00:00 GMT	Málaga	Málaga	Sala Marte	22:00	https://www.enterticket.es/eventos/sienna-en-malaga-418471	Apertura puertas 21:30	
Wed, 17 Apr 2024 00:00:00 GMT	Benicasim	Castellón	SanSan Festival	Por determinar	https://sansanfestival.seetickets.com/event/sansan-festival-2025/recinto-de-festivales/3160166		


■ Fotografías

Permite crear una nueva carpeta de imágenes que se mostrarán en el apartado Multimedia-Fotos, así como subir nuevas fotos a las carpetas creadas.



- Entrevistas

Permite insertar una nueva entrevista. Se muestran las entrevistas creadas con la opción de editarlas o eliminarlas



- Sorteos

Permite crear nuevos sorteos. Una vez creados se clasifican automáticamente en pasados, activos y futuros. Una vez que el periodo de participación en el sorteo ha finalizado se pasa a la sección “pasados” y se habilita un botón para elegir (de manera aleatoria) a uno de los participantes que hayan concursado.

