



FACTURA DE ELECTRICIDAD

IBERDROLA CLIENTES, S.A.U.
CIF A-95758389



CONTRATO

Titular

JUAN LUIS SALVADOR
VALDIVIESO

Dirección de suministro:

C/ GOYA, 10 esc. DCH, 2º C
PLAYA MUCHAVISTA 03560 EL
CAMPELLO (ALICANTE)

Potencia:

Potencia punta: 5,75 kW
Potencia valle: 5,75 kW

Plan A Tu Medida Contratado:

PLAN ESTABLE

Nº DE CONTRATO: 825019667

RESUMEN DE FACTURA

PERIODO DE FACTURACIÓN:

28/02/2024 - 26/03/2024

Nº FACTURA:

21240403010359636

DIAS FACTURADOS:

27

FECHA DE EMISIÓN:

3 de abril de 2024

ENERGÍA.....	112,03 €
CARGOS NORMATIVOS	0,17 €
SERVICIOS Y OTROS CONCEPTOS.....	0,72 €
IVA.....	23,71 €

TOTAL

136,63 €

FECHA PREVISTA DE COBRO: 11/04/2024



Remite: IBERDROLA CLIENTES, S.A.U. Apartado de Correos 61175 28080 Madrid

DY 910 M S 0825019667 0108 SV16 007742 030843 20240403



08250196670033910035600305000040103044

JUAN LUIS SALVADOR VALDIVIESO

C/ GOYA, 10 esc. DCH, 2º C

PLAYA MUCHAVISTA

03560 EL CAMPELLO (ALICANTE)



¿Buscas un hogar más eficiente?

Desde Iberdrola queremos ayudarte a conseguirlo.
Solo tienes que seguir los consejos que hemos preparado
para ti entrando en la página web
www.iberdrola.es/informacion/consejos
o a través del siguiente código QR:



Le informamos que la energía consumida es 100% renovable,
certificada con Garantías de Origen emitidas por la CNMC.

¿LE PODEMOS AYUDAR?



www.iberdrola.es | clientes@tuiberdrola.es

APP Iberdrola Clientes



Oficina de Atención Iberdrola:
AVENIDA SANT BARTOMEU 118 03560 CAMPELLO (EL)
AVENIDA RAMBLA (LA) 3 03550 SANT JOAN D'ALACANT



Atención al Cliente
900 225 235
960 88 24 67

Reparaciones
eléctricas del hogar
900 22 45 22
960 88 24 68



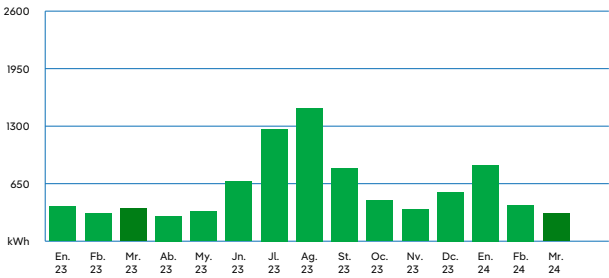
Notificación
de averías en la zona
900171171

i-DE, Redes Eléctricas
Inteligentes, S.A.U.



INFORMACIÓN SOBRE CONSUMO

EVOLUCIÓN DE CONSUMO (kWh)



Consumo total de esta factura.



Consumo medio diario en esta factura.



Consumo medio diario en los últimos 14 meses.

Puede consultar el detalle de su consumo hora a hora en Mi Área Cliente en www.iberdrola.es y en la APP de Iberdrola Clientes. También puede acceder a los datos de medida de su contador inteligente a través de la web de su empresa distribuidora www.i-de.es/clientes.

DETALLE DE FACTURA

ENERGÍA

Potencia facturada	Punta 5,75 kW x 27 días x 0,095479 €/kW día	14,82 €
	Valle 5,75 kW x 27 días x 0,015487 €/kW día	2,40 €
Total importe potencia hasta 26/03/2024		17,22 €
Energía consumida	315 kWh x 0,287926 €/kWh	90,70 €

CARGOS NORMATIVOS

Financiación bono social fijo	27 días x 0,006282 €/día	0,17 €
Impuesto sobre electricidad (*)	3,8% s/108,09 €	4,11 €

TOTAL ENERGÍA

112,20 €

SERVICIOS Y OTROS CONCEPTOS

Alquiler equipos medida	27 días x 0,026557 €/día	0,72 €
-------------------------	--------------------------	--------

TOTAL SERVICIOS Y OTROS CONCEPTOS

0,72 €

IMPORTE TOTAL

112,92 €

IVA (*)	21% s/112,92 €	23,71 €
---------	----------------	---------

TOTAL IMPORTE FACTURA

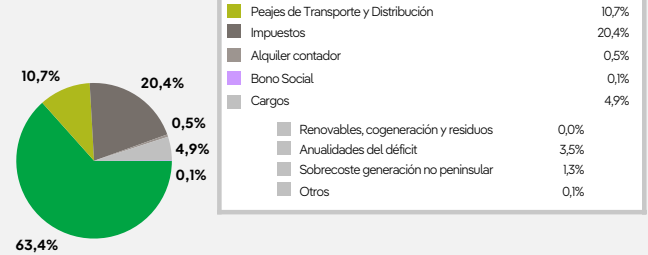
136,63 €

INFORMACION ADICIONAL

NIF titular del contrato:	52528906B
Nº contador:	0043846010
Peaje de acceso a la red (ATR):	2.0TD
Precios de peajes de acceso:	B.O.E. del 25/12/2023
Fecha final del contrato:	25/05/2027
Empresa distribuidora:	i-DE, Redes Eléctricas Inteligentes, S.A.U.
Número de contrato de acceso:	392921571
Identificación punto de suministro (CUPS):	ES 0021 0000 1324 9332 RH
Forma de pago:	DOMICILIACION BANCARIA
IBAN:	ES07 0182 5791 3102 0160 ****
BIC:	BBVAESMMXXX
Código de mandato:	257759473000

**** (Ocultos para su seguridad)

El 25,3% está destinado a impuestos y cargos



Las lecturas desagregadas según la tarifa de acceso, tomadas el 26/03/2024 son: punta: 8.789 kWh; llano: 8.848 kWh; valle 5.457 kWh, siendo estas lecturas reales. Sus consumos desagregados han sido punta: 98 kWh; llano: 80 kWh; valle 137 kWh.

Las potencias máximas demandadas en el último año han sido 7,29 kW en P1 (punta) y 6,68 kW en P2 (valle).

Para el periodo de esta factura el consumo medio de electricidad de los suministros en su mismo código postal ha sido de 239,31 kWh.

El importe de los peajes de acceso a redes en esta factura, sin impuestos, es de 22,05 €, desglosado en: Potencia: 11,18 €, Energía: 10,15 €, Alquiler de contador: 0,72 €. Impuestos aplicables: Impuesto Eléctrico e IVA u otros impuestos indirectos. Estos importes están englobados en el importe total de la factura (no representan coste adicional).

Para reclamaciones relacionadas con el contrato de suministro o la facturación puede dirigirse a cualquiera de los canales de atención indicados en esta factura, o en el Apartado de Correos 61090, 28080 de Madrid. Si su reclamación no ha sido resuelta o ha superado el plazo de 30 días, puede dirigirse a la Junta Arbitral de Consumo de su Comunidad Autónoma. Además puede acudir a los órganos competentes en materia de Consumo y/o Energía de dicha Comunidad Autónoma.

Su contrato no tiene permanencia.

(*) En aplicación del Real Decreto-ley 8/2023, de 27 de diciembre de 2023, el IVA aplicable a su factura es el tipo general del 21%, debido a que el precio medio aritmético del mercado diario del mes anterior al del último día de consumo de su factura ha sido inferior a 45 €/MWh.

(*) En virtud del Real Decreto-ley 8/2023, de 27 de diciembre de 2023, el impuesto especial sobre la electricidad aplicable a su factura se encuentra reducido del 5,11269632% al 3,8%.



En el código QR o en el enlace <https://comparador.cnmc.gob.es> puede consultar y comparar las distintas ofertas vigentes de las comercializadoras de energía eléctrica en mercado libre.

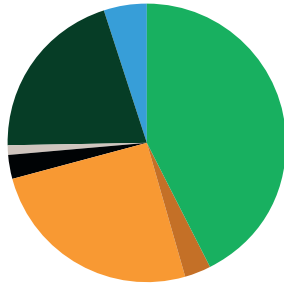


Origen de electricidad 2022

Si bien la energía eléctrica que llega a nuestros hogares es indistinguible de la que consumen nuestros vecinos u otros consumidores conectados al mismo sistema eléctrico, es posible conocer el origen de la producción de energía eléctrica equivalente a la que consume en el hogar.

A estos efectos, se proporciona el desglose de la mezcla de tecnologías de producción nacional para así comparar los porcentajes del promedio nacional con los correspondientes a la energía vendida por su Compañía Comercializadora.

Iberdrola Clientes



Origen	Iberdrola Clientes	Mix de generación nacional
Renovable	42,7%	42,3%
Cogen. Alta Eficiencia	3,1%	2,1%
CC Gas Natural	25,1%	25,7%
Carbón	2,8%	2,9%
Fuel/Gas	1,1%	1,1%
Nuclear	20,2%	20,7%
Otras no renovables	5,0%	5,2%

■ Otras ■ Nuclear ■ Fuel/Gas ■ CC Gas Natural ■ Renovables ■ Cogeneración de Alta Eficiencia ■ Carbón

Impacto medioambiental

El impacto ambiental de su electricidad depende de las fuentes energéticas utilizadas para su generación.

En una escala de A a G donde A indica el mínimo impacto ambiental y G el máximo, y que el valor medio nacional corresponde al nivel D, la energía comercializada por Iberdrola tiene los siguientes valores.

Emisiones de CO₂ Iberdrola Clientes



Emisiones de CO₂ eq. (g/kWh) **161**
Media nacional (g/kWh) **162**

Residuos Radiactivos Alta Actividad Iberdrola Clientes



Residuos Radiactivos (µg/kWh) **441**
Media nacional (µg/kWh) **452**

Más información sobre el origen de su electricidad en gdo.cnmc.es

De acuerdo con el sistema de Garantía de Origen e Información al Consumidor, implantado por la Comisión Nacional de la Energía, Iberdrola informa que toda la electricidad comercializada en 2022 ha sido etiquetada en la categoría D que indica un impacto ambiental igual a la media nacional.