

29-01-2017

टेडनीती
कैसे बनें सफल प्रोफेशनल ट्रेडर



प्री बजट सेमिनार यूनियन बजट 2017-18



मार्केट और बजट



क्यों न सिखा जाए सब कुछ

सीखिए वो सब कुछ जो स्टॉकमार्केट से कमाने के लिए बेहद जरूरी है या फिर अपनी फीस वापिस लीजिये | अधिक जानकारी के लिए

www.tradeniti.in | +91-9021167890



मार्केट और बजट



क्यों बजट का सीधा असर मार्केट पर होता है ?

बजट पुरे साल भर में सरकार द्वारा खर्च कीये जाने का ब्योरा देती है
अतः इसमें अगर अर्थव्यवस्था के लिए सकारात्मक कदम उठाये
जायेगे तो अर्थव्यवस्था में वृद्धि होगी जिससे भारत में बड़ा निवेश
आकर्षित होगा जिससे भारतीय बाजार बढ़ेंगे ।

No pdf, copyright issue may send you jail..
Seriously. Don't download files like this.



क्या होता है इकोनॉमिक इवेंट ?

अर्थव्यवस्था से जुड़े जो बेहद अहम फैसले लिए जाते हैं, जानकारीयां सार्वजनिक की जाती हैं, और अहम् आर्थिक आंकड़े प्रकाशित किये जाते हैं और वे जिस दे होते हैं उसी दिन को इकोनॉमिक इवेंट कहते हैं।
उदा – महंगाई के आंकड़े प्रकाशित होना, किसी क्रेडिट रेटिंग एजेंसी द्वारा रेटिंग रिवाइज करना, जीडीपी, आय आय पि आंकड़े और आम बजट



कैसे होगा सेक्टर पर असर ?

सरकार कुछ योजनाओं का आगाज या पुनःशुरुवात करती है जिसमें सरकार द्वारा एक राशी दी जाती है जिसका उस क्षेत्र की कंपनियों को टेंडर मिलने की संभावना बढ़ जाती है।

उदा – प्रधानमंत्री ग्राम सड़क योजना का फायदा सड़क निर्माण करने वाली कंपनी को होता है



क्या और कैसे होगा फायदा टैक्स स्लैब घटने से ?

कम्पनियाँ बहोत बड़े पैमाने पर कर्जे लेते हैं, खर्च करते हैं और अंत में जाकर कमाते हैं और जो कमाई होती है वह भी बेहद बड़ी रकम होती है जिसपर टैक्स की मार सबसे अधिक पड़ती है। अगर टैक्स कम हो जाए तो काफी बड़ी राशी मुनाफे के तौर पर बच जायेगी।



मार्केट और बजट



क्या यह बजट ट्रेंड सेटर साबित होगा ?

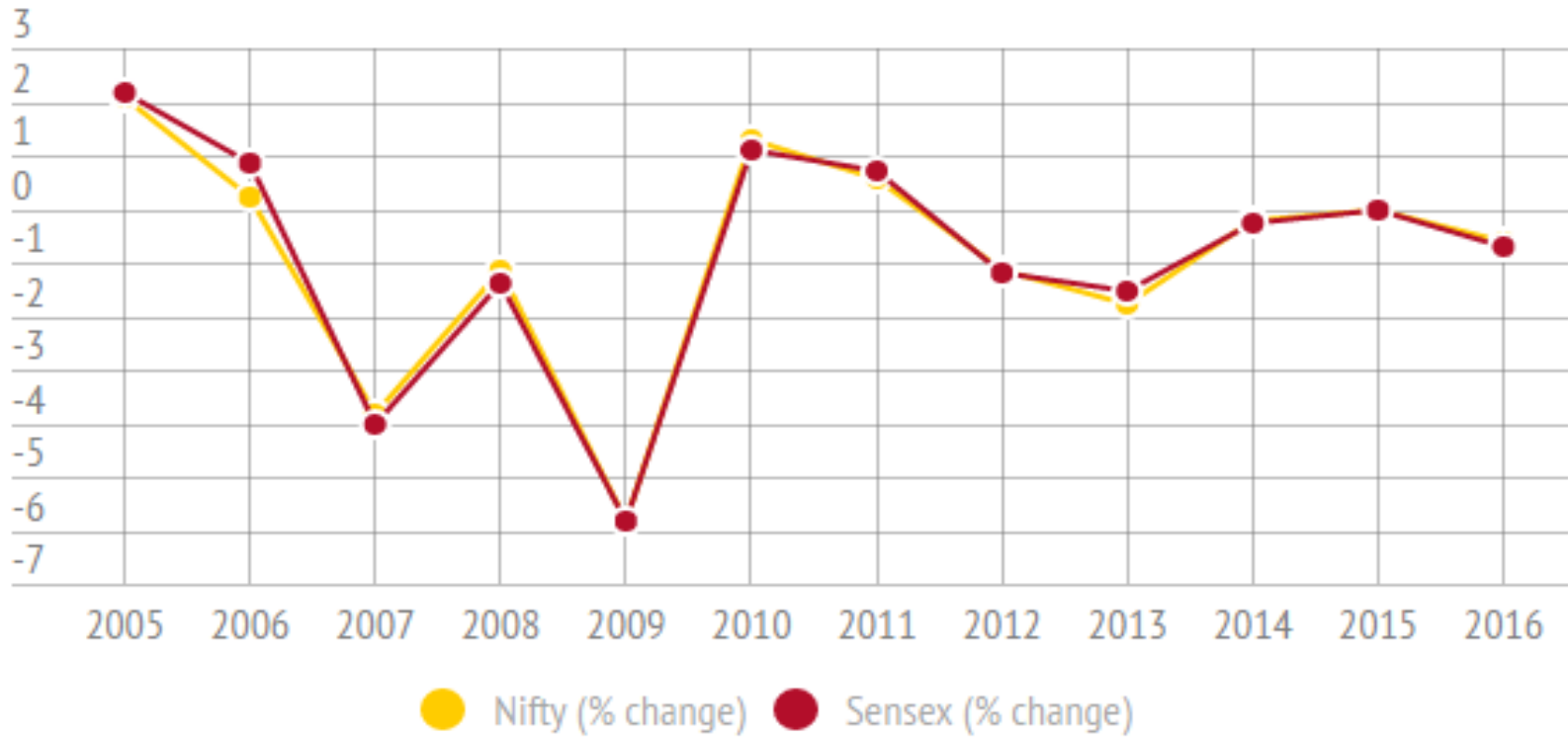
सच कहें तो यह बजट के बाद ही साफ होगा पर हम अनुमान लगा सकते हैं की यह बजट मार्केट के लिए सकारात्मक होगा या नकारात्मक

आइये देखते हैं इतिहास में क्या हुवा था बजेट के दिन ।

Thumbs up or down?

साभार – बिजनेस टुडे

How the BSE Sensex and Nifty have reacted to the announcements made in the Budget in past 11 years





मार्केट और बजट



कुछ बुनियादी जानकारीयाँ
क्रेडिट रेटिंग BBB-
गरीबी रेखा के निचे आबादी 21%
चुनाव
नोटबंदी
रोजगार एवं लघु उद्योग



मार्केट और बजट



क्या कहते है चार्ट्स ?

टेक्नीकल अनालिसिस द्वारा अनुमान लगाने का प्रयास करेंगे की बजट के दिन और बजट के बाद निफ्टी की क्या चाल हो सकती है



मार्केट और बजट

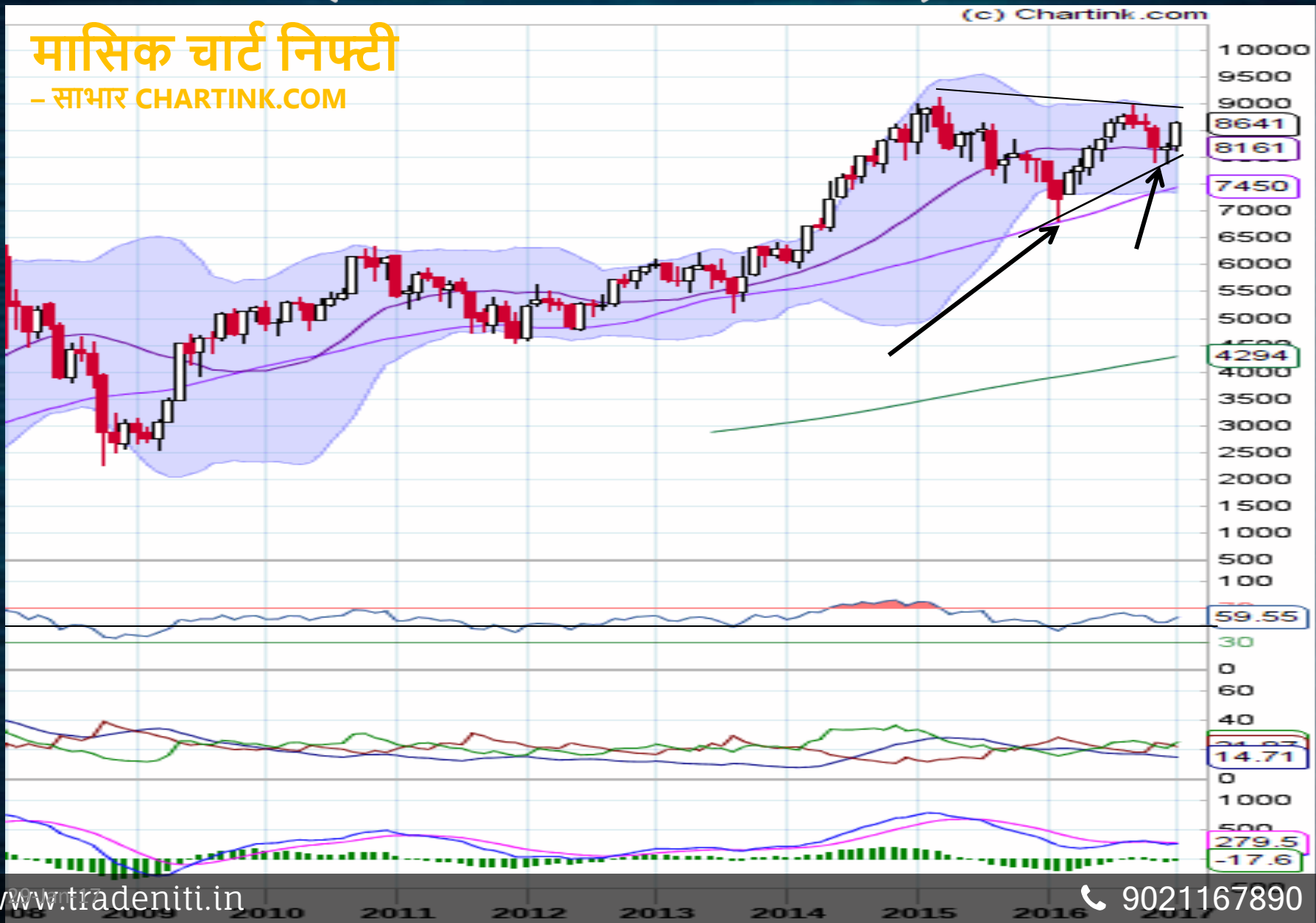
मासिक चार्ट निफ्टी - साभार CHARTINK.COM





मार्केट और बजट

मासिक चार्ट निफ्टी
- साभार CHARTINK.COM



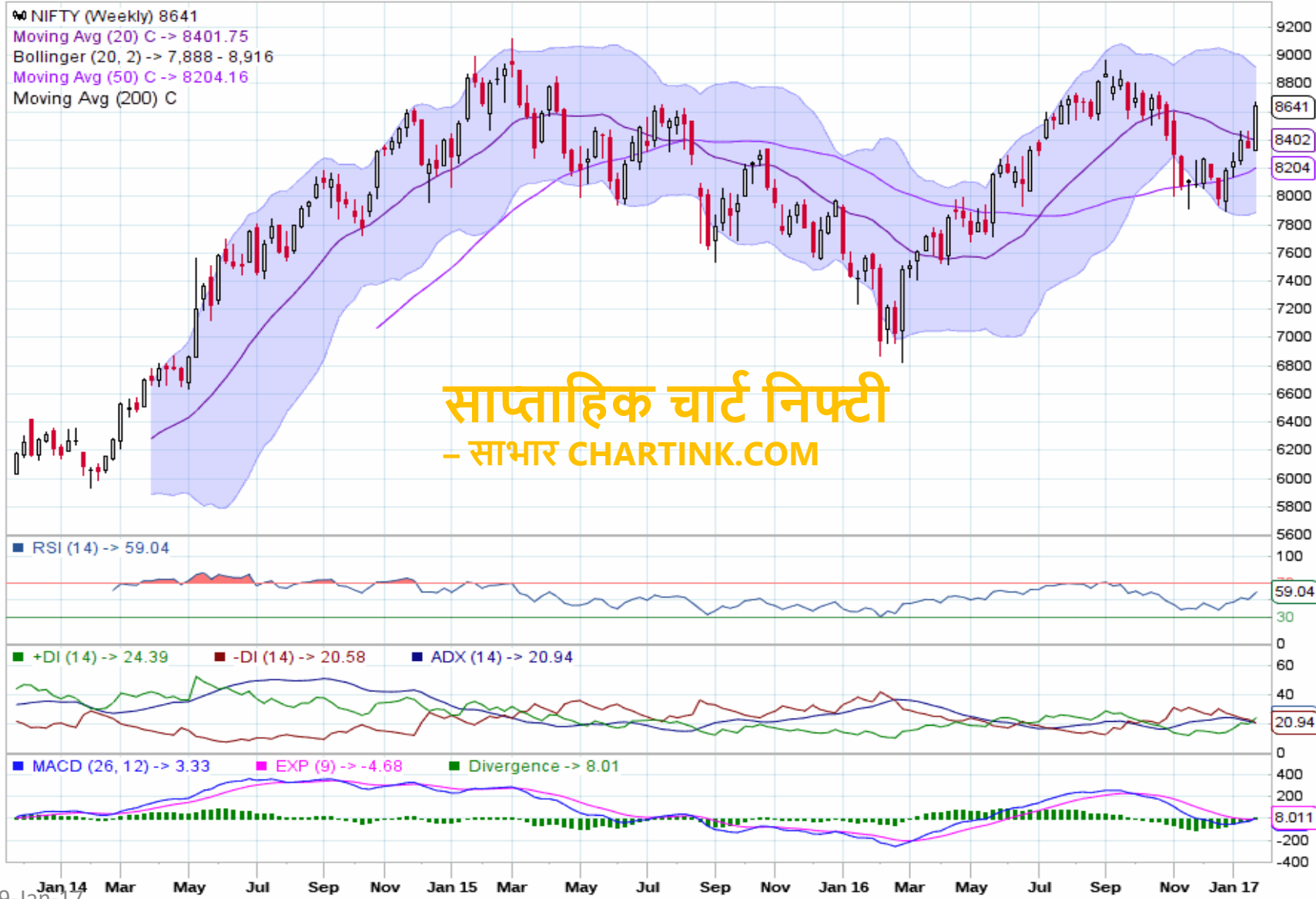


मार्केट और बजट

मासिक चार्ट निफ्टी



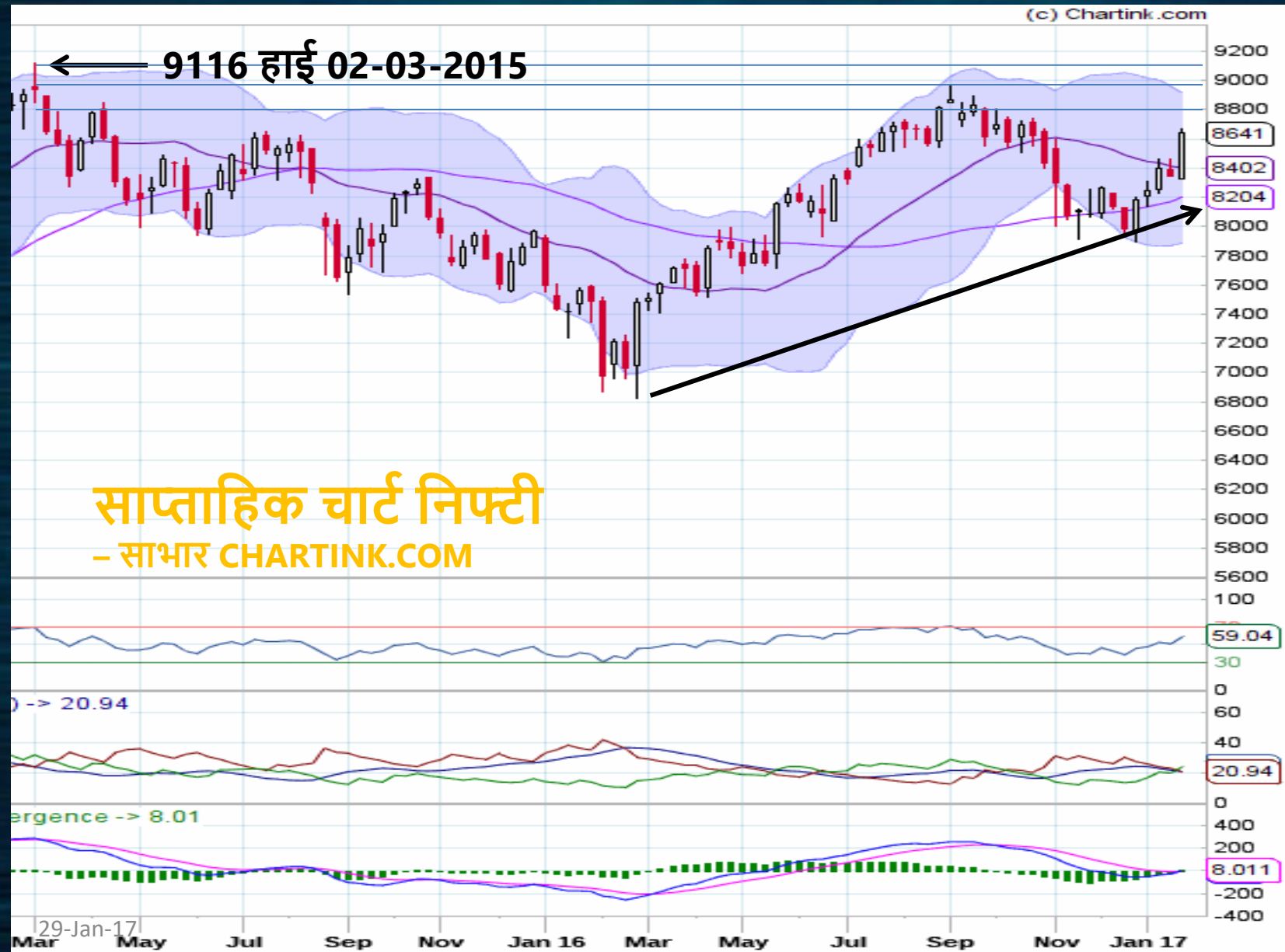
मासिक चार्ट पर निफ्टी 7000 और 8160 पर मजबूत
सपोर्ट है
निफ्टी अपट्रेंड में है और मोमेंटम भी ठीक है
बजट का मनोवैज्ञानिक असर निफ्टी पर साफ़ दिखाई
दे रहा है ।



साप्ताहिक चार्ट निफ्टी
- साभार CHARTINK.COM



मार्केट और बजट





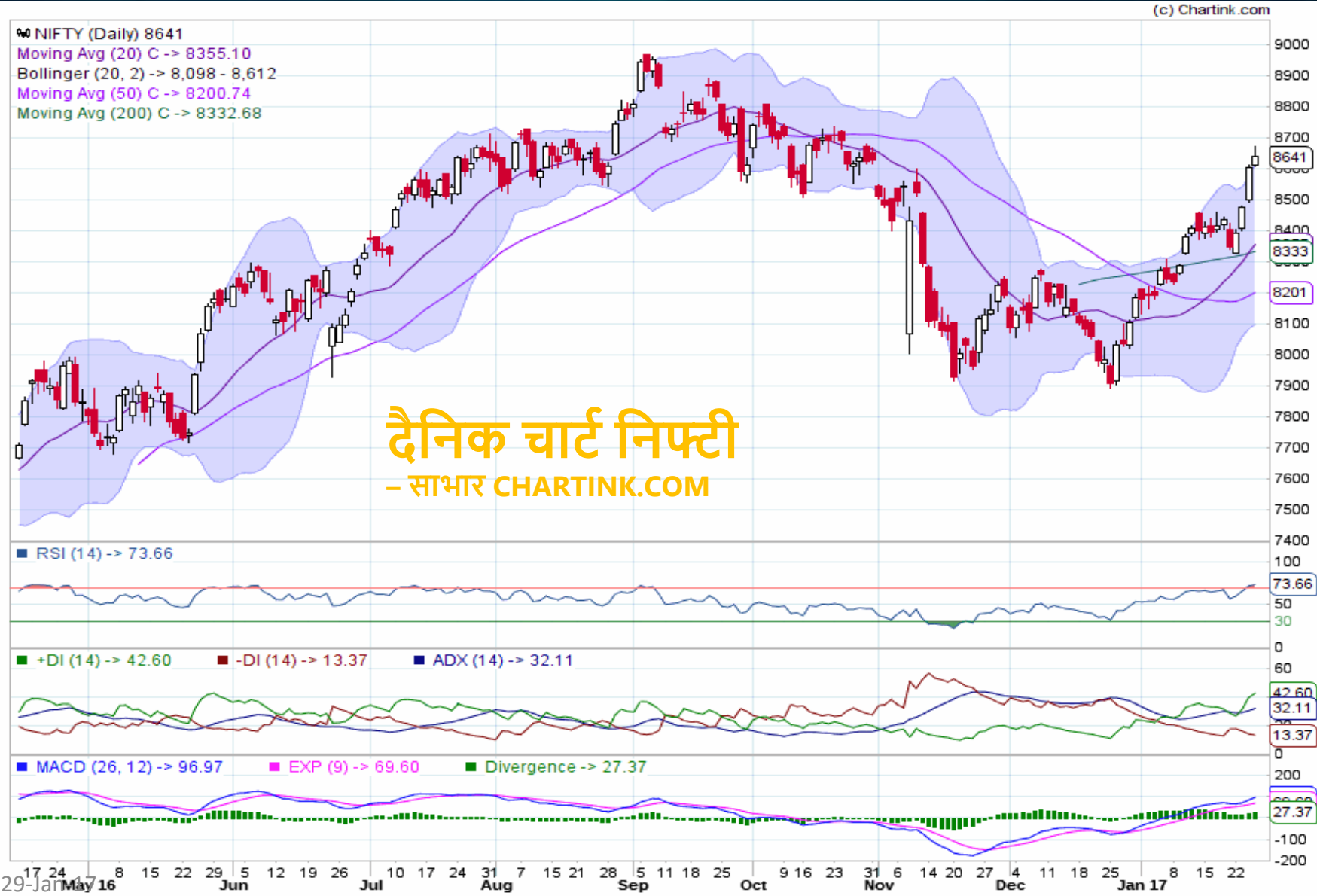
साप्ताहिक चार्ट – बुलिश



जैसा की आप जानते होंगे मार्च 2015 में निफ्टी का हाई 9119 है साप्ताहिक चार्ट के अनुसार 2017 में निफ्टी नया हाई लगा सकती है और इस हालत में निफ्टी 9500 से भी ऊपर जा सकती है ।
फिलहाल निफ्टी के लिए 8800 / 9000 अगले रसिस्टन्स है ।

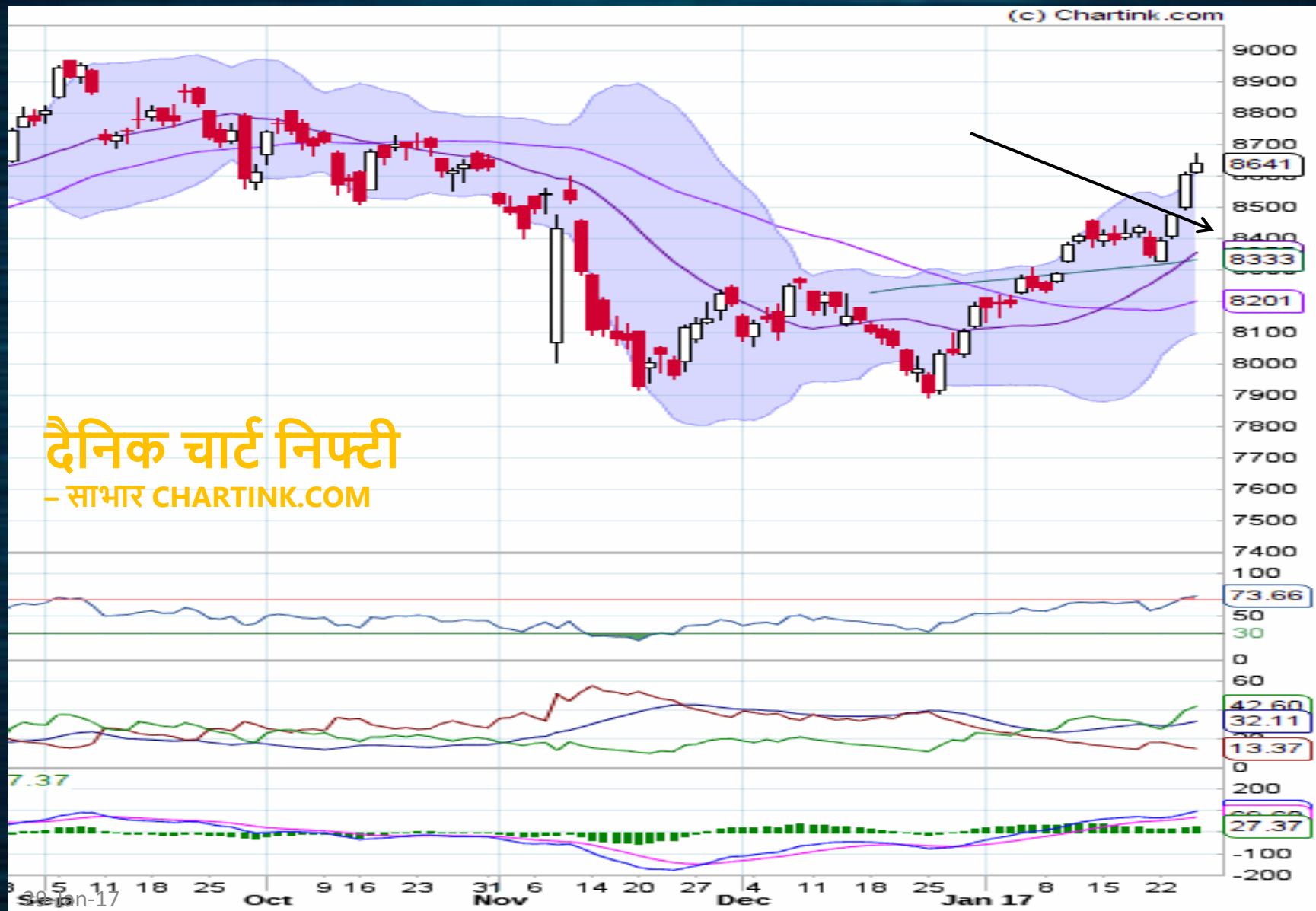


मार्केट और बजट





मार्केट और बजट



दैनिक चार्ट निफ्टी
- साभार CHARTINK.COM



दैनिक चार्ट – निफ्टी – रीट्रेसमेंट

दैनिक चार्ट पर निफ्टी अब तक बढ़त दर्ज करा चुकी है पर फिलहाल ओवरबॉट है और हो सकता है की बजट के दिन एक रीट्रेसमेंट दिखा सकती है जो की ज्यादा से ज्यादा 8400 लेवल तक हो सकता है।

निफ्टी में बजट के बाद खरीद की जा सकती है



कैसे होगा सेक्टर पर असर ?

सरकार कुछ योजनाओं का आगाज या पुनःशुरुवात करती है जिसमें सरकार द्वारा एक राशी दी जाती है जिसका उस क्षेत्र की कंपनियों को टेंडर मिलने की संभावना बढ़ जाती है।

उदा – प्रधानमंत्री ग्राम सड़क योजना का फायदा सड़क निर्माण करने वाली कंपनी को होता है



क्या और कैसे होगा फायदा टैक्स स्लैब घटने से ?

कम्पनियाँ बहोत बड़े पैमाने पर कर्जे लेते हैं, खर्च करते हैं और अंत में जाकर कमाते हैं और जो कमाई होती है वह भी बेहद बड़ी रकम होती है जिसपर टैक्स की मार सबसे अधिक पड़ती है। अगर टैक्स कम हो जाए तो काफी बड़ी राशी मुनाफे के तौर पर बच जायेगी।



मार्केट और बजट



क्या यह बजट ट्रेंड सेटर साबित होगा ?

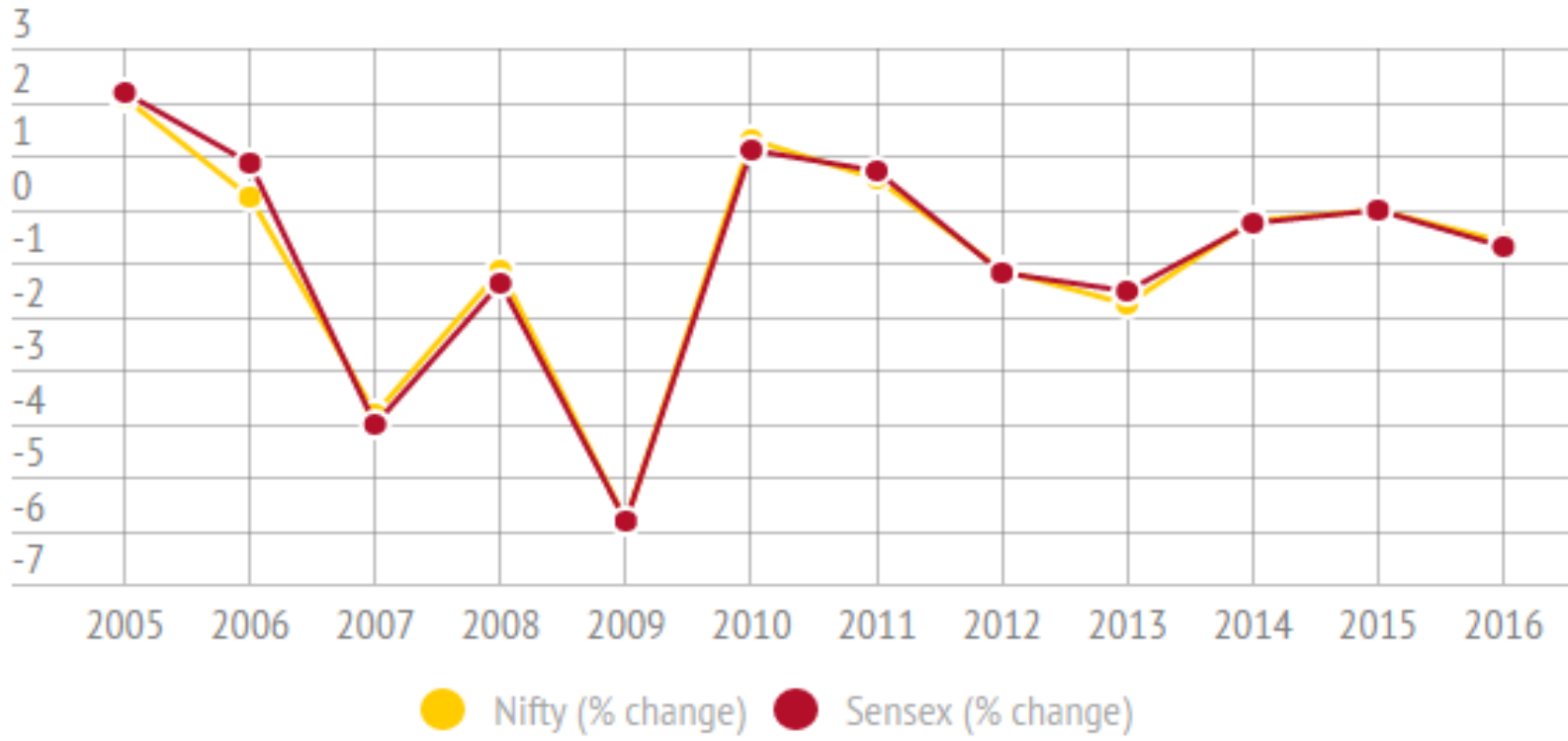
सच कहें तो यह बजट के बाद ही साफ होगा पर हम अनुमान लगा सकते हैं की यह बजट मार्केट के लिए सकारात्मक होगा या नकारात्मक

आइये देखते हैं इतिहास में क्या हुवा था बजेट के दिन ।

Thumbs up or down?

साभार – बिजनेस टुडे

How the BSE Sensex and Nifty have reacted to the announcements made in the Budget in past 11 years





मार्केट और बजट



कुछ बुनियादी जानकारीयाँ
क्रेडिट रेटिंग BBB-
गरीबी रेखा के निचे आबादी 21%
चुनाव
नोटबंदी
रोजगार एवं लघु उद्योग



मार्केट और बजट



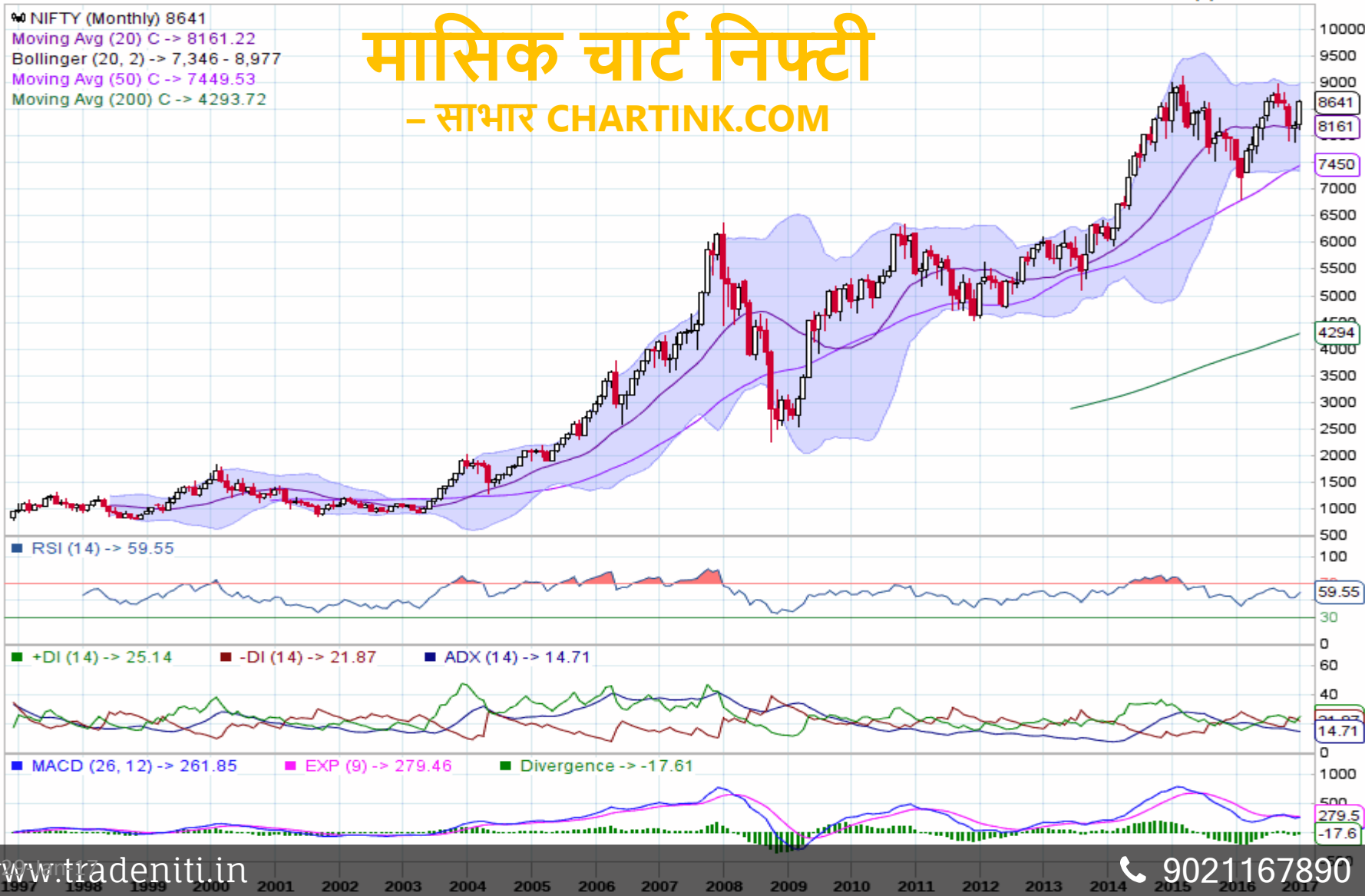
क्या कहते है चार्ट्स ?

टेक्नीकल अनालिसिस द्वारा अनुमान लगाने का प्रयास करेंगे की बजट के दिन और बजट के बाद निफ्टी की क्या चाल हो सकती है



मार्केट और बजट

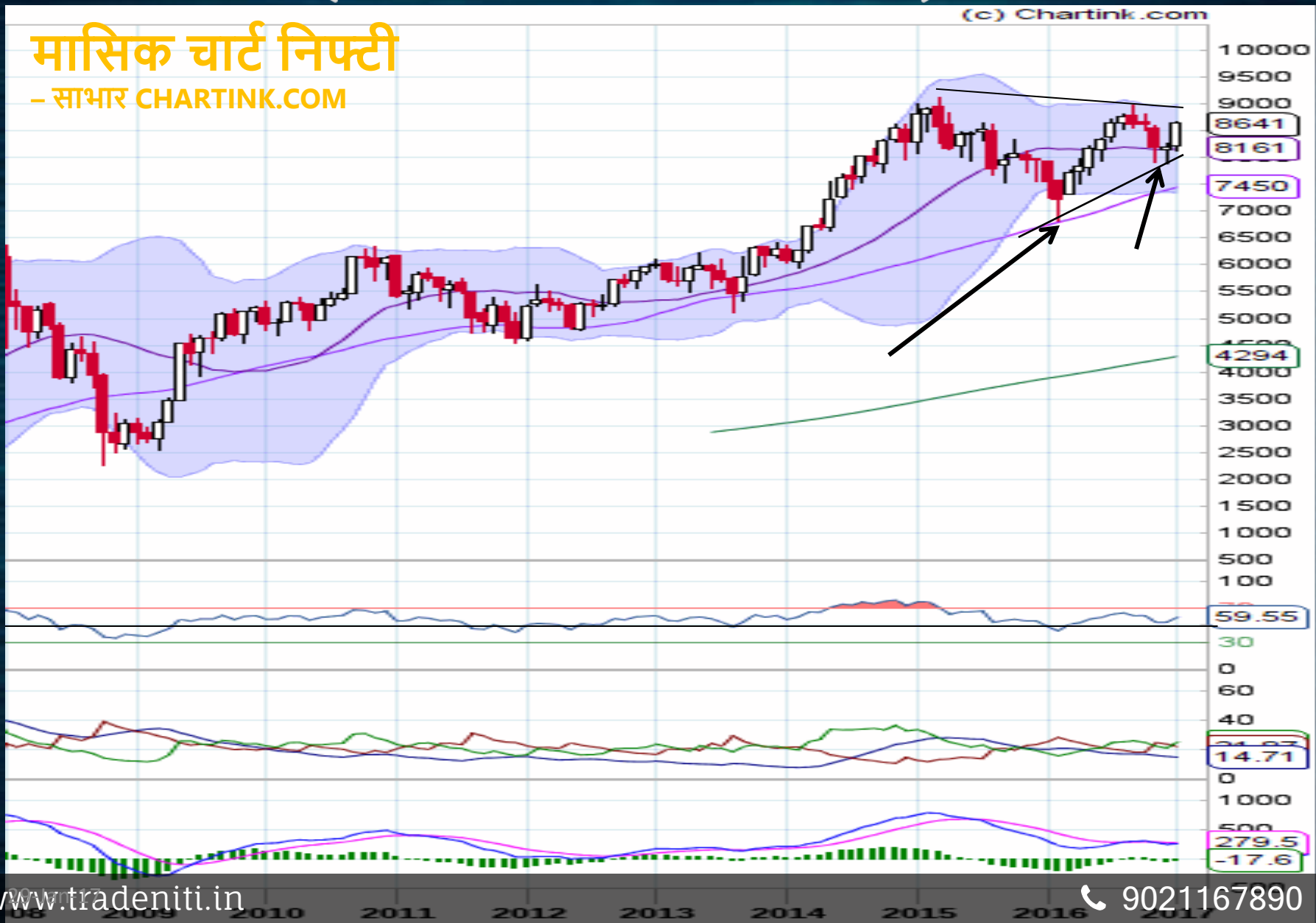
मासिक चार्ट निफ्टी - साभार CHARTINK.COM





मार्केट और बजट

मासिक चार्ट निफ्टी
- साभार CHARTINK.COM



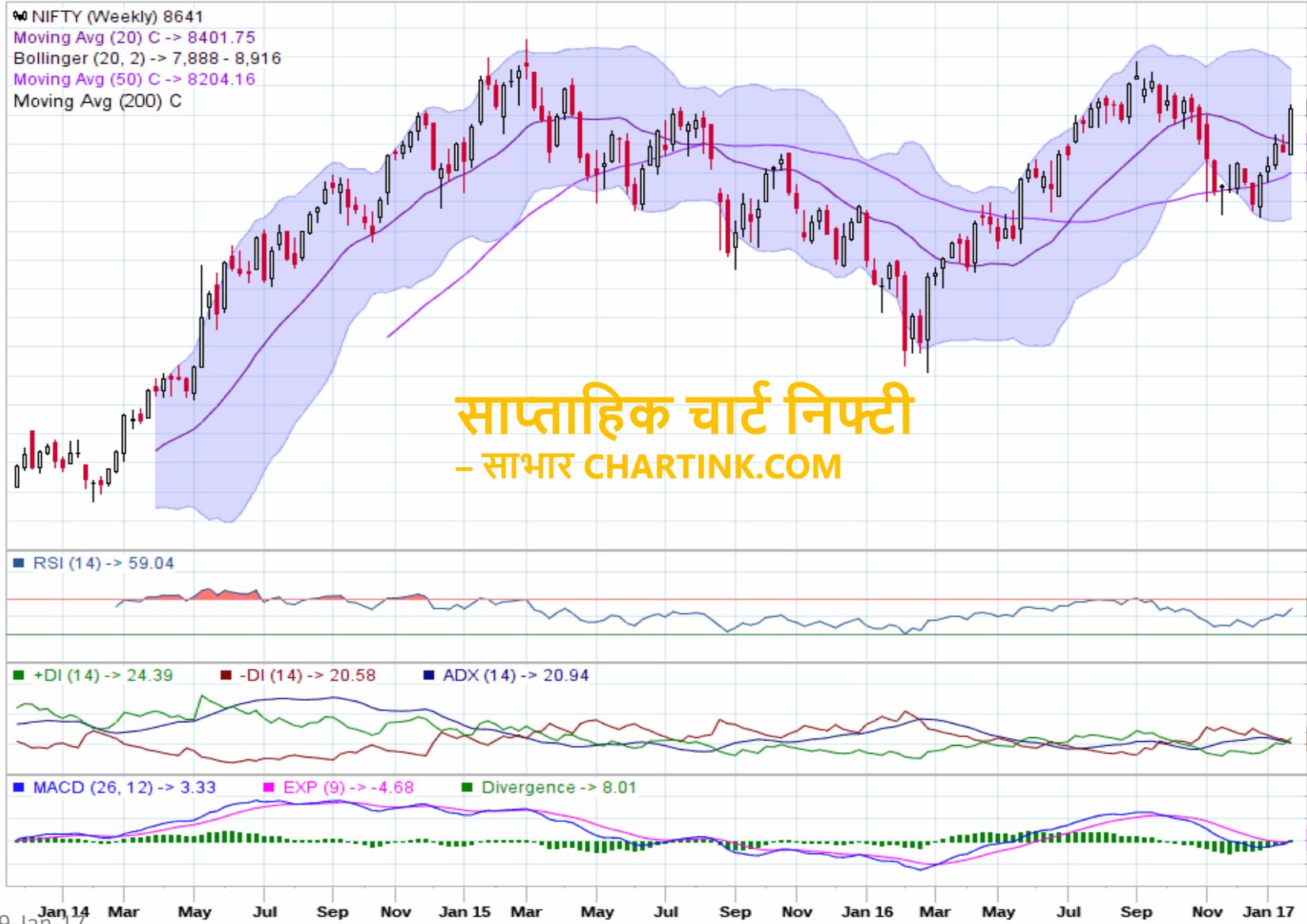


मार्केट और बजट

मासिक चार्ट निफ्टी



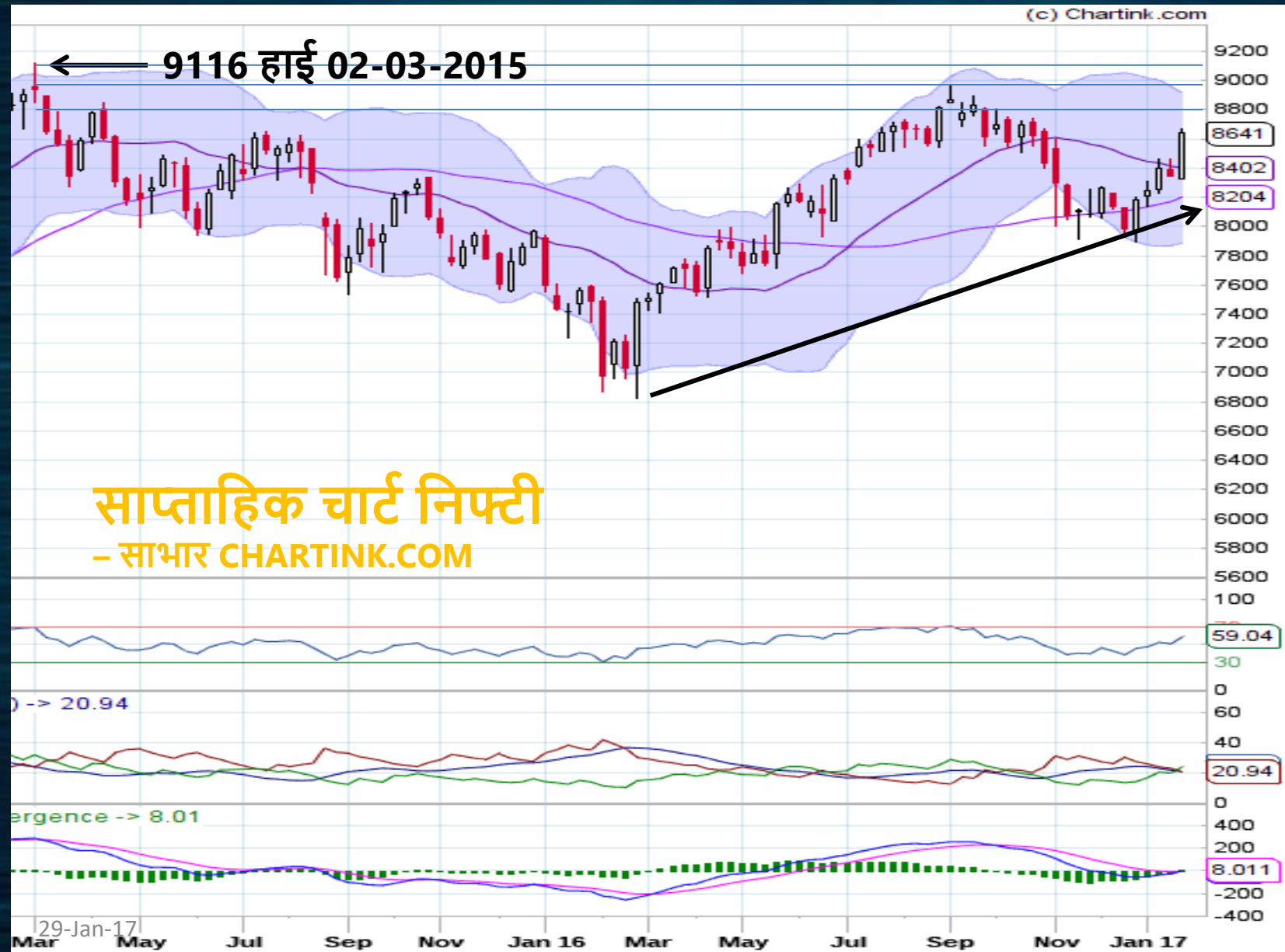
मासिक चार्ट पर निफ्टी 7000 और 8160 पर मजबूत सपोर्ट है
निफ्टी अपट्रेंड में है और मोमेंटम भी ठीक है
बजट का मनोवैज्ञानिक असर निफ्टी पर साफ़ दिखाई दे रहा है ।



साप्ताहिक चार्ट निफ्टी
- साभार CHARTINK.COM



मार्केट और बजट





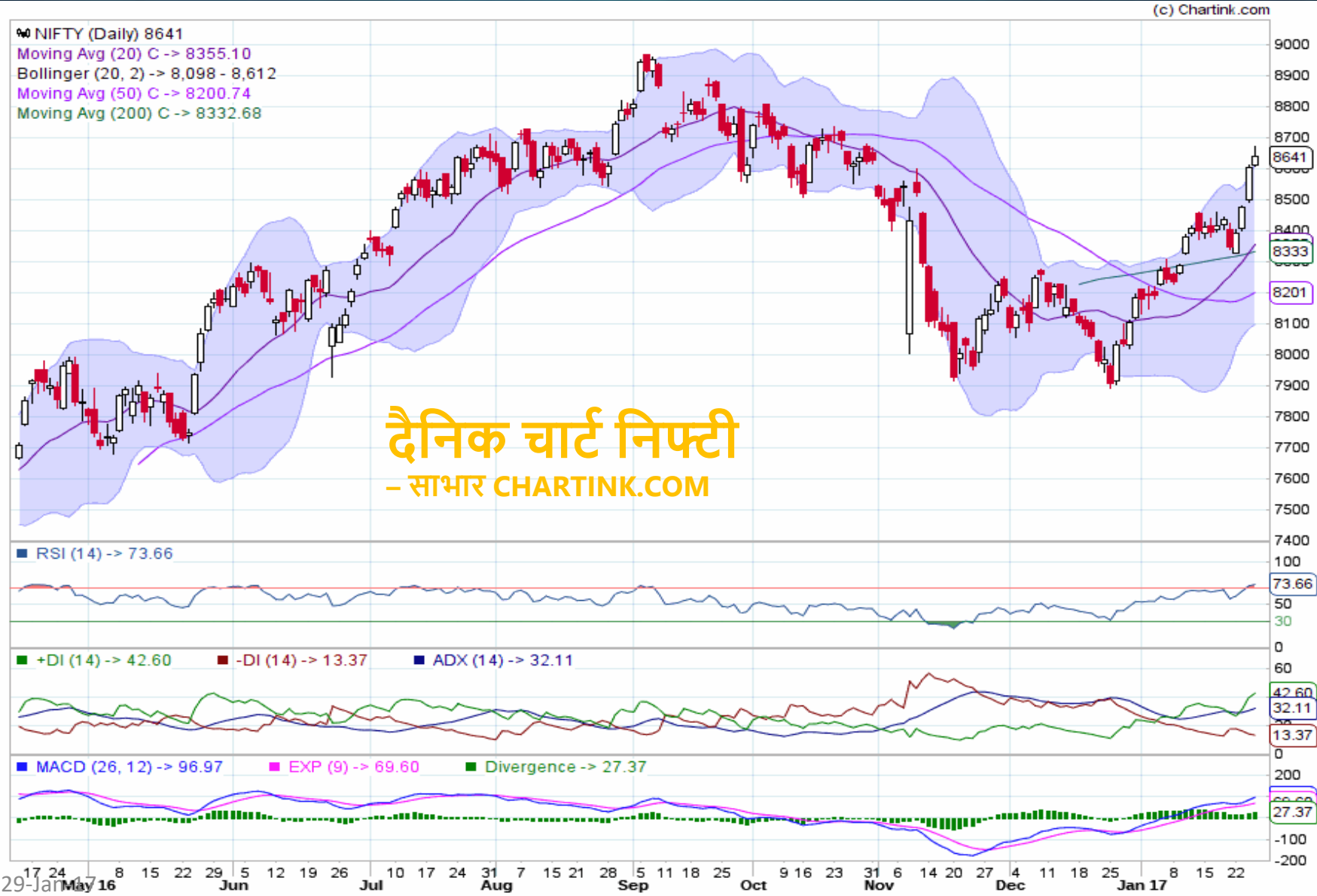
साप्ताहिक चार्ट – बुलिश



जैसा की आप जानते होंगे मार्च 2015 में निफ्टी का हाई 9119 है साप्ताहिक चार्ट के अनुसार 2017 में निफ्टी नया हाई लगा सकती है और इस हालत में निफ्टी 9500 से भी ऊपर जा सकती है ।
फिलहाल निफ्टी के लिए 8800 / 9000 अगले रसिस्टन्स है ।

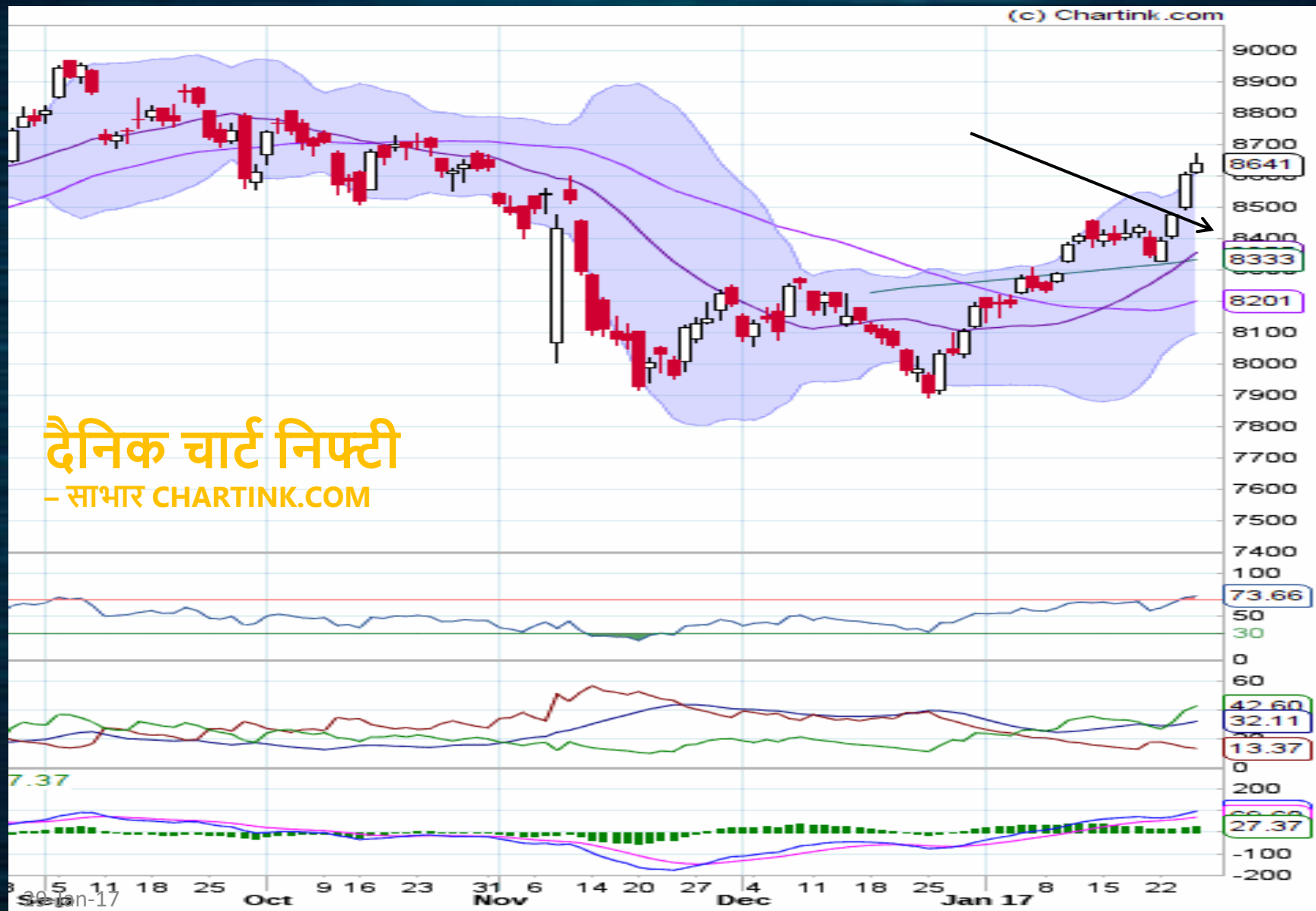


मार्केट और बजट





मार्केट और बजट



दैनिक चार्ट निफ्टी
- साभार CHARTINK.COM



दैनिक चार्ट – निफ्टी – रीट्रेसमेंट

दैनिक चार्ट पर निफ्टी अब तक बढ़त दर्ज करा चुकी है पर फिलहाल ओवरबॉट है और हो सकता है की बजट के दिन एक रीट्रेसमेंट दिखा सकती है जो की ज्यादा से ज्यादा 8400 लेवल तक हो सकता है।

निफ्टी में बजट के बाद खरीद की जा सकती है



कैसे होगा सेक्टर पर असर ?

सरकार कुछ योजनाओं का आगाज या पुनःशुरुवात करती है जिसमें सरकार द्वारा एक राशी दी जाती है जिसका उस क्षेत्र की कंपनियों को टेंडर मिलने की संभावना बढ़ जाती है।

उदा – प्रधानमंत्री ग्राम सड़क योजना का फायदा सड़क निर्माण करने वाली कंपनी को होता है



क्या और कैसे होगा फायदा टैक्स स्लैब घटने से ?

कम्पनियाँ बहोत बड़े पैमाने पर कर्जे लेते हैं, खर्च करते हैं और अंत में जाकर कमाते हैं और जो कमाई होती है वह भी बेहद बड़ी रकम होती है जिसपर टैक्स की मार सबसे अधिक पड़ती है। अगर टैक्स कम हो जाए तो काफी बड़ी राशी मुनाफे के तौर पर बच जायेगी।



मार्केट और बजट



क्या यह बजट ट्रेंड सेटर साबित होगा ?

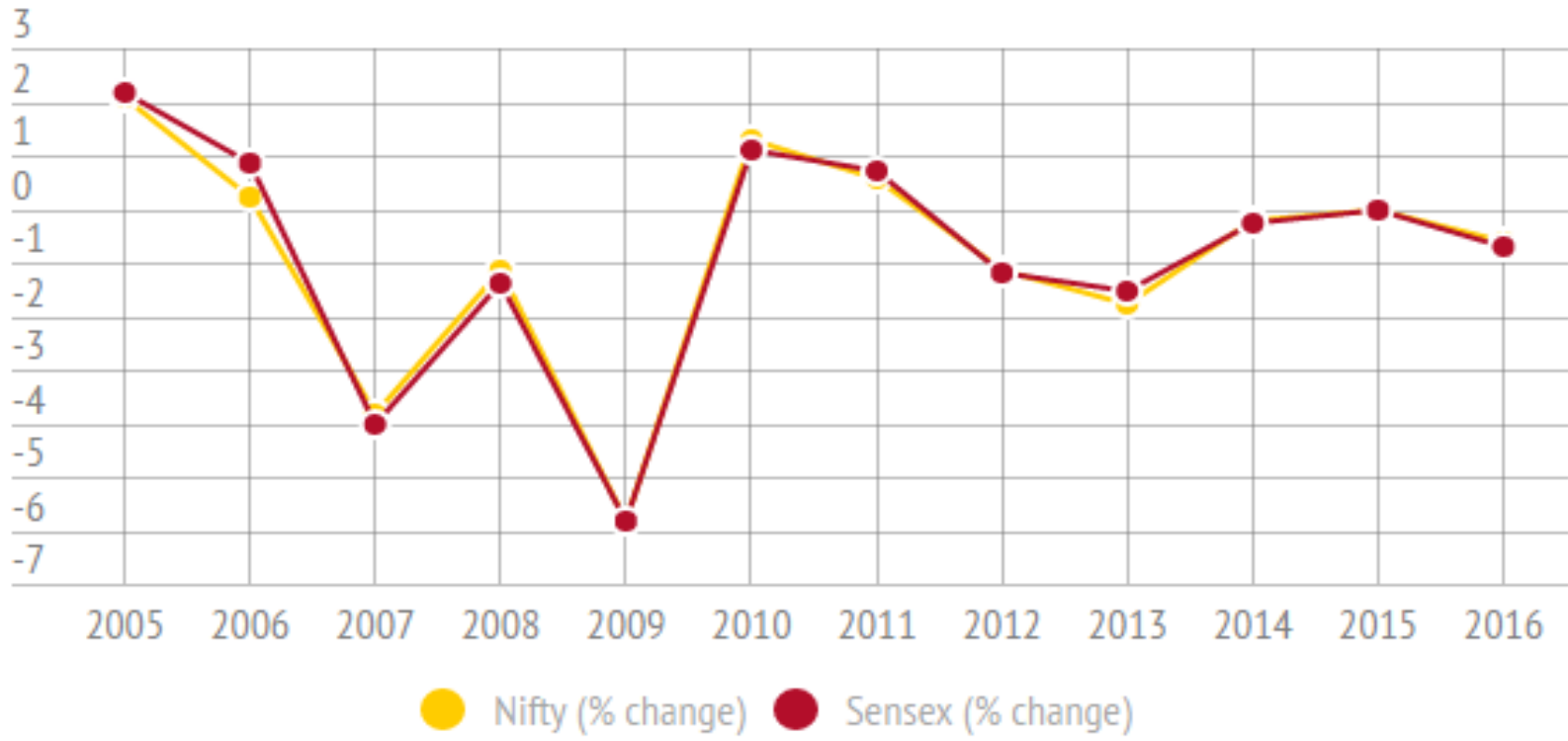
सच कहें तो यह बजट के बाद ही साफ होगा पर हम अनुमान लगा सकते हैं की यह बजट मार्केट के लिए सकारात्मक होगा या नकारात्मक

आइये देखते हैं इतिहास में क्या हुवा था बजेट के दिन ।

Thumbs up or down?

साभार – बिजनेस टुडे

How the BSE Sensex and Nifty have reacted to the announcements made in the Budget in past 11 years





मार्केट और बजट



कुछ बुनियादी जानकारीयाँ
क्रेडिट रेटिंग BBB-
गरीबी रेखा के निचे आबादी 21%
चुनाव
नोटबंदी
रोजगार एवं लघु उद्योग



मार्केट और बजट



क्या कहते है चार्ट्स ?

टेक्नीकल अनालिसिस द्वारा अनुमान लगाने का प्रयास करेंगे की बजट के दिन और बजट के बाद निफ्टी की क्या चाल हो सकती है



NIFTY (Monthly) 8641
Moving Avg (20) C -> 8161.22
Bollinger (20, 2) -> 7,346 - 8,977
Moving Avg (50) C -> 7449.53
Moving Avg (200) C -> 4293.72

मासिक चार्ट निफ्टी

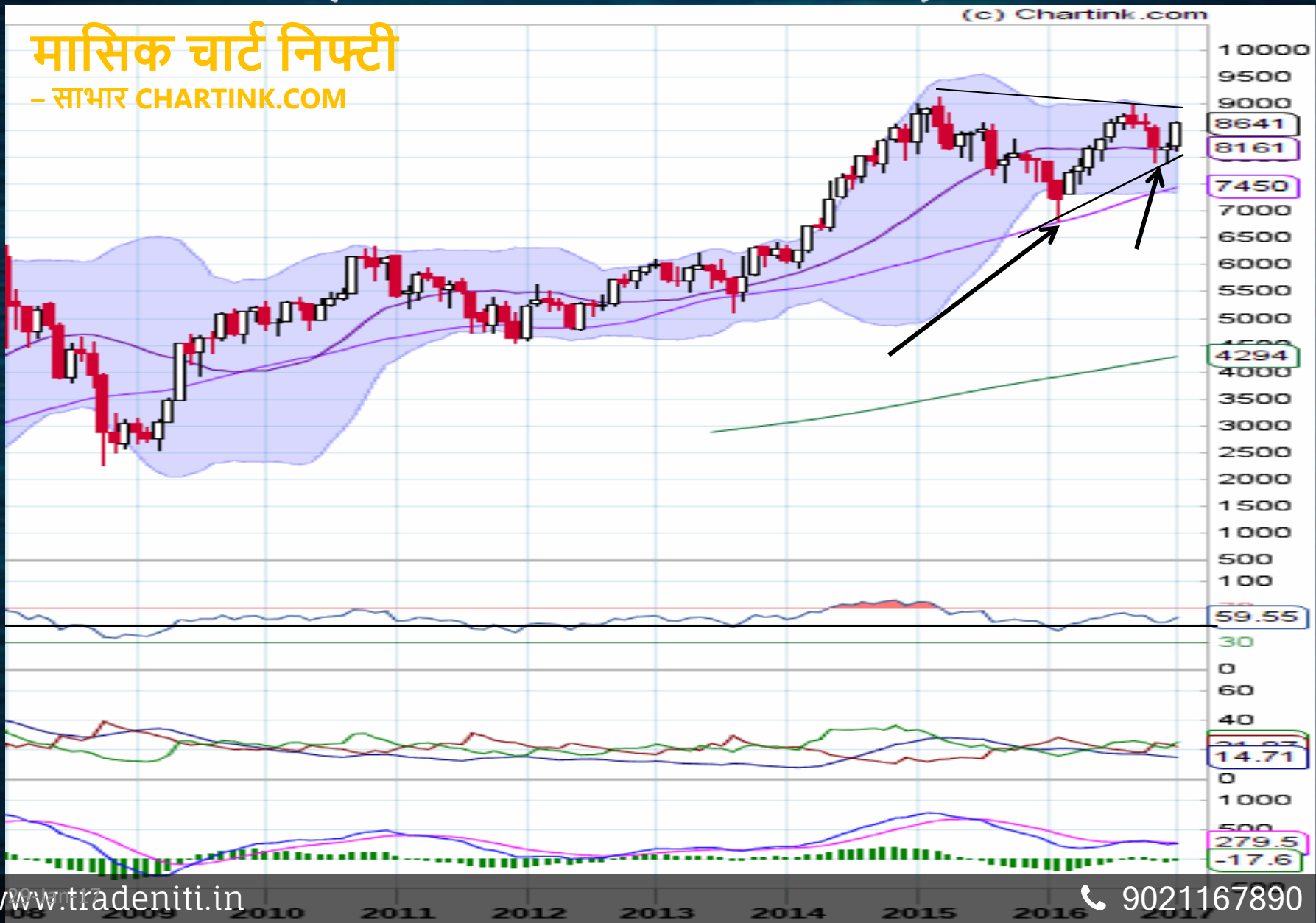
- साभार CHARTINK.COM





मार्केट और बजट

मासिक चार्ट निफ्टी
- साभार CHARTINK.COM



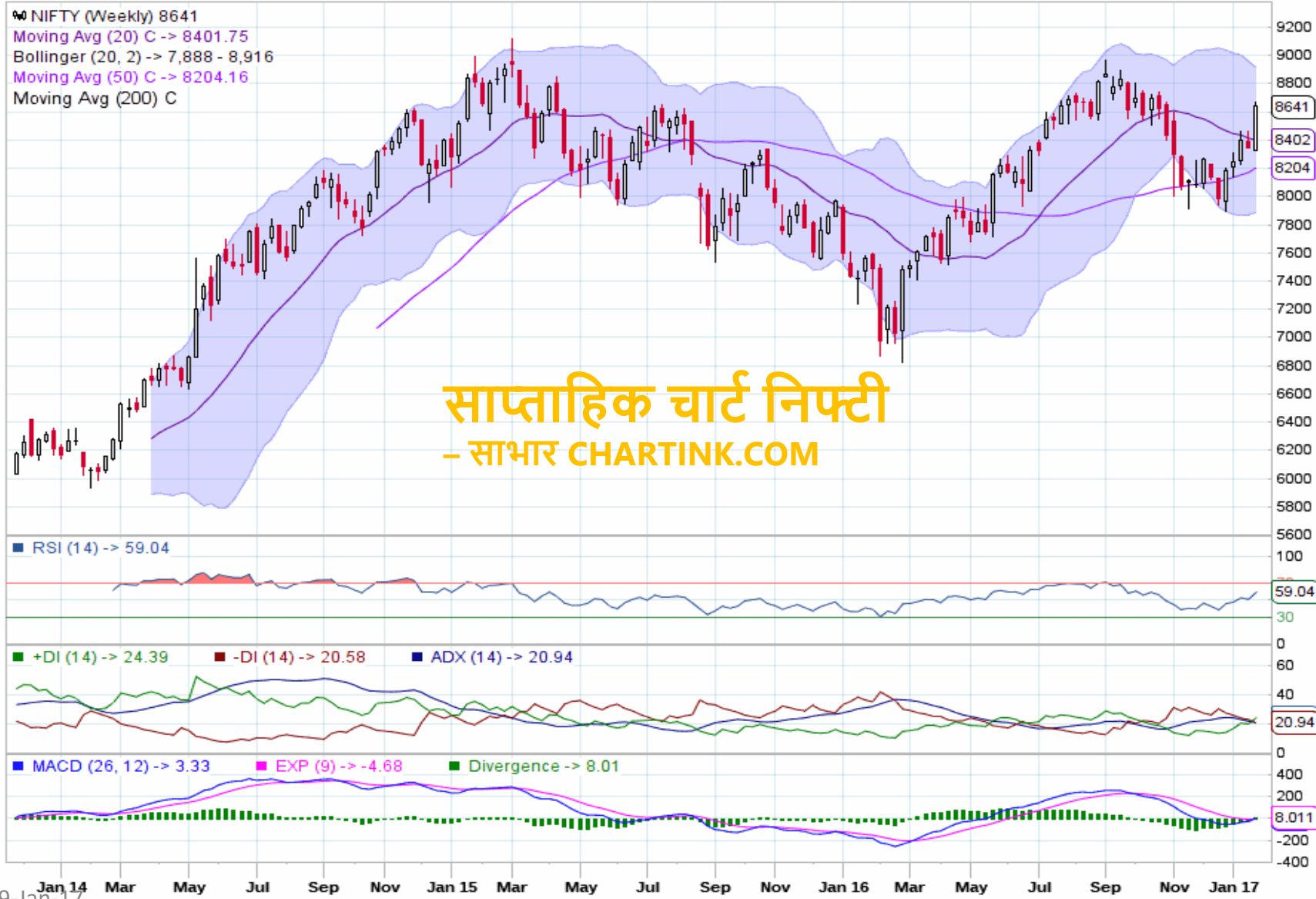


मार्केट और बजट

मासिक चार्ट निफ्टी



मासिक चार्ट पर निफ्टी 7000 और 8160 पर मजबूत
सपोर्ट है
निफ्टी अपट्रेंड में है और मोमेंटम भी ठीक है
बजट का मनोवैज्ञानिक असर निफ्टी पर साफ़ दिखाई
दे रहा है ।



साप्ताहिक चार्ट निफ्टी
- साभार CHARTINK.COM



मार्केट और बजट





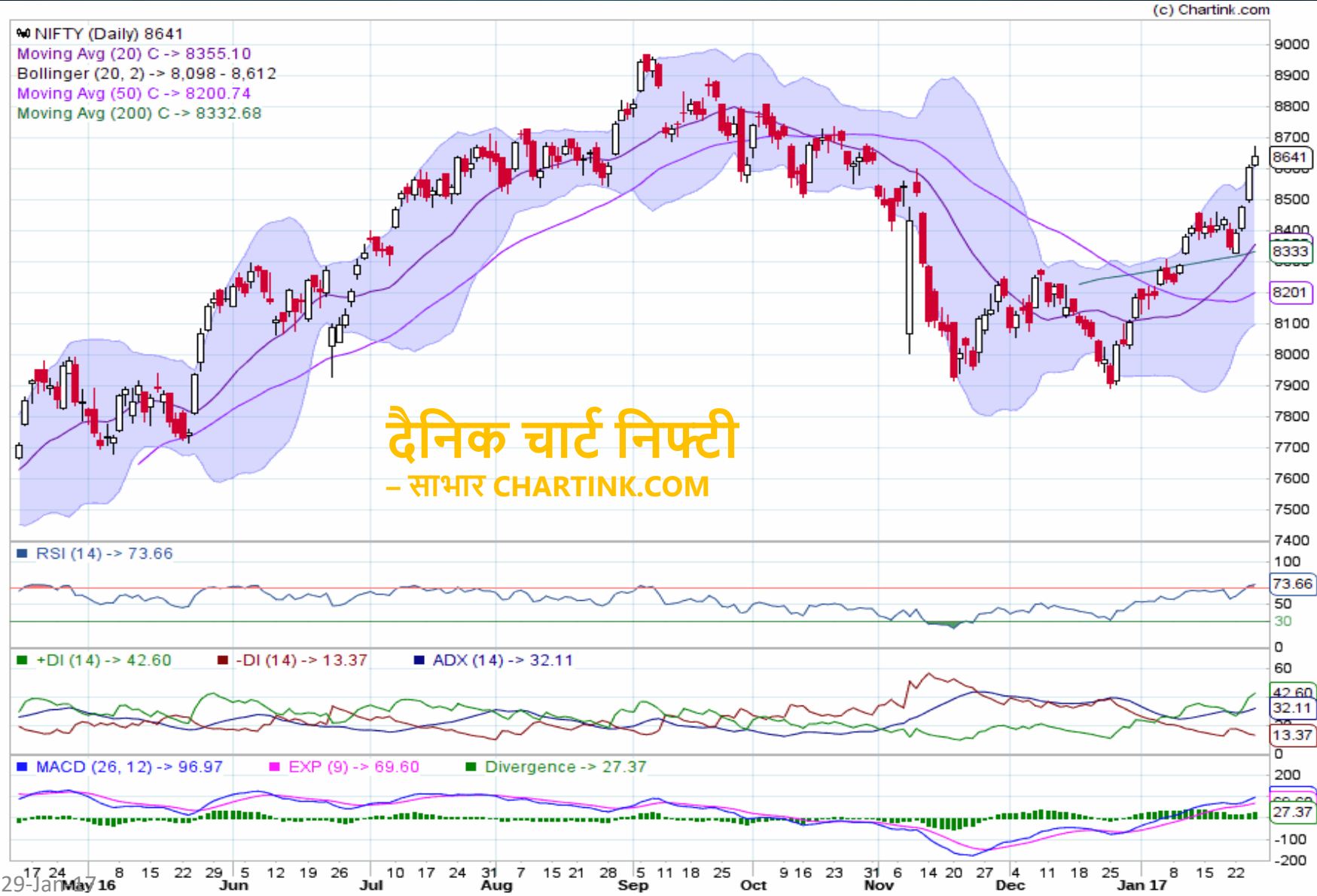
साप्ताहिक चार्ट – बुलिश



जैसा की आप जानते होंगे मार्च 2015 में निफ्टी का हाई 9119 है साप्ताहिक चार्ट के अनुसार 2017 में निफ्टी नया हाई लगा सकती है और इस हालत में निफ्टी 9500 से भी ऊपर जा सकती है ।
फिलहाल निफ्टी के लिए 8800 / 9000 अगले रसिस्टन्स है ।

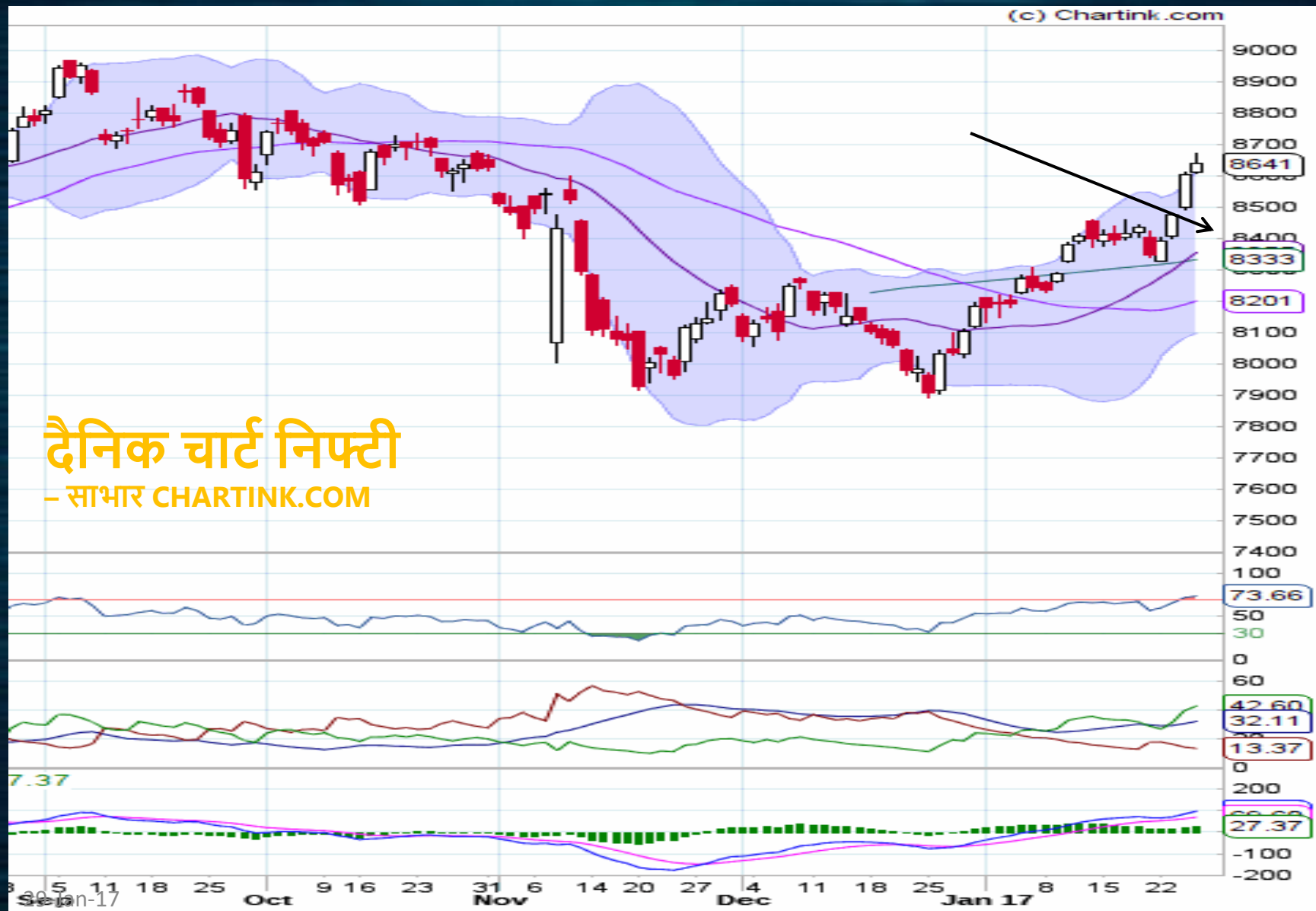


मार्केट और बजट





मार्केट और बजट



दैनिक चार्ट निफ्टी
- साभार CHARTINK.COM



दैनिक चार्ट – निफ्टी – रीट्रेसमेंट

दैनिक चार्ट पर निफ्टी अब तक बढ़त दर्ज करा चुकी है पर फिलहाल ओवरबॉट है और हो सकता है की बजट के दिन एक रीट्रेसमेंट दिखा सकती है जो की ज्यादा से ज्यादा 8400 लेवल तक हो सकता है।

निफ्टी में बजट के बाद खरीद की जा सकती है



कैसे होगा सेक्टर पर असर ?

सरकार कुछ योजनाओं का आगाज या पुनःशुरुवात करती है जिसमें सरकार द्वारा एक राशी दी जाती है जिसका उस क्षेत्र की कंपनियों को टेंडर मिलने की संभावना बढ़ जाती है।

उदा – प्रधानमंत्री ग्राम सड़क योजना का फायदा सड़क निर्माण करने वाली कंपनी को होता है



क्या और कैसे होगा फायदा टैक्स स्लैब घटने से ?

कम्पनियाँ बहोत बड़े पैमाने पर कर्जे लेते हैं, खर्च करते हैं और अंत में जाकर कमाते हैं और जो कमाई होती है वह भी बेहद बड़ी रकम होती है जिसपर टैक्स की मार सबसे अधिक पड़ती है। अगर टैक्स कम हो जाए तो काफी बड़ी राशी मुनाफे के तौर पर बच जायेगी।



मार्केट और बजट



क्या यह बजट ट्रेंड सेटर साबित होगा ?

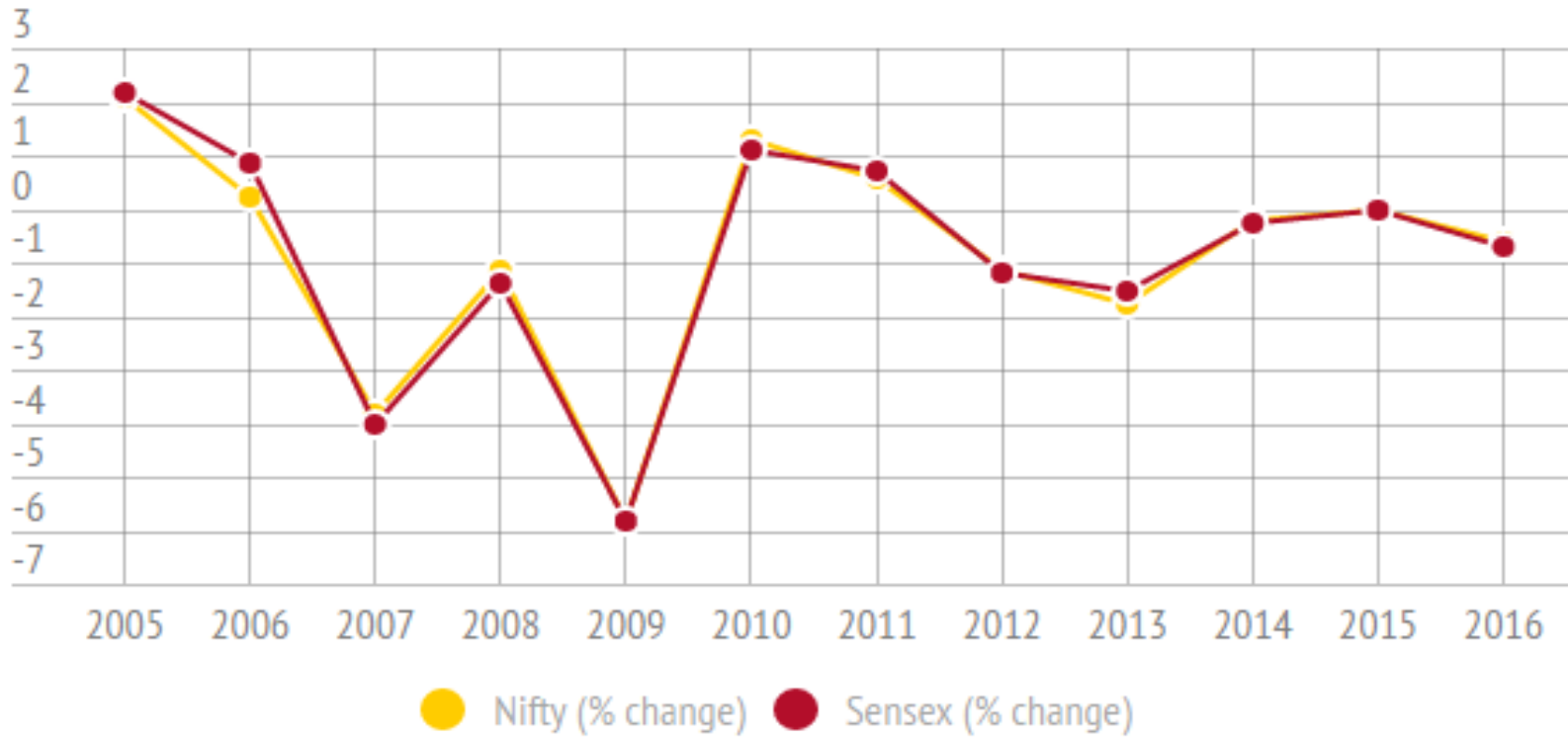
सच कहें तो यह बजट के बाद ही साफ होगा पर हम अनुमान लगा सकते हैं की यह बजट मार्केट के लिए सकारात्मक होगा या नकारात्मक

आइये देखते हैं इतिहास में क्या हुवा था बजेट के दिन ।

Thumbs up or down?

साभार – बिजनेस टुडे

How the BSE Sensex and Nifty have reacted to the announcements made in the Budget in past 11 years





मार्केट और बजट



कुछ बुनियादी जानकारीयाँ
क्रेडिट रेटिंग BBB-
गरीबी रेखा के निचे आबादी 21%
चुनाव
नोटबंदी
रोजगार एवं लघु उद्योग



मार्केट और बजट



क्या कहते है चार्ट्स ?

टेक्नीकल अनालिसिस द्वारा अनुमान लगाने का प्रयास करेंगे की बजट के दिन और बजट के बाद निफ्टी की क्या चाल हो सकती है



मार्केट और बजट

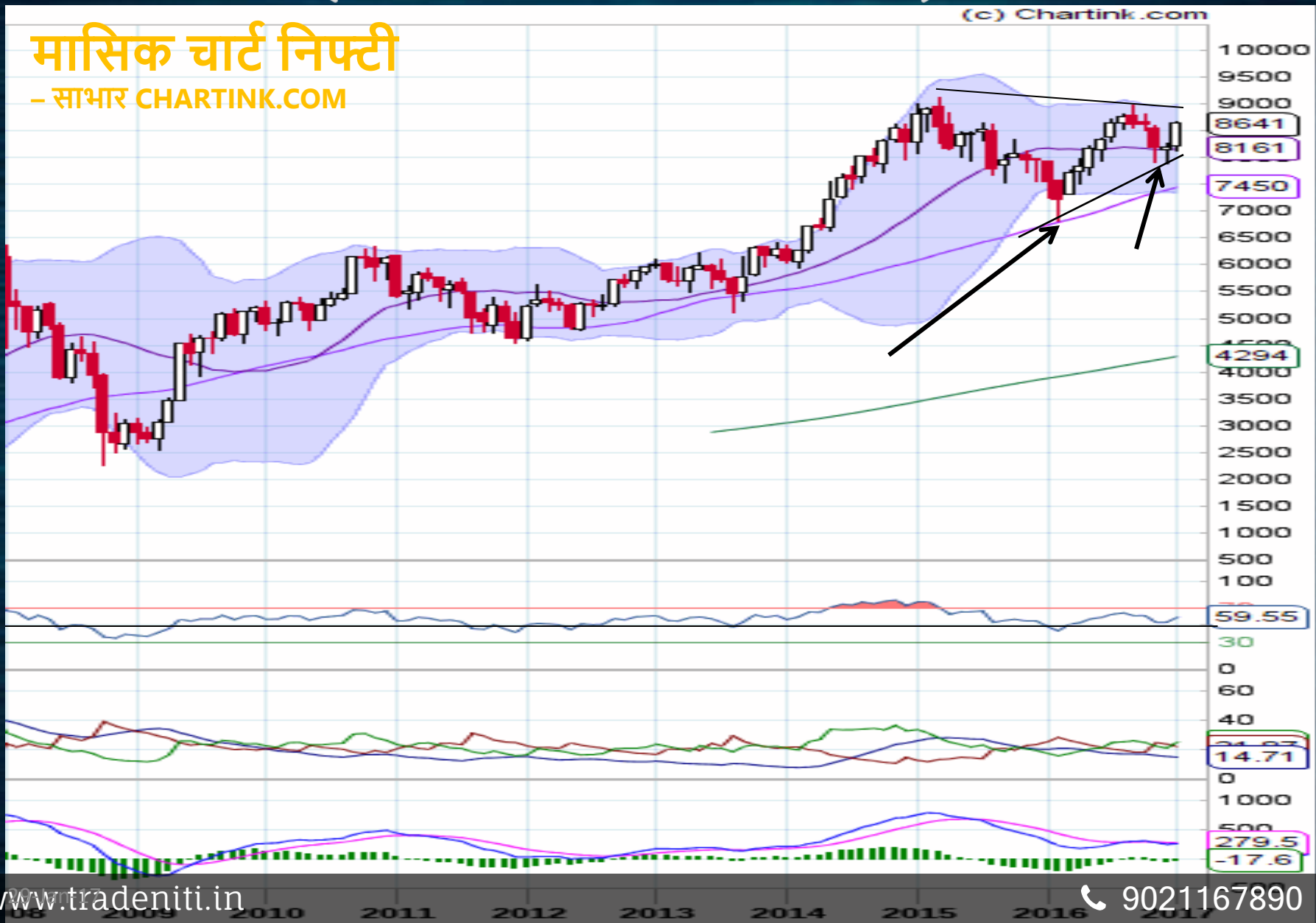
मासिक चार्ट निफ्टी - साभार CHARTINK.COM





मार्केट और बजट

मासिक चार्ट निफ्टी
- साभार CHARTINK.COM



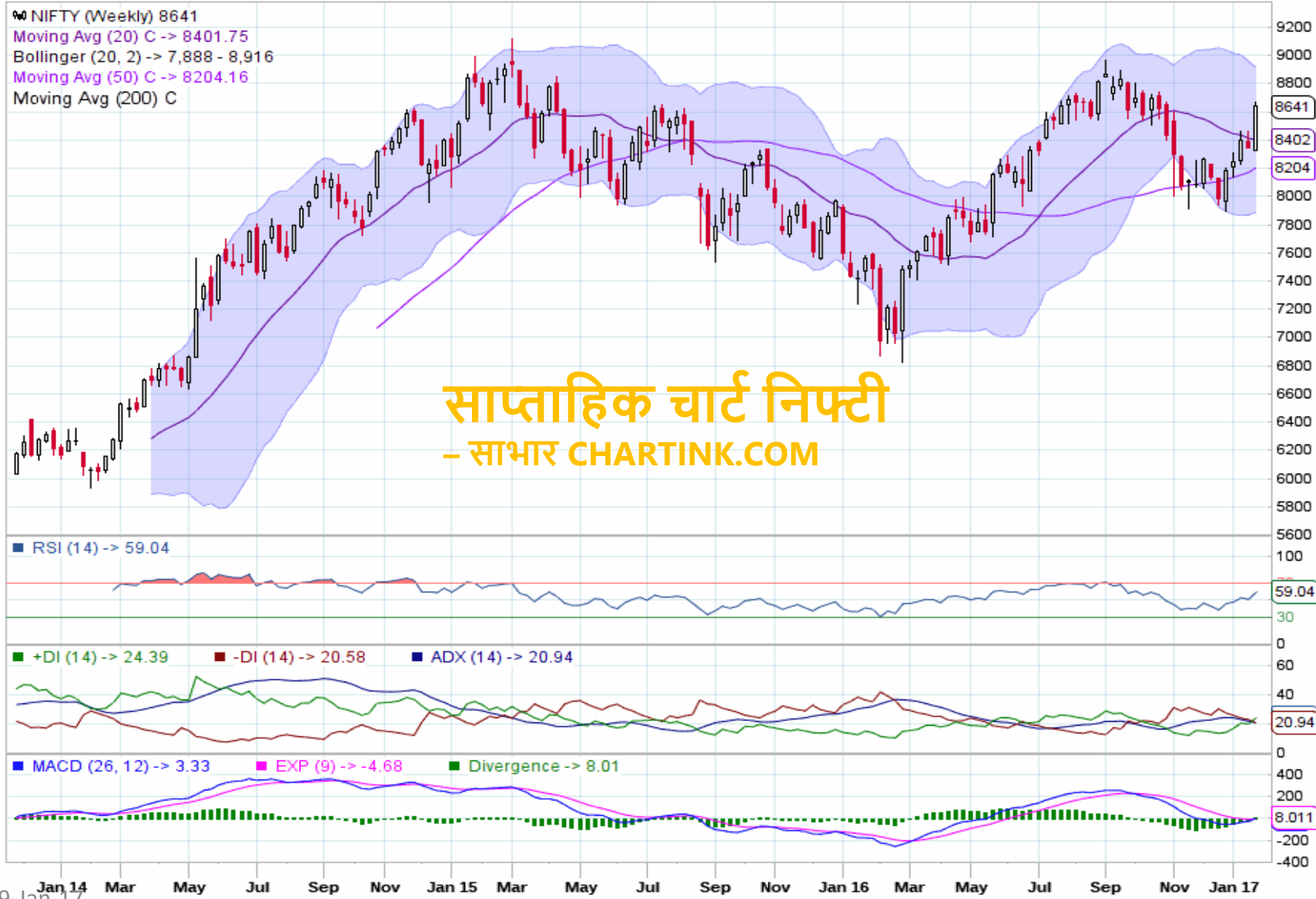


मार्केट और बजट

मासिक चार्ट निफ्टी



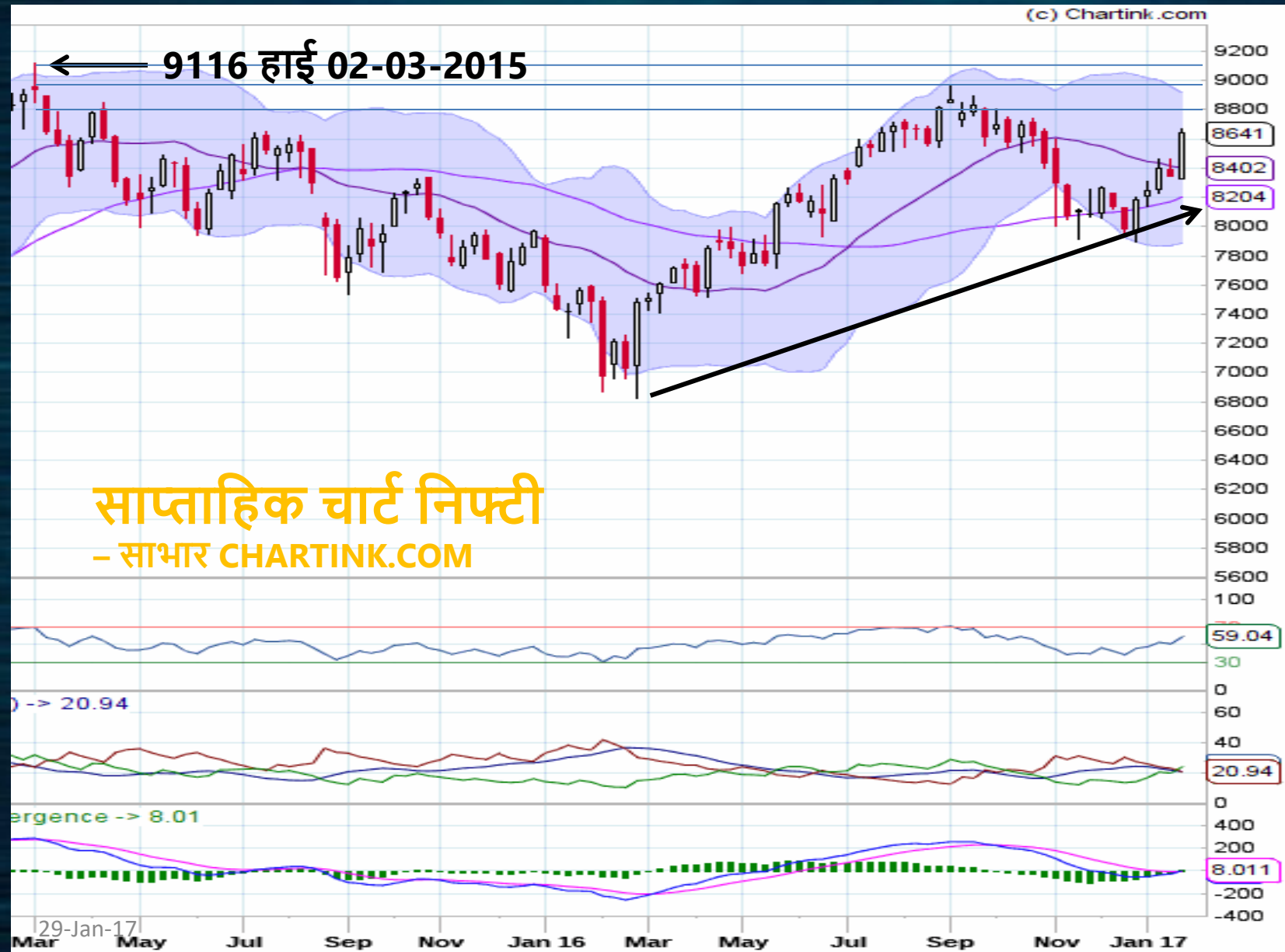
मासिक चार्ट पर निफ्टी 7000 और 8160 पर मजबूत
सपोर्ट है
निफ्टी अपट्रेंड में है और मोमेंटम भी ठीक है
बजट का मनोवैज्ञानिक असर निफ्टी पर साफ़ दिखाई
दे रहा है ।



साप्ताहिक चार्ट निफ्टी
- साभार CHARTINK.COM



मार्केट और बजट



साप्ताहिक चार्ट निफ्टी
- साभार CHARTINK.COM



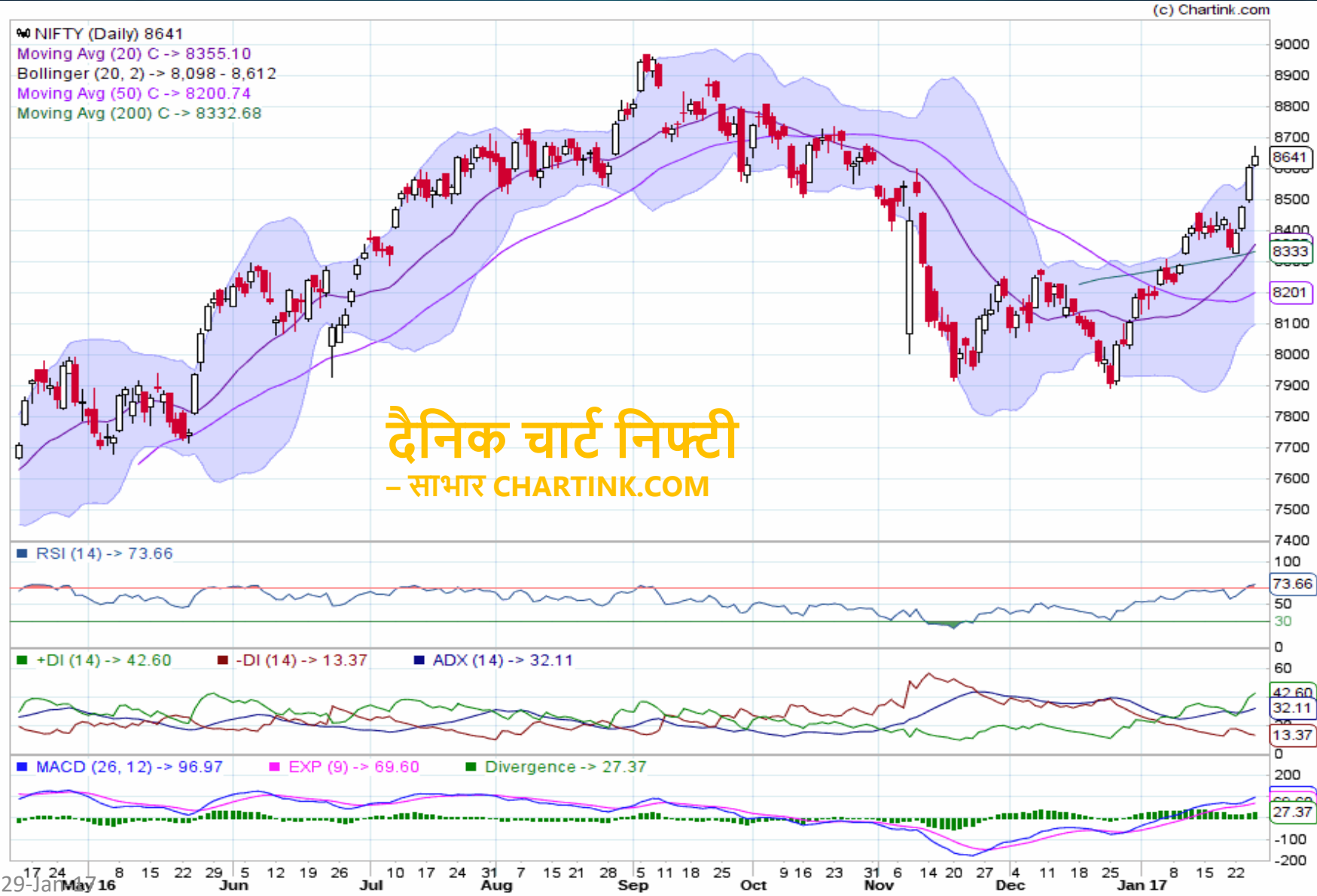
साप्ताहिक चार्ट – बुलिश



जैसा की आप जानते होंगे मार्च 2015 में निफ्टी का हाई 9119 है साप्ताहिक चार्ट के अनुसार 2017 में निफ्टी नया हाई लगा सकती है और इस हालत में निफ्टी 9500 से भी ऊपर जा सकती है ।
फिलहाल निफ्टी के लिए 8800 / 9000 अगले रसिस्टन्स है ।

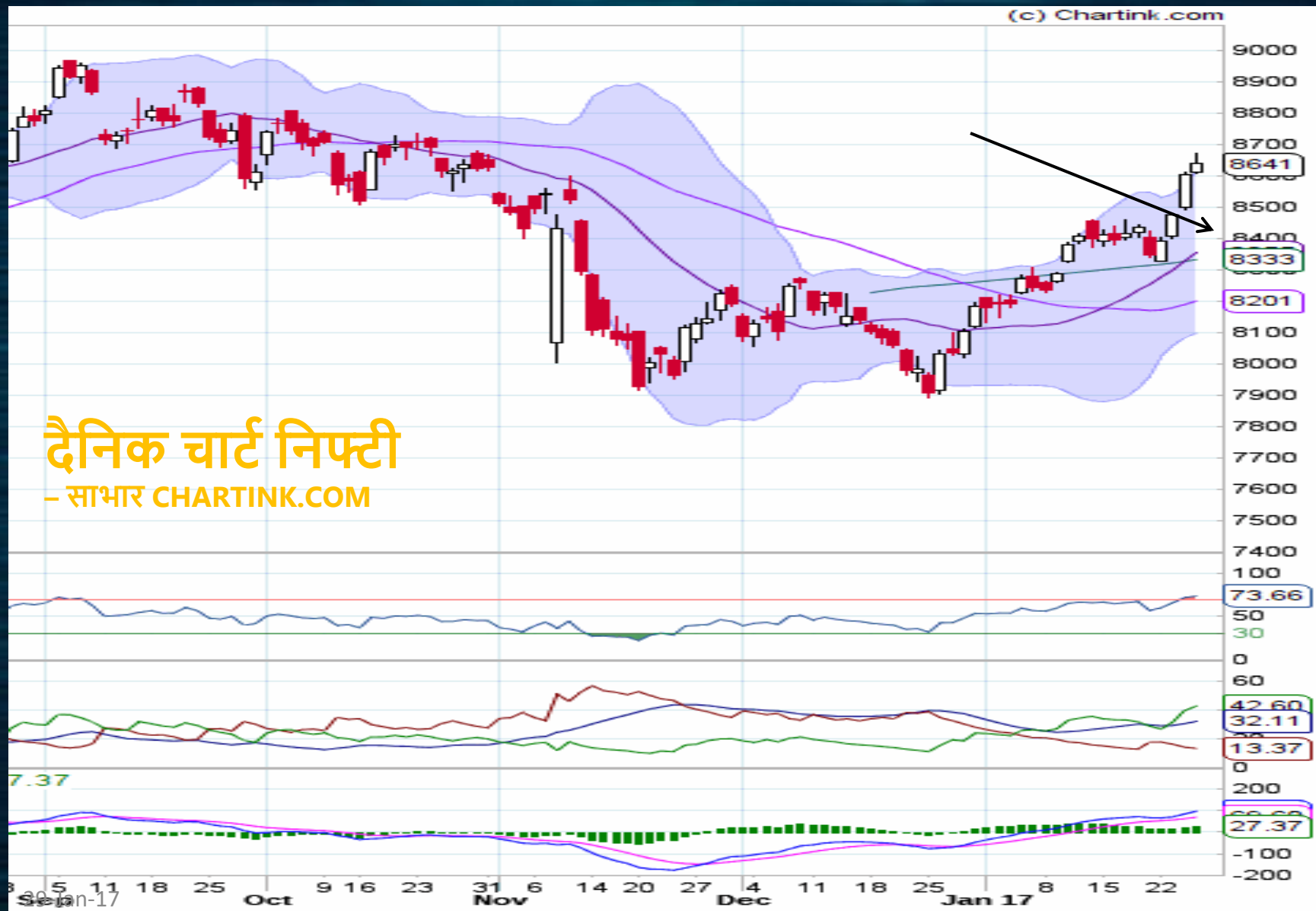


मार्केट और बजट





मार्केट और बजट



दैनिक चार्ट निफ्टी
- साभार CHARTINK.COM



दैनिक चार्ट – निफ्टी – रीट्रेसमेंट

दैनिक चार्ट पर निफ्टी अब तक बढ़त दर्ज करा चुकी है पर फिलहाल ओवरबॉट है और हो सकता है की बजट के दिन एक रीट्रेसमेंट दिखा सकती है जो की ज्यादा से ज्यादा 8400 लेवल तक हो सकता है।

निफ्टी में बजट के बाद खरीद की जा सकती है



कैसे होगा सेक्टर पर असर ?

सरकार कुछ योजनाओं का आगाज या पुनःशुरुवात करती है जिसमें सरकार द्वारा एक राशी दी जाती है जिसका उस क्षेत्र की कंपनियों को टेंडर मिलने की संभावना बढ़ जाती है।

उदा – प्रधानमंत्री ग्राम सड़क योजना का फायदा सड़क निर्माण करने वाली कंपनी को होता है



क्या और कैसे होगा फायदा टैक्स स्लैब घटने से ?

कम्पनियाँ बहोत बड़े पैमाने पर कर्जे लेते हैं, खर्च करते हैं और अंत में जाकर कमाते हैं और जो कमाई होती है वह भी बेहद बड़ी रकम होती है जिसपर टैक्स की मार सबसे अधिक पड़ती है। अगर टैक्स कम हो जाए तो काफी बड़ी राशी मुनाफे के तौर पर बच जायेगी।



मार्केट और बजट



क्या यह बजट ट्रेंड सेटर साबित होगा ?


सच कहें तो यह बजट के बाद ही साफ होगा पर हम अनुमान लगा सकते हैं की यह बजट मार्केट के लिए सकारात्मक होगा या नकारात्मक

आइये देखते हैं इतिहास में क्या हुवा था बजेट के दिन ।

Thumbs up or down?

साभार – बिजनेस टुडे

How the BSE Sensex and Nifty have reacted to the announcements made in the Budget in past 11 years





मार्केट और बजट



कुछ बुनियादी जानकारीयाँ
क्रेडिट रेटिंग BBB-
गरीबी रेखा के निचे आबादी 21%
चुनाव
नोटबंदी
रोजगार एवं लघु उद्योग



मार्केट और बजट



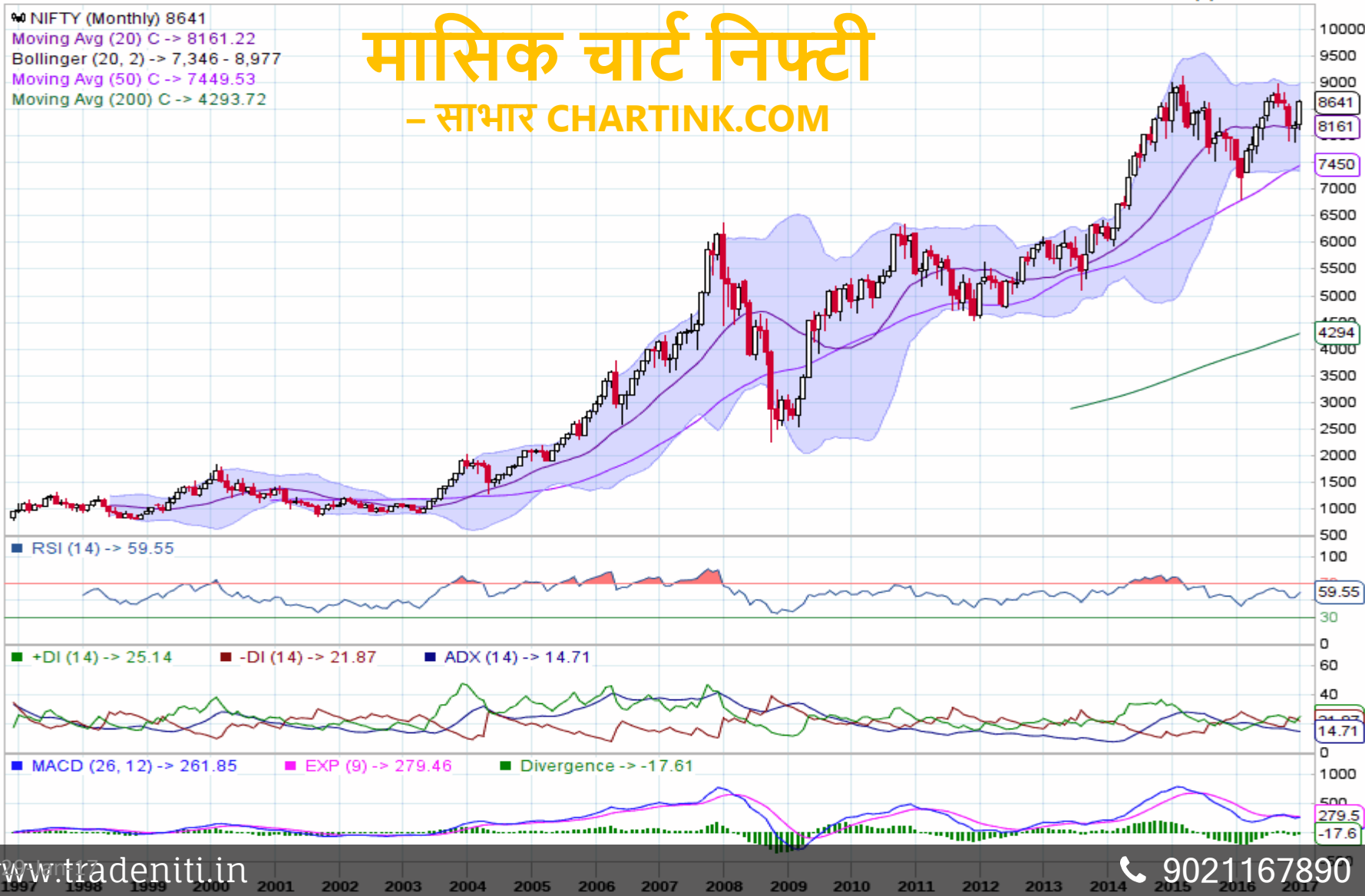
क्या कहते है चार्ट्स ?

टेक्नीकल अनालिसिस द्वारा अनुमान लगाने का प्रयास करेंगे की बजट के दिन और बजट के बाद निफ्टी की क्या चाल हो सकती है



मार्केट और बजट


मासिक चार्ट निफ्टी - साभार CHARTINK.COM





मार्केट और बजट

मासिक चार्ट निफ्टी
- साभार CHARTINK.COM



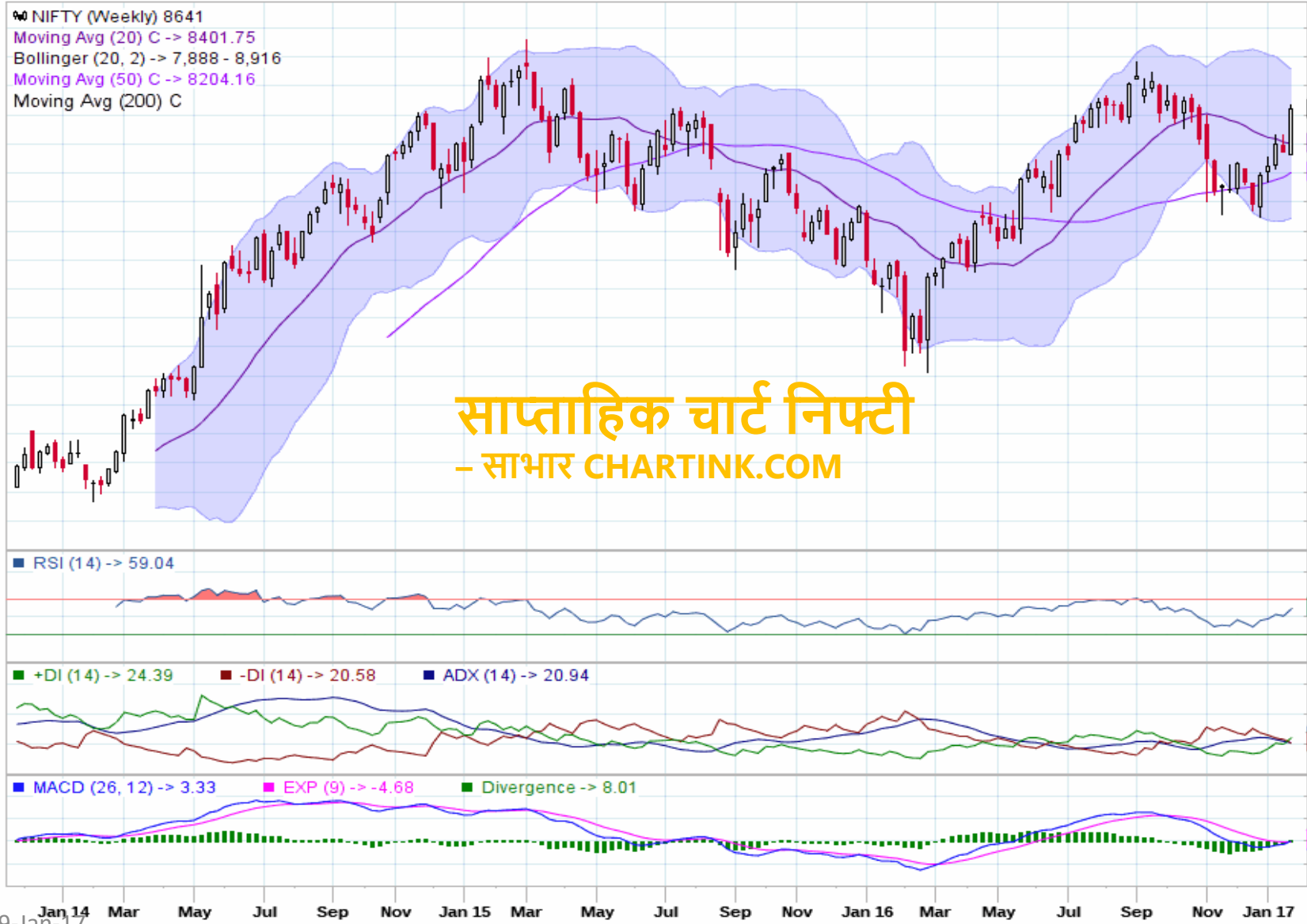


मार्केट और बजट

मासिक चार्ट निफ्टी




मासिक चार्ट पर निफ्टी 7000 और 8160 पर मजबूत
सपोर्ट है
निफ्टी अपट्रेंड में है और मोमेंटम भी ठीक है
बजट का मनोवैज्ञानिक असर निफ्टी पर साफ़ दिखाई
दे रहा है ।



साप्ताहिक चार्ट निफ्टी
- साभार CHARTINK.COM



मार्केट और बजट



साप्ताहिक चार्ट निफ्टी
- साभार CHARTINK.COM




साप्ताहिक चार्ट – बुलिश



जैसा की आप जानते होंगे मार्च 2015 में निफ्टी का हाई 9119 है साप्ताहिक चार्ट के अनुसार 2017 में निफ्टी नया हाई लगा सकती है और इस हालत में निफ्टी 9500 से भी ऊपर जा सकती है ।
फिलहाल निफ्टी के लिए 8800 / 9000 अगले रसिस्टन्स है ।




मार्केट और बजट





मार्केट और बजट



दैनिक चार्ट निफ्टी
- साभार CHARTINK.COM



दैनिक चार्ट – निफ्टी – रीट्रेसमेंट

दैनिक चार्ट पर निफ्टी अब तक बढ़त दर्ज करा चुकी है पर फिलहाल ओवरबॉट है और हो सकता है की बजट के दिन एक रीट्रेसमेंट दिखा सकती है जो की ज्यादा से ज्यादा 8400 लेवल तक हो सकता है।

निफ्टी में बजट के बाद खरीद की जा सकती है



कैसे होगा सेक्टर पर असर ?

सरकार कुछ योजनाओं का आगाज या पुनःशुरुवात करती है जिसमें सरकार द्वारा एक राशी दी जाती है जिसका उस क्षेत्र की कंपनियों को टेंडर मिलने की संभावना बढ़ जाती है।

उदा – प्रधानमंत्री ग्राम सड़क योजना का फायदा सड़क निर्माण करने वाली कंपनी को होता है



क्या और कैसे होगा फायदा टैक्स स्लैब घटने से ?

कम्पनियाँ बहोत बड़े पैमाने पर कर्जे लेते हैं, खर्च करते हैं और अंत में जाकर कमाते हैं और जो कमाई होती है वह भी बेहद बड़ी रकम होती है जिसपर टैक्स की मार सबसे अधिक पड़ती है। अगर टैक्स कम हो जाए तो काफी बड़ी राशी मुनाफे के तौर पर बच जायेगी।



मार्केट और बजट



क्या यह बजट ट्रेंड सेटर साबित होगा ?


सच कहें तो यह बजट के बाद ही साफ होगा पर हम अनुमान लगा सकते हैं की यह बजट मार्केट के लिए सकारात्मक होगा या नकारात्मक

आइये देखते हैं इतिहास में क्या हुवा था बजेट के दिन ।

Thumbs up or down?

साभार – बिजनेस टुडे

How the BSE Sensex and Nifty have reacted to the announcements made in the Budget in past 11 years





मार्केट और बजट



कुछ बुनियादी जानकारीयाँ
क्रेडिट रेटिंग BBB-
गरीबी रेखा के निचे आबादी 21%
चुनाव
नोटबंदी
रोजगार एवं लघु उद्योग



मार्केट और बजट



क्या कहते है चार्ट्स ?

टेक्नीकल अनालिसिस द्वारा अनुमान लगाने का प्रयास करेंगे की बजट के दिन और बजट के बाद निफ्टी की क्या चाल हो सकती है



NIFTY (Monthly) 8641
Moving Avg (20) C -> 8161.22
Bollinger (20, 2) -> 7,346 - 8,977
Moving Avg (50) C -> 7449.53
Moving Avg (200) C -> 4293.72

मासिक चार्ट निफ्टी


- साभार CHARTINK.COM





मार्केट और बजट

मासिक चार्ट निफ्टी
- साभार CHARTINK.COM






मार्केट और बजट

मासिक चार्ट निफ्टी




मासिक चार्ट पर निफ्टी 7000 और 8160 पर मजबूत सपोर्ट है
निफ्टी अपट्रेंड में है और मोमेंटम भी ठीक है
बजट का मनोवैज्ञानिक असर निफ्टी पर साफ़ दिखाई दे रहा है ।



साप्ताहिक चार्ट निफ्टी
- साभार CHARTINK.COM



मार्केट और बजट






साप्ताहिक चार्ट – बुलिश



जैसा की आप जानते होंगे मार्च 2015 में निफ्टी का हाई 9119 है साप्ताहिक चार्ट के अनुसार 2017 में निफ्टी नया हाई लगा सकती है और इस हालत में निफ्टी 9500 से भी ऊपर जा सकती है ।
फिलहाल निफ्टी के लिए 8800 / 9000 अगले रसिस्टन्स है ।




मार्केट और बजट





मार्केट और बजट



दैनिक चार्ट निफ्टी
- साभार CHARTINK.COM



दैनिक चार्ट – निफ्टी – रीट्रेसमेंट

दैनिक चार्ट पर निफ्टी अब तक बढ़त दर्ज करा चुकी है पर फिलहाल ओवरबॉट है और हो सकता है की बजट के दिन एक रीट्रेसमेंट दिखा सकती है जो की ज्यादा से ज्यादा 8400 लेवल तक हो सकता है।

निफ्टी में बजट के बाद खरीद की जा सकती है



कैसे होगा सेक्टर पर असर ?

सरकार कुछ योजनाओं का आगाज या पुनःशुरुवात करती है जिसमें सरकार द्वारा एक राशी दी जाती है जिसका उस क्षेत्र की कंपनियों को टेंडर मिलने की संभावना बढ़ जाती है।

उदा – प्रधानमंत्री ग्राम सड़क योजना का फायदा सड़क निर्माण करने वाली कंपनी को होता है



क्या और कैसे होगा फायदा टैक्स स्लैब घटने से ?

कम्पनियाँ बहोत बड़े पैमाने पर कर्जे लेते हैं, खर्च करते हैं और अंत में जाकर कमाते हैं और जो कमाई होती है वह भी बेहद बड़ी रकम होती है जिसपर टैक्स की मार सबसे अधिक पड़ती है। अगर टैक्स कम हो जाए तो काफी बड़ी राशी मुनाफे के तौर पर बच जायेगी।



मार्केट और बजट



क्या यह बजट ट्रेंड सेटर साबित होगा ?


सच कहें तो यह बजट के बाद ही साफ होगा पर हम अनुमान लगा सकते हैं की यह बजट मार्केट के लिए सकारात्मक होगा या नकारात्मक

आइये देखते हैं इतिहास में क्या हुवा था बजेट के दिन ।

Thumbs up or down?

साभार – बिजनेस टुडे

How the BSE Sensex and Nifty have reacted to the announcements made in the Budget in past 11 years





मार्केट और बजट



कुछ बुनियादी जानकारीयाँ
क्रेडिट रेटिंग BBB-
गरीबी रेखा के निचे आबादी 21%
चुनाव
नोटबंदी
रोजगार एवं लघु उद्योग



मार्केट और बजट



क्या कहते है चार्ट्स ?

टेक्नीकल अनालिसिस द्वारा अनुमान लगाने का प्रयास करेंगे की बजट के दिन और बजट के बाद निफ्टी की क्या चाल हो सकती है



NIFTY (Monthly) 8641
Moving Avg (20) C -> 8161.22
Bollinger (20, 2) -> 7,346 - 8,977
Moving Avg (50) C -> 7449.53
Moving Avg (200) C -> 4293.72

मासिक चार्ट निफ्टी


- साभार CHARTINK.COM





मार्केट और बजट

मासिक चार्ट निफ्टी
- साभार CHARTINK.COM






मार्केट और बजट

मासिक चार्ट निफ्टी



मासिक चार्ट पर निफ्टी 7000 और 8160 पर मजबूत सपोर्ट है
निफ्टी अपट्रेंड में है और मोमेंटम भी ठीक है
बजट का मनोवैज्ञानिक असर निफ्टी पर साफ़ दिखाई दे रहा है ।



साप्ताहिक चार्ट निफ्टी
- साभार CHARTINK.COM



मार्केट और बजट






साप्ताहिक चार्ट – बुलिश



जैसा की आप जानते होंगे मार्च 2015 में निफ्टी का हाई 9119 है साप्ताहिक चार्ट के अनुसार 2017 में निफ्टी नया हाई लगा सकती है और इस हालत में निफ्टी 9500 से भी ऊपर जा सकती है ।
फिलहाल निफ्टी के लिए 8800 / 9000 अगले रसिस्टन्स है ।




मार्केट और बजट





मार्केट और बजट



दैनिक चार्ट निफ्टी
- साभार CHARTINK.COM



दैनिक चार्ट – निफ्टी – रीट्रेसमेंट

दैनिक चार्ट पर निफ्टी अब तक बढ़त दर्ज करा चुकी है पर फिलहाल ओवरबॉट है और हो सकता है की बजट के दिन एक रीट्रेसमेंट दिखा सकती है जो की ज्यादा से ज्यादा 8400 लेवल तक हो सकता है।

निफ्टी में बजट के बाद खरीद की जा सकती है



कैसे होगा सेक्टर पर असर ?

सरकार कुछ योजनाओं का आगाज या पुनःशुरुवात करती है जिसमें सरकार द्वारा एक राशी दी जाती है जिसका उस क्षेत्र की कंपनियों को टेंडर मिलने की संभावना बढ़ जाती है।

उदा – प्रधानमंत्री ग्राम सड़क योजना का फायदा सड़क निर्माण करने वाली कंपनी को होता है



क्या और कैसे होगा फायदा टैक्स स्लैब घटने से ?

कम्पनियाँ बहोत बड़े पैमाने पर कर्जे लेते हैं, खर्च करते हैं और अंत में जाकर कमाते हैं और जो कमाई होती है वह भी बेहद बड़ी रकम होती है जिसपर टैक्स की मार सबसे अधिक पड़ती है। अगर टैक्स कम हो जाए तो काफी बड़ी राशी मुनाफे के तौर पर बच जायेगी।



मार्केट और बजट



क्या यह बजट ट्रेंड सेटर साबित होगा ?


सच कहें तो यह बजट के बाद ही साफ होगा पर हम अनुमान लगा सकते हैं की यह बजट मार्केट के लिए सकारात्मक होगा या नकारात्मक

आइये देखते हैं इतिहास में क्या हुवा था बजेट के दिन ।

Thumbs up or down?

साभार – बिजनेस टुडे

How the BSE Sensex and Nifty have reacted to the announcements made in the Budget in past 11 years





मार्केट और बजट



कुछ बुनियादी जानकारीयाँ
क्रेडिट रेटिंग BBB-
गरीबी रेखा के निचे आबादी 21%
चुनाव
नोटबंदी
रोजगार एवं लघु उद्योग



मार्केट और बजट



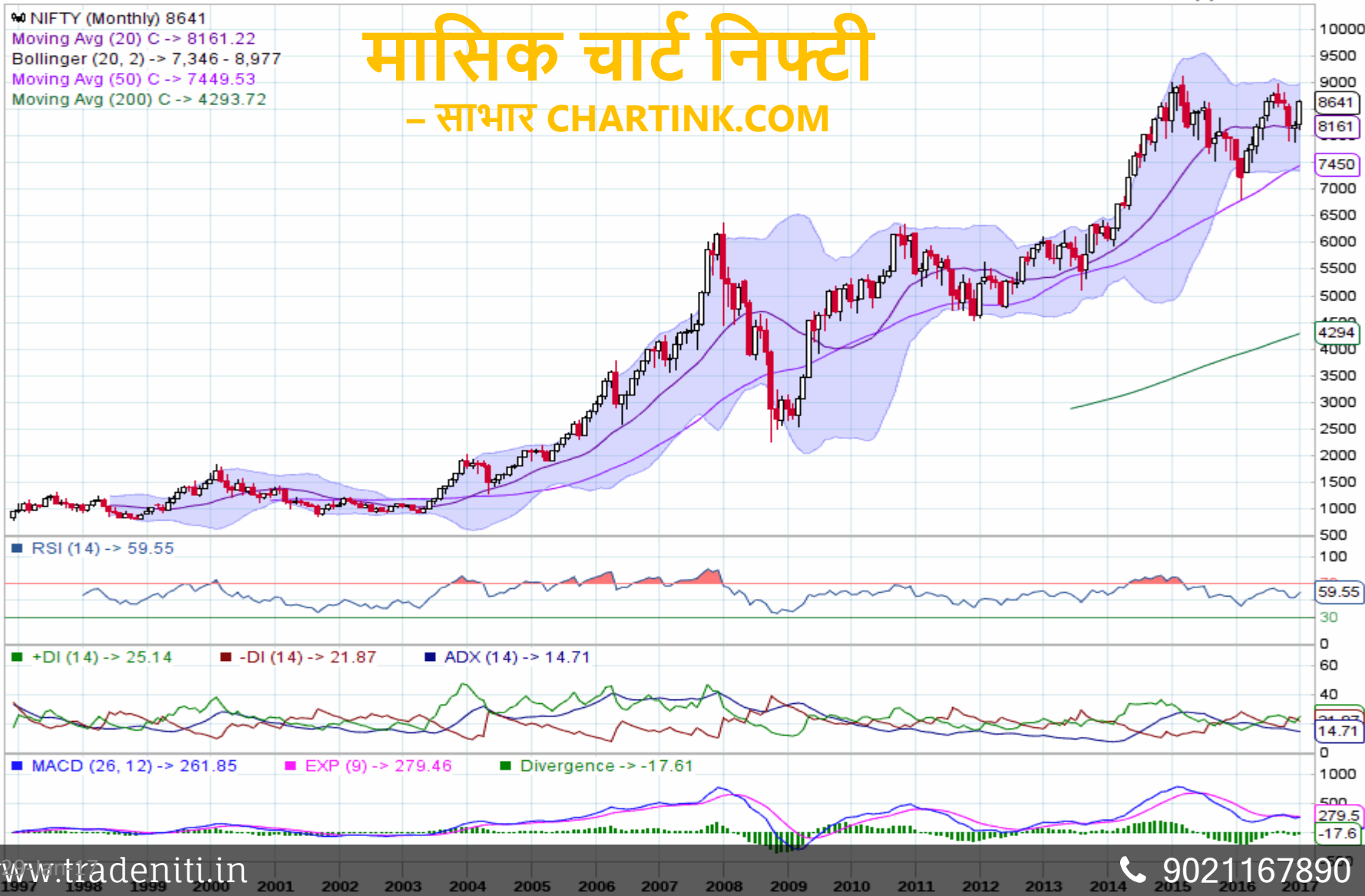
क्या कहते है चार्ट्स ?

टेक्नीकल अनालिसिस द्वारा अनुमान लगाने का प्रयास करेंगे की बजट के दिन और बजट के बाद निफ्टी की क्या चाल हो सकती है



मार्केट और बजट


मासिक चार्ट निफ्टी - साभार CHARTINK.COM





मार्केट और बजट

मासिक चार्ट निफ्टी
- साभार CHARTINK.COM





मार्केट और बजट

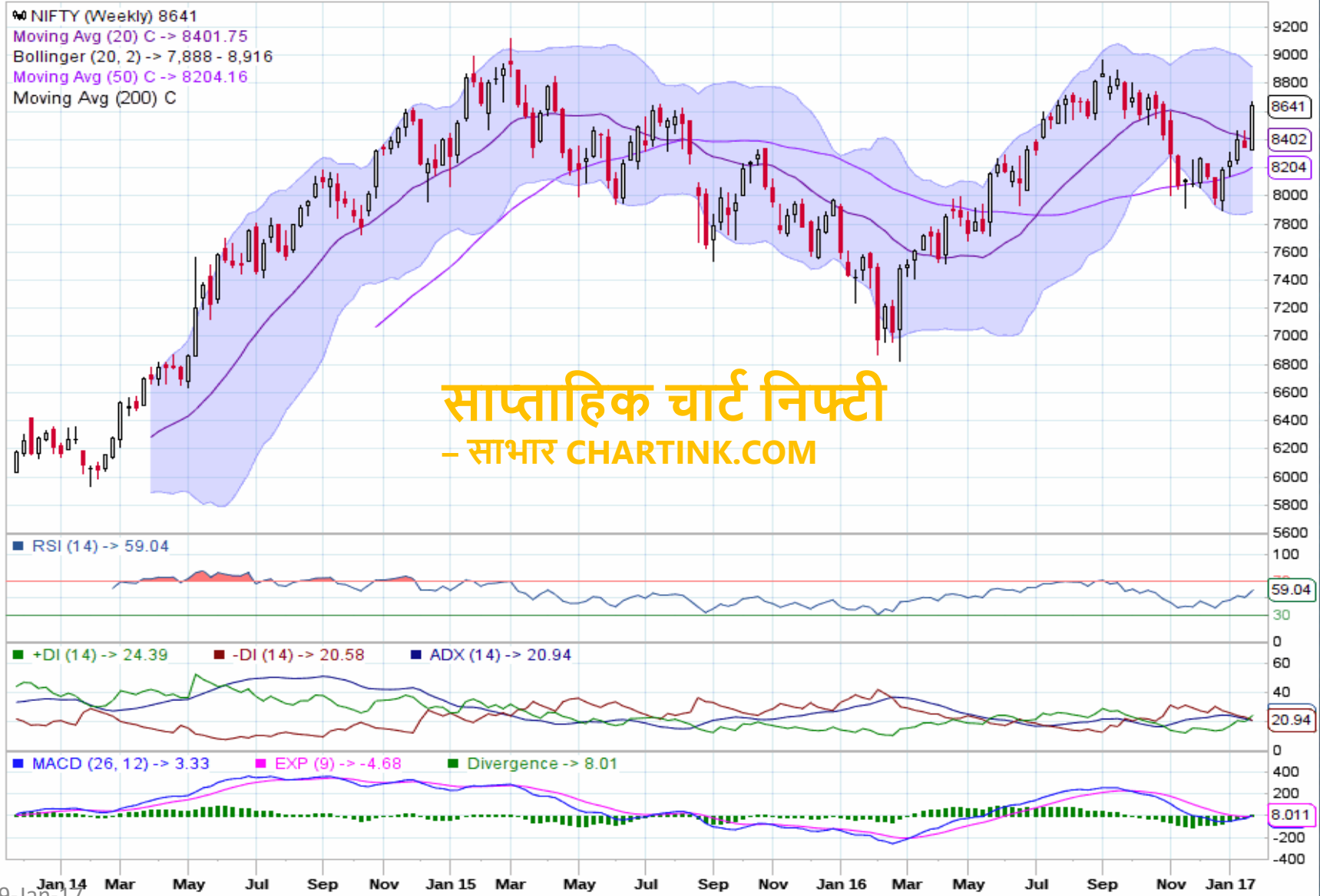
मासिक चार्ट निफ्टी



मासिक चार्ट पर निफ्टी 7000 और 8160 पर मजबूत सपोर्ट है
निफ्टी अपट्रेंड में है और मोमेंटम भी ठीक है
बजट का मनोवैज्ञानिक असर निफ्टी पर साफ़ दिखाई दे रहा है ।




₹ NIFTY (Weekly) 8641
Moving Avg (20) C -> 8401.75
Bollinger (20, 2) -> 7,888 - 8,916
Moving Avg (50) C -> 8204.16
Moving Avg (200) C



साप्ताहिक चार्ट निफ्टी
- साभार CHARTINK.COM



मार्केट और बजट






साप्ताहिक चार्ट – बुलिश



जैसा की आप जानते होंगे मार्च 2015 में निफ्टी का हाई 9119 है साप्ताहिक चार्ट के अनुसार 2017 में निफ्टी नया हाई लगा सकती है और इस हालत में निफ्टी 9500 से भी ऊपर जा सकती है ।
फिलहाल निफ्टी के लिए 8800 / 9000 अगले रसिस्टन्स है ।




मार्केट और बजट





मार्केट और बजट



दैनिक चार्ट निफ्टी
- साभार CHARTINK.COM



दैनिक चार्ट – निफ्टी – रीट्रेसमेंट

दैनिक चार्ट पर निफ्टी अब तक बढ़त दर्ज करा चुकी है पर फिलहाल ओवरबॉट है और हो सकता है की बजट के दिन एक रीट्रेसमेंट दिखा सकती है जो की ज्यादा से ज्यादा 8400 लेवल तक हो सकता है।

निफ्टी में बजट के बाद खरीद की जा सकती है



मार्केट और बजट



क्यों न सिखा जाए सब कुछ

सीखिए वो सब कुछ जो स्टॉकमार्केट से कमाने के लिए बेहद जरूरी है या फिर अपनी फीस वापिस लीजिये | अधिक जानकारी के लिए

www.tradeniti.in | +91-9021167890



मार्केट और बजट



धन्यवाद