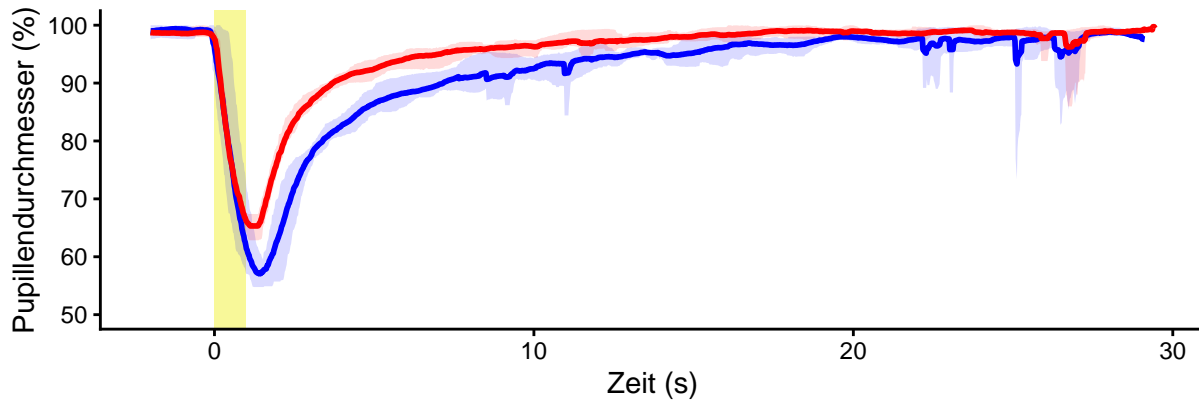
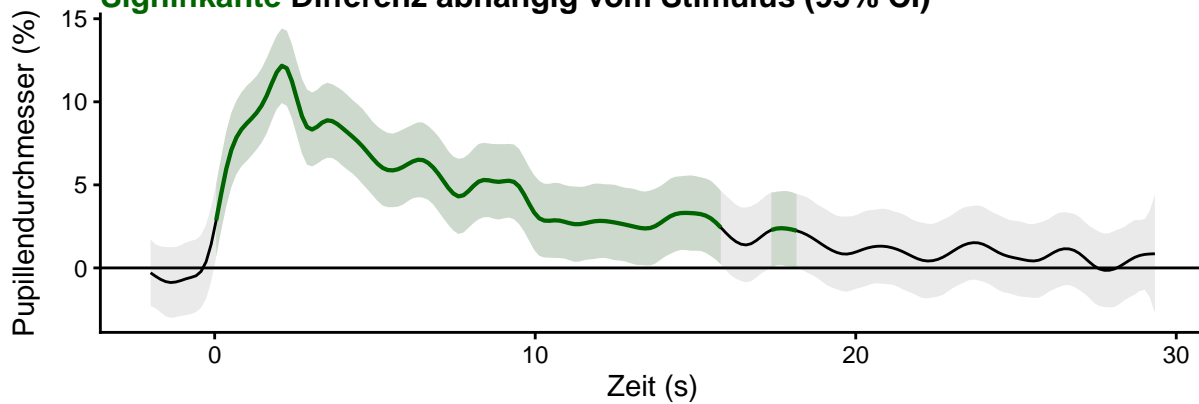


### Mittlerer Pupillendurchmesser für die Stimuli rot und blau

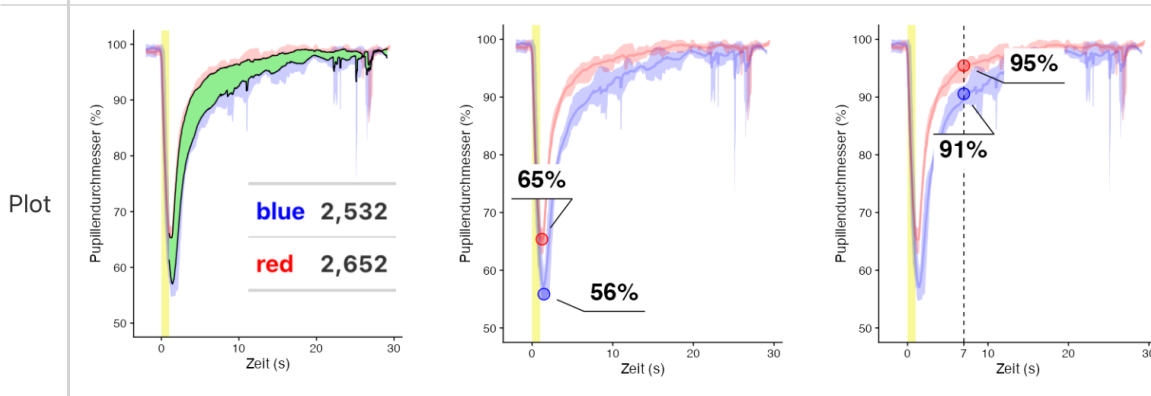


### Signifikante Differenz abhängig vom Stimulus (95% CI)



### Auswertung ausgewählter Parameter mit dem Exakten Wilcoxon-Rang-Summen Test

Par	AUC	C <sub>max</sub>	P <sub>6</sub>
Diff <sup>1</sup>	-144.3 (-309.7, -77.5)	-9.8 (-12.3, -7.1)	-5 (-7.2, -2.5)
p	<0.01	<0.01	<0.01



AUC: Area under the curve; C<sub>max</sub>: Min. Pupillendurchmesser; P<sub>6</sub>: Durchmesser 6 Sekunden nach Lichtreizende

<sup>1</sup> Bezieht sich auf den geschätzten Median-Unterschied (mit 95% Konfidenzintervall) aus dem Wilcoxon-Test. Der Wert weicht ggf. von den Unterschieden der im Plot gezeigten Mittelwerte ab.