



DASHBOARD EMBARQUES

MES:

Todas

TIPO EMBARQUE:

Todas

TOTAL EMBARQUES

1.172

% EMBARQUES CON ERROR

25,94 %

% EMBARQUES CORREGIDOS

20,90 %

% EMBARQUES SIN FINALIZAR

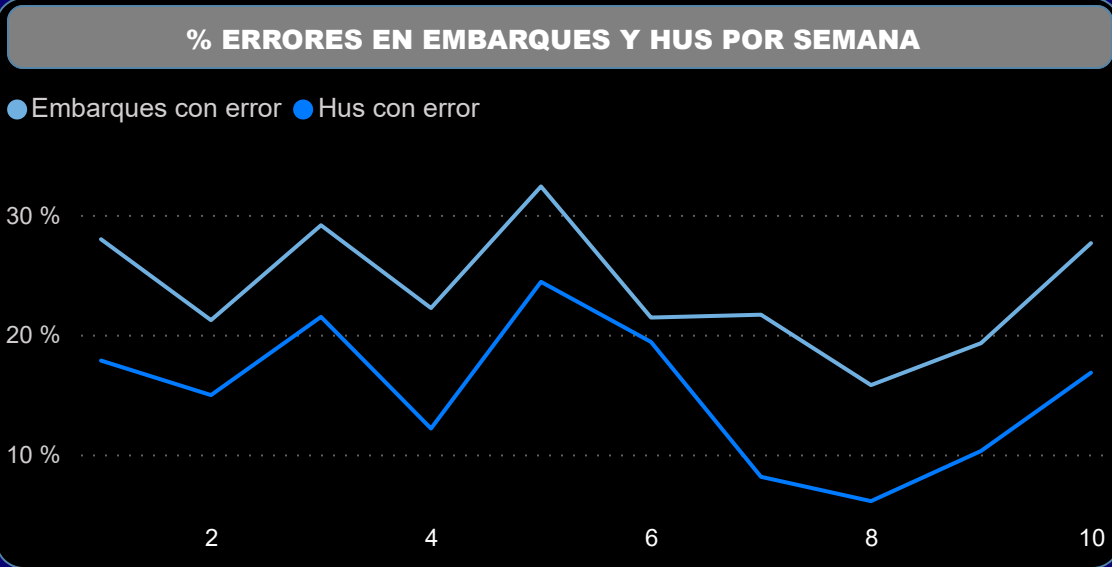
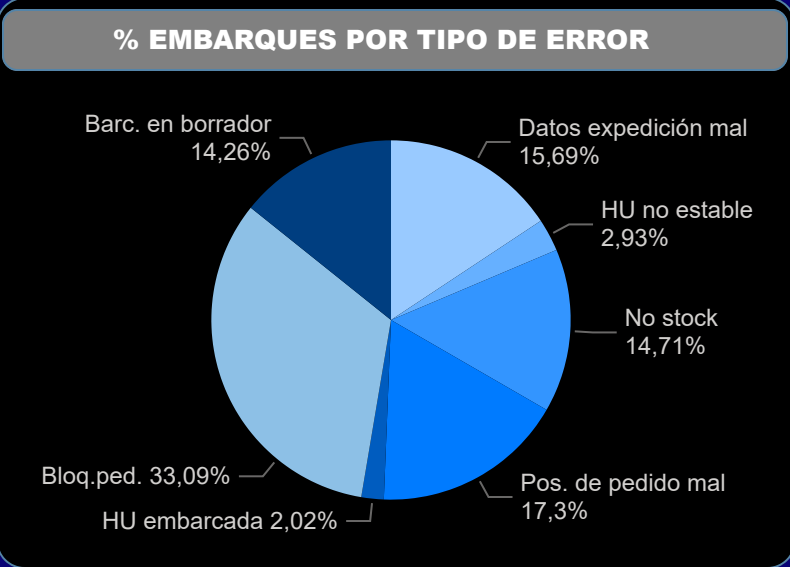
7,00 %

TOTAL HUS EN EMBARQUES

22.397

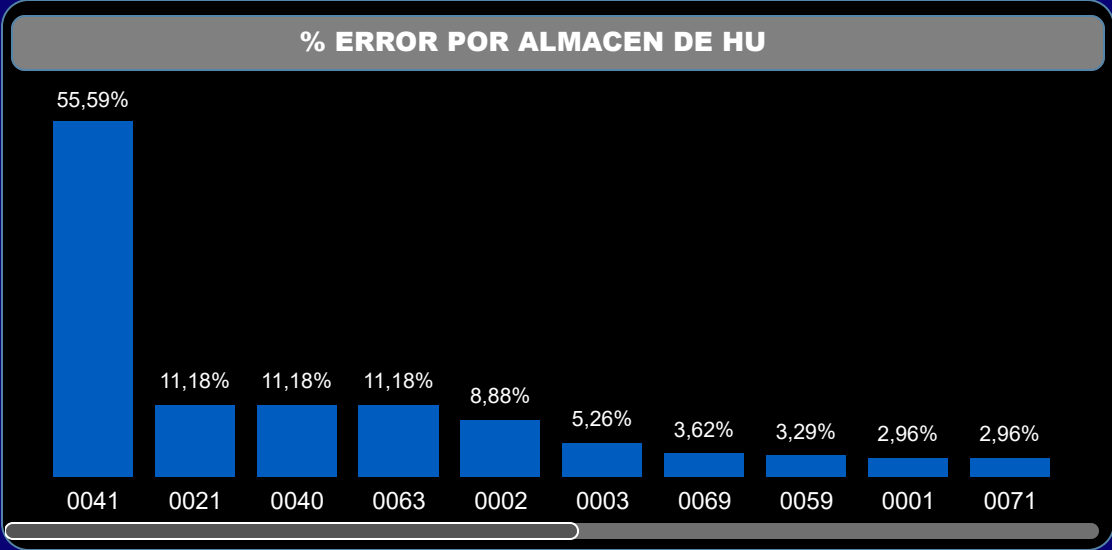
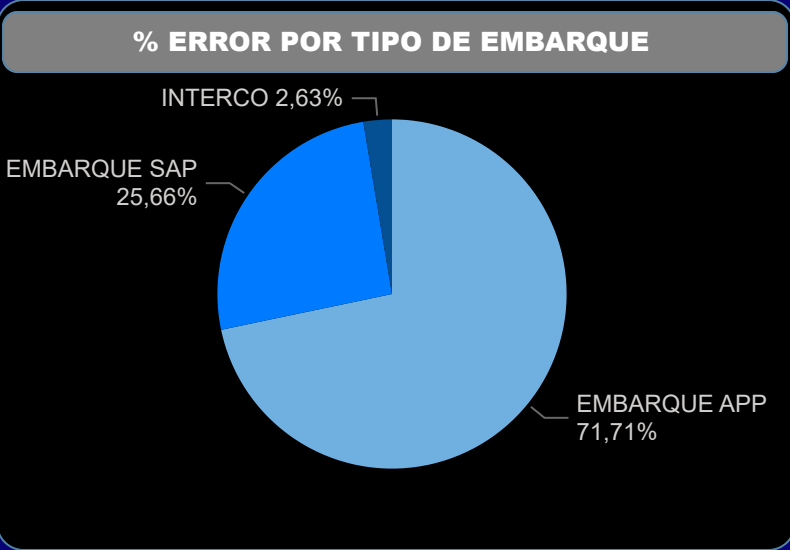
% HUS CON ERROR

16,71 %



% ERRORES POR REFERENCIA

M000002567	12,83%
PT00006809	7,57%
PT00003285	6,25%
M000001935	5,26%
PT00007077	4,28%
PT00002860	3,29%
PT00003575	3,29%
M000002113	2,96%
PT00005151	2,96%
PT00007094	2,63%
PT00007326	2,63%
PT00007577	2,63%
PT4039630	2,63%
PT00005185	2,30%
PT00006904	2,30%
PT00007772	2,30%
PT4000321	2,30%
M000000655	1,97%
M000002124	1,97%
PT00002750	1,97%
PT00005157	1,97%
PT00007074	1,97%
PT00007087	1,97%
PT00007116	1,97%
PT00007743	1,97%





DASHBOARD TRASLADOS

MES:

Todas

GRUPO:

Todas

TOTAL TRASLADOS

5493

% TRASLADOS CON ERROR

7,85 %

% TRASLADOS SIN FINALIZAR

4,30 %

TOTAL HUS EN TRASLADOS

31.570

% HUS CON ERROR

2,67 %

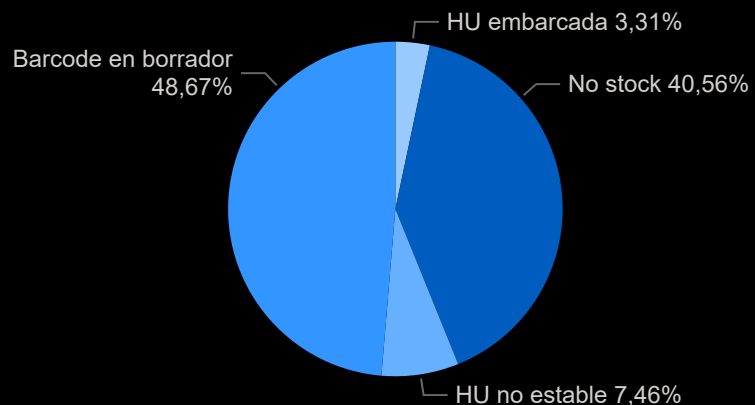
ALMACEN Origen-Destino:

Todas

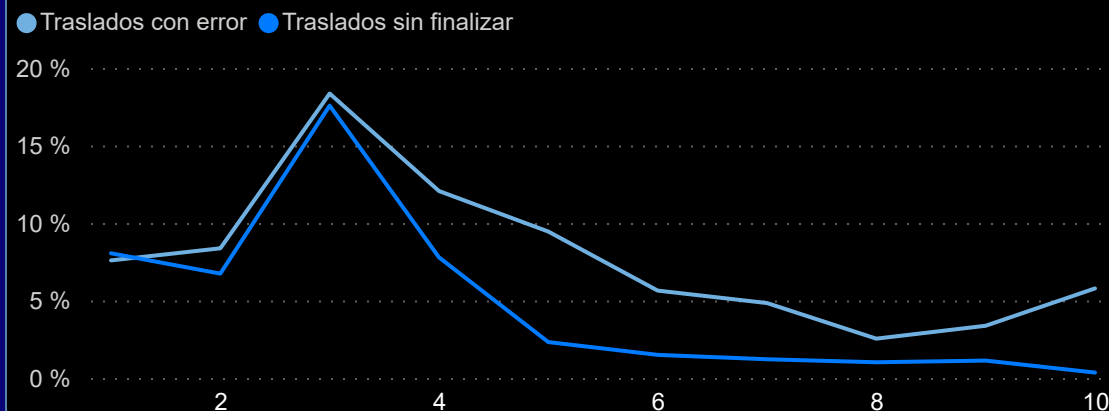
TURNO:

Todas

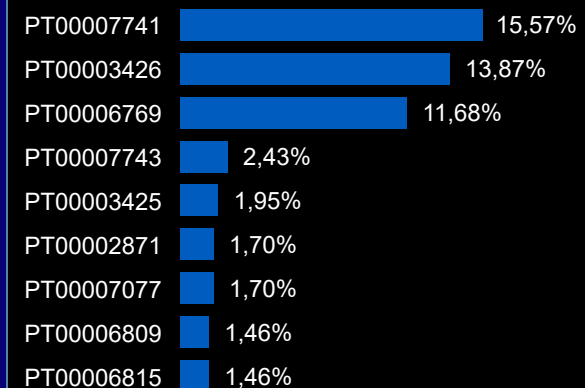
% TRASLADOS POR TIPO DE ERROR



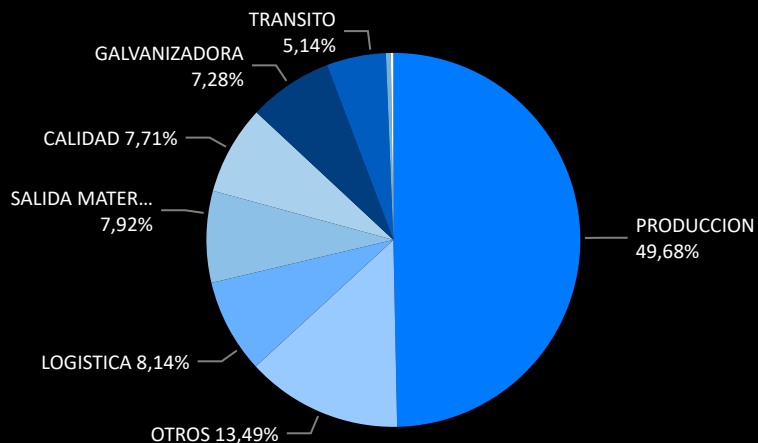
% ERRORES Y TRASLADOS SIN FINALIZAR POR SEMANA



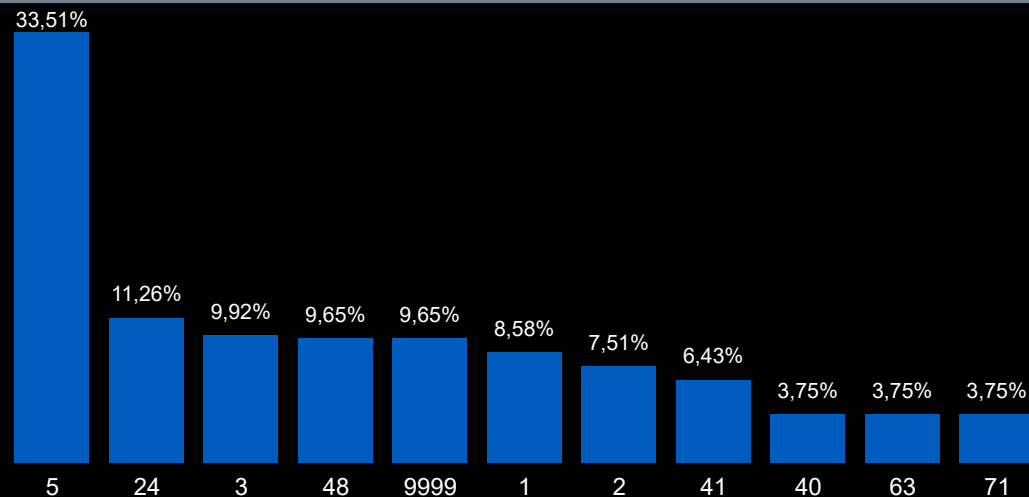
% ERRORES POR REFERENCIA



% ERROR POR GRUPO



% ERROR POR ALMACEN DE HU



% ERROR POR TURNO

