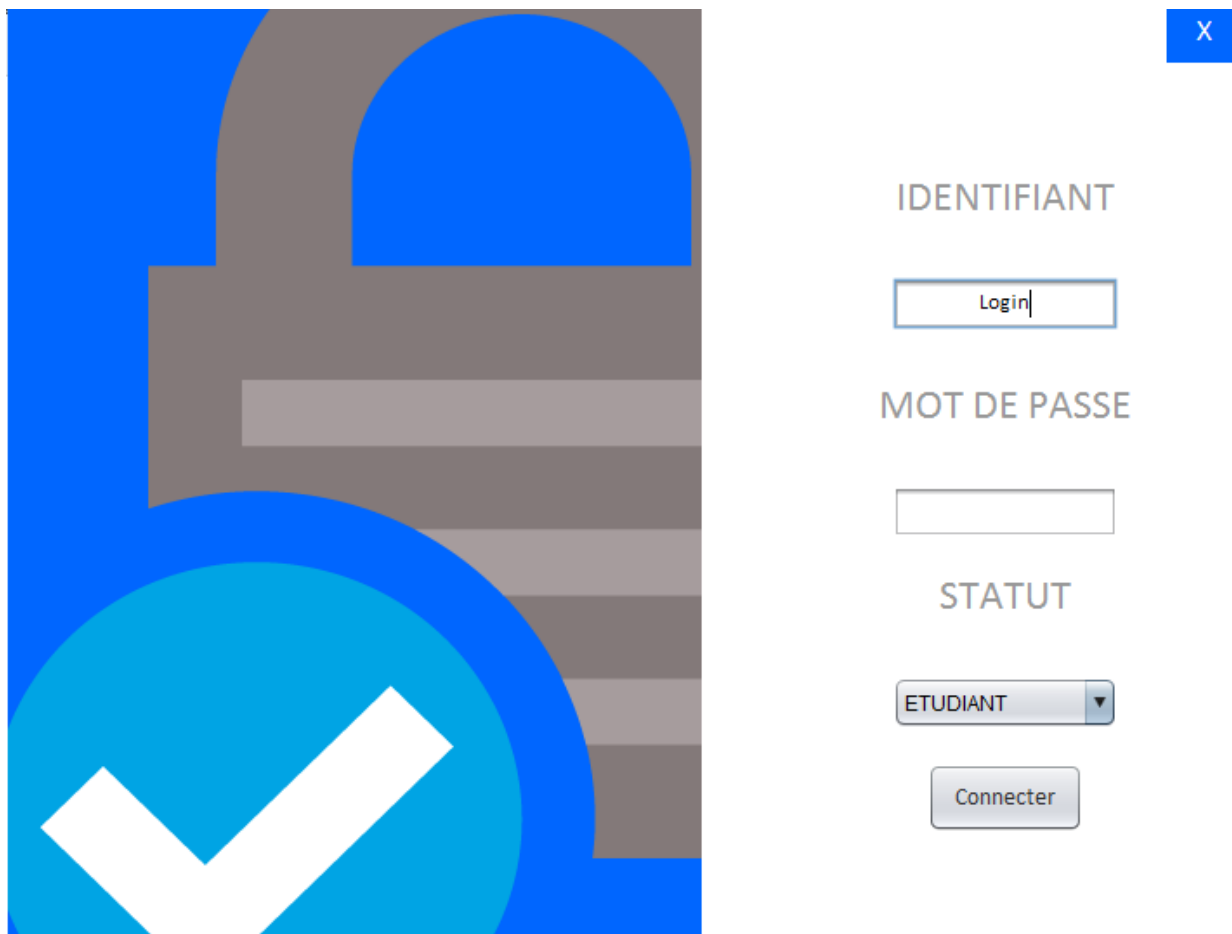


Présentation de L'Application

Gestion D'Absences

Cette application gère les absences des étudiant il se compose de trois types d'accès :



1. Accès Etudiants :

- Login : Mouaad
- Passe : 0000

L'étudiant peut voir ces absences.



مدرسة علوم المعلومات
+٤١٥١١٤٠٠٠٤١١ ٤١٤٤٤٠١
ECOLE DES SCIENCES
DE L'INFORMATION
ISCHOOL.MA



🕒 10:22:58 15/01/2018
Classe: 1 Année Groupe : B
El Meslouhi
Mouaad

Date D'absence	Numero de sea...	Periode 1	Periode 2	Matiere	Enseignant
2018-01-09	1	Absente	Absent	JAVA	Youssfi
2018-01-02	1	Absente	Absent	JAVA	Youssfi
2018-01-03	1	Absente	Absent	JAVA	Youssfi
2018-01-09	1	Absente	Absent	DATA MINING	Malika
2018-01-10	2	Absente	Absent	JAVA	Youssfi

Retour

2. Accès Enseignant :

- Login : Malika
- Passe : 0000

Le professeur peut accéder à la liste de présence de sa classe dans sa matière pour effectuer l'appel par exemple pour Madame Malika c'est un professeur de UML de la 2 année /A donc il accède pour ajouter les absents.



X



Surface Professeur

10:26:38 15/01/201

Malika

Hanane

Liste de Presence

Liste D'Absence



X



Surface Responsabilité

10:27:54 15/01/2018

Malika

Hanane

Classe :

2 Année / A

Matiere :

UML

Retour

OK

X

NOM : Malika

DATE : ... 10:31:58 15/01

PRENOM : Hanane

CLASSE : 2 Année / A

LISTE DE PRESENCE

SEANCE NUMERO :

MATIERE : UML

1

Nom	Prenom	Periode 1	Periode 2
Chahma	Oumaima	<input type="checkbox"/>	<input type="checkbox"/>
Tagnaouiti	Ghita	<input type="checkbox"/>	<input type="checkbox"/>

RETOUR

Ajouter

Le professeur il peut consulter les absents de n'importe qu'elle classe et en cliquant sur l'étudiant il peut voir le statut d'absence de ce dernier dans toutes les matières



A blue background with white text. The text reads: "LISTE D'ABSENCE" in large letters, followed by "Malika" and "Hanane" on separate lines. To the right, there is a timestamp: ".🕒 10:33:27 15/01/201". At the bottom left, it says "CLASSE : 2 Année / A" and "MATIERE : UML".

Hanane

. 10:33:27 15/01/201

CLASSE : 2 Année / A
MATIERE : UML

Nom	Prenom	Nombre d'heure
Chahma	Oumaima	3
Tagnaouiti	Ghita	1

Retour

Imprimer



Fiche D'absence Etudiant

Chahma
Oumaima

NOM : Chahma
PRENOM : Oumaima

CLASSE : 2 Année / A
MATIERE : UML

10:34:20 15/01/201

Oumaima

CLASSE : 2 Année / A
MATIERE : UML

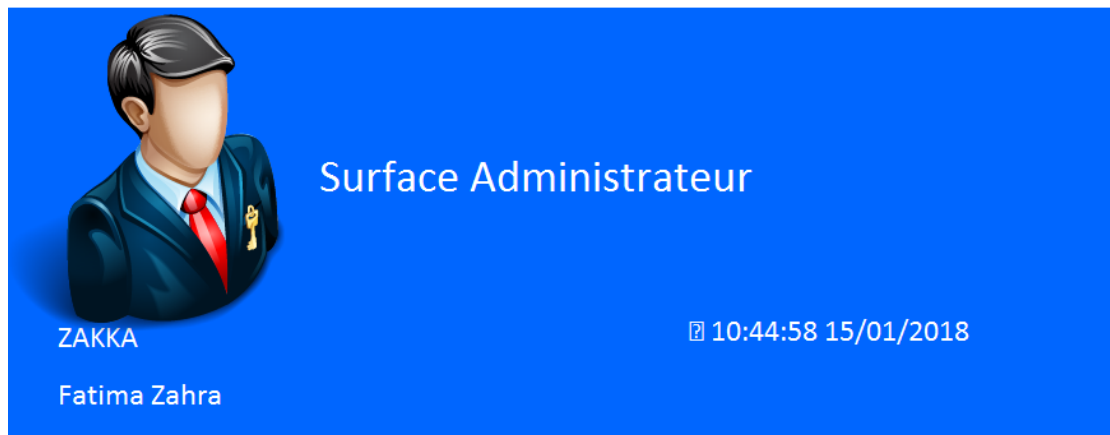
10:34:20 15/01/201

RETOUR

3. Accès Responsable :

- Login : FatimaZ
- Passe : 0000

Le responsable est souvent le maestros qui gère les absences alors notre application il va aider ce responsable aussi dans son travaille quotidien,



Donc l'interface il va être composé de trois boutons le premier renvoie vers l'interface de gestion des professeurs dans cette interface le responsable ajout/modifie/supprime un professeur dans chaque étape le responsable peut consulté l'ensembles des professeur qui sont visualisé dans une table a coté ,



مدرسة علوم المعلومات
ΕΣΙΗ ΕΠΕΘΕΣΙΗ ΕΠΕΣΕΟΙ
ECOLE DES SCIENCES
DE L'INFORMATION
ISCHOOL.MA

X

Surface Administrateur

Gestion Des Professeurs

ZAKKA

Fatima Zahra

🕒 10:46:35 15/01/2018



Retour

Ajouter

Modifier

Actualiser

Supprimer

Recherche

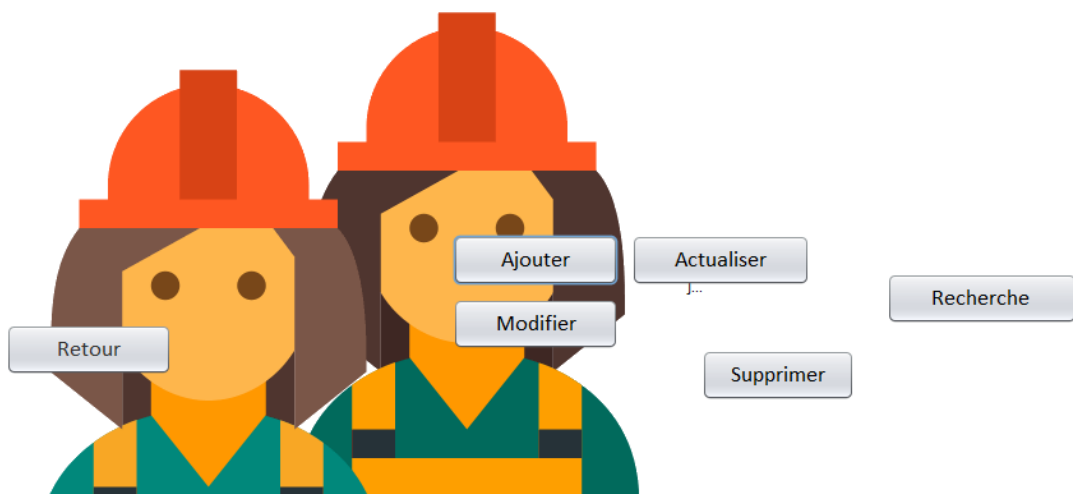
Surface Administrateur

ZAKKA

Gestion Des Etudiants

Fatima Zahra

10:47:40 15/01/2018



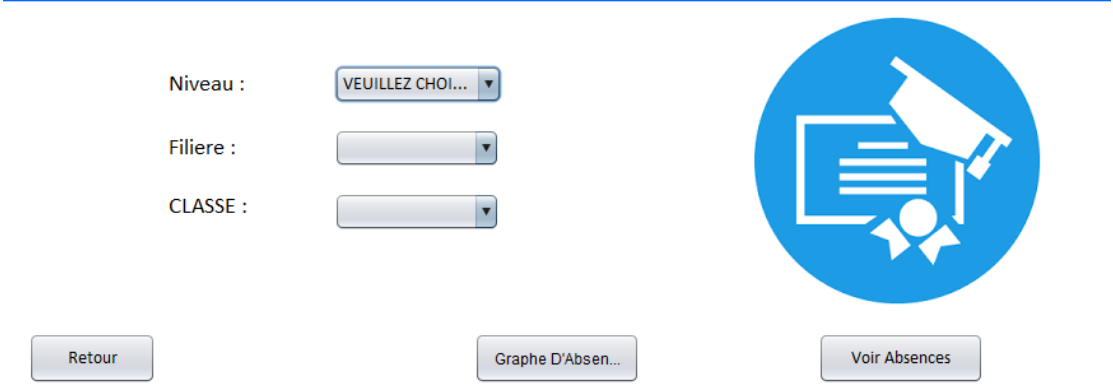
même chose pour le troisième bouton mais avec une exception c'est que cette fois les opérations sont appliquées sur les étudiants, le deuxième bouton c'est le bouton des responsabilités ici le responsable peut consulter les absences de chaque classe ainsi voir la fiche d'étudiant en cliquant sur l'étudiant dans la table après la sélection de la classe ou l'étudiant étudié, dans cette affiche il trouve toutes les absences de l'étudiant, en cliquant il peut supprimer l'absence aussi le responsable il peut imprimer la liste des absences.

Surface Responsabilité

Surface Responsabilité

VEUILLEZ CHOI...

▼



Niveau :

Filiere :

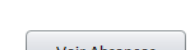
CLASSE :

VEUILLEZ CHOISIR

Retour

Graphe D'Absences

Voir Absences



Niveau :

Filiere :

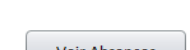
CLASSE :

VEUILLEZ CHOISIR

Retour

Graphe D'Absences

Voir Absences



Niveau :

Filiere :

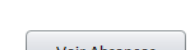
CLASSE :

VEUILLEZ CHOISIR

Retour

Graphe D'Absences


Voir Absences





مدرسة علوم المعلومات
+ⴰⵎⴰⵔⴰⵏ ⴰⵎⴰⵔⴰⵏ ⴰⵎⴰⵔⴰⵏ
ECOLE DES SCIENCES
DE L'INFORMATION
ISCHOOL.MA

X



Liste D'Absence

CLASSE : 2 Année / A

🕒 10:49:45 15/01/201

Nom	Prenom	Nombre d'heure
Chahma	Oumaima	4
Tagnaouiti	Ghita	3

Retour
Imprimer
Envoyer mail

** Cliquez pour afficher les details des absences **



www.esi.ma

مدرسة علوم المعلومات
+٩١٢٨ ١ ٢٠٠٠٠١٤١ ٤١٢٤٤٠١
ECOLE DES SCIENCES
DE L'INFORMATION
ISCHOOL.MA

Fiche D'absence Etudiant

getNomE

getPrenom

CLASSE : 1 An

MATIERE : getN

supprimer etudiant



attention êtes vous sûr ?

10:51:46 15/01/201

Date D'absence	Numero de seance	Periode 1	Periode 2	Matiere	Enseignant
2018-01-09	1	Absente	Absent	JAVA	Youssfi
2018-01-02	1	Absente	Absent	JAVA	Youssfi
2018-01-03	1	Absente	Absent	JAVA	Youssfi
2018-01-09	1	Absente	Absent	DATA MINING	Malika
2018-01-10	2	Absente	Absent	JAVA	Youssfi

Le responsable peut envoyer un email à l'étudiant comme une sorte d'avertissement d'absence « pour ce faire il faut insérer l'email et le mots de passe du responsable dans le code » , aussi le responsable peut voir les statistique d'absences pour avoir une vu globale sur cette aspect soit par filière ou bien par niveau .



Interface Mailing

Destinataire :

exemple@esi.ac.ma

Envoyer