

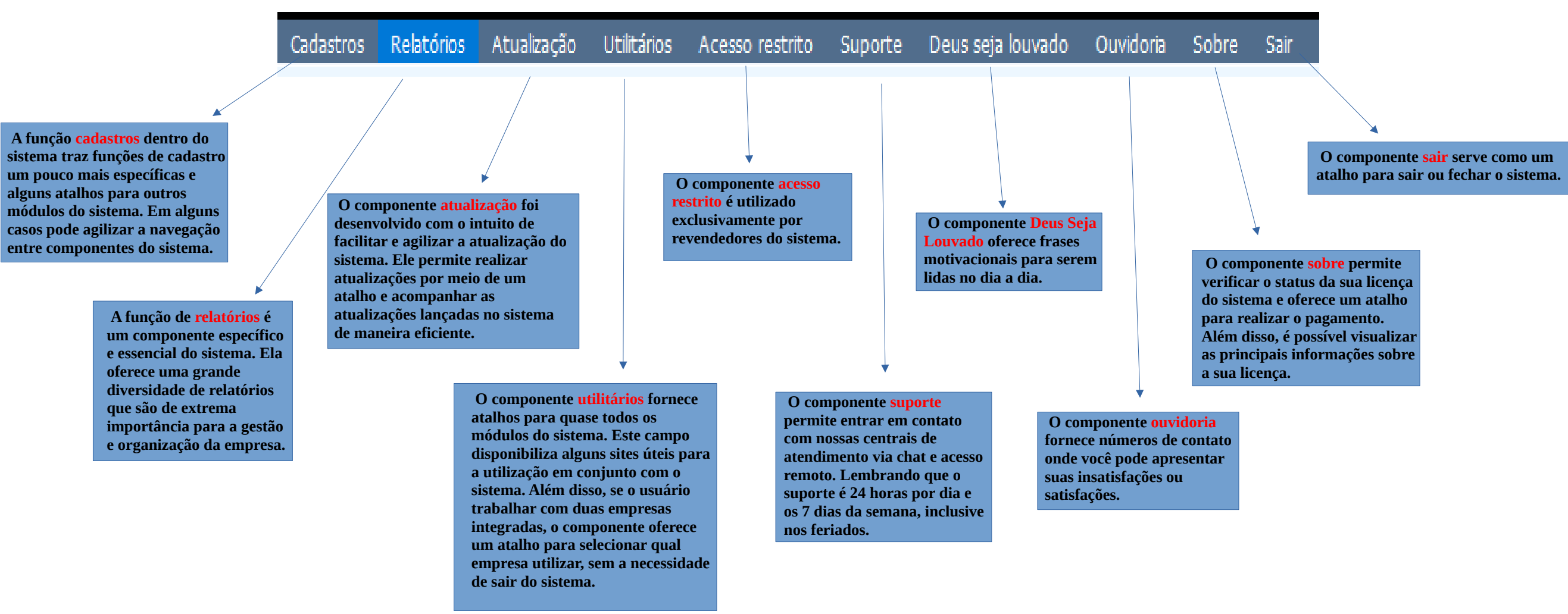
# Módulo Menu

## Prévia:


Podemos afirmar que o módulo '**Menu**' é um dos principais componentes do sistema, pois concentra quase todo o controle de visualização e organização das contas e emissões realizadas, tanto dentro do próprio módulo quanto nos demais módulos do sistema.

Além disso, o módulo oferece uma ampla variedade de relatórios gerenciais, que são extremamente úteis para o controle da empresa. Vale destacar que ele também fornece os principais atalhos para outros módulos e permite o cadastro de informações essenciais, como usuários, clientes, fornecedores, tipos de pagamento, natureza de operação para futuras emissões, produtos, compras, entre outros.

## Campos localizados no topo do sistema:



## Componentes que abrangem o Menu:




Cientes

O campo **clientes** oferece funcionalidades para cadastrar, excluir, alterar e visualizar clientes, entre outras várias funções. Além disso, permite gerar relatórios importantes para obter controle total sobre os clientes. Também abrange outras funções específicas voltadas ao atendimento e gerenciamento de clientes.




Estoque

O campo **estoque** é responsável por administrar o estoque de produtos. Ele oferece funções específicas, como cadastrar novos produtos, alterar, excluir e exibir itens, além de outras diversas opções de gerenciamento. O sistema permite gerar vários relatórios importantes para manter o controle do estoque. Também possibilita cadastrar produtos com suas respectivas tributações e quantidades.



Fornecedores

O campo **fornecedores** permite cadastrar, excluir, alterar e visualizar informações sobre fornecedores. Também possibilita a geração de relatórios essenciais para um controle completo sobre os fornecedores. Além disso, oferece funções adicionais específicas para o gerenciamento e atendimento aos fornecedores.



Receber

O campo **receber** é responsável por administrar suas contas a receber, oferecendo uma variedade de funções essenciais para esse controle, tais como: cadastrar novas contas a receber, alterar, cancelar, exibir, replicar, quitar, renegociar e até adicionar boletos às contas a receber. Além disso, disponibiliza diversos relatórios importantes para a organização e gestão das suas contas a receber.



Pagar

O campo **pagar** é responsável por administrar suas contas a pagar, oferecendo uma variedade de funções essenciais para esse controle, como: cadastrar novas contas a pagar, alterar, cancelar, exibir, replicar, quitar, entre muitas outras. Além disso, disponibiliza diversos relatórios importantes para a organização e gestão das suas contas a pagar.



Caixa

O campo **caixa** é responsável por gerenciar todas as movimentações realizadas no sistema, incluindo os registros de contas a pagar/receber quitadas e vendas finalizadas. Ele oferece uma variedade de funções essenciais para o controle do caixa, como: cadastrar novas entradas ou saídas, exibir, visualizar o total do caixa do dia e do mês, entre outras. Além disso, disponibiliza diversos relatórios e gráficos importantes para a organização e gestão do caixa.



Bancos

O campo **bancos** é responsável por gerenciar todas as movimentações bancárias realizadas no sistema. Ele oferece uma variedade de funções essenciais para o controle dessas movimentações, como: cadastrar novos lançamentos bancários com valores de entrada ou saída, alterar, exibir, transferir entre contas, realizar conciliação bancária, entre outras. Além disso, disponibiliza diversos relatórios e gráficos importantes para a organização e gestão das movimentações bancárias.



NF-e

O campo **NF-e** (Nota Fiscal Eletrônica) é responsável por gerenciar as notas fiscais no sistema. Ele oferece uma variedade de funções essenciais para o controle e emissão das notas, tais como: cadastrar novas notas fiscais, alterar, exibir, consultar, imprimir, inutilizar, verificar o status do certificado, emitir carta de correção, enviar XML, entre outras funcionalidades. Além disso, disponibiliza diversos relatórios e gráficos importantes para a organização e gestão das notas fiscais. Vale ressaltar que é possível importar vendas, pré-vendas, orçamentos, entre outros, de diferentes módulos para finalizar na NF-e.



Compras

O campo **compras** é responsável por gerenciar as compras no sistema. Ele oferece uma variedade de funções essenciais para o controle das compras realizadas, tais como: cadastrar novas compras, alterar, exibir, excluir, importar manualmente através do XML da nota de compra, e possibilitar a utilização do MD-e (Manifestação de Destinatário Eletrônica), entre outras funcionalidades. Além disso, disponibiliza diversos relatórios e listagens importantes para a organização e gestão das notas de compras. Vale ressaltar que é possível importar o XML das notas de compras diretamente no sistema.



Configurações

O campo **configurações** é responsável por disponibilizar opções para alterar várias funções específicas do sistema. Ele oferece uma variedade de ferramentas essenciais para ajustar e configurar aspectos como: clientes, fornecedores, caixa, e-mail, DAV, romaneio de entrada, WhatsApp, conciliação, integração web, configurações gerais, NF-e, outros aspectos relacionados à NF-e, impressão de NF-e, estoque, contas a receber, contas a pagar, compras, boletos, remessa/retorno, entre outras funcionalidades. Além disso, é possível parametrizar permissões através da função de configurações.

## Informação localizada na parte de baixo do módulo Menu:

Usuário - F12: FUNCIONÁRIO PADRÃO

Essa informação lhe diz qual usuário está logado no sistema.  
Caso queira trocar, pode dar um **F12** do teclado, que vai estar abrindo a tela de login de usuário, basta informar o login e senha do usuário desejado, que vai estar abrindo com o mesmo.

Feito por: **Suporte técnico Cason**