

# BULLETIN D'INFO DE LA SPA89



NUMERO 10  
AVRIL 2018



## SOCIETE DE PROTECTION ANIMALE 89 AUXERRE

Route de Toucy  
89000 AUXERRE

[mail : spa89auxerre@gmail.com](mailto:spa89auxerre@gmail.com)  
[Facebook : SPA 89 Auxerre Officiel](#)

Chers adhérents

Je succède à la Présidence de notre association depuis le 19 janvier, confiée jusqu' alors à Georges BARGE, qui depuis 20 mois a contribué à l'intérêt de nos pensionnaires.

Le nouveau chenil et le parc de détente pour les chiens sont opérationnels.

En tant que président du refuge, mon souhait est d'œuvrer, avec la collaboration des membres du conseil d'administration, des bénévoles et des salariés, pour le bon fonctionnement de l'association et du bien-être des animaux.

Une nouvelle affluence de chatons va arriver, et comme tous les ans nous allons devoir faire face à la problématique de places, c'est pourquoi je vous demande de promouvoir la stérilisation qui est la seule solution afin de remédier à la surpopulation à laquelle notre association ne peut répondre qu'en infime partie.

Sachez que les membres du conseil d'administration sont à votre disposition les jours d'ouverture au public, les mercredis, jeudis et samedis après-midi à partir de 14 h afin de répondre au mieux à vos interrogations ou suggestions.

Une adresse mail est également utilisable : [spa89auxerre@gmail.com](mailto:spa89auxerre@gmail.com) ainsi que le site Facebook officiel.

Je me tiendrai disponible sur rendez-vous pour vous rencontrer si vous le souhaitez.

**Daniel CARTEREAU**  
**Président SPA 89 AUXERRE**



**71 bénévoles se sont  
inscrits depuis janvier  
2018**



**ADOPTIONS : 91  
chiens et chats  
Depuis janvier 2018**

**ABANDONS : 103  
Depuis janvier 2018**

(Ces chiffres concernent, les animaux abandonnés par leur maître, ou trouvés et jamais réclamés, ceux retirés pour maltraitance, (ne sont pas compris les chatons trouvés et apportés au refuge)



## 25

C'est le nombre d'enquêtes pour maltraitance ou autres qui ont été réalisées depuis 2018.

Dans certains cas les animaux, en particulier des chiens, quelques chats, ont été retirés immédiatement à leurs propriétaires.

Des plaintes pour maltraitance ont été déposées auprès des autorités compétentes.

Nous constatons désormais des signalements beaucoup plus fréquents, sur les ovins, porcidés, équidés, caprins, bovins.

Toutes ces enquêtes n'ont pas été uniquement des cas de maltraitance, mais parfois des dénonciations malveillantes de la part de voisins, ou de proches des personnes concernées.

**Lors de nos enquêtes nous sommes parfois contraints de faire appel aux pompiers, aux gendarmes, à la police municipale ou nationale, au service de la DDSV, et nous tenons à les remercier pour leur collaboration.**



**Pas vraiment  
adaptées les boules  
Quies que mon  
maître m'a  
achetées**

## VOUS POUVEZ SERVIR LA CAUSE ANIMALE

Si vous souhaitez qu'après votre disparition, vos biens servent la cause animale que nous défendons, vous avez la possibilité de les céder de votre vivant à la SPA 89 AUXERRE.

Cela peut se faire **sous forme de legs**, qui consiste à transmettre par testament tout ou partie de vos biens. Le legs ne prend effet qu'après le décès du testateur. Ce legs peut être fait dans le respect des règles existantes au profit des autres héritiers légaux.

Le testament peut être rédigé sous deux formes : Soit un écrit à la main daté et signé, qui est aussi appelé testament holographe, ou soit rédigé par le notaire de votre choix, appelé alors testament authentique.

## LE SAVIEZ-VOUS ?

### PAS TOUS EGAUX DEVANT LE FROID

Tous les chiens et chats ne luttent pas à armes égales face au froid et à l'humidité. Plusieurs facteurs entrent en compte, tout d'abord d'ordre physique. **Densité et longueur du pelage rendront la fourrure plus ou moins isolante**, tant chez les chiens que chez les chats.

**Les petits formats sont généralement moins performants en termes d'isolation thermique** en raison de réserves graisseuses limitées. Les chiens miniatures sont ainsi beaucoup plus frileux que les autres.

Les chiens trapus, comme les Labradors, seront moins sensibles au froid que les chiens élancés de type Léviérs, davantage sujets aux déperditions de chaleur.

Paradoxalement, **les animaux obèses souffrent plus du froid**, tout comme les maigres, leur thermorégulation étant moins efficace.

**Enfin l'âge et l'état de santé influencent la résistance des animaux.**

Les jeunes et les individus âgés sont plus vulnérables, tout comme ceux atteints d'une maladie chronique ou de troubles cutanés.

## BREVES CHIENS

On compte aujourd'hui plus de 400 races et aucun autre animal domestique ne montre une diversité aussi importante que le chien.

Les canidés du genre Canis ne sont apparus qu'à la fin du tertiaire sur le continent nord-américain pour gagner l'Europe par le détroit de Béring et gagner progressivement l'Asie et l'Afrique.

**Le loup à l'origine du chien :** Selon les différentes théories, le loup figurerait en bonne place parmi les ancêtres du chien. Les découvertes les plus importantes d'ossements de chiens datent de la fin de la période glaciaire.

**L'apparition de différents types de chiens :** Apparus au troisième millénaire avant J-C en Mésopotamie, deux grands groupes de chiens se dessinent. Les molossoïdes, chargés de la protection des troupeaux et les lévriers adaptés à la course et aux régions désertiques, précieux auxiliaires de l'homme pour la chasse. *(Dans le prochain bulletin, les différents groupes de chiens).*

## BREVES CHATS



Doubichou récemment adopté au refuge

- La nutrition du chat varie en fonction de son âge, mode de vie, sensibilité particulière et race.
- Le lait de vache, de chèvre ... est mal digéré chez le chat adulte.
- Les chats mangent plusieurs petits repas tout au long de la journée
- Les chats ont moins de papilles gustatives que les chiens et l'homme.

## SUIVI DES ADOPTIONS

**36 chiens et 63 chats ont été visités depuis janvier 2018**

Les suivis, sur rendez-vous sont prévus dans le contrat signé par l'adoptant, et se passent toujours au mieux, les adoptants étant même satisfaits de constater que la SPA 89 AUXERRE se préoccupe de la vie de leurs protégés une fois qu'ils ont quitté le refuge. Nous remercions les adoptants pour le bon accueil qu'ils réservent à l'équipe chargée du suivi des adoptions.

**RAPPEL IMPORTANT : Il est interdit de donner ou de vendre l'animal adopté, quel que soit le motif de l'abandon, il est impératif de le ramener au refuge. Des poursuites peuvent être engagées pour le non-respect du contrat signé lors de l'adoption.**

## DOSSIER GUERIR – SOULAGER - PREVENIR

### *LA GROSSESSE NERVEUSE CHEZ LA CHIENNE*

Deux mois après les chaleurs, on peut parfois observer chez la chienne non gestante, un comportement anormal. Elle devient agressive, maternelle des objets, a des montées de lait accompagnées d'un douloureux gonflement des mamelles.

**C'est ce que l'on appelle une grossesse nerveuse.**

Il faut alors agir rapidement :

- Réduire l'ingestion d'eau pendant 24 heures,
- Faire des promenades fréquentes,
- Confisquer les objets maternés,
- Donner un traitement médical avec un anti-laiteux.

Cette pathologie existe également chez la chatte mais elle est beaucoup plus rare.

### *LE SATYRIASIS CHEZ LE CHIEN*

Il s'agit d'une libido excessive du mâle. Ce problème est relativement fréquent chez le chien. Plus le problème est ancien, plus il est difficile de le traiter.

Il est nécessaire de consulter un vétérinaire.

\*\*\*\*\*

**459 adhérents depuis janvier 2018**

**La cotisation annuelle est de 20,00 €**

(Déductible des impôts, un reçu fiscal vous sera adressé)



# MALTRAITANCE ANIMALE

## POUR QUE DE TELS ACTES NE SE REPRODUISENT PLUS



NE LAISSEZ PAS LES ORDURES LEUR FAIRE DU MAL !!!



DENONCEZ LA MALTRAITANCE !

**Quelques formes de maltraitance, la liste n'est pas exhaustive :**

- Manque de nourriture, d'eau, collier étrangleur pour les chiens à l'attache, manque d'abri, abri non conforme à la Loi, longe de moins de 3 mètres à l'attache, animal vivant parmi ses excréments, sévices corporels, animal enfermé dans une pièce sans lumière, manque de soins chez l'animal malade...



**Citation : « On n'a pas deux cœurs, l'un pour l'homme, l'autre pour l'animal... On a du cœur ou on n'en a pas » (Alphonse de Lamartine, écrivain)**

## PEINE DE PRISON

## POUR CRUAUTE ENVERS LES ANIMAUX

Une jeune fille de 19 ans a été condamnée à un mois de prison avec sursis pour avoir abandonné son chien, un berger malinois de 11 mois. Elle l'avait attaché à un arbre près d'une rivière en crue.

Un propriétaire qui avait laissé ses chevaux sans eau ni nourriture a été condamné à 12 mois de prison dont six avec sursis.

## ACTIONS SUR NOS ENQUETES DEPUIS JANVIER 2018

22 chats dont 1 mère et sa portée ainsi qu'un chien ont été retirés dans un appartement. Ces animaux vivaient dans leurs excréments. Ils sont actuellement au refuge, et seront prochainement mis à l'adoption.

Un chien croisé Griffon, a été retiré, il vivait attaché dans un garage. Il est actuellement à l'adoption.

Un chien de race Terre-Neuve a été retiré, il vivait depuis plus de 6 mois sous une caravane, il était attaché et ne pouvait se mouvoir que sur à peine 3 mètres. Il a depuis été adopté par une famille.

Un chien de type Labrador a été retiré à sa propriétaire, il a été depuis adopté.

Une femelle chien loup de Tchécoslovaquie a été retirée à ses propriétaires, elle est actuellement à l'adoption.

## DOSSIER

### LA PROLIFERATION DES CHATS

Pensez à la stérilisation !!!



Le printemps arrive, les chattes vont bientôt être en chaleurs, et les portées de chatons vont naître. Comme tous les ans, nous allons devoir faire face à la négligence de propriétaires irresponsables qui ne font pas stériliser leur chat. Notre refuge est limité en capacité d'accueil, et malheureusement nous ne pourrions pas satisfaire toutes les demandes. C'est pourquoi nous vous invitons à suivre quelques conseils qui pourront nous éviter d'être débordés avec beaucoup de chatons.

- Pensez à faire stériliser vos chats mâles et femelles, la reproduction qui au départ d'un couple de chats paraît faible vous donnera ce nombre de chats au bout de 4 ans !!!!!

Au départ un couple de chats




1<sup>ère</sup> année  
3 portées  
12 chatons



2<sup>ème</sup> année  
Possibilités  
144 chats



3<sup>ème</sup> année  
Possibilités  
1728 chats



4<sup>ème</sup> année  
Possibilités  
20 736 chats

## Que faire lorsque l'on trouve une portée de chatons ?

**L'important est de laisser les chatons avec leur mère.**

Certaines personnes ne comprennent pas lorsqu'on leur dit de laisser les chatons auprès de leur mère. En effet, ces derniers auront plus de chances de survie s'ils restent jusqu'à leur trois mois avec leur mère plutôt que s'ils sont récupérés et pris en charge par des humains.

Lorsque l'on trouve une portée de chatons, il convient de faire un tour dans les alentours afin d'être certain que la mère ne soit pas enfermée quelque part ou, dans certains cas, qu'elle soit décédée à proximité de sa portée. Dans tous les cas, il est préférable de prendre contact avec une association qui sera en mesure de vous proposer des solutions.

Certaines personnes pensent qu'il est préférable de sortir les chatons et de les mettre en sécurité même si l'on ne trouve pas la mère. Ce genre de décision est évalué au cas par cas mais, dans la grande majorité des cas, nous vous demanderons d'attraper également la mère pour maximiser les chances de survie des petits.

Généralement, on considère que les chatons sont nourris toutes les trois heures. La mère peut être partie en vadrouille mais elle reviendra toujours à un moment pour nourrir ses petits. Il est donc impératif de patienter pendant un laps de temps conséquent avant de prendre une quelconque décision.

## Que faire si la mère des chatons n'est plus là ?

Il y a des cas, malheureusement, où la mère est décédée par accident et que, de ce fait, les chatons se retrouvent livrés à eux-mêmes. Pour éviter que les petits connaissent eux-aussi le même sort, vous pouvez tenter de faire quelque chose pour eux. Néanmoins, il est primordial de « ne pas faire n'importe quoi ».

Dans un premier temps, sachez que si vous récupérez une portée de chatons et que vous voulez les ramener chez vous, vous devez impérativement mettre en place ce que l'on appelle une période de quarantaine. En effet, rien ne vous assure que ces chatons ne sont pas porteurs de maladies et ils pourraient contaminer vos autres animaux. Généralement, les personnes qui s'occupent de portée de chatons, avec ou sans leur mère, leur réservent une pièce à part comme par exemple une salle de bains.

Un rendez-vous chez le vétérinaire reste indispensable lorsque l'on récupère des chatons orphelins. Ce professionnel sera le mieux placé pour estimer leurs besoins au vu de leur âge. En effet, s'ils sont encore trop petits, ils devront être nourris au biberon. Cela prend du temps et ce n'est pas forcément à la portée de tous.

A la SPA nous préférons dans la mesure du possible prendre une portée de chatons avec leur mère qui est bien évidemment la seule à pouvoir élever ses bébés dans les conditions les plus favorables pour eux.

## Si vous décidez d'élever un chaton orphelin, voici quelques conseils :

- **La chaleur avant tout**



Dans les premiers temps où vous trouvez ce petit orphelin, vous devez avoir deux réflexes :

- **Le mettre bien au chaud**
- **L'emmener chez le vétérinaire.**

Ce spécialiste sera notamment en mesure de vous donner l'âge du petit et de vous prodiguer de précieux conseils pour vous en occuper au mieux.

Pour **jouer le rôle de mère de substitution pour votre chaton**, vous allez devoir être très organisé et beaucoup vous investir. Avant sa sixième semaine, vous allez donc devoir donner 8 biberons par jour toutes les 2 ou 3 heures. Ensuite, vous pourrez passer à trois.

On estime qu'un chat est en capacité de laper vers sa troisième semaine, vous pouvez donc commencer à lui mettre à disposition une petite gamelle avec un peu de lait maternisé. Pour la nourriture solide, il faudra attendre une semaine de plus (soit à sa 4<sup>ème</sup> semaine). Pour l'habituer, vous pouvez mettre dans une petite gamelle des croquettes adaptées mélangées à du lait maternisé. Si votre petit orphelin arrive à manger ce que vous lui proposez, vous pouvez vers la 6<sup>ème</sup> semaine mettre uniquement des croquettes dans sa gamelle.

#### - **Donner le biberon à un chaton**



Donner le biberon à son petit chat orphelin n'est pas forcément une tâche aisée. Vous devrez lui administrer uniquement du lait maternisé pour chaton. Une fois que le lait est préparé, mettez votre petit chat en position droite. Attention, il ne doit pas boire s'il a la tête en arrière.

Si votre petit orphelin ne prend pas son biberon, vous pouvez essayer dans un premier temps de lui donner son lait à l'aide d'une pipette.


#### - **Comment aider un chaton à faire ses besoins ?**

Normalement, c'est la mère du chaton qui vient l'aider à faire ses besoins car il n'est pas en mesure de le faire par lui-même. S'il n'y arrive pas, cela pourra s'avérer dramatique et même être fatal pour lui. Afin de l'aider, vous pouvez passer un linge humide sur sa zone périnéale, soit entre son anus et ses organes génitaux. Cela lui permettra d'éliminer plus facilement. Une fois qu'il aura fait ses besoins, nettoyez-le au mieux afin que rien ne reste sur lui.

#### - **Comment laver son chat orphelin ?**

Pour la toilette du chat, vous allez devoir utiliser un linge humide et tiède qu'il faudra passer sur son corps. En plus de le nettoyer, vous verrez que votre chaton apprécie ce geste quotidien. Concernant son carton, laver le linge que vous y avez mis environ tous les trois jours. Si le carton est trop sale, changez-le.


**En cas de problème, n'hésitez pas à prendre contact avec nous afin que nous puissions vous conseiller au mieux. N'oubliez pas non plus que le vétérinaire est votre meilleur allié dans cette épreuve.**



#### **Funky à la neige**

Ancien pensionnaire du refuge,  
adopté en 2010 à l'âge de 4 mois.  
Il vit désormais une partie de l'hiver  
en Savoie, et le reste dans l'Yonne.  
Un chien heureux





## **COACH & DOG**

### **TRAVAILLER LE RAPPEL CHEZ UN CHIEN ADOPTE**

Lorsque l'on adopte un chien, on a envie de balade en liberté rapidement. Cependant, il est nécessaire de lui laisser le temps de s'attacher à vous et d'avoir confiance en vous, mais surtout de lui apprendre progressivement le rappel. Pour cela quelques étapes sont indispensables :

#### **– Le contact naturel en longe :**

La longe est une grande laisse d'environ 5 à 6 mètres. Le but est d'apprendre au chien à garder un œil sur vous afin de rester autour de vous.

Dans un endroit sécurisé (loin des routes), mettez votre chien en longe et donnez-lui l'autorisation « Va Jouer ». Laissez-le renifler, s'avancer sans rien lui demander, continuez à avancer. Lorsqu'il se retrouve en bout de longe, vous ne bougez plus, votre corps tourné à l'opposé du chien. Le chien devrait revenir directement dans votre direction, félicitez-le chaudement. Changez régulièrement d'allure, de direction pour que le chien reste attentif à vos décisions. Cet exercice se fait sans ordre vocal.

#### **– L'exercice du rappel :**

L'objectif est d'apprendre au chien à revenir jusqu'à vous à votre demande. Votre chien est en longe, la longe est détendue. Commencez les exercices dans un endroit calme et sécurisé.

Lorsque vous souhaitez rappeler votre chien, exercez une légère tension et continuez sur la longe en interpellant le chien par son prénom. Pour capter son attention, vous pouvez également taper dans les mains.

Dès que le chien se retourne pour vous regarder, stoppez la traction sur la longe et encouragez avec l'ordre de rappel « viens ». Pour l'attirer à vous, baissez-vous, prenez une voix sympa.

Le chien revient à vous, félicitez-le et récompensez-le (caresses, friandises sorties de votre poche...). Si le chien s'arrête quelques pas devant vous, vous reculez en l'attirant vers vous. Ne cherchez surtout pas à l'attraper au vol, le chien est toujours plus rapide que l'humain et vous lui apprenez juste que se faire attraper n'est pas agréable et il jouera alors à « attrape-moi si tu peux ».

Demandez un « assis » et l'autoriser de nouveau à repartir avec un « Va jouer ». Exceptionnellement, vous pouvez le remettre en laisse. N'oubliez pas que le rappel doit rester sympa pour le chien, pensez donc à faire plusieurs exercices de rappel et récompensez-le en l'autorisant à nouveau à la liberté.

#### **– La longe non tenue :**

Je vous recommande d'attendre un minimum d'un mois à raison de trois séances d'exercices par semaine avant de passer à cette étape. Ces repères sont bien sûrs à adapter à chaque chien en fonction de son tempérament (peureux, chasseur...).


En début de promenade, vous tenez la longe comme d'habitude, une fois que votre chien est un peu plus calme, vous lâchez la poignée de la longe sans rien dire au chien, la longe traîne donc par terre. Vous reprenez alors le premier exercice. Vous changez de direction sans donner d'ordre au chien et observez du coin de l'œil s'il vous suit. Dès qu'il vous rejoint, même s'il ne revient pas jusqu'à vous, félicitez-le chaudement.

Après plusieurs exercices de contact naturel réussis, faites un exercice de rappel. Si le chien ne se retourne pas quand vous l'interpellez, allez chercher la poignée de la longe naturellement, sans courir et reprenez la tension sur la longe pour l'obliger à se retourner. Dès qu'il vous regarde, donnez-lui l'ordre de revenir « Viens » en l'encourageant.

Après une vingtaine de promenades réussies avec la longe non tenue, vous pouvez utiliser une laisse moins grande. Le chien sent qu'il est toujours sous la contrainte de la laisse malgré tout.

Pensez toujours à anticiper lors des exercices de rappel, et avant tout endroit potentiellement dangereux (approche de route, croisement de chemins, virage étroit), rappelez votre chien pour le mettre en laisse puis le relâchez-le une fois le danger passé.


**N'hésitez pas à faire appel à un professionnel pour vous aider dans ces étapes, prenez votre temps et répétez les exercices quatre à cinq fois par promenade.**



RAPPEL CHIEN



RAPPEL  
CONNEXION



RAPPEL RETOUR  
JOYEUX

**COACH  
& DOG**  
*le chien au quotidien*

Cette information vous est donnée par :

**Katia MESTRUDE** notre éducatrice canine apporte bénévolement son aide à tous nos animaux en difficultés, vous pouvez également la contacter si vous rencontrez un souci avec votre animal au **06.75.79.40.29**

## INFORMATION

La Confédération Nationale de Société de Protection Animale de Lyon dont la SPA 89 AUXERRE dépend, nous informe que des associations nationales de protection animale envoient massivement de nombreux mailings, postaux ou électroniques. Ces mailings vous arrivent parfois et certains d'entre vous font des dons à ces associations en pensant que ceux-ci vont profiter à notre refuge. Il n'en est rien.

Lorsque vous souhaitez faire un don, ou prendre une adhésion, nous vous recommandons de vous adresser soit directement à la SPA 89 AUXERRE, ou à la Confédération Nationale de Société de Protection Animale de Lyon, en précisant à qui vous destinez ce don ou cette adhésion.

## DOSSIER LES PARASITES DE LA PEAU

### Les puces



#### - Un parasite omniprésent

La puce est un insecte qui, à l'état adulte, parasite le chien ou le chat pour se nourrir de sang.

☞ Durant sa vie, elle pond de plusieurs centaines à plusieurs milliers d'œufs sur l'animal.

☞ Ces œufs tombent sur le sol et dans tous les endroits fréquentés par le chien et le chat (coussins, sièges de la voiture, fentes des parquets, lieu de couchage), où ils se transforment en larves puis en nymphes entourées par un cocon protecteur.

☞ Dès qu'elles perçoivent la présence d'un animal ou d'un humain (via les vibrations, la lumière), les nymphes sortent de leur cocon pour aller se nourrir de sang sur le chien ou le chat, voire sur l'homme.

#### - Un parasite nuisible

Les puces sont nuisibles pour la santé du chien et du chat :

☞ Leur salive provoque des allergies accompagnées d'un grattage violent, appelées DAPP (Dermatites Allergiques aux Piqûres de Puces)

☞ La puce peut transmettre des vers à l'animal (famille des Ténias).

#### - Les puces de « parquet »

☞ Ce sont en fait les puces classiques du chien et du chat, qui après s'être développées dans la maison, éclosent pour devenir de « jeunes adultes » de petite taille.





### - Que faire si votre animal est infesté par les puces ?

☞ Traitement de l'animal, afin d'éliminer les puces adultes. Il est conseillé d'utiliser un produit à effet immédiat.

☞ Traitement de l'environnement : moquette, parquet, coussins, canapé, litière etc...

### - Quand et comment prévenir les infestations de puces ?

☞ Traditionnellement, la saison des puces débute au printemps, jusqu'à la fin de l'été. Cependant, en fonction des températures, il n'est pas rare de voir la saison s'étendre plus longuement.

☞ D'autre part, les puces peuvent constituer un problème toute l'année au sein de l'habitation, où la température est plus clémente à leur prolifération.

### - Comment savoir si votre animal a des puces ?

☞ Posez votre animal sur un linge blanc et brossez-le à rebrousse-poil. Si des points noirs tombent, ce sont des excréments de puces qui forment une tâche rouge après humidification (sang digéré)

## BON A SAVOIR

*- Quand 5 puces sont sur votre animal, 95 se développent dans votre maison.*

*- Quand votre maison est restée longtemps inoccupée, les vibrations de vos pas provoquent une éclosion de tous les cocons, donnant lieu à une véritable invasion de puces adultes.*

## Les tiques

☞ Présentes dans les espaces verts et les bois, fixées sur des brindilles d'où elles se laissent tomber, les tiques viennent se fixer sur l'animal pour se nourrir de sang.

☞ Elles peuvent transmettre au chien (entre autres) une maladie mortelle : la piroplasmose.



### - Que faire si votre animal est infesté ?

☞ Vous devez scrupuleusement et quotidiennement inspecter le pelage de votre animal afin d'enlever les tiques fixées

## BON A SAVOIR

*- Il ne faut jamais arracher une tique fixée avec les mains, de l'éther ou une pince à épiler, car ses pièces buccales peuvent se casser et rester enkystées dans la peau de l'animal, provoquant ainsi un abcès.*

*- De plus, la manipulation de la tique, par la pince ou la main, risque d'entraîner la transmission de la piroplasmose du fait de la pression appliquée sur le corps de la tique.*

## Les phlébotomes



Il s'agit d'insectes piqueurs (dont seules les femelles effectuent un repas de sang et sont infestantes) présents dans les régions du pourtour méditerranéen jusqu'en Provence

Leur période d'activité maximale se situe sur août et septembre.

Ce sont des vecteurs de la leishmaniose, maladie grave commune au chien et à l'homme. Les phlébotomes transmettent ce parasite, au moment de la piqûre.



## Les poux, les aoûtats



Pou



Aoûtats

☞ **Les poux**, rares sauf chez les animaux mal entretenus, se manifestent par des démangeaisons au niveau de la tête et du cou, et par des lentes collées à la base du poil.

☞ **Les aoûtats** sont des larves d'acariens des jardins qui s'installent dans les replis de peau de votre animal en entre les doigts où ils forment de petites croûtes oranges caractéristiques en entraînant de fortes démangeaisons.

## BON A SAVOIR

- Que faire si l'animal est piqué par une guêpe ?

*La partie piquée risque de gonfler et peut entraîner des difficultés respiratoires, voire un choc allergique. Si vous le pouvez, retirez le dard avec une pince à épiler et emmenez l'animal chez votre vétérinaire.*

\*\*\*\*\*

## A QUOI RECONNAIT-ON UN CHIOT EN BONNE SANTE ?

**Truffe :** Fraîche et humide quand le chien est réveillé, sans qu'il y ait d'écoulements ni d'éternuements.

**Gueule :** Haleine non désagréable, dents blanches et droites, et gencives roses.

**Poil :** Propre et luisant, sans plaques dégarnies. Pas de puces.

**Oreilles :** Doivent être propres et roses à l'intérieur, sans écoulements, rougeurs et odeurs désagréables.

**Peau :** Doit être propre et dépourvue de pellicules, meurtrissures ou plaies.

**Corps :** Doit être symétrique et bien développé. Les mouvements doivent être souples et agiles.

**Anus :** Ne doit pas présenter ni enflure ni irritation et être propre et sec.

**Yeux :** Doivent être limpides et brillants, avec la paupière inférieure bien rose. Ils ne doivent pas être ni rouges, ni larmoyants.

**Membres :** Ne doivent présenter aucun signe d'infirmité. Le chiot doit pouvoir se mettre debout bien droit et avoir des mouvements vifs et déliés.



## DIVERS

### Pourquoi il ne faut pas réveiller brutalement un animal ?

L'animal a des cycles de sommeil plus ou moins profonds. Le réveiller pendant un cycle de sommeil profond, peut lui faire peur. Il risque de réagir en montrant son mécontentement ou sa colère. Le mieux est de respecter le temps de repos d'un animal et attendre qu'il se réveille pour jouer avec lui.

### Quelle est la différence entre maltraitance et acte de cruauté ?

La Loi fait une différence entre maltraitance et acte de cruauté. La maltraitance signifie que l'on laisse un animal sans soins, sans alimentation, livré à lui-même. L'acte de cruauté signifie qu'une personne fait quelque chose pour souffrir un animal. Lorsque l'on assiste à des scènes de ce type, le réflexe citoyen est d'aller à la gendarmerie, au commissariat, ou de contacter une association de protection animale.



**PENSEZ AUSSI A NOUS !!!!!!!**



**Vous pouvez nous contacter**

**Par mail :**

**spa89auxerre@gmail.com**

**Par téléphone :**

**03.86.52.30.74**

**Ou sur notre page facebook**

**SPA 89 Auxerre Officiel**



Bulletin édité par la SPA 89 AUXERRE.  
Toute reproduction est interdite sans accord préalable de celle-ci.

Prochain bulletin  
**JUILLET 2018**