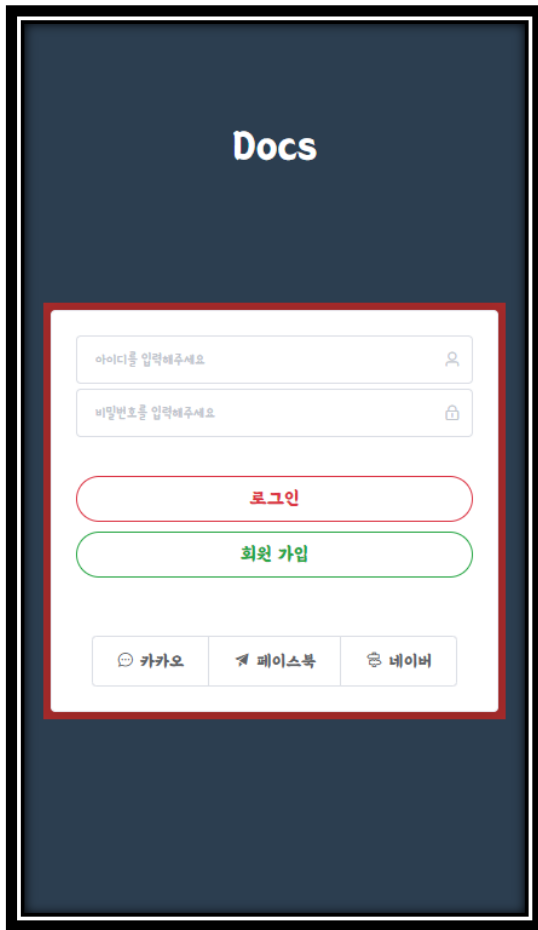


# **WEB분야 프로젝트 이름:DOCS**

## **이재중 개인참여**

- **이 메일들의 첨부 문서들을 분석하여 능률 향상에 기여 하는 앱**
- **네이버, 지메일, 업무용 계정, 모두 한곳에서 처리**
- **날짜 별 검색과 사용자 별 트렌드 시각화하여 제공**
- **Vue.js를 이용하여 모바일 화면 구현**



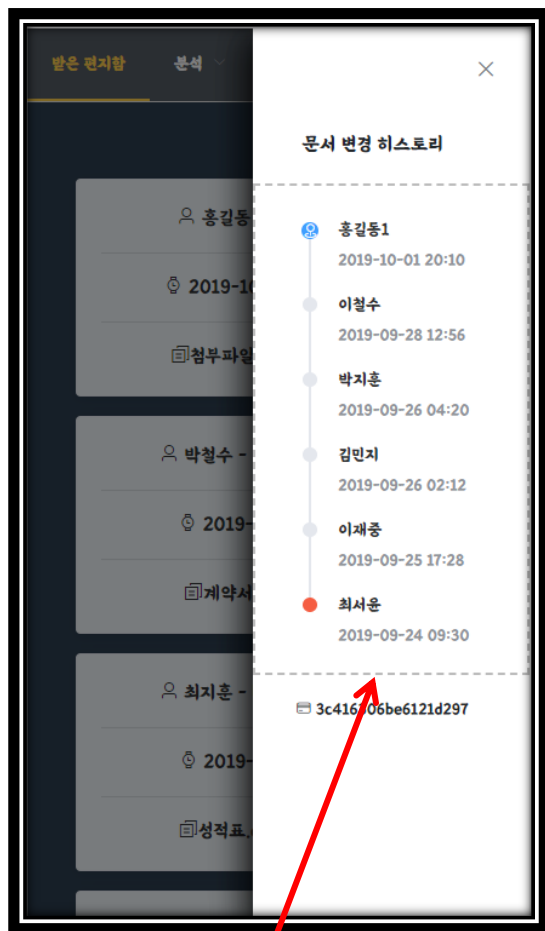
1) 로그인 화면입니다.  
SNS계정으로도 로그인 가능합니다.  
로그인 버튼을 누르면  
“받은 편지함”으로 넘어갑니다



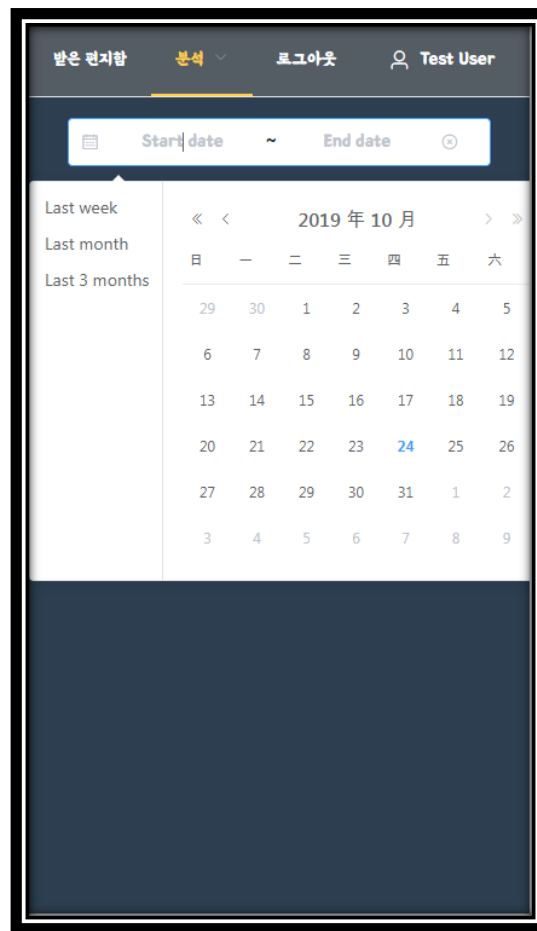
2) “받은 편지함”에서 이 메일  
들을 확인 가능합니다. 첨부파  
일 옆 “더보기”를 누르면 부가  
정보들이 나옵니다.



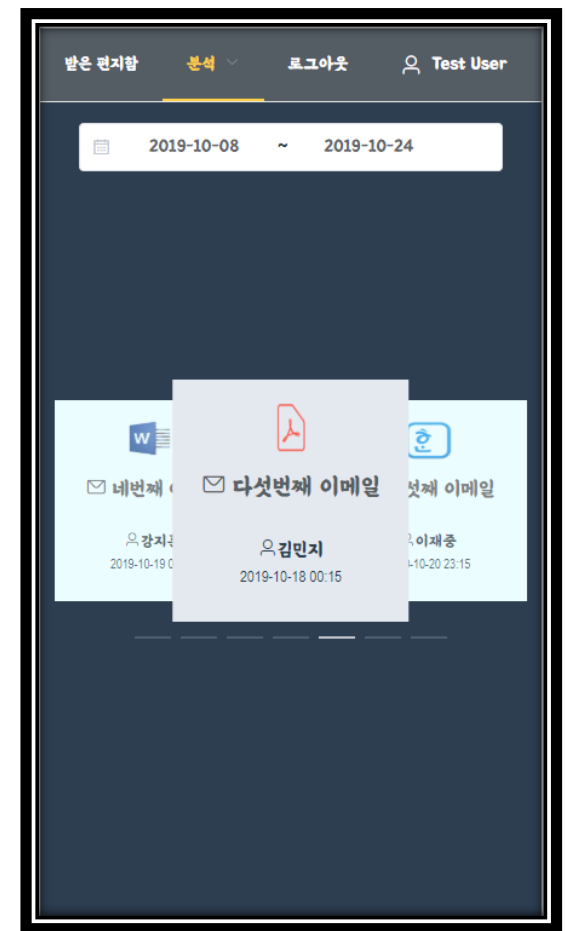
3) “더보기”를 누른 후 문서가  
위 변조 되었는지, 또는 문서  
가 어떻게 누가 수정되었는지  
볼 수 있습니다. “문서 수정이  
력 보기”를 누르면 나옵니다.



4) “문서 변경 히스토리” 입니다. 누가 언제 바꿨는지 알 수 있습니다. 또한 하단에는 문서 고유 블록체인 주소가 나와 위 변조 탐지를 자동으로 합니다



5) “분석”입니다. “날짜 별”, “사용자 별” 분석이 가능합니다. 우선 “날짜 별 분석”입니다. 검색하고 싶은 시작 날짜와 마지막 날짜를 누릅니다.



6) 시작 날짜와 마지막 날짜를 누르면 카드형식으로 첨부파일들이 보여집니다. 아이콘을 사용하여 직관적으로 어떤 문서형태인지 알 수 있습니다. 카드는 1초에 한 번씩 자동으로 넘어가고 수동으로도 탐색이 가능합니다.

받은 편지함   분석   로그아웃   Test User

Q 찾고싶은 이름을 입력해주세요. ex)홍길동, 박철수

Search Table

이름	1월	2월	3월	4월	5월	6월
홍길동	10	0	30	15	20	40
박철수	0	90	33	23	30	20
이지은	30	90	33	23	30	20

Rows per page 10 ▾

◀ Prev page 1 of 1 Next ▶

7) 다음은 "사용자 별 트렌드 분석"입니다. "받은 편지함"에서의 데이터를 분석했습니다. 데이터들은 페이지네이션을 이용하여 효율적으로 보여집니다.

받은 편지함   분석   로그아웃   Test User

Q 찾고싶은 이름을 입력해주세요. ex)홍길동, 박철수

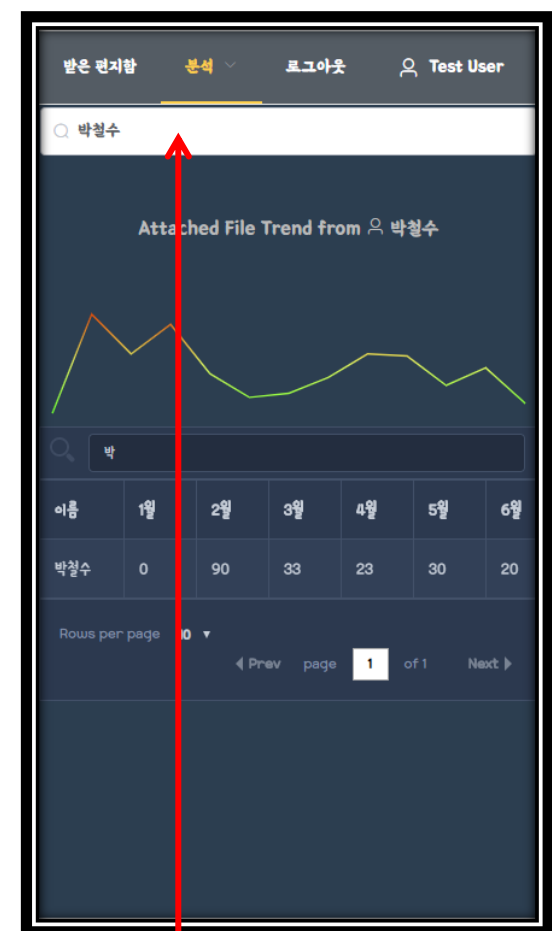
백

이름	1월	2월	3월	4월	5월	6월
박철수	0	90	33	23	30	20

Rows per page 10 ▾

◀ Prev page 1 of 1 Next ▶

8) 테이블에서 이름을 검색하는 모습입니다. 실시간으로 검색이 가능합니다.



9) 상단 검색 창에 이름을 넣어 검색하면 월별 이메일 트렌드 그래프가 나옵니다.

# 발전사항

- 다른 사용자 이메일 트렌드 예측 기능
- Git처럼 문서 변화를 직관적으로 보여주는 시각화 기능