

PACIFIC ISLANDS CLUB

프론트엔드(React, PHP), 플러터(Flutter)활용 웹&앱개발 양성과정

이재윤



- 1** 기 획 의 도
- 2** 사 이 트 구 현
- 3** 향 후 계 획

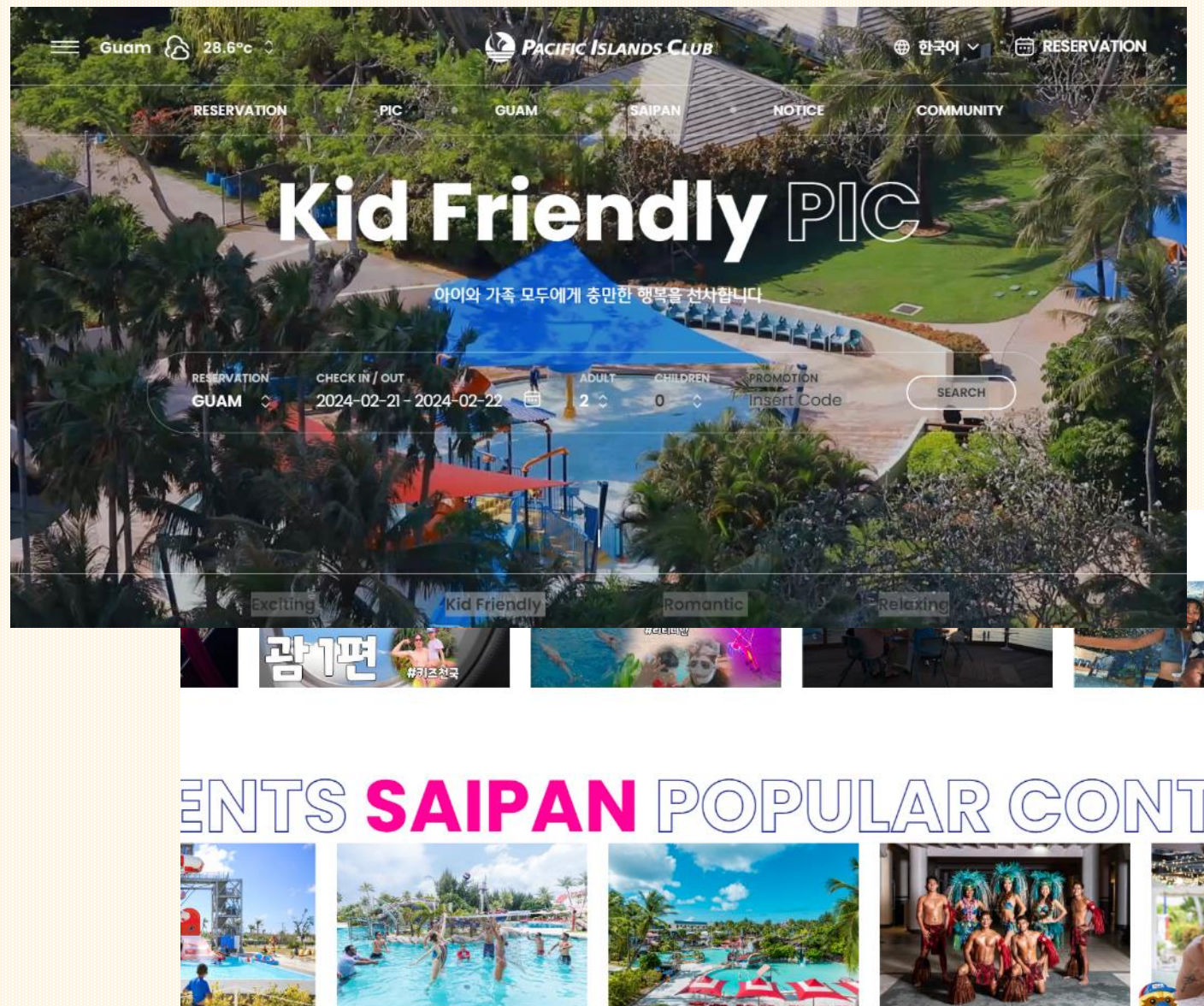


#PIC 사이트 분석

전체적으로 깔끔한 UI/UX를 바탕으로 스크롤 액션/ 배너 효과 등 직관적인 애니메이션들이 다수 적용되어 있음

#선정이유

CSS와 JAVASCRIPT를 활용한 다양한 애니메이션 효과를 잘 표현할 수 있다고 생각하여 선정하게 됨



#제작기법




#폰트


'Poppins', Sans-serif;

Whereas a common


#COLOR



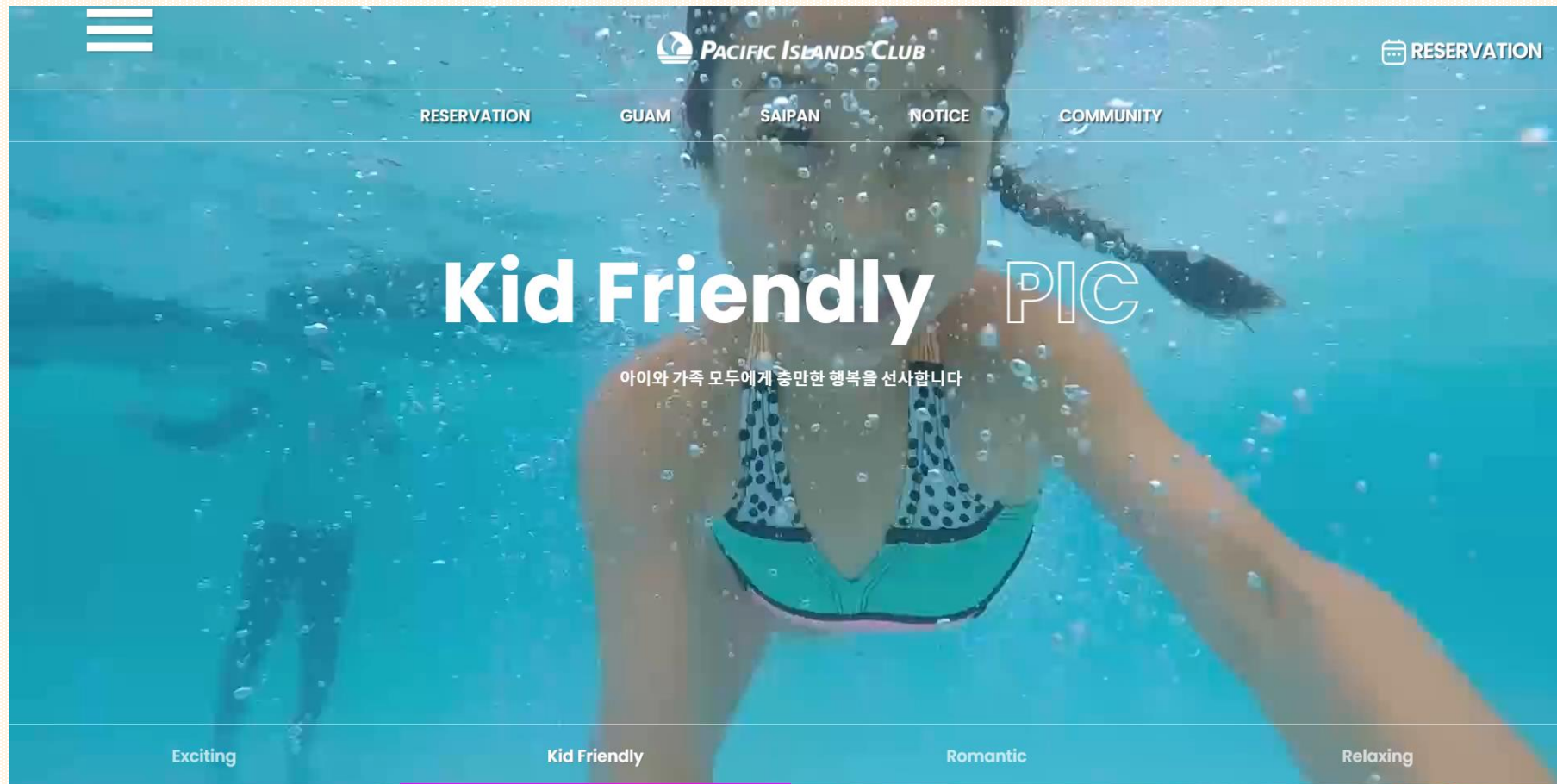
#212C92



#FFF



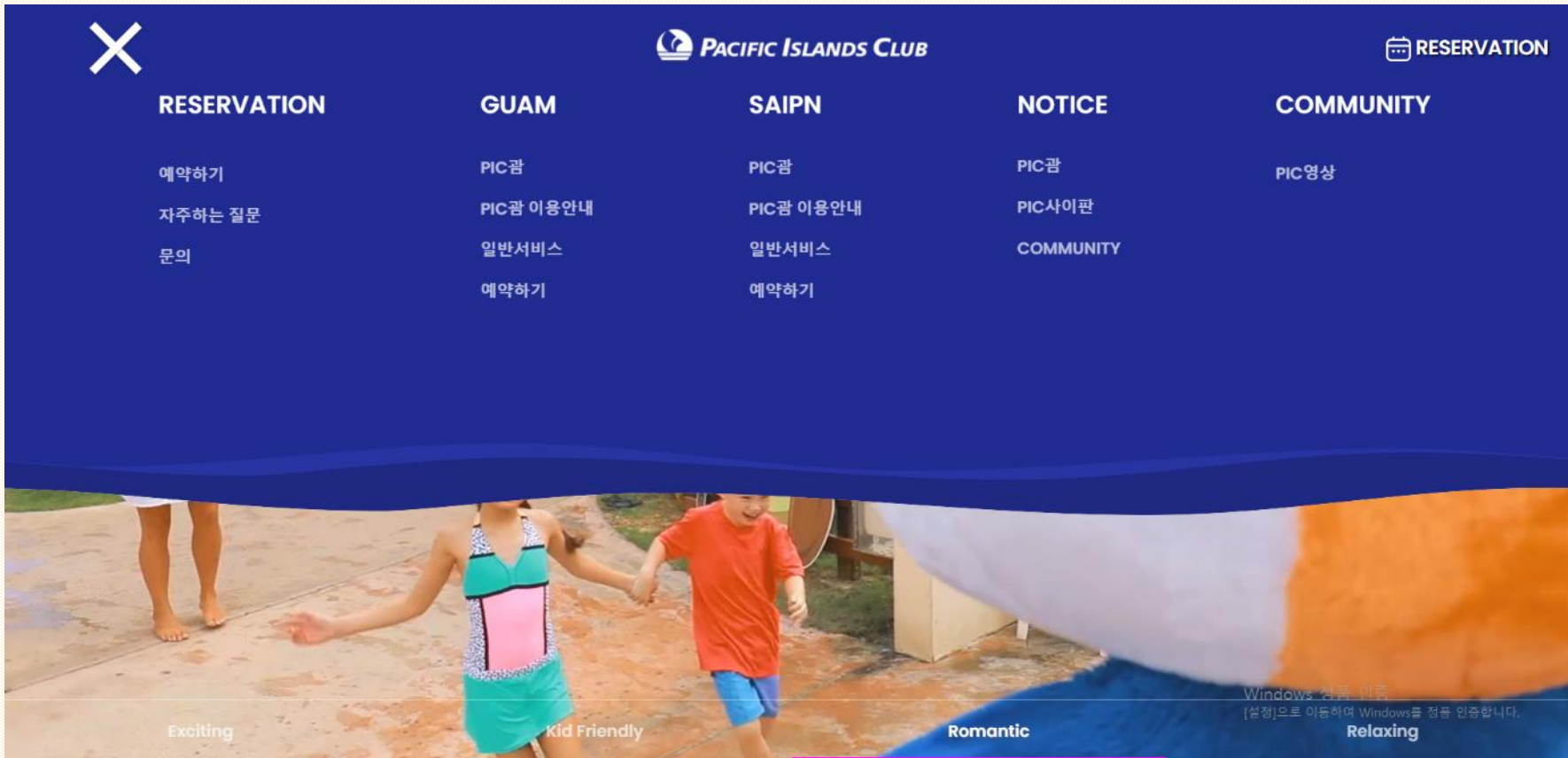
#FF0099



상단 영역

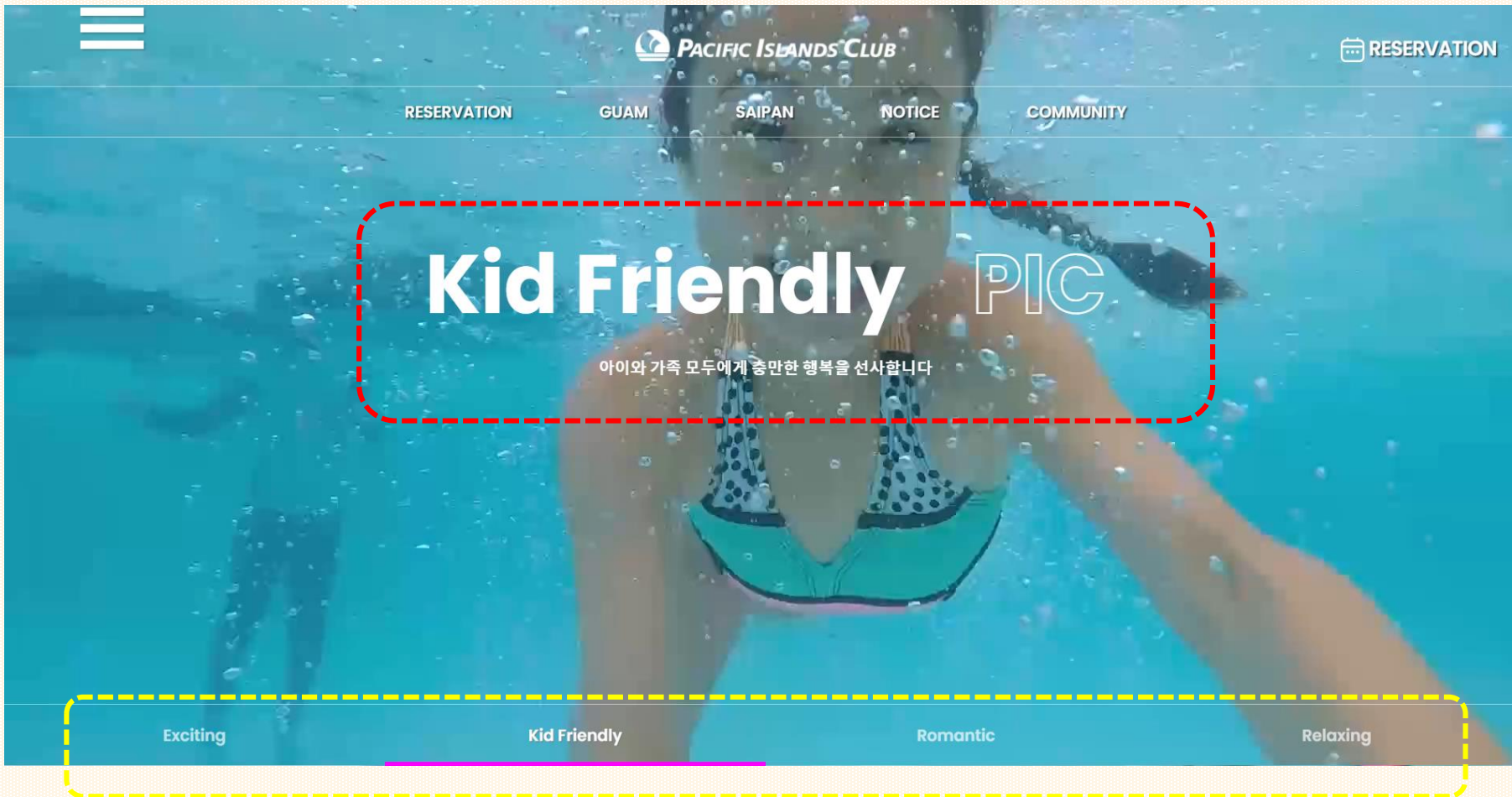
- 화면 상단에 fixed로 고정됨
- 햄버거(GNB)버튼, 로고, 예약 버튼으로 구성
- 삼항 연산자를 이용해서 스크롤 시 상단 바의 높이와 scrollY의 값을 비교해 scrollY의 값이 크다면 배경색과 텍스트 색상 변경됨





GNB

- 상단 영역의 햄버거 버튼으로 열고 닫을 수 있음
- GNB의 하단 영역은 파도 애니메이션



메인화면

- 중앙에 위치한 텍스트는 4개의 슬라이드로 구성됨
- 슬라이드는 페이드 형식으로 시간이 지남에 따라 클래스'on'이 추가 제거되며 opacity를 조절함
- 하단의 텍스트형식의 블릿으로 슬라이드 변경 가능
- 하단 자홍색 선을 통해 슬라이드의 진행 시간을 확인 가능
- 배경 동영상은 무한 반복

사이트 구현 PIC, 마스코트 소개 영역



PIC 소개 영역


- 스크롤 액션을 통해 텍스트가 조금씩 움직임
- 표시되어 있는 텍스트들의 경우 스크롤함에 따라서 측면에서 중앙으로 이동
- 각 텍스트들의 애니메이션은 텍스트들의 바운딩 값이 화면의 3/5일 때 발생
- 스크롤 시 배경색이 두번째 소개 영역의 탑, 바텀 기준으로 흰색 <->파란색으로 변경



마스코트 소개 영역

- 영역 상단은 파도 애니메이션 무한반복
- 물방울과 물고기는 상하로 무한 반복 애니메이션

POPULAR CONTENTS GUAM POPULAR CONTENTS



SAIPAN POPULAR CONTENTS SAIPAN POPULAR C

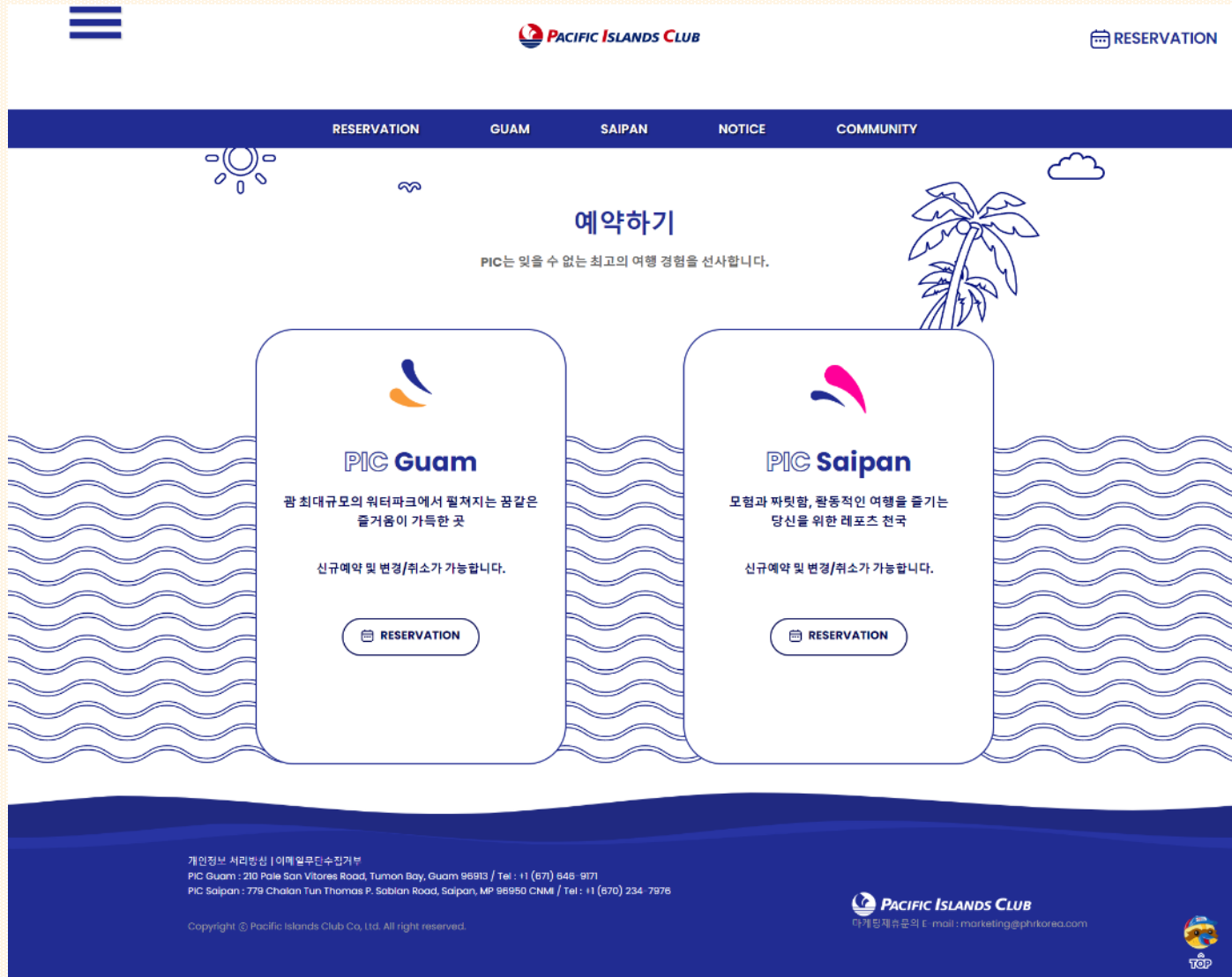


동영상 영역

- 사진 클릭 시 유튜브 영상 재생
- 동영상 썸네일 좌우로 이동 반복

하단 영역

- 영역 상단은 파도 애니메이션 무한반복
- 우측하단의 아이콘 클릭 시 메인 화면으로 이동



서브 페이지

- 배경 오브젝트는 각각 애니메이션 반복
- 예약 영역 hover시 테두리 색이 바뀌고 버튼 hover시 색이 반전 됨

향후 계획

- 미디어 쿼리 완료
- 메인 영역 텍스트 배너
개별 등장 애니메이션
적용
- 동영상 영역 클릭 시 사
이트 이동 없이 동영상
재생





[감사합니다.]