

Must do work






Do **Espresso Emporium Project** again without seeing module videos. If you get stuck anywhere, then go watch the video. **Also, try to complete the designs like figma.**

Bonus work

(সময় না পেলে **ignore** করতে পারো। **Panic** করার দরকার নেই।)

User Management System Project

Sub_Task-1: View all users (তোমার যেভাবে ইচ্ছা সেভাবে **UI design** করলেই হবে)

User Management System					
<div>New User </div>					
ID	Name	@Email	Gender	Status	Action
1	Prathmesh Asole	18prathmeshasole@gmail.com	Male	Inactive	<div> </div>
2	Atharv Asole	aezstx@g.in	Male	Active	<div> </div>

Sub_Task-2: Add new user (তোমার যেভাবে ইচ্ছা সেভাবে **UI design** করলেই হবে)

User Management System

[<< All Users](#)

New User

Use the below form to create a new account

Name

Jaya Dakhale

Email

jaya@gmail.com

Gender

☐ Male

☒ Female

Status

☒ Active

☐ Inactive

Save

Sub_Task-3: New user added confirmation

User Management System

[<< All Users](#)

Data Inserted Successfully!

OK

Use

bunt

Name

Jaya Dakhale

Email

jaya@gmail.com

Gender

☐ Male

☒ Female

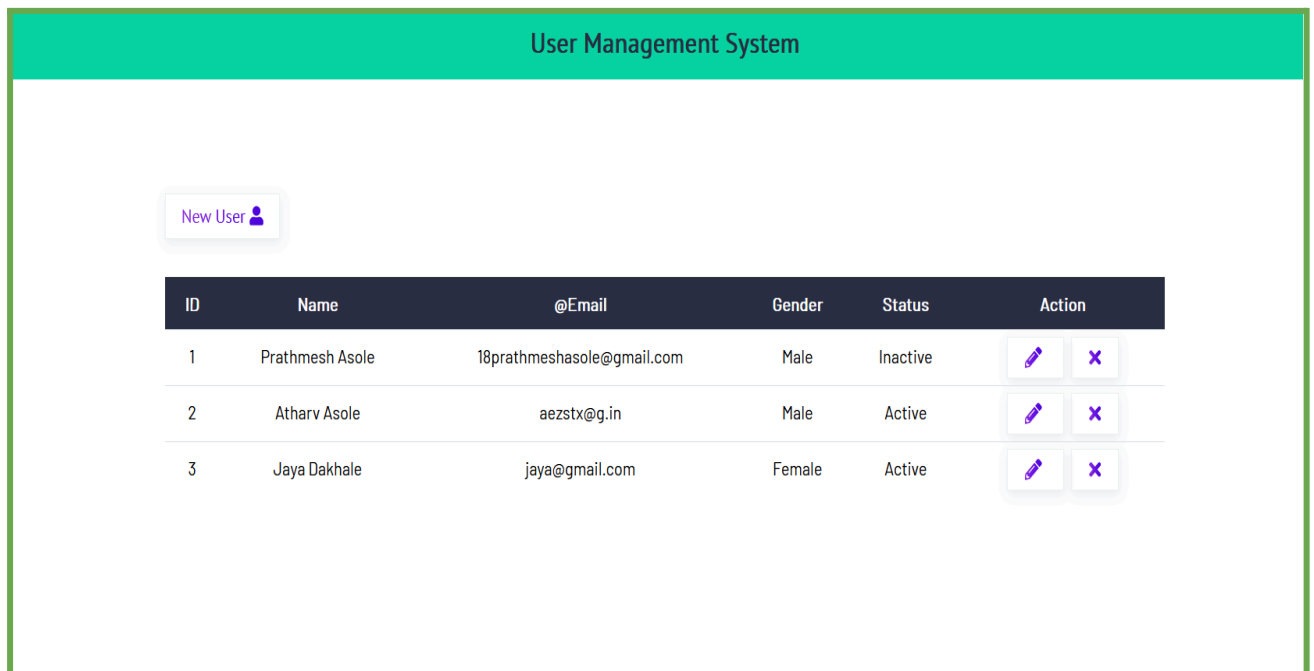
Status

☒ Active

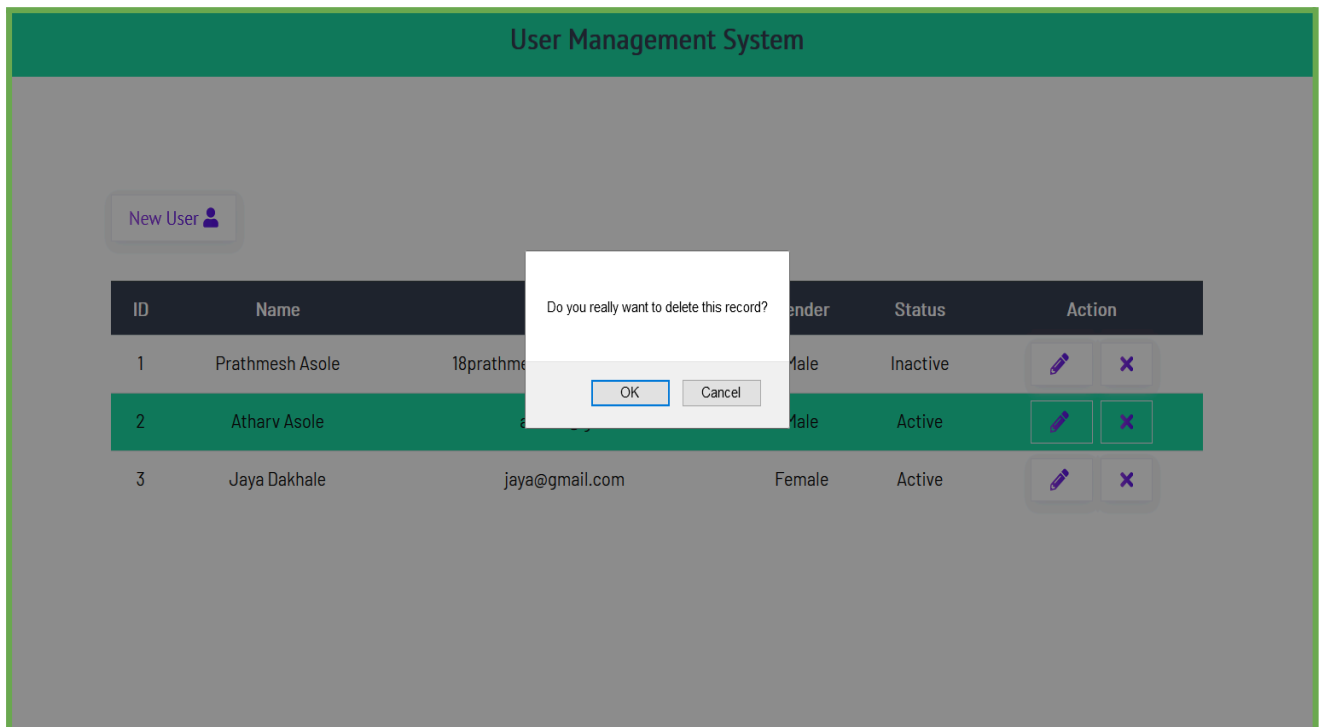
☐ Inactive

Save

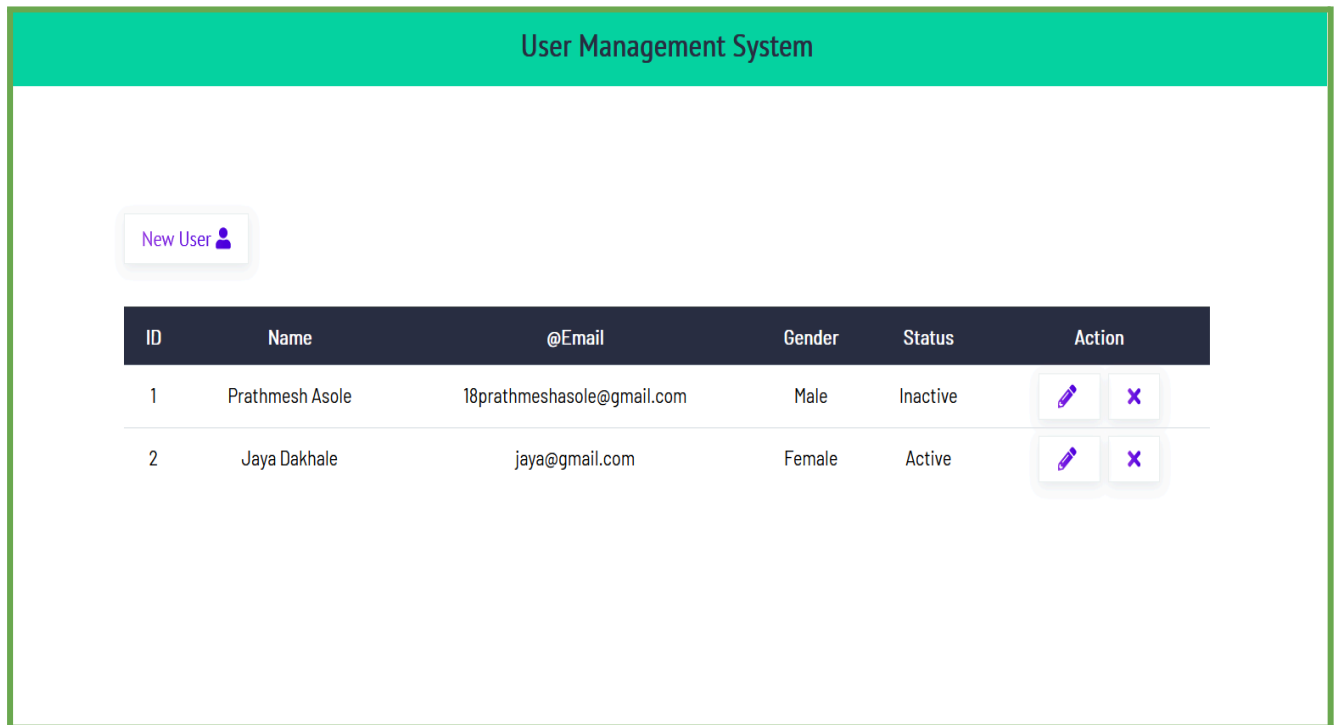
Sub_Task-4: View all users after adding new user



Sub_Task-5: View all users (তোমার যেভাবে ইচ্ছা সেভাবে **UI design** করলেই হবে, টেবিল না করতে পারলেও সমস্যা নাই।)



Sub_Task-6: View all users (তোমার যেভাবে ইচ্ছা সেভাবে **UI design** করলেই হবে, টেবিল না করতে পারলেও সমস্যা নাই।)



Optional work

Sub_Task-7: Update user information in **User Management Project**

Sub_Task-8: Show updated user information in **User Management Project**