

Projekt: CRM

Jakub Swastek (52423)

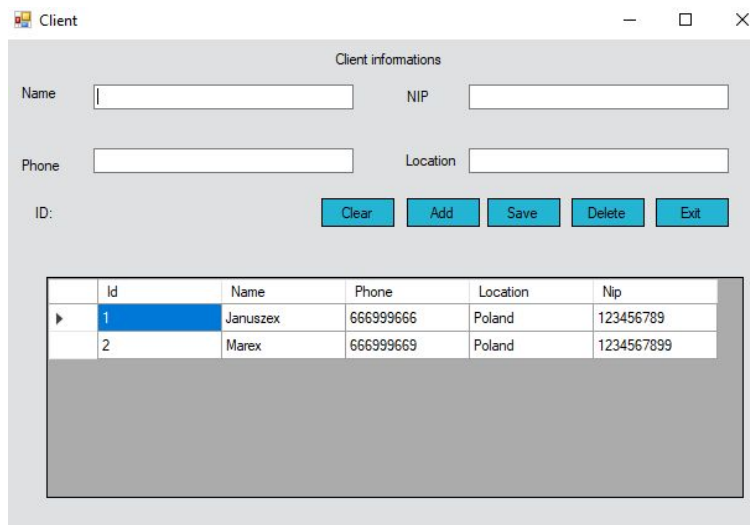
ININ2_B2.1

Program umożliwia tworzenie klientów biznesowych(firm) oraz indywidualnych, tworzenie produktów oraz tworzenie zamówień.

Menu:



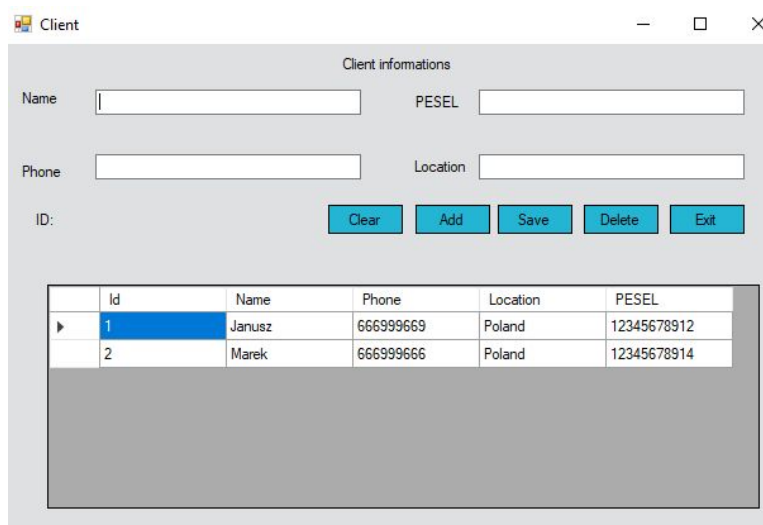
Panel klienta biznesowego



	Id	Name	Phone	Location	Nip
▶	1	Januszex	666999666	Poland	123456789
	2	Marex	666999669	Poland	1234567899

Naciśnięcie na rząd z klientem spowoduje umieszczenie informacji o kliencie w polach tekstowych co umożliwi jego edycję bądź usunięcie.

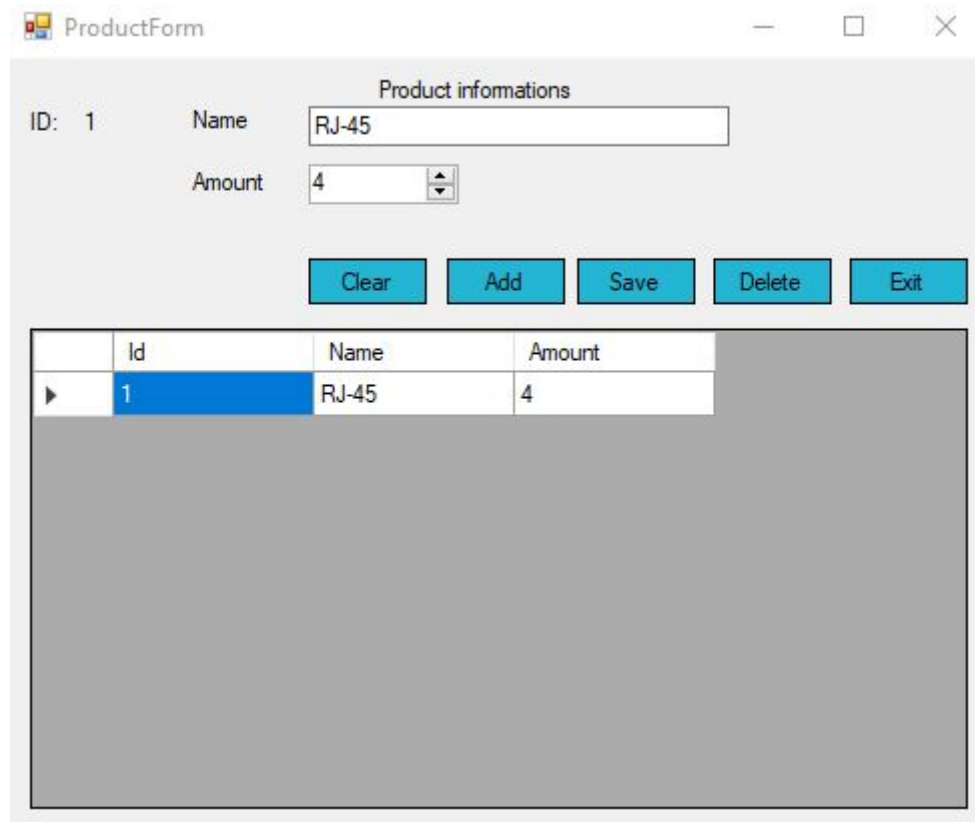
Panel klienta indywidualnego



	Id	Name	Phone	Location	PESEL
▶	1	Janusz	666999669	Poland	12345678912
	2	Marek	666999666	Poland	12345678914

Naciśnięcie na rząd z klientem spowoduje umieszczenie informacji o kliencie w polach tekstowych co umożliwi jego edycję bądź usunięcie.

Panel produktu



ProductForm

Product informations

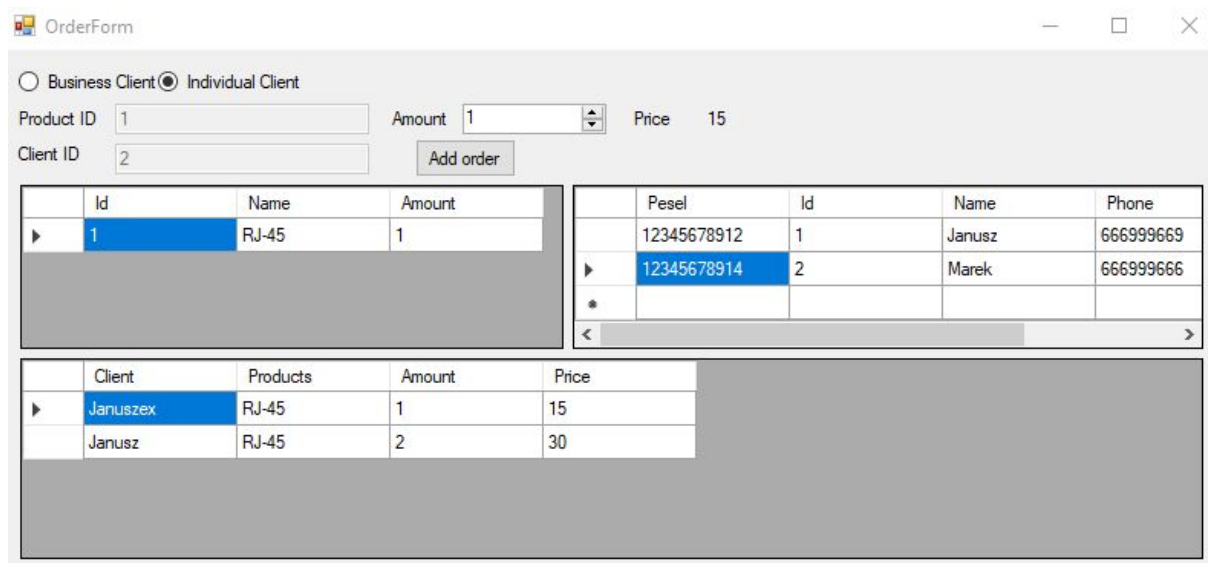
ID: 1 Name: RJ-45 Amount: 4

Clear Add Save Delete Exit

	Id	Name	Amount
▶	1	RJ-45	4

Naciśnięcie na rząd z produktem spowoduje umieszczenie informacji o produkcie w polach tekstowych co umożliwi jego edycję bądź usunięcie.

Panel zamówienia



OrderForm

☐ Business Client ☒ Individual Client

Product ID: 1 Amount: 1 Price: 15

Client ID: 2 Add order

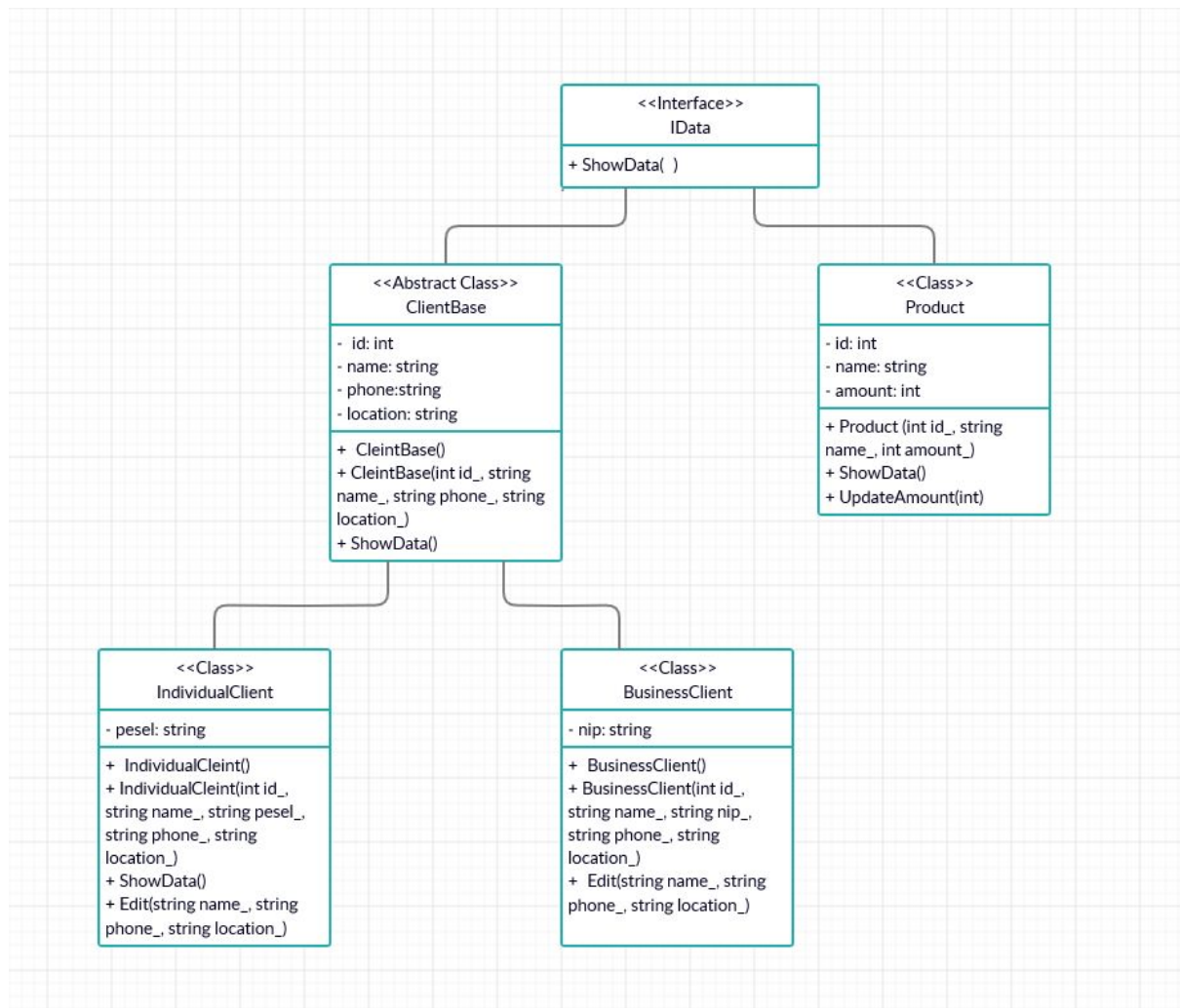
	Id	Name	Amount
▶	1	RJ-45	1

	Pesel	Id	Name	Phone
	12345678912	1	Janusz	666999669
▶	12345678914	2	Marek	666999666
*				

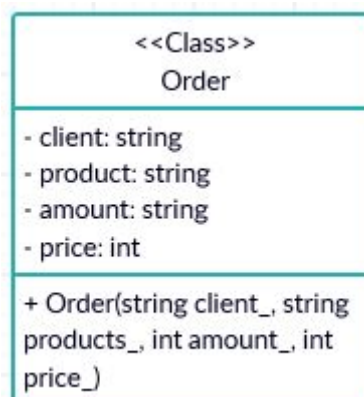
	Client	Products	Amount	Price
▶	Januszex	RJ-45	1	15
	Janusz	RJ-45	2	30

Panel umożliwia stworzenie nowego zamówienia dla klienta biznesowego lub indywidualnego

Diagramy UML.



Poniższa klasa nie jest powiązana z interfejsem IData więc umieściłem ją oddzielnie.



Klasa Static zawiera metodę statyczną oraz pole statyczne. Metoda Validation sprawdza czy wpisany pesel ma odpowiednią długość, natomiast pole price zawiera cenę używaną do wyliczania wartości zamówienia.

