



WaveTune

Odtwarzacz Muzyki

Instrukcja użytkownika

Wersja 1.0

DATA PUBLIKACJI

Czerwiec 2025

DEVELOPED BY

Jakub Hul 4dT





Witamy w **WaveTune**








Witamy w aplikacji WaveTune! WaveTune to nowoczesna aplikacja muzyczna na system Android, pozwalająca w wygodny sposób odtwarzać muzykę, zarządzać playlistami i dodawać teksty oraz okładki do utworów.





Główne funkcje **WaveTune**

-  Odtwarzacz muzyki
-  Dodawanie okładki
-  Dodawanie tekstu piosenki
-  Playlisty
-  Ekran startowy aplikacji






Ekran startowy **WaveTune**

Oto ekran startowy aplikacji oraz jego wszystkie funkcjonalności.

01

Logo aplikacji wraz z tytułem, tekstem powitalnym oraz animacją wejścia.



WaveTune

Najlepszy odtwarzacz muzyczny w Twojej kieszeni 🎧

🎵 Start

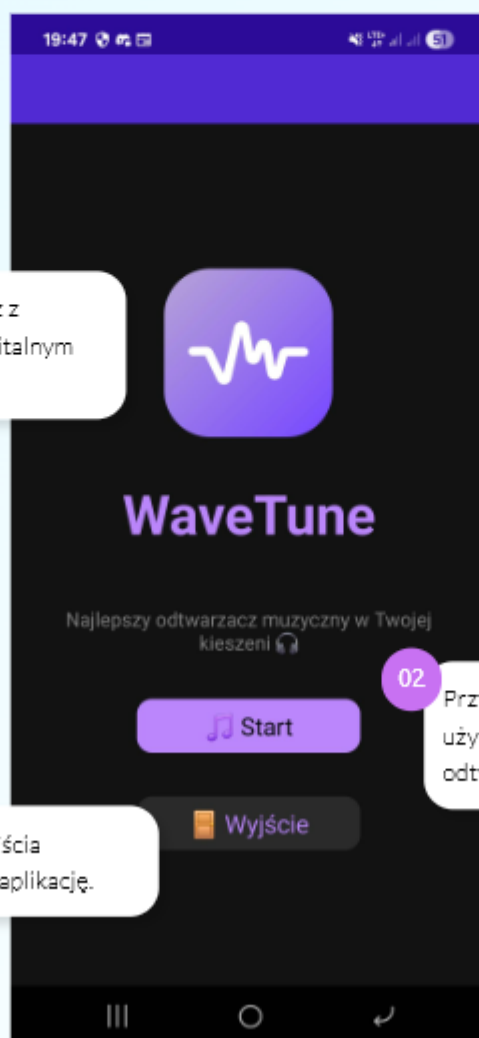
🚪 Wyjście

02

Przycisk start przenoszący użytkownika na panel odtwarzacza muzyki.

03

Przycisk wyjścia zamykający aplikację.

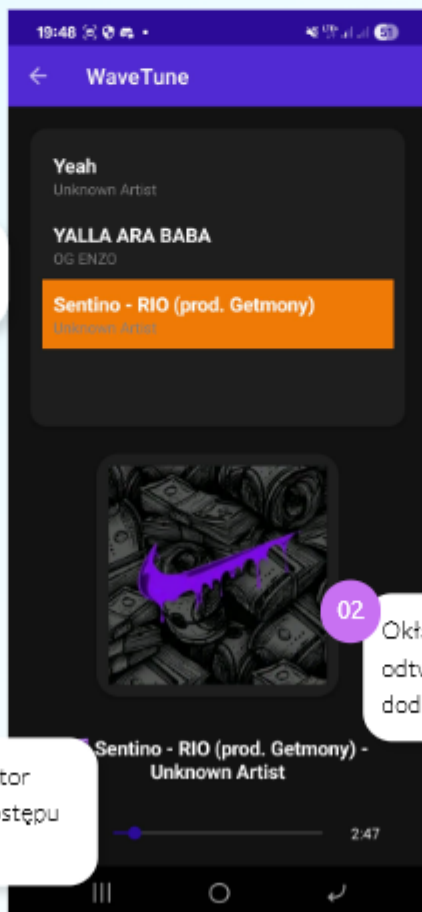




Ekran z listą piosenek **WaveTune**

Oto ekran aplikacji po dodaniu pierwszych utworów wraz z okładkami i tekstami.

01 Lista utworów dodanych przez użytkownika.



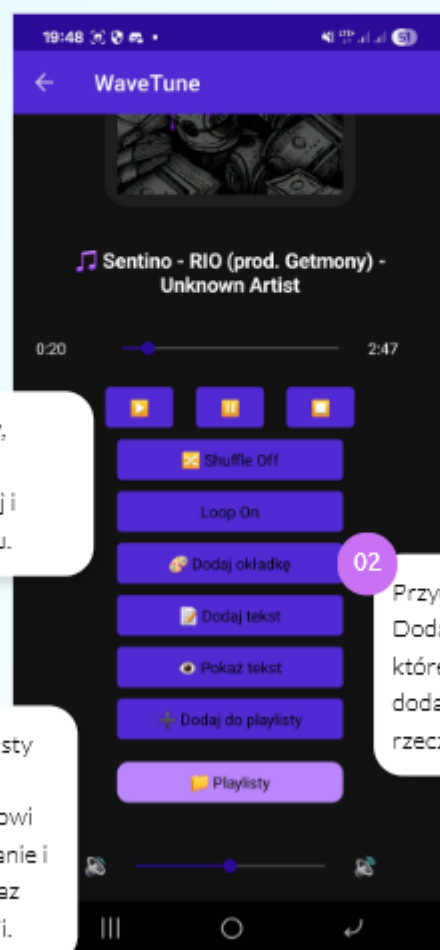
02 Okładka aktualnie odtwarzanego utworu dodana przez użytkownika.

03 Tytuł piosenki i autor wraz z paskiem postępu odtłuchu.



Ekran z listą piosenek - przyciski funkcjonalne **WaveTune**

Oto ekran aplikacji przedstawiający wszystkie przyciski funkcjonalne aplikacji.



01 Przyciski: Wznów, Pauza, Stop oraz kolejności losowej i zapętlenia utworu.

02 Przyciski: Dodaj okładkę, Dodaj tekst oraz Pokaż tekst które umożliwiają na dodanie i wyświetlanie tych rzeczy dla użytkownika.

03 Przyciski Dodaj do playlisty oraz Playlisty które umożliwiają użytkownikowi na dodawanie, przeglądanie i odtwarzanie playlist. Oraz suwak głośności aplikacji.



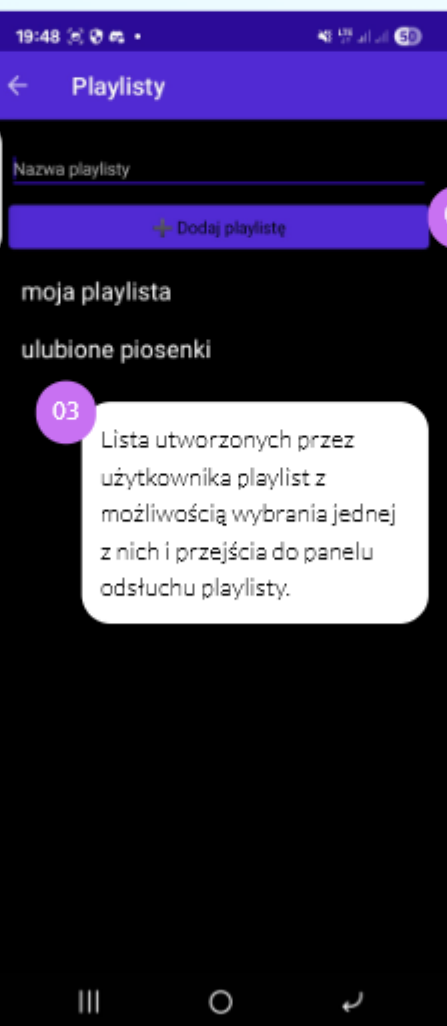
Ekran przeglądaniem i tworzeniem playlist

WaveTune

Oto ekran aplikacji przedstawiający dodawanie oraz przeglądanie utworzonych przez użytkownika playlist.

01

Pole do podania nazwy dla naszej nowej playlisty.



02

Przycisk umożliwiający dodanie playlisty po wpisaniu wybranej nazwy.

03

Lista utworzonych przez użytkownika playlist z możliwością wybrania jednej z nich i przejścia do panelu odsłuchu playlisty.



Ekran szczegółów playlisty **WaveTune**

Oto ekran aplikacji przedstawiający szczegóły naszej playlisty czyli jakie utwory dodaliśmy do niej oraz możliwość jej odsłuchania

01

Tytuł wybranej przez nas playlisty.

← Playlist

moja playlista

Sentino - RIO (prod. Getmony)
Unknown Artist

YALLA ARA BABA
OG ENZO

02

Lista utworów z aktualnie wybranej playlisty.

▶ Odtwórz playlistę

03

Przycisk Odtwórz playlistę który umożliwia użytkownikowi przejście do odtwarzacza muzyki i odsłuchanie piosenek znajdujących się na konkretnej playliście z wszystkimi pozostałymi funkcjonalnościami



Odtwarzacz muzyki
WaveTune

Projekt stworzony przez
Jakuba Hula z 4dT