

无名杀诗笺版（安卓）简易使用教程

前言：

随着各大扩展的迅速发展，旧版无名杀本体的许多功能逐渐衰落。玩家迫切需要一个功能完美的新版无名杀。因之，无名杀诗笺版（安卓）正式登上了舞台。

新版无名杀图标如下图所示。感谢周子鱼 yu 提供的素材。



功能一览：

此版本基于玄武版开发，附带了更多功能——

- ①支持导入带密码的压缩包；
- ②扩展导入完美取代万能导入；
- ③更强的识别扩展能力；
- ④zip 自动编码转换；
- ⑤修复形形色色的 bug。

游戏下载：

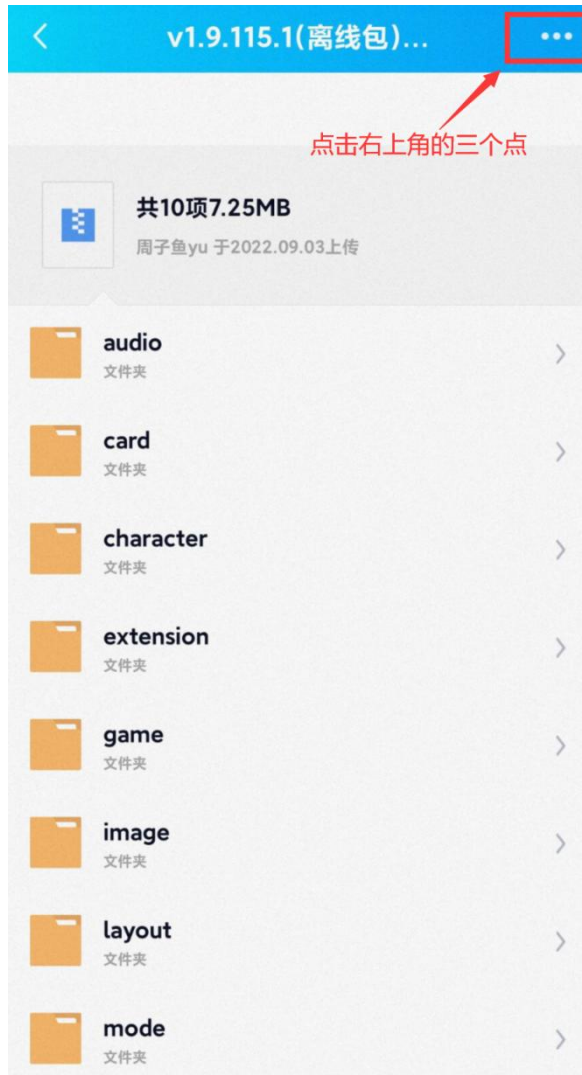
一、群文件中下载《无名杀诗笺版(安卓).apk》，安装后至少打开一次游戏，首次打开游戏时会出现以下界面。若您下载的是本 apk 的懒人包版本，会自动跳转到步骤三。

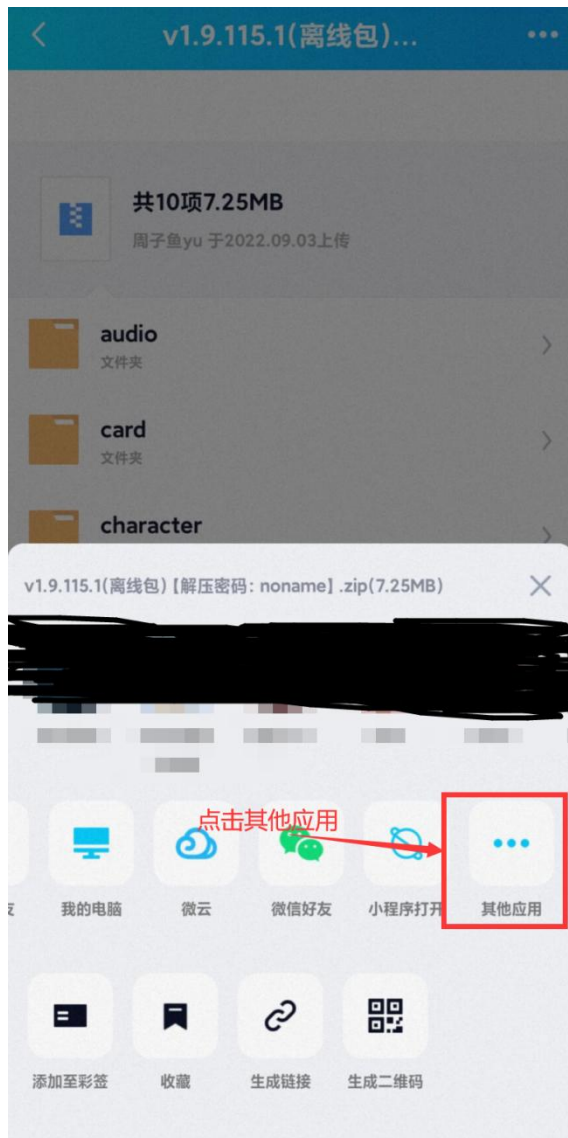




二、请在无名杀群中下载“v1.9.xx.xx(完整包).zip”，**等待下载完成后**选择无名杀导入(这里以离线包示例)。

若您之前选择了其他应用并且选了“总是”，请尝试“消除应用默认操作”。







三、自动进入文件导入界面

1. 如果压缩包识别失败,会进行提示压缩包不合法(请让文件的上传者换个压缩软件进行压缩)

无名杀Android(诗笺版)
文件解压出现异常,已停止解压
压缩文件不合法,可能被损坏。
正在加载压缩包文件
APK版本: 12920
Build.VERSION.SDK_INT: 29

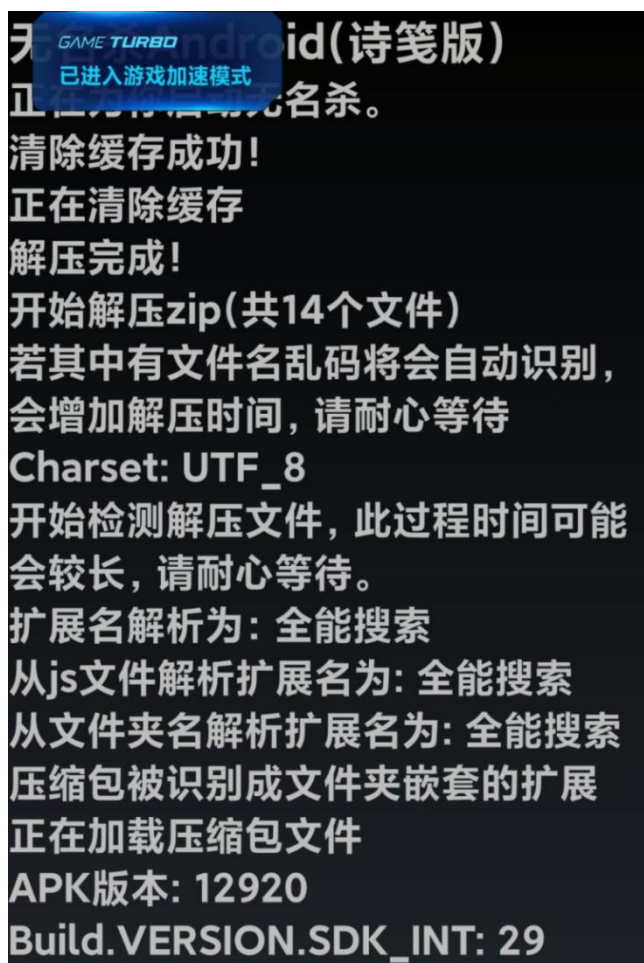
2. 如果压缩包有密码,会提示让你输入密码。



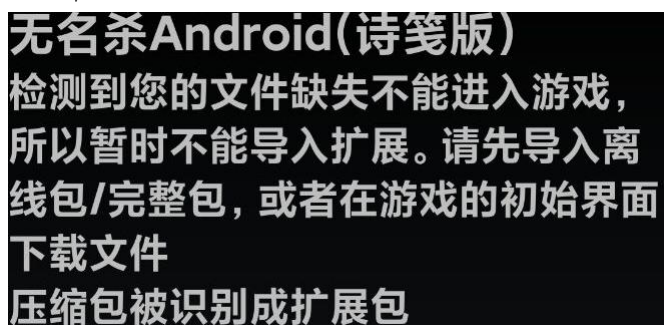
四、等待重启后即可正常游戏。

文件导入（操作方法）：

一、本无名杀文件导入法基本同玄武版无名杀导入法。
该教程详见《(必看)无名杀全教程 10.0.pdf》。



二、游戏文件完整才能使用扩展的导入功能。否则游戏会弹出提醒。



无名杀Android(诗笺版)
检测到您的文件缺失不能进入游戏，
所以暂时不能导入扩展。请先导入离
线包/完整包，或者在游戏的初始界面
下载文件
压缩包被识别成扩展包

三、导入离线包或完整包时，若您没有内置扩展，将会为您默认添加 SJ Settings 内置扩展。(这也是为什么第一次下载游戏不允许万能导入的原因)



无名杀Android(诗笺版)
正在为你启动无名杀。
内置扩展添加成功
检测到您有game/config.js，将为您
添加内置扩展
检测到您没有内置扩展，将为你自动
添加'SJ Settings'扩展
解压完成！
压缩包被识别成游戏主文件包

四、特别地，本无名杀兼容绝大多数 Zip 格式的离线包、完整包、扩展包（无论是否加密）。7z 格式的压缩包或皮肤语音素材包则无法直接导入，方法请参考《(必看)无名杀全教程 10.0.pdf》。



五、导入成功后游戏会弹出提示，随后自动重启。



三、无法被识别的文件导入时会让你选择一个 apk 内的目录并解压



补充说明——

一、本无名杀作者是诗笺，基于玄武版开发且已获得无名杀玄武版作者“寰宇星城”及玄武工作室的授权。

二、如有需利用本无名杀制作懒人包的，请联系作者“诗笺”并取得授权。

三、本无名杀自带的 SJ Settings 扩展功能有：

1. 导入“从其他应用使用无名杀打开的扩展包”，**删除后本扩展无法正常导入扩展**
2. 开启本地服务器(还未完善)
3. 在线获取扩展并下载



四、若玩家发现部分扩展突然消失，请检查并询问现存扩展的作者，是否有“删除其他扩展”的功能，如果没有，请尝试重装丢失的扩展。（例：扩展《全能搜索》会删除扩展《武将卡牌搜索器》，因前者是后者的上位替代版）

五、若是不按照本教程操作，没有内置扩展 SJ Settings 扩展，不能正常导入扩展的，本教程不予负责。

六、若玩家出现本教程未提及的问题，或有 bug 和建议反馈，可联系本无名杀作者。作者将咨诹善道，谢谢配合。

作者：诗笺、遗计两个桃、阳光微凉