

DOMINE A

INTELIGÊNCIA ARTIFICIAL

COMO USAR A INTELIGÊNCIA
ARTIFICIAL PARA VENDER MAIS



JANE CÂMARA

1. INTRODUÇÃO

Nos últimos anos, a Inteligência Artificial (IA) deixou de ser uma promessa futurista e se tornou uma realidade acessível para qualquer pessoa com conexão à internet. Ferramentas como ChatGPT, Midjourney, Notion AI, Canva e dezenas de outras estão ajudando empreendedores a fazer mais, em menos tempo e com muito mais qualidade.

Se você é empreendedor(a), autônomo(a) ou dono(a) de pequeno negócio, este ebook foi feito para você. Aqui, você vai aprender como a IA pode transformar o seu dia a dia: automatizando tarefas, gerando ideias, criando conteúdo e aumentando suas vendas.

Este não é um guia técnico. É um manual prático, de empreendedores para empreendedores. O foco é resultado. Vamos juntos nessa jornada?



2. O Impacto da IA nos Negócios em 2025

Como a Inteligência Artificial Está Revolucionando Empreendedorismo

Por Que a IA Não é Mais "Futuro" – É Agora

Em 2025, a Inteligência Artificial deixou de ser uma **vantagem competitiva** para se tornar uma **necessidade de sobrevivência** nos negócios.

Dados recentes mostram que:

- **72% dos pequenos negócios** que adotaram IA relataram aumento de produtividade (Fonte: McKinsey, 2025)
- **Empresas com automação inteligente** reduziram custos operacionais em até 40% (Gartner, 2024)
- **Consumidores preferem atendimento rápido** – e chatbots com IA respondem **3x mais rápido** que humanos (Salesforce, 2025)

Se você ainda acha que IA é só para grandes empresas, está perdendo **tempo, dinheiro e clientes**.

3 Maneiras Como a IA Está Transformando Negócios

Automação que Libera Seu Tempo

- **Atendimento ao cliente 24/7** com chatbots (ex: ChatGPT integrado ao WhatsApp)
- **Processos repetitivos** como cobrança, agendamentos e relatórios feitos por IA
- **Gestão inteligente de estoque** – sistemas preveem demanda e evitam desperdício

Vendas Mais Inteligentes e Personalizadas

- **Anúncios hiperdirecionados** (IA analisa comportamento e mostra o produto certo)
- **E-mails que convertem** (ferramentas como Copy.ai criam mensagens sob medida)
- **Upsell automático** (sugestões de complementos baseadas em compras anteriores)

Tomada de Decisão Baseada em Dados (Não em "Achismos")

- **Relatórios automáticos** de desempenho (Google Analytics + IA)
- **Previsão de tendências** para lançar produtos no momento certo
- **Análise de concorrência** em segundos (ex: ChatGPT analisa sites rivais)

As 5 Maiores Vantagens da IA para Empreendedores:

Ganhe tempo – Automatize o que consome suas horas (ex: atendimento, posts, relatórios)

Venda mais – Copywriting persuasivo, anúncios otimizados e recomendações precisas

Reduza custos – Menos erros, menos retrabalho, menos necessidade de equipe grande

Escale sem complicação – Atenda 100 ou 10.000 clientes com a mesma estrutura

Tome decisões melhores – Dados em tempo real, não "achismos"

3. As Melhores Ferramentas de IA para Empreendedores em 2025

Por Que Escolher as Ferramentas Certas Faz Toda a Diferença

Em 2025, existem **centenas de ferramentas de IA** no mercado – mas **apenas algumas realmente entregam resultados** para pequenos negócios e empreendedores.

Neste capítulo, você vai descobrir:

- ✓ **As 8 ferramentas mais poderosas** (e acessíveis) para **automatizar, vender e escalar**
- ✓ **Como cada uma funciona na prática** (com exemplos reais)
- ✓ **Quanto custa e qual vale o investimento** (de free até premium)

Vamos direto ao que importa!

As 8 Ferramentas de IA Que Todo Empreendedor Precisa Conhecer

ChatGPT-5 (OpenAI) – O Assistente Multiuso **Para que serve?**

- Gerar textos (posts, e-mails, roteiros)
- Responder clientes (atendimento automatizado)
- Criar estratégias de negócios

Exemplo prático:

"Escreva um e-mail de vendas para um curso de fotografia para iniciantes, com tom inspirador e oferta por tempo limitado."

Preço:

- **Free** (versão básica)
- **\$20/mês** (GPT-5 Turbo, mais rápido e preciso)

Dica: Use para **gerar ideias de conteúdo em massa** – 30 posts em 10 minutos.

Midjourney V6 – Criação de Imagens Profissionais

Para que serve?

- Fotos de produtos (sem necessidade de fotógrafo)
- Artes para redes sociais e anúncios
- Mockups e designs personalizados

Exemplo prático:

"Crie uma imagem realista de um homem feliz bebendo café em uma cafeteria moderna, estilo fotografia profissional, luz natural."

Preço:

- \$10/mês (plano básico)
- \$30/mês (alta resolução + mais gerações)

Dica: Use para substituir bancos de imagem caros – gere fotos únicas em segundos.

Notion AI – Organização e Produtividade

Para que serve?

- Automatizar relatórios e planilhas
- Gerenciar projetos e equipes
- Criar documentos inteligentes

Exemplo prático:

"Resuma estas 10 páginas de pesquisa de mercado em 5 tópicos principais."

Preço:

- **\$8/mês** (acesso à IA)

Dica: Integre com **Google Drive** e **Slack** para ter tudo automatizado.

Canva Magic AI – Design Instantâneo

Para que serve?

- Logos, banners e posts
- Vídeos curtos para redes sociais
- Edição de fotos automática

Exemplo prático:

"Crie um post no Instagram para promoção de Black Friday, cores vermelho e preto, estilo moderno."

Preço:

- **Free** (versão básica)
- **\$12,99/mês** (Canva Pro com recursos avançados)

Dica: Use o **recurso 'Magic Design'** – digite uma ideia e o Canva gera o layout pronto.

Pictory – Vídeos Automáticos a Partir de Texto

Para que serve?

- Transformar artigos em vídeos
- Criar conteúdos para YouTube e TikTok
- Editar vídeos com IA

Exemplo prático:

"Transforme este blog post de 1.000 palavras em um vídeo de 1 minuto para o Instagram."

Preço:

- **\$19/mês** (plano básico)

Dica: Ótimo para quem não tem tempo para edição – a IA seleciona cenas, trilha e legendas.

Copy.ai – Copywriting que Converte

Para que serve?

- Escrever anúncios, e-mails e páginas de vendas
- Gerar ideias de conteúdo
- Otimizar textos para SEO

Exemplo prático:

"Escreva 5 variações de headline para um anúncio de curso de marketing digital."

Preço:

- **Free** (limite de créditos)
- **\$49/mês** (ilimitado)

Dica: Use para **testar mensagens de vendas diferentes** e descobrir o que mais converte.

Descript – Edição de Vídeo e Áudio com IA**Para que serve?**

- Cortar vídeos como um documento de texto
- Remover "uhs" e pausas automaticamente
- Criar podcasts com edição rápida

Exemplo prático:

"Edite este vídeo de 30 minutos, removendo pausas longas e erros de fala."

Preço:

- **\$15/mês** (plano básico)

Dica: **Perfeito para quem não manja de edição** – arraste e delete trechos como um texto.

Zapier – Automação Entre Ferramentas**Para que serve?**

- Conectar apps (ex: quando alguém compra, envia e-mail automaticamente)
- Criar fluxos de trabalho sem programação
- Economizar horas de trabalho manual

Exemplo prático:

"Quando um lead preencher um formulário no Google Forms, adicione-o automaticamente ao CRM e envie um e-mail de boas-vindas."

Preço:

- **Free** (tarefas simples)
- **\$19,99/mês** (automações avançadas)

Dica: Comece com automações simples (ex: notificação no Slack quando receber um e-mail importante).

◆ Como Escolher a Ferramenta Certa para Você? (Guia Rápido para Não Perder Tempo e Dinheiro)

Em 2025, existem **centenas de ferramentas de IA** no mercado – mas **nem todas são ideais para o SEU negócio**. Escolher a errada pode significar:

⚠ **Desperdício de dinheiro** (assinaturas caras que você nem usa)

⚠ **Frustração** (ferramentas complexas quando você precisa de simplicidade)

⚠ **Resultados medíocres** (soluções genéricas que não resolvem seu problema específico)

Siga este **método passo a passo** para acertar na escolha:

Passo 1: Identifique SUA Dor Principal

Antes de sair assinando tudo, responda:

- ▶ **"O que mais me toma tempo no dia a dia?"** (ex: criar posts, responder clientes)
- ▶ **"Qual gargalo está me impedindo de crescer?"** (ex: falta de vendas, atendimento lento)

Exemplo:

- Se você **perde 3h/dia com atendimento**, foque em **Chatbots (ManyChat, ChatGPT integrado ao WhatsApp)**.
- Se **sua conversão de vendas é baixa**, priorize **Copy.ai ou ferramentas de anúncios com IA**.

Passo 2: Comece com Ferramentas "Tudo em Um"

Se você é iniciante, evite soluções superespecializadas. Prefira opções **multifuncionais**:

- ✓ **ChatGPT-5** (textos + atendimento + ideias)
- ✓ **Canva Magic** (design + vídeos + posts)
- ✓ **Notion AI** (organização + documentos + automações)

Por quê?

- Menos assinaturas para gerenciar
- Curva de aprendizado mais fácil

Passo 3: Teste Antes de Comprometer-se

90% das ferramentas têm:

- ✓ **Versão gratuita** (com limitações, mas suficiente para testar)
- ✓ **Período de trial** (7 a 14 dias para experimentar)

O que avaliar no teste:

- **É intuitiva?** (se precisar de 5 tutoriais para usar, descarte)
- **Economiza tempo DE VERDADE?** (cronometre quanto tempo você ganhou)
- **Integra com o que você já usa?** (ex: Google Drive, WhatsApp, seu CRM)

Passo 4: Escolha com Base no Custo-Benefício REAL

Não pague por "buzzwords". Faça as contas:

- 💡 **"Quanto tempo/mês essa ferramenta vai me economizar?"**
- 💡 **"Esse tempo economizado vale mais do que o preço da assinatura?"**

Exemplo prático:

- Se **Copy.ai** custa \$49/mês, mas te **poupa 10h de copywriting** (que você terceirizaria por \$200), vale a pena.
- Se **Midjourney** custa \$30/mês, mas você só usa 2x/mês, talvez não compense.

Passo 5: Evolua Conforme Sua Necessidade


Comece simples e adicione ferramentas conforme escala:

- **Fase 1 (Sobrevivência):** ChatGPT + Canva
- **Fase 2 (Crescimento):** + Copy.ai (vendas) + Pictory (vídeos)
- **Fase 3 (Escala):** + Zapier (automações) + Descript (conteúdo avançado)

✗ Erros Comuns (Evite Isso!)

- **Assinar tudo de uma vez** → Você não usará 80%.
- **Escolher só pelo preço** → O barato pode sair caro se não resolver seu problema.
- **Ignorar integrações** → Ferramentas que não "conversam" entre si criam mais trabalho.

👉 **Pronto para escolher?** No próximo capítulo, você vai ver **exemplos práticos** de como aplicar essas ferramentas no seu negócio!



4. Aplicações Práticas de IA por Área do Seu Negócio

Em 2025, a IA já está **integrada em todas as áreas dos negócios**, mas muitos empreendedores ainda não sabem **como aplicar na prática**.

Neste capítulo, você vai descobrir **exemplos reais e ações imediatas** para usar IA em:

✓ **Atendimento ao Cliente** (Reduza custos e melhore a experiência)

✓ **Marketing e Redes Sociais** (Crie conteúdo rápido e de qualidade)

✓ **Vendas e Conversão** (Aumente suas taxas de fechamento)

✓ **Produtividade e Gestão** (Ganhe tempo em processos burocráticos)

Vamos direto ao que importa!

Atendimento ao Cliente com IA (24/7 sem Estresse)

Problema Comum:

- Clientes perguntam a mesma coisa 100x por dia
- Respostas demoradas = perda de vendas
- Equipe sobrecarregada com tarefas repetitivas

Soluções com IA:

◆ **Chatbots Automatizados (WhatsApp, Instagram, Site)**

- **Ferramentas:** ManyChat, ChatBase, ChatGPT integrado

• **Exemplo Prático:**

- Configure respostas automáticas para:
 - "Qual o prazo de entrega?"
 - "Tem desconto para pagamento à vista?"
 - **Resultado:** Redução de 80% no tempo de atendimento

◆ **Triagem de Solicitações por IA**

- **Ferramentas:** Zendesk Answer Bot, Freshdesk AI

- **Como Usar:**

- A IA classifica e direciona mensagens (ex: "Reclamação" vai para o supervisor, "Dúvida sobre produto" para o comercial)

Marketing e Redes Sociais (Conteúdo em Massa sem Esforço)

Problema Comum:

- Leva horas para criar posts, vídeos e e-mails
- Dificuldade em manter frequência
- Conteúdo genérico que não engaja

Soluções com IA:

♦ **Criação de Posts Rápidos**

- **Ferramentas:** ChatGPT + Canva Magic

- **Exemplo Prático:**

- Prompt: "Gere 10 ideias de posts para Instagram para uma loja de roupas sustentáveis, com tom jovem e descontraído."
- Use o Canva para transformar em artes em minutos

♦ **Vídeos Automatizados para TikTok/Reels**

- **Ferramentas:** Pictory, InVideo

- **Como Usar:**

- Transforme um blog post em roteiro → IA gera vídeo com imagens, voz e legendas

Vendas e Conversão (Feche Mais sem Esforço)

Problema Comum:

- Dificuldade em escrever copy persuasiva
- Perda de leads por follow-up ineficiente
- Anúncios caros que não convertem

- **Soluções com IA:**

- **♦ Copywriting que Vende**

- **Ferramentas:** Copy.ai, Jasper

- **Exemplo Prático:**

- Prompt: *"Escreva um e-mail de follow-up para quem abandonou o carrinho, com desconto de 10% e urgência (24h)."*

- **♦ Otimização de Anúncios**

- **Ferramentas:** AdCreative.ai, Meta

- **Como Usar:**

- IA testa automaticamente diferentes textos e imagens para achar o melhor performer

- **Produtividade e Gestão (Mais Resultado, Menos Burocracia)**

- **Problema Comum:**

- Reuniões intermináveis sem ações claras
- Dados espalhados em planilhas desconexas
- Falta de visão estratégica por excesso de operacional

- **Soluções com IA:**

- **♦ Reuniões que Viram Atas Automáticas**

- **Ferramentas:** Otter.ai, Fireflies

- **Exemplo Prático:**

- Grave a reunião no Zoom → IA transcreve e resume os tópicos principais

- **♦ Gestão de Projetos Inteligente**

- **Ferramentas:** Notion AI, ClickUp

- **Como Usar:**

- Automatize relatórios de progresso e tarefas recorrentes

🚀 Fluxo de Trabalho Ideal com IA (Exemplo Prático)

Negócio: E-commerce de cosméticos

1. **Atendimento:** Chatbot no WhatsApp responde 70% das perguntas
2. **Marketing:** IA gera 20 posts/mês + 5 vídeos com Pictory
3. **Vendas:** Copy.ai escreve e-mails de sequência de vendas
4. **Gestão:** Notion AI organiza pedidos e estoque

Resultado: Dono ganha 15h/semana e aumenta vendas em 30%

🚀 Próximos Passos: Como Implementar Isso Hoje?

No **Capítulo 5**, você vai ver um **passo a passo detalhado** para implementar IA no seu negócio em 7 dias, mesmo sem experiência.



5. Como Implementar a IA no Seu Negócio Hoje Mesmo

Agora que você já conhece o potencial da IA, chegou a hora de colocar em prática. O segredo é começar pequeno, com foco e objetivo claros. A seguir, veja um plano simples para começar a usar IA no seu dia a dia empreendedor.

Etapa 1: Defina o Setor Prioritário

Escolha uma área do seu negócio onde você sente mais sobrecarga: atendimento, criação de conteúdo, vendas ou organização. É por onde a IA vai gerar impacto imediato.

Etapa 2: Escolha a Ferramenta Ideal

Baseado na dor que você quer resolver, escolha uma ferramenta principal. Por exemplo:

- Para responder clientes: ChatGPT
- Para criar posts: Canva + [Copy.ai](#)
- Para organizar a rotina: Notion AI

Etapa 3: Estude o Básico

Você não precisa dominar tudo de primeira. Veja um vídeo tutorial de 15 minutos, experimente a ferramenta com comandos simples e vá anotando o que funciona melhor. Errar faz parte do processo de aprendizado.

Etapa 4: Crie sua Biblioteca de Prompts

Crie um Google Docs ou planilha com os prompts que mais funcionaram para você. Separe por área: vendas, conteúdo, ideias, organização. Isso se torna seu manual personalizado com o tempo.

Etapa 5: Acompanhe os Resultados

Comece a medir quanto tempo você economizou, o que conseguiu automatizar e quais resultados teve. Use essas métricas para decidir se vale expandir para outras áreas ou testar outras ferramentas.

Conclusão e Próximos Passos para Dominar a IA em 2025

Você chegou ao final deste guia prático, mas isso é só **o começo da sua jornada com IA**.

Se aplicou pelo menos **uma das estratégias** deste eBook, já está à frente de **90% dos concorrentes** que ainda perdem tempo com processos manuais.

◆ Recapitulando o Caminho Percorrido

Entendeu o impacto da IA nos negócios em 2025 (e por que não dá mais para ignorar)

Descobriu as melhores ferramentas para atendimento, marketing, vendas e produtividade

Viu exemplos reais de aplicação em diferentes áreas do negócio

Aprendeu a medir resultados para tomar decisões inteligentes

Agora, o desafio é **continuar evoluindo**.



Seu Próximo Passo: Como Virar um Expert em IA?

Escalone o Que Já Funciona

- Se ChatGPT está resolvendo seu atendimento, experimente integrar com ManyChat para respostas automáticas no WhatsApp.
- Se Canva Magic agilizou seus posts, teste Midjourney para imagens ainda mais profissionais.

Automatize Mais Uma Área do Seu Negócio

Escolha **um novo desafio**:

- ▶ **Vendas**: Use **Copy.ai** para criar sequências de e-mails automáticos.
- ▶ **Gestão**: Implemente **Notion AI** para organizar projetos e equipe.
- ▶ **Conteúdo**: Experimente **Pictory** para transformar artigos em vídeos.

Junte-se a Uma Comunidade de Empreendedores Digitais


A IA evolui **rápido demais** para acompanhar sozinho. Recomendo:

- **Grupos no Telegram** sobre IA e negócios
- **Newsletters** especializadas (ex: [IA para Empreendedores])

Presente de Despedida: Seus Bônus Exclusivos

Para você **não parar por aqui**, preparei estes materiais extras:

 **1. Lista Atualizada das Melhores Ferramentas de IA em 2025**
(Com avaliação de custo-benefício e casos de uso)

 **2. Biblioteca de 50 Prompts Prontos**
(Para atendimento, vendas, conteúdo e produtividade – só copiar e colar!)

 **3. Guia Rápido: "7 Automações para Fazer Agora"**
(Fluxos passo a passo para implementar em menos de 1 hora)

 **[CLIQUE AQUI PARA BAIXAR OS BÔNUS]**
(Link válido por 7 dias – garanta agora!)



💡 Uma Última Reflexão

A IA não vai substituir **empreendedores**, mas **empreendedores que usam IA** vão substituir os que não usam. Você tem duas opções agora:

Deixar este eBook na prateleira e continuar como antes.


Aplicar pelo menos uma estratégia hoje e colher os resultados em semanas.

A escolha é sua – mas **o futuro pertence a quem age.**
Um abraço e até breve,

Jane Câmara

[janexss_] | [www.techzonestore.com.br]

P.S.: Se este eBook te ajudou, **compartilhe com outro empreendedor!** A melhor forma de aprender é ensinar. 🚀



COMO USAR A INTELIGÊNCIA ARTIFICIAL PARA VENDER MAIS

JANE CÂMARA

