

# 개인정보 다운로드 이력

---

2022.08.08

작성자 : 사원 유장석

# CONTENTS

01 \_ 목적

02 \_ DB 및 테이블 구조



03 \_ 프로세스

04 \_ 화면구성

05 \_ 담당자

# 1. 목적

## < 배경설명 >

	22년_6월_굿리치플래너_개인정보처리자...	2022-07-04 오후 1:14	Microsoft Excel ...	2,791KB
	22년_7월_굿리치플래너_개인정보처리자...	2022-08-01 오전 10:23	Microsoft Excel ...	2,968KB

- 매월 초, 정보보호팀에서 전월 개인정보 다운로드 이력 엑셀 파일 요청
- 개인정보 다운로드 이력을 조회하여 엑셀 파일로 만드는 기능이 시스템에 없음
- 운영 Database에 직접 데이터를 추출 뒤 엑셀 파일로 제작하여 전달
- 개인정보 다운로드 이력 데이터 필요시 매번 직접 운영 Database에 접속해야 하는 번거로움이 있음

## < 개발목적 >

- 개인정보 다운로드 이력을 조회 및 엑셀 출력할 수 있는 페이지를 만들어 운영 Database의 접속을 최소화하는 것이 목적
- 정보 보호팀의 권한이 있는 '영업' 및 '인사'시스템의 화면 하단에 '다운로드 이력'이라는 버튼 생성
- 정보 보호팀에서 월 단위로 직접 데이터 조회 및 엑셀 파일을 다운로드 할 수 있음.

# CONTENTS

01 \_ 목적

02 \_ DB 및 테이블 구조

03 \_ 프로세스

04 \_ 화면구성

05 \_ 담당자

## 2. DB 및 테이블 구조

### - FI\_LOG\_FILE (파일다운로드 로그)

컬럼명	컬럼명설명	타입	PK	NOT NULL	DEFAULT	비고
FILE_NO	로그 번호	INT	Y	Y		
FILE_NAME	파일명	VARCHAR	N	N		
LIST_SIZE	리스트 개수	INT	N	N		
MEMO	다운로드 목적	VARCHAR	N	N		
CTRL_URI	컨트롤러 URI	VARCHAR	N	N		
REQT_URI	리퀘스트 URI	VARCHAR	N	N		
REQT_METD	리퀘스트 메소드	VARCHAR	N	N		
PARM_VAL	파라미터 값	VARCHAR	N	N		
PTYPE	개인정보 사용 유형	CHAR	N	N		
PNOTE	개인정보 내용	VARCHAR	N	N		
CLNT_NO	클라이언트 번호	INT	N	N		
OGNI_NO	조직 번호	INT	N	N		
SSO ID	SSO ID	VARCHAR	N	N		
USER_NO	사용인 번호	INT	N	N		
CLNT_IP	접속 클라이언트 IP	CHAR	N	N		
SSTM_CD	시스템	VARCHAR	N	N		
MENU_ID	MENU ID	VARCHAR	N	N		
LOG_DT	다운로드시간	DATETIME	N	N		
RGST_DT	등록일	DATETIME	N	N		

# CONTENTS

01 \_ 목적

02 \_ DB 및 테이블 구조

03 \_ 프로세스

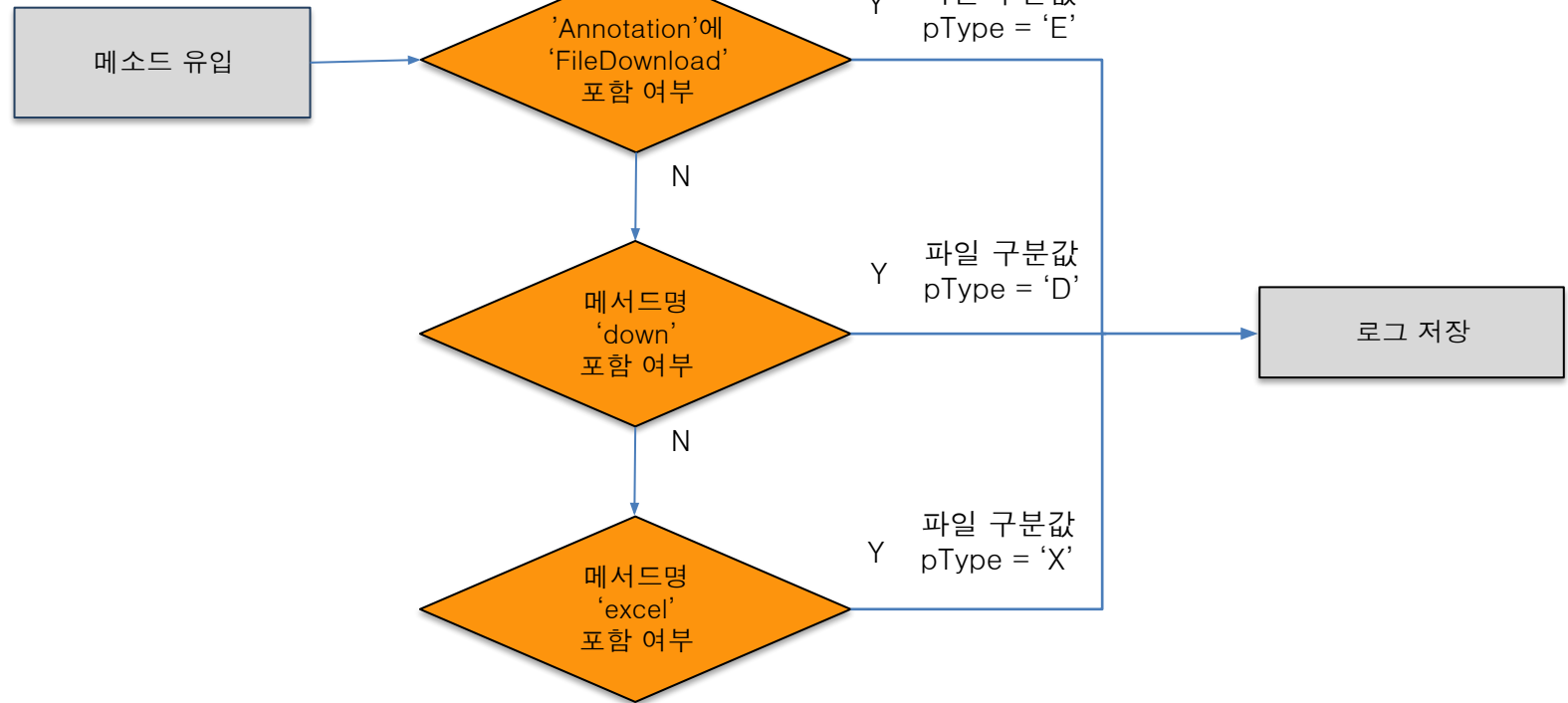
04 \_ 화면구성

05 \_ 담당자

### 3. 프로세스

#### 다운로드 이력 프로세스

▶ 이력 저장



# CONTENTS

01 \_ 목적

02 \_ DB 및 테이블 구조

03 \_ 프로세스

04 \_ 화면구성

05 \_ 담당자



## 4. 화면구성

- 메뉴 : 영업 시스템 및 인사 시스템 하단 > 다운로드  
이력

The screenshot shows the main menu of the Rich&Co. HR system. The menu bar at the bottom includes: 인사관리, 지급액공시, 보험사영업소, 복귀조회, and **다운로드이력** (highlighted with a red box). The main content area displays various HR management options like '제1총괄사업부문', '개인순위', '조직순위', '계약현황', and '굿리치플래너M'.

The screenshot shows the '사용인' (Employee) page. The page header includes '인사' and '사용인' tabs. The main content area displays a table of employee information with columns: No, 조직명, 이름, and 주민번호. The table has 19 rows. The '다운로드이력' (Download History) button is highlighted with a red box at the bottom right of the page.

## 4. 화면구성

다운로드이력

상태 ☒ 전체 ☐ 재직 ☐ 퇴사 적용월 2022/08 이름 검색 초기화 엑셀다운

다운로드이력 리스트

FILE NO	로그인ID	사용인번호	사용인명	상태	조직명	조직구분	구분	경로	상세명	파일명	건수	등록일
3494	lf0006	400829	유장석	재직	경영개발실	일반스텝	EXCEL	/salscomm/api/userdownhist/down/u...	개인정보처리자	개인정보처리자...	489	2022-08-01 10:02:52
3495				재직		일반스텝	DOWN	/bizcmsn/api/dse/rdmt/down/tmpl	환수 엑셀 일괄업...		1	2022-08-01 11:02:31
3496				재직		일반스텝	EXCEL	/bizhr/api/user/down/tmpl	양식	양식_기본정보	22	2022-08-01 13:18:13
3497				재직		일반스텝	EXCEL	/dbroute/api/db/dblist/down	DB목록 다운로드	DbList.xlsx	612	2022-08-01 15:20:57
3498				재직		일반스텝	EXCEL	/dbroute/api/db/dblist/down	DB목록 다운로드	DbList.xlsx	612	2022-08-01 15:25:50
3499				재직		일반스텝	EXCEL	/dbroute/api/db/dblist/down	DB목록 다운로드	DbList.xlsx	612	2022-08-01 15:30:02
3500				재직		일반스텝	EXCEL	/dbroute/api/db/dblist/down	DB목록 다운로드	DbList.xlsx	612	2022-08-01 15:36:24
3501				재직		일반스텝	EXCEL	/dbroute/api/db/dblist/down	DB목록 다운로드	DbList.xlsx	612	2022-08-01 15:38:14
3502				재직		일반스텝	EXCEL	/dbroute/api/db/dblist/down	DB목록 다운로드	DbList.xlsx	612	2022-08-01 15:42:15
3503				재직		일반스텝	EXCEL	/dbroute/api/db/dblist/down	DB목록 다운로드	DbList.xlsx	79	2022-08-01 16:44:31
3504				재직		일반스텝	EXCEL	/salscomm/api/userdownhist/down/u...	개인정보처리자	개인정보처리자...	287	2022-08-01 17:18:16
3505				재직		일반스텝	DOWN	/salsmgmt/api/cnsl/down/resp/templ...	상당 담당자변경 ...		1	2022-08-02 15:03:33
3506				재직		일반스텝	EXCEL	/salscomm/api/userdownhist/down/u...	개인정보처리자	개인정보처리자...	1	2022-08-02 17:57:05
3507				재직		일반스텝	EXCEL	/salscomm/api/userdownhist/down/u...	개인정보처리자	개인정보처리자...	1	2022-08-02 17:57:14
3508				재직		일반스텝	EXCEL	/salscomm/api/userdownhist/down/u...	개인정보처리자	개인정보처리자...	1	2022-08-02 17:57:24

20개 전체 70건

Page Title.	영업 인사 시스템 하단 > 다운로드 이력
화면 ID	
1	[상태 검색조건] • 사용자의 재직 상태를 기준으로 조회 • 형태 : 라디오 버튼 • 디폴트: 전체
2	[적용월 검색조건] • 검색을 하는 월을 입력 • 형태 : 캘린더 • 기본정보 : 등록일 기준 검색 엑셀 조회 요청이 한달 단위로 와 조회 범위를 선택한 월 한달로 고정
3	[이름 검색 조건] • 형태 : 셀렉트 / 인풋 박스 • 옵션 : 이름, 사용인 번호 선택 가능 • 기본정보 : 이름 like 검색 가능 사용인 like 검색 불가능
4	[초기화 버튼] • 검색조건 초기화 후 검색
5	[엑셀 다운로드 버튼] • 현재 조회된 데이터를 기준으로 엑셀파일 제작 • 엑셀 파일명 형식 00년_0월_국리치플래너_개인정보처리자_ 다운로드이력
6	[리스트] • 개인정보 다운로드이력 조회 정보
7	[페이징] • 디폴트 :한 페이지당 20개 • 20개, 50개, 100개, 300개
*	• 화면 진입 시, 접속 월 기준 다운로드 이력 조회

# CONTENTS

01 \_ 목적

02 \_ DB 및 테이블 구조

03 \_ 프로세스

04 \_ 화면구성

05 \_ 담당자

## 5. 담당자

구분	담당자	전화번호	이메일	비고
기획	비즈기획팀			프로세스확인
개발	유장석	02-6410-7289	jsr@richnco.kr	시스템기능확인
담당자	정보보호팀			