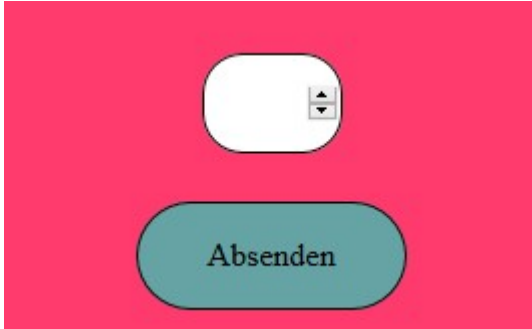
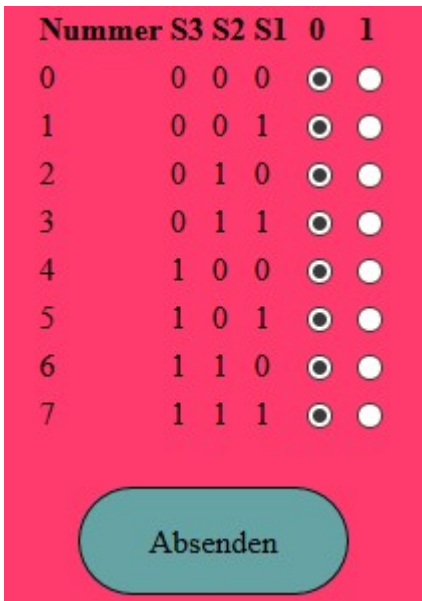


Benutzerhandbuch

Schritt 1: Geben Sie die Anzahl der Eingangsvariablen ein.
Drücken sie auf "Absenden".

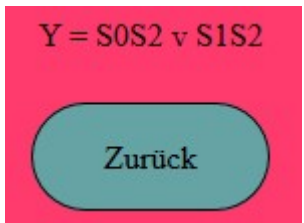


Schritt 2: Wählen Sie aus welche Variablen, in ihrem Fall, auslösen.
Drücken sie nochmals auf "Absenden".



Nummer	S3	S2	S1	0	1
0	0	0	0	<input checked="" type="radio"/>	<input type="radio"/>
1	0	0	1	<input checked="" type="radio"/>	<input type="radio"/>
2	0	1	0	<input checked="" type="radio"/>	<input type="radio"/>
3	0	1	1	<input checked="" type="radio"/>	<input type="radio"/>
4	1	0	0	<input checked="" type="radio"/>	<input type="radio"/>
5	1	0	1	<input checked="" type="radio"/>	<input type="radio"/>
6	1	1	0	<input checked="" type="radio"/>	<input type="radio"/>
7	1	1	1	<input checked="" type="radio"/>	<input type="radio"/>

Schritt 3: Lesen Sie ihre Lösung aus.



$Y = S_0S_2 \vee S_1S_2$

(Schritt 4: Wenn Sie ein weiteres Verfahren lösen möchten, klicken Sie auf "zurück" und beginnen sie von vorne.)