



Instagram

Manual de usuario sobre el perfil

Januar Andres Asprilla Valoyes

Luis Carlos Chaverra Córdoba

Rio Software

Índice

pag

• Como abrir Instagram.....	3
• Como subir una fotografía a nuestro perfil.....	3
• Menú de navegación.....	4
• Inicio.....	4
• Buscar.....	4
• Explorar.....	4
• Reels.....	4
• Mensajes.....	4
• Notificaciones.....	5
• Crear.....	5
• Perfil.....	5
• Más.....	5
• Sección De Perfil.....	5
• Cabecera:	7
• Editar Perfil	7
• Configuración	7
• Guardado.....	7
• Etiquetas.....	7

¿COMO ABRIR INSTAGRAM?

Instagram es una red social muy popularizada entre jóvenes que ofrece la posibilidad de compartir fotografías con otros usuarios y poder recibir **comentarios** o **“me gustas” (likes)** de tus seguidores. Dentro de estas fotografías que podemos subir, podemos añadir etiquetas o hashtags para etiquetar según el tipo de fotografía o que se puede ver en ella, así será más fácil su clasificación a la hora de realizar búsquedas de una temática en concreto.

Instagram está disponible para dispositivos móviles con sistemas operativos iOS (iPhone) y Android. Puedes descargar la aplicación desde la App Store en dispositivos iOS o desde Google Play Store en dispositivos Android.



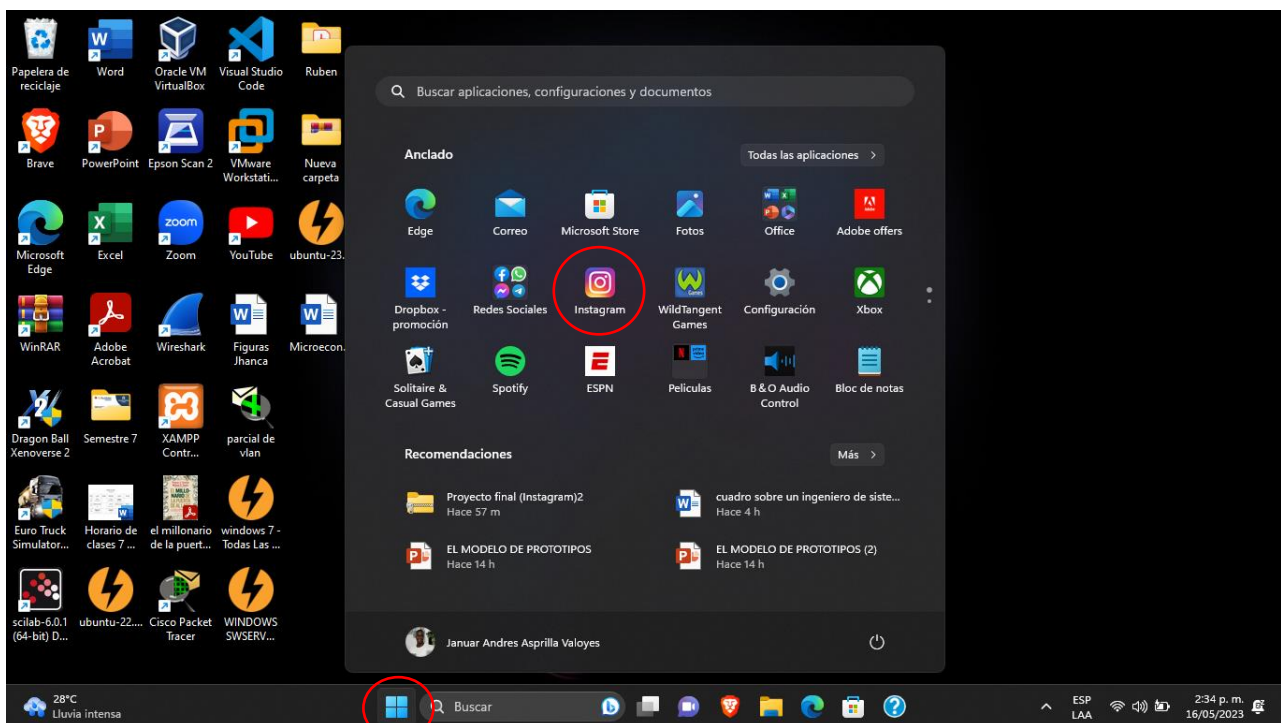
App Store(iOS)



Google play (Android)

¿Como Abrir el Instagram?

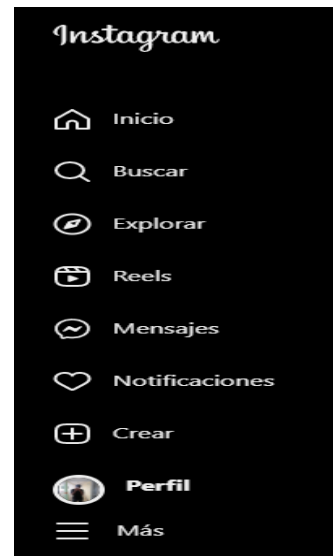
Para abrir Instagram buscamos la aplicación en nuestro Computador, pulsamos el icono de inicio y luego le damos clic al icono para que se abra.



MENÚ DE NAVEGACIÓN

En esta parte de la aplicación encontramos un menú de navegación en la parte lateral izquierda en la cual tenemos diferentes opciones de navegación dentro de Instagram las cuales son:

- Inicio
- Buscar
- Explorar
- Reels
- Mensajes
- Notificaciones
- Crear
- Perfil
- Más



1. **Inicio:** El icono de una casa. Al tocarlo, te lleva al feed de inicio, donde puedes ver las publicaciones y las historias de las personas a las que sigues.




2. **Búsqueda:** El icono de una lupa. Al tocarlo, te permite buscar personas, hashtags y lugares en Instagram.

3. **Explorar:** El icono de una brújula. Al tocarlo, te permite Busca por palabras clave para explorar temas y encontrar contenido y creadores relacionados con tus intereses.



4. **Reels:** El icono de una cámara de video. Al tocarlo, accedes a la función de Reels, donde puedes ver y crear videos cortos y divertidos.


5. **Mensajes:** El icono de mensaje, al tocarlo, te permite Enviar mensajes, fotos y videos a tus amigos en Instagram o Facebook con efectos y texto incluidos. También puedes enviar publicaciones o conectarte por videochat.





6. Notificaciones: El icono de un corazón. Al tocarlo, te muestra las notificaciones de actividad relacionadas con tu cuenta, como likes, comentarios y seguidores nuevos.

7. Crear: El icono de un más. Al tocarlo, podemos crear historias, se pueden compartir fotos y videos que desaparecerán de tu perfil.



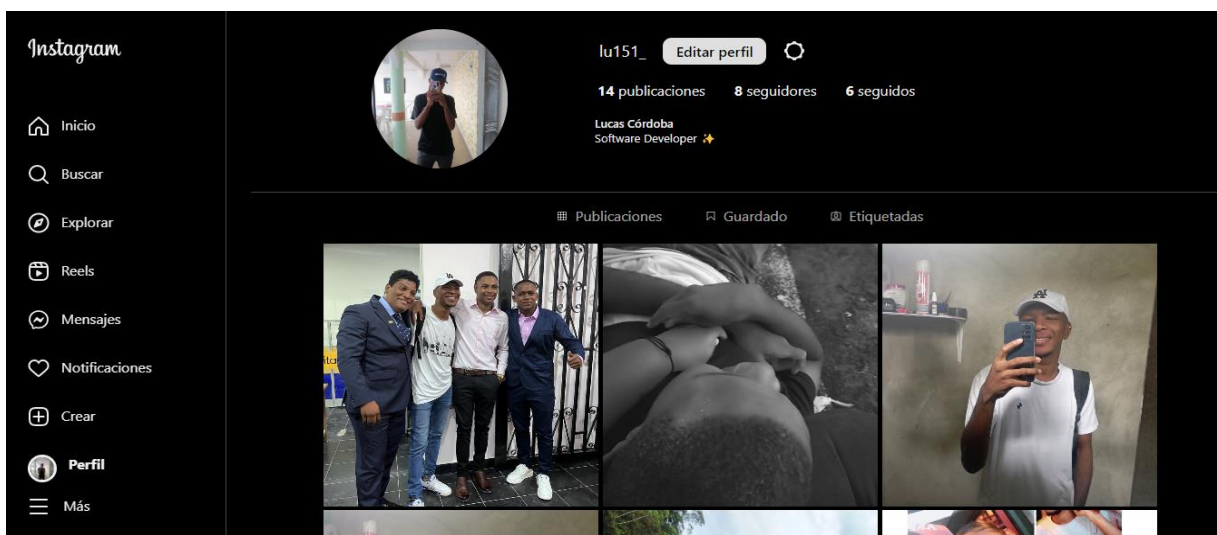
8. Perfil: El icono de una silueta humana. Al tocarlo, te lleva a tu perfil personal de Instagram, donde puedes ver tus publicaciones, seguidores, seguidos y realizar ajustes en tu configuración.

9. Más: El icono de tres líneas verticales. Al tocarlo, veremos más opciones de Instagram basadas en la cuenta, seguridad y etc.



SECCION DE PERFIL

En tu perfil, encontrarás tus fotos, tus videos y tu configuración de Instagram. Además, verás el contenido que compartiste, la lista de personas a las que sigues y las personas que te siguen.



1. **Cabecera:** Se visualizará la foto de perfil, el nombre de usuario al igual que el numero de publicaciones, seguidores y las personas que tu sigues (Seguidos). Tendrás un espacio en el cual puedes poner una descripción o lo que desees escribir.
 - **Editar Perfil:** Podrás editar partes del perfil como la descripción, cambiar la foto de perfil.
 - **Configuración:** Aparecerá opciones para configurar la cuenta.



2. **Publicaciones:** en esta parte veras todas las fotos o videos que has publicado a la misma vez veras el numero de reacciones y comentarios.



3. **Guardado:** Aquí aparecerán las publicaciones que has decidido guardar.
4. **Etiquetas:** aparecerán todas las publicaciones en las cuales te han etiquetado, es decir, en las que te han mencionado.