

Challenge – TeeShirtz

Réaliser une application avec le framework VueJS.

Cette application est la page produit d'un eShop (boutique) de vente en ligne proposant une sélection de t-shirts et des widgets pour filtrer la liste de produits.

Exploiter les bénéfices apportés par VueJS pour coder de façon concise et modulaire.

Utiliser npm et vue-cli pour initialiser l'application.

Structure HTML:

- Un header fixe
- Une sidebar
- Un main content
- Un footer

Utiliser v-for pour parcourir et afficher une liste d'objets tshirts.

Utiliser les binds pour lier les actions de l'utilisateur à vos méthodes.

Utiliser les fonction array filter, map, et/ou reduce pour réaliser les filtres.

Filtres disponibles:

- Par prix (input range par exemple)
- Par marques (checkbox)
- Par couleur(s) (widget custom)

T-shirts Challenge

reset filters


Price max
40€


Brands


- obey ☐
- zoo york ☐
- The kooples ☐
- element ☐
- cbgb ☐
- dickies ☐


Colors


- ☒
- ☐
- ☐
- ☐
- ☐
- ☐


college skull

20€


Harold Hunter

32€


consume

20€


skateboard lover

10€

cbgb skull

20€

Chemical

35€

Super Boo

40€

Classic green

29€

Motor maniacs

33€