

PcapSnitch

Rapport d'Analyse Réseau

Date : 18/04/2025

Analyse des fichiers PCAP pour la détection et la visualisation des données réseau.

Informations générales

Fichier analysé : D:\MSI\PythonObjet\PcapSnitch\data\capture_1744996562.pcap

Date d'analyse : 18/04/2025 à 19:18:04

Répartition des paquets par couche OSI

Réseau (IP, ICMP, ARP) : 7501 paquets

Transport (TCP, UDP) : 7498 paquets

Application (DNS, HTTP) : 42 paquets

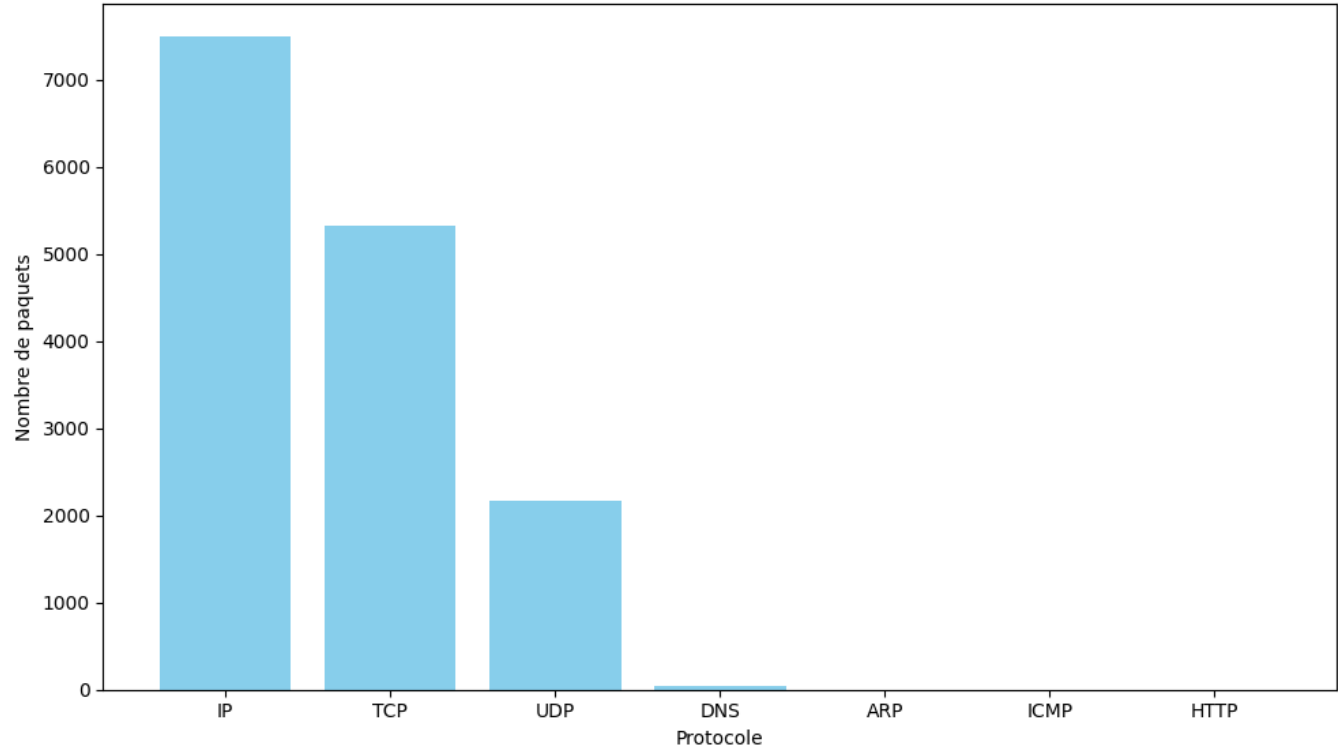
Répartition par protocole

Cette section montre la répartition des protocoles dans les différentes couches OSI.

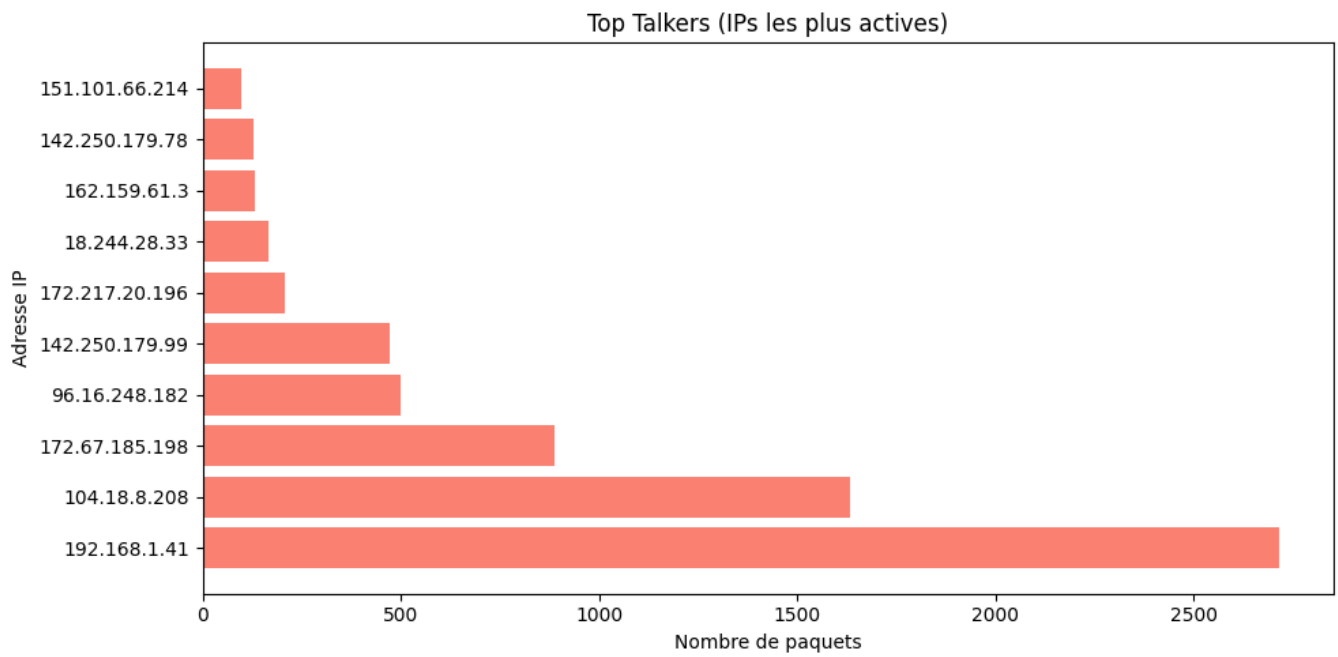
Protocole	Nombre de paquets
IP	7498
TCP	5325
UDP	2173
DNS	42
ARP	3

Protocoles les plus utilisés

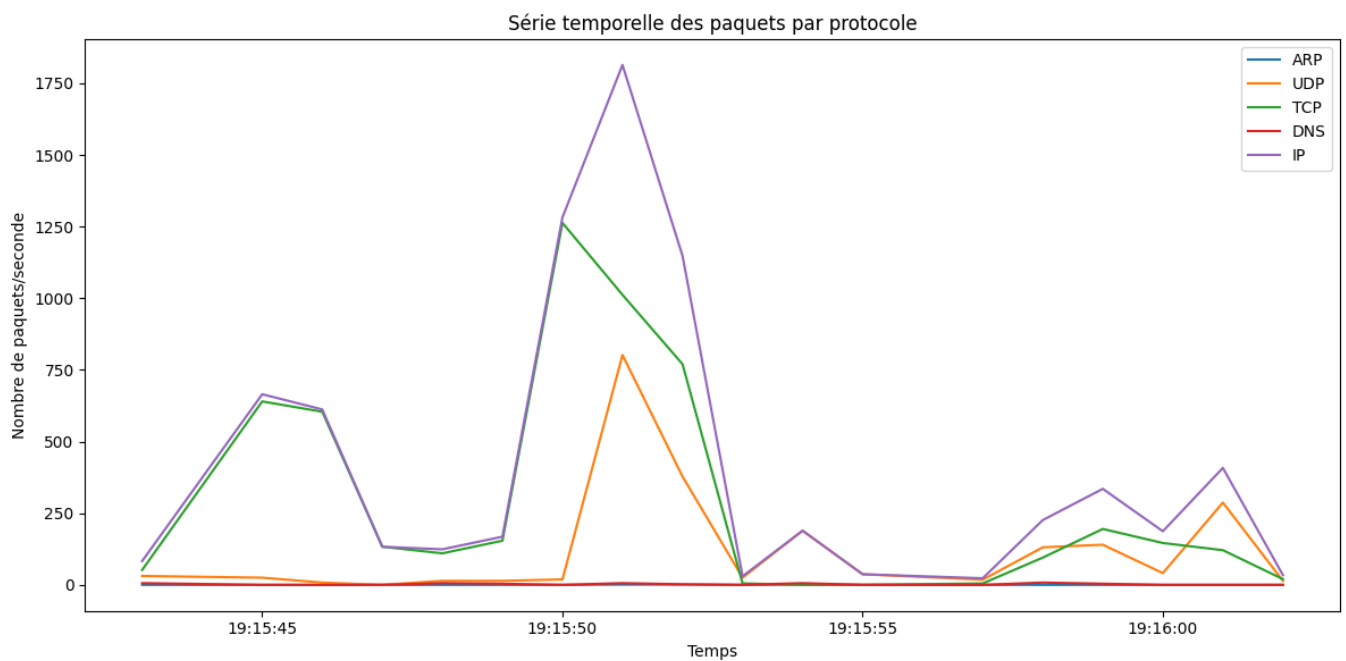
Protocoles les plus utilisés



Top Talkers



Série temporelle du trafic réseau



Anomalies détectées

- Port destination inhabituel détecté : 58035 (IP : 192.168.1.41)
- Port source inhabituel détecté : 56942 (IP : 192.168.1.41)
- Port destination inhabituel détecté : 57461 (IP : 192.168.1.41)
- Pic d'activité détecté pour UDP : 5 occurrence(s)
- Port source inhabituel détecté : 58042 (IP : 192.168.1.41)
- Port destination inhabituel détecté : 58041 (IP : 192.168.1.41)
- Port source inhabituel détecté : 58048 (IP : 192.168.1.41)
- Port destination inhabituel détecté : 58046 (IP : 192.168.1.41)
- Port source inhabituel détecté : 54616 (IP : 192.168.1.41)
- Port source inhabituel détecté : 58033 (IP : 192.168.1.41)
- Port source inhabituel détecté : 60454 (IP : 192.168.1.41)
- Port destination inhabituel détecté : 58024 (IP : 192.168.1.41)
- Port destination inhabituel détecté : 58038 (IP : 192.168.1.41)
- Port source inhabituel détecté : 58052 (IP : 192.168.1.41)
- Port source inhabituel détecté : 49642 (IP : 192.168.1.41)
- Port destination inhabituel détecté : 58742 (IP : 192.168.1.41)
- Port destination inhabituel détecté : 49642 (IP : 192.168.1.41)
- Pic d'activité détecté pour IP : 8 occurrence(s)
- Port destination inhabituel détecté : 56330 (IP : 192.168.1.41)
- Port source inhabituel détecté : 58046 (IP : 192.168.1.41)
- Port source inhabituel détecté : 58054 (IP : 192.168.1.41)
- Port source inhabituel détecté : 58055 (IP : 192.168.1.41)
- Port source inhabituel détecté : 58041 (IP : 192.168.1.41)
- Port destination inhabituel détecté : 58040 (IP : 192.168.1.41)
- Port source inhabituel détecté : 57878 (IP : 192.168.1.41)
- Port source inhabituel détecté : 57461 (IP : 192.168.1.41)
- Port destination inhabituel détecté : 63635 (IP : 192.168.1.41)
- Port source inhabituel détecté : 57178 (IP : 192.168.1.41)
- Port destination inhabituel détecté : 58037 (IP : 192.168.1.41)
- Port destination inhabituel détecté : 58016 (IP : 192.168.1.41)
- Port source inhabituel détecté : 58057 (IP : 192.168.1.41)
- Port source inhabituel détecté : 58035 (IP : 192.168.1.41)

- Port source inhabituel détecté : 58024 (IP : 192.168.1.41)
- Port destination inhabituel détecté : 59483 (IP : 192.168.1.41)
- Port destination inhabituel détecté : 58034 (IP : 192.168.1.41)
- Port source inhabituel détecté : 57861 (IP : 192.168.1.41)
- Port source inhabituel détecté : 58047 (IP : 192.168.1.41)
- Port source inhabituel détecté : 58045 (IP : 192.168.1.41)
- Port source inhabituel détecté : 56330 (IP : 192.168.1.41)
- Port source inhabituel détecté : 58049 (IP : 192.168.1.41)
- Port destination inhabituel détecté : 58042 (IP : 192.168.1.41)
- Port source inhabituel détecté : 58742 (IP : 192.168.1.41)
- Port destination inhabituel détecté : 58058 (IP : 192.168.1.41)
- Port source inhabituel détecté : 57911 (IP : 192.168.1.41)
- Port source inhabituel détecté : 62814 (IP : 192.168.1.41)
- Port source inhabituel détecté : 59483 (IP : 192.168.1.41)
- Port source inhabituel détecté : 58034 (IP : 192.168.1.41)
- Port source inhabituel détecté : 58038 (IP : 192.168.1.41)
- Port destination inhabituel détecté : 56942 (IP : 192.168.1.41)
- Port destination inhabituel détecté : 57178 (IP : 192.168.1.41)
- Port destination inhabituel détecté : 60454 (IP : 192.168.1.41)
- Pic d'activité détecté pour TCP : 5 occurrence(s)
- Port destination inhabituel détecté : 64423 (IP : 192.168.1.41)
- Port destination inhabituel détecté : 53953 (IP : 192.168.1.41)
- Port destination inhabituel détecté : 58057 (IP : 192.168.1.41)
- Port destination inhabituel détecté : 58053 (IP : 192.168.1.41)
- Port destination inhabituel détecté : 57911 (IP : 192.168.1.41)
- Port destination inhabituel détecté : 58043 (IP : 192.168.1.41)
- Port destination inhabituel détecté : 58047 (IP : 192.168.1.41)
- Port source inhabituel détecté : 58053 (IP : 192.168.1.41)
- Port source inhabituel détecté : 58044 (IP : 192.168.1.41)
- Port destination inhabituel détecté : 58054 (IP : 192.168.1.41)
- Port destination inhabituel détecté : 58036 (IP : 192.168.1.41)
- Port source inhabituel détecté : 57459 (IP : 192.168.1.41)
- Port destination inhabituel détecté : 54616 (IP : 192.168.1.41)

- Port destination inhabituel détecté : 58059 (IP : 192.168.1.41)
- Port source inhabituel détecté : 58043 (IP : 192.168.1.41)
- Port destination inhabituel détecté : 58052 (IP : 192.168.1.41)
- Port destination inhabituel détecté : 62814 (IP : 192.168.1.41)
- Port destination inhabituel détecté : 57861 (IP : 192.168.1.41)
- Port source inhabituel détecté : 58059 (IP : 192.168.1.41)
- Port source inhabituel détecté : 58037 (IP : 192.168.1.41)
- Port source inhabituel détecté : 53953 (IP : 192.168.1.41)
- Port source inhabituel détecté : 58051 (IP : 192.168.1.41)
- Port source inhabituel détecté : 58040 (IP : 192.168.1.41)
- Port destination inhabituel détecté : 58056 (IP : 192.168.1.41)
- Port source inhabituel détecté : 63387 (IP : 192.168.1.41)
- Port source inhabituel détecté : 58039 (IP : 192.168.1.41)
- Port destination inhabituel détecté : 58039 (IP : 192.168.1.41)
- Port destination inhabituel détecté : 63387 (IP : 192.168.1.41)
- Port destination inhabituel détecté : 58045 (IP : 192.168.1.41)
- Port source inhabituel détecté : 58056 (IP : 192.168.1.41)
- Port destination inhabituel détecté : 58049 (IP : 192.168.1.41)
- Port source inhabituel détecté : 58050 (IP : 192.168.1.41)
- Port source inhabituel détecté : 58016 (IP : 192.168.1.41)
- Port destination inhabituel détecté : 57878 (IP : 192.168.1.41)
- Port destination inhabituel détecté : 58044 (IP : 192.168.1.41)
- Port source inhabituel détecté : 58036 (IP : 192.168.1.41)
- Port destination inhabituel détecté : 58055 (IP : 192.168.1.41)
- Port source inhabituel détecté : 64423 (IP : 192.168.1.41)
- Port destination inhabituel détecté : 58048 (IP : 192.168.1.41)
- Port source inhabituel détecté : 56048 (IP : 192.168.1.41)
- Port source inhabituel détecté : 61835 (IP : 192.168.1.41)
- Port destination inhabituel détecté : 58033 (IP : 192.168.1.41)
- Port destination inhabituel détecté : 61835 (IP : 192.168.1.41)
- Port source inhabituel détecté : 63635 (IP : 192.168.1.41)
- Port destination inhabituel détecté : 57459 (IP : 192.168.1.41)
- Port source inhabituel détecté : 58058 (IP : 192.168.1.41)

- Port destination inhabituel détecté : 58050 (IP : 192.168.1.41)
- Port destination inhabituel détecté : 56048 (IP : 192.168.1.41)
- Port destination inhabituel détecté : 58051 (IP : 192.168.1.41)