

## Opdracht1:


block:



01 02 03 04 05 06 07 08 09 10 11 12 13 14 15 16 17 18 19 20

inline:

inline-block:



bij een inline worden de height en width waarden genegeerd en worden ze als tekst meegegeven.

## Opdracht 2:

doordat in je html je div elementen niet tegen elkaar zijn geschreven ontstaan deze witruimtes.

## Opdracht 3:

```
div {  
    text-align:center;
```

1. door volgend element:
2. vertical align werkt enkel op inline elementen
3. de vertical align property werkt niet op de tekst maar op de blokken zelf.


```
div {
  text-align:center;

  height: 100px;
  line-height: 100px;
}
```

4.

5. je kan een table aanmaken en dan met table-cell verticaal centreren. Je steekt dan je tekst in de cell.
6. het heeft een grotere specificiteit

Opdracht 4:



1 & 2.

16 een twee drie vier vijf zes zeven acht negen tien

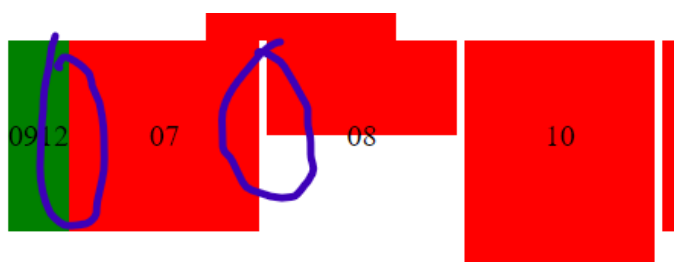
0 dertier

11

12 twintig

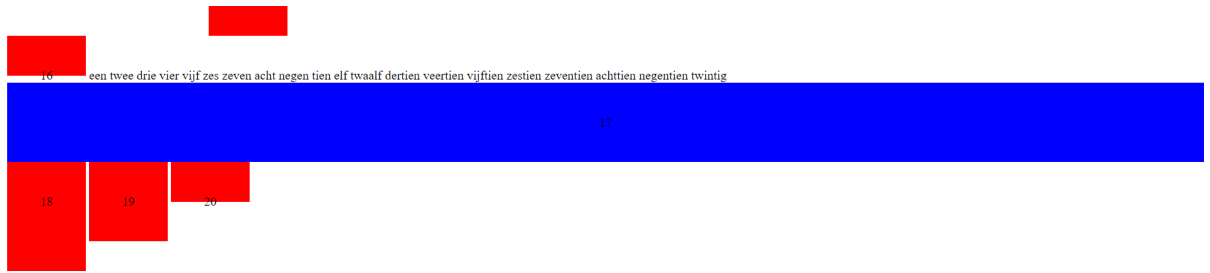
13 vijftien

3.



4.

5.



Opdracht 5.

