
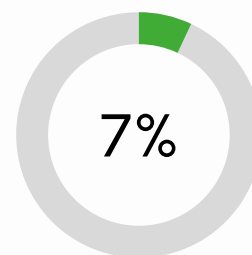


# COVID-19 對台北捷運人流的影響

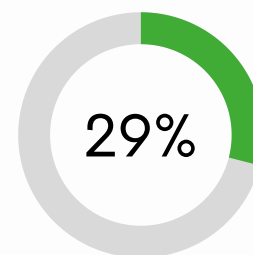
疫情後  
捷運站進出人數僅剩原本的 **21%**



動物園站  
下降幅度最大

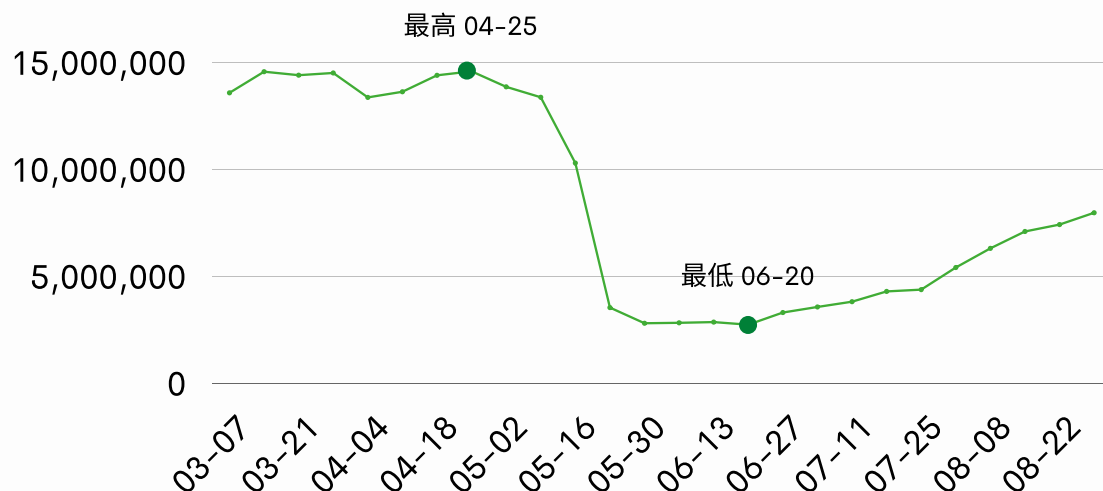


復興崗站  
下降幅度最小



疫情前  
疫情後

## 每週進出人數變化



## Top3 捷運站總人數變化

