

**项目名称：纺织品行业网站**

**文档名称：网站维护说明书**

**开发人员：Jason. Yao**

**联系方式：jason@yisoos.net**

## 目录

后台管理教程 .....	2
后台管理地址、账号密码 .....	2
后台介绍 .....	2
版块功能：分类管理、文章管理、会员管理、账号管理、广告管理 .....	2
分类管理 .....	3
备注 .....	3
分类维护注意事项 .....	4
文章管理 .....	9
文章列表 .....	9
文章编辑 .....	10
会员管理(组织机构管理) .....	12
说明 .....	12
账号管理 .....	12
账号列表 .....	12
账号编辑 .....	13
广告管理 .....	13
广告列表 .....	13
广告编辑 .....	13
广告版块维护注意事项 .....	13
期刊杂志 .....	16
联系我们 .....	17
友情链接 .....	18

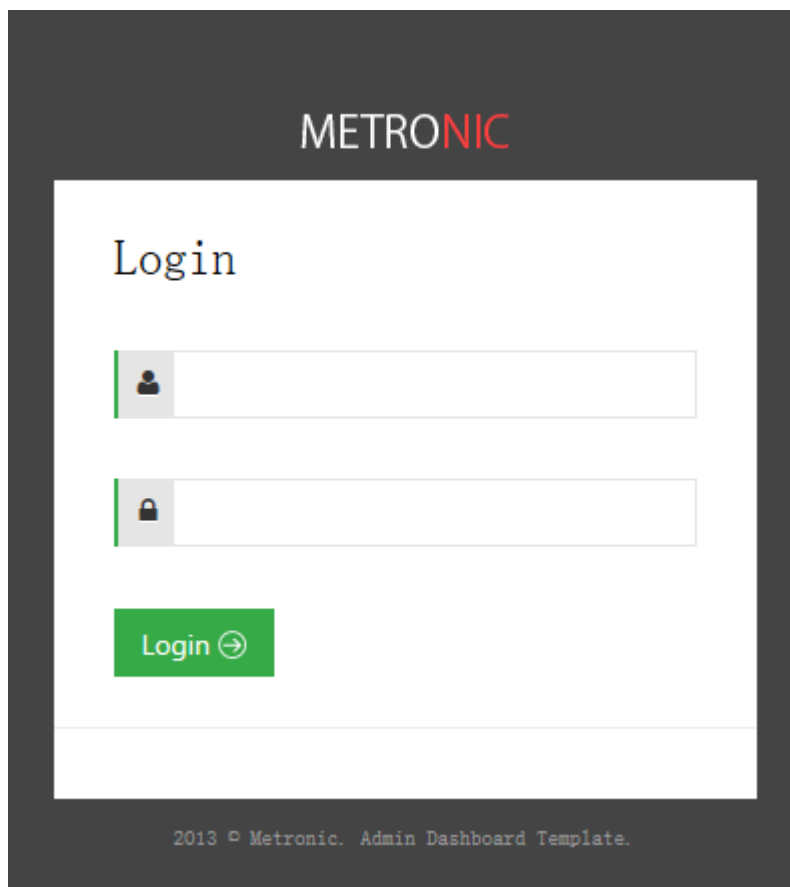
# 后台管理教程

## 后台管理地址、账号密码

后台地址：<http://网址/manage>

后台管理员账号: admin 密码 : 123456

后台管理员账号在账号管理里面可以更改密码.



## 后台介绍

版块功能：分类管理、文章管理、会员管理、账号管理、广告管理

后台首页截图

METRONIC

登录账号, 箭头下有退出按钮

admin

首页

分类管理

文章管理

会员管理

账号管理

广告管理

后台管理 > 首页

各板块管理菜单按钮

当前日期

NOVEMBER 17, 2013 - DECEMBER 16, 2013

Start Menu

分类管理

文章管理

会员管理

账号管理

广告管理

网站设置

侧边栏打开/关闭按钮

Server Stats

服务器名称	DELL_DEV-PC
CPU个数	4
服务器操作系统版本	Microsoft Windows NT 6.1.7601 Service Pack 1
.NET版本	.NET CLR 4.0
服务器IIS版本	Microsoft-IIS/8.0
HTTP访问端口	2569
服务器域名	localhost
服务器区域语言	zh-CN

服务器信息

## 分类管理

### 备注

分类管理不推荐客户自行编辑, 请慎重操作。由客户操作不当导致数据丢失需要技术维护的, 需客户承当相关费用。



## 分类维护注意事项

1. 名称: 不解释, 地球人都懂。
2. 父类 (分类也可称之为版块): 父级分类 (上一级分类), 顶级分类选择 “请选择” 项就行。
3. 导航: 分类如需在网站导航栏显示填 1, 在内容页显示填 2, 都不显示填 0。 导航具体填写如下:



中国产业用纺织品行业协会  
China Nonwovens & Industrial Textiles Association

在此导航栏显示, 填 1

首页 | 行业分会 | 专业技术委员会 | 标准化技术 | 产品检测 | 资讯频道 | 会展信息 | 调研统计 | 技术创新 | 期刊杂志 | 人员与职业

行业分会

中国产业用纺织品  
行业发展报告

协会介绍  
会长致辞  
协会章程  
组织机构  
部门设置  
工作人员  
加入协会

行业分会, 协会介绍下的都是子版块, 需要在这显示的填 2

会员名录

副会长单位  
常务理事单位  
理事单位  
会员企业

产品检测


检测中心简介  
服务领域  
仪器研发  
送检流程



中国国际非织造布会议 (CINC2013)

会议由CNITA、INDA和绍兴县人民政府共同主办, 绍兴县人民政府承办, EDANA将作为支持单位出席, 届时日本、韩国非织造布协会和中国台湾和香港地区的非织造布协会代表也将受邀出席。本次会议将就全球非织造布产业的发展趋势、技术状况、新应用领域开拓、可持续发展等热点问题展开广泛深入的探讨。

会展信息页面的子分类是可以添加的, 需要显示填 2 就行.



中国国际产业用纺织品及非织造布展览会 (CINTE)

创办于1994年, 每两年一届, 走过近二十年的CINTE已经成长为亚洲最大、行业认可的国际品牌展会。2012年举办的第十届中国国际产业用纺织品及非织造布展览会展出面积达25000平方米, 来自22个国家和地区的437家企业参展, 吸引了62个国家和地区的19066名专业观众观展, 其中海外观众比例达到10%。

领导参观cinte2012 (1)  
CINTE介绍  
CINTE2014展位预申请通知

more



中德产业用纺织品可持续发展论坛

德国纺织行业和中国产业界有着长期、良好与互信的合作, 两国产业都有强烈的进行更深一步交流合作的愿望。德国在多个领域最具代表性的产业用纺织品生产商带着他们的全系列产品来到中国, 与中国的企业进行深层次的对接, 希望在未来的市场上都有所收获。中国企业也希望通过对面的交流寻找深层次合作的机会。

中德产业用纺织品可持续发展论坛及产品展示...  
中德产业用纺织品可持续发展论坛召开

more

<b>培训部动态</b>	more
湖北公布省重点成长型集群名单	2013-12-14
<b>推荐课程</b>	more
建设纺织强国，推进中国纺织产业的全球	2013-12-14
<b>培训基地展示</b>	more
中产协参加迈阿密国际非织造布展	2013-12-14

这类页面的子分类,是可以动态添加的,需要显示出来的填 2 .

#### 4. 链接地址:

##### a) 行业分会 : ~/Article/Assoc/?id=3&&categoryCode=2

- 参数 id 为 文章 编号,可以在编辑文章的时候通过地址栏得知,例如: <http://网址/Manage/Article/Create/1303> 中 1303 就是 Id
- 参数 categoryCode 为父版块"行业分会"编号,行业分会下所有子栏目链接中 categoryCode 都是行业分会的编号 2 。
- 示例图:

后台管理 > 分类管理 > 编辑分类信息

#### 编辑分类信息

名称	会长致辞
父类	——行业分会
导航	2
链接地址	~/Article/Assoc/?id=4&&categoryCode=2
排序	2
缩略图	<input type="text"/> 浏览...

会长致词是行业分会下的子分类,需要在内容页中显示(导航处填 2 ),排序显示是在第2位,链接地址指向文章编号为4,分类编号为2的页面.

简介



##### b) 专业技术委员会 : ~/Article/Assoc/?id=59&&categoryCode=59

- 参数 id 为 文章 编号,参数 categoryCode 为父版块"专业技术委员会"编号.

ii. 维护方式与行业分会相同,区别之处是参数 **categoryCode** 要换成 分类“专业技术委员会”的编号. 文章则指向你需要显示的文章.

c) 标准化技术 : [~/Article/Assocates?id=9](#)

- i. 参数 **Id** 为分类“标准化技术”的编号,非文章编号!
- ii. “标准化技术”分类下所有子分类的链接, 不填。

d) 产品检测 : [~/Article/Assoc/?id=62&&categoryCode=4](#)

- i. 参照行业分会来进行维护。
- ii. 参数 “**Id**”为文章编号, 参数 “**categoryCode**”为分类“产品检测”的编号。

e) 资讯频道 : [~/Article/newslist](#)

- i. 链接 不需要填参数。
- ii. 资讯频道下所有子分类的链接, 都不需要填。

f) 会展信息 : [~/Article/EventList?Id=6](#)

- i. 参数 **Id** 为分类“会展信息”的编号
- ii. “会展信息”下所有子分类不需要填写链接。

g) 调研统计 : [~/Article/Assocates?id=8](#)

- i. 参照“标准化技术”设置。
- ii. 参数 **Id** 为分类“调研统计”的编号
- iii. “调研统计”分类下所有子分类的链接, 不填。

h) 技术创新 : [~/Article/Assocates?id=10](#)

- i. 参照“标准化技术”设置。
- ii. 参数 **Id** 为分类“调研统计”的编号
- iii. “调研统计”分类下所有子分类的链接, 不填。

i) 期刊杂志: [~/Article/MagazineIndex?Category=11](#)

- i. 参数“**Category**”为分类期刊杂志的编号
- ii. “期刊杂志”下所有子分类的链接不填。
- iii. “期刊杂志”下的每个子分类作为杂志的一期.

j) 人员与职业鉴定 : [~/Article/Assocates?id=7](#)

- i. 参照“标准化技术”设置。
- ii. 参数 **Id** 为分类“人员与职业鉴定”的编号
- iii. “人员与职业鉴定”分类下所有子分类的链接, 不填。

k) 会员名录 : [~/Article/Assocates?id=38](#)

- i. 参照“标准化技术”设置。
- ii. 参数 **Id** 为分类“会员名录”的编号
- iii. “会员名录”分类下所有子分类的链接, 不填。

l) 联系我们 : [~/Article/Detail?Id=52](#)

- i. 参数 **Id** 为文章编号.
- ii. “联系我们”无子分类,请勿添加.

5. 排序：分类（版块）所在页面或导航显示的顺序，升序显示。
6. 缩略图：主要用于小版块中显示,上传图片会自动显示,不需要显示时,删除。
- a) 示例图



7. 简介: 分类(版块)介绍
- a) 一般分类不需要填写简介,只有特殊的几个分类需要. 例如：
- i. 联系我们



- ii. 展会信息



8. 保存按钮：在页面下方可以找到。



编辑分类信息

名称

行业分会

必填, 分类名称

父类

|--版块

父级板块(上一级板块), 顶级分类选择“请选择”项.

导航

1

导航, 板块如需在网站顶部显示 填 1, 在内容页面显示填 2, 不显示出来则填 0

链接地址

~/Article/Assoc?id=3&&categoryCode=2

重点, 单击分类所跳转的地址, 会在文档有说明, 填写错误不会影响数据, 但会导致无法显示或显示错误!

排序

1

排序, 在导航中 或者 内容页中版块所显示的位置, 升序排序.

缩略图

浏览...

201312091312350688. jpg

预览

删除

版块缩略图, 一般用于侧边办小版块显示.

简介

HTML | | B I U A ABC X<sup>2</sup> X<sub>2</sub> | A a | 自定义标题 段落 arial | 16px | 代码语言 | 行业分会....

版块简介, 个别小版块需要用到, 一般情况为空.

## 文章管理

### 文章列表

1. **分类**：文章归属分类
2. **副分类**：文章的副分类, 一般情况下, 文章编辑不需要选择副分类, 目前用到副分类的地方就是将文章添加到“热门文章”板块中.
3. **关键字**：与标题进行模糊匹配的关键字, 可以不选分类进行全局搜索.

文章管理

分类

请选择

副分类

请选择

关键字

搜索

新增

文章归属分类

文章所述副分类,例如网站的“热门文章”就是在编辑文章时,文章副分类选择“热门文章”的.

标题关键字,

标题	版块	登录查看	创建时间	操作
<a href="#">再生涤纶树脂复合材料啤酒瓶开拓成本高22</a>	新产品及技术	否	2013-12-16	<a href="#">编辑</a> <a href="#">删除</a>
<a href="#">再生涤纶树脂复合材料啤酒瓶开拓成本高</a>	新产品及技术	否	2013-12-14	<a href="#">编辑</a> <a href="#">删除</a>
<a href="#">再生涤纶树脂复合材料啤酒瓶开拓成本高</a>	新产品及技术	否	2013-12-14	<a href="#">编辑</a> <a href="#">删除</a>
<a href="#">再生涤纶树脂复合材料啤酒瓶开拓成本高</a>	新产品及技术	否	2013-12-14	<a href="#">编辑</a> <a href="#">删除</a>
<a href="#">再生涤纶树脂复合材料啤酒瓶开拓成本高</a>	新产品及技术	否	2013-12-14	<a href="#">编辑</a> <a href="#">删除</a>
<a href="#">再生涤纶树脂复合材料啤酒瓶开拓成本高</a>	新产品及技术	否	2013-12-14	<a href="#">编辑</a> <a href="#">删除</a>
<a href="#">再生涤纶树脂复合材料啤酒瓶开拓成本高</a>	新产品及技术	否	2013-12-14	<a href="#">编辑</a> <a href="#">删除</a>
<a href="#">再生涤纶树脂复合材料啤酒瓶开拓成本高</a>	新产品及技术	否	2013-12-14	<a href="#">编辑</a> <a href="#">删除</a>
<a href="#">再生涤纶树脂复合材料啤酒瓶开拓成本高</a>	新产品及技术	否	2013-12-14	<a href="#">编辑</a> <a href="#">删除</a>
<a href="#">再生涤纶树脂复合材料啤酒瓶开拓成本高</a>	新产品及技术	否	2013-12-14	<a href="#">编辑</a> <a href="#">删除</a>
<a href="#">再生涤纶树脂复合材料啤酒瓶开拓成本高</a>	新产品及技术	否	2013-12-14	<a href="#">编辑</a> <a href="#">删除</a>

首页

1

2

3

4

5

6

7

8

9

10

下一页

尾页

## 文章编辑

- 标题**：文章标题
- 类型**：文章所属分类,必选项.
- 副分类**：选填项目,目前只有“热门文章”使用到,如不需要把文章加入“热门文章”版块,此处不需要选择.
- 是否登录查看**：勾选即为需要登录才能查看 .
- 推荐**：目前无用,无需操作.
- 作者、来源**：用于网站文章详细页显示.
- 关键字**：文章的标签,关键字,用于 Seo 搜索引擎抓取. 在“会员名录” 版块中,关键字请填写会员职位,例如“副会长”、“理事”.
- 预览图**：目前无用,无需操作.
- 摘要**：目前无用,可以不填.
- 内容**：文章内容,操作方式与 Word 操作差不多,有图片上传(方便文章中嵌入图片),文件上传,段落,对齐等等各种功能, 详细操作方法可以在 <http://ueditor.baidu.com/website/document.html> 学习到.

标题 再生涤纶树脂复材啤酒瓶开拓成本高22 → 文章标题

类型 新产品及技术 → 文章所属分类

副类型 请选择 → 副分类, 目前只有“热门文章”使用, 如不需要把文章加入“热门文章”, 此处不需要选择

是否登录查看 ☐ → 控制文章是否需要会员登录之后查看

推荐 ☐ → 目前无用, 无需管

作者 admin → 作者, 用于文章详细页面显示

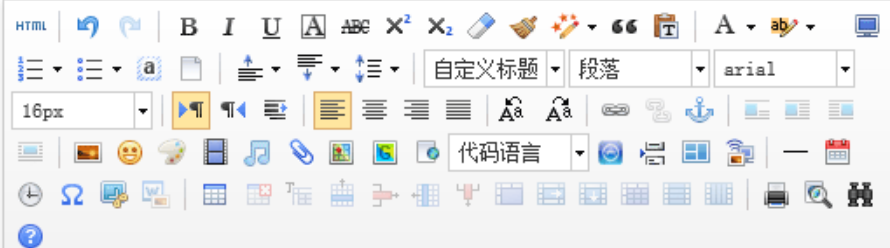
来源 本站 → 文章来源, 用于文章详细页显示

关键字 再生涤纶树脂复材啤酒瓶开拓成本高 → 文章关键字, 用于SEO搜索引擎优化, 在“会员名录”下的文章里, 关键字请填写会员职位, 例如“副会长”, “理事”

预览图 浏览... 未选择文件。 → 文章预览图, 目前没有地方有用, 无需操作。

摘要 摘要, 目前没有地方用到, 可不填。

内容



文章内容, 编辑器, 百度开发, 很强大的一个编辑器, 和Word操作差不多。

# 会员管理(组织机构管理)

## 说明

会员管理,就是组织机构,与网站前端显示的“会员名录”里的企业没有关系,网站的“会员名录”是文章形式显示.此处的“会员信息”只是用于账号维护的.

新增/编辑 会员信息

组织机构名称

2222

唯一的必填项, 如果兰德填写其他的, 那么填写完名称之后就可以提交了

组织机构英文名

通讯地址

通讯地址 (英文)

通讯地址 (英文)

邮编

网址

# 账号管理

## 账号列表

账号管理

组织机构

网站运营商

关键字

关键字: 名称模糊匹配搜索, 可以不选组织机构, 直接关键字全局搜索.

搜索

新增

组织机构:就是会员管理里面的组织机构,与网站显示的“会员名录”没有关系.

名称	账号	组织机构	创建时间	操作
admin	admin		2013-12-07	<div>编辑</div> <div>删除</div>

首页

1

尾页

账号编辑

新增/编辑 账号信息

用户名

admin

账号用户名, 可以是姓名, 也可以是网络昵称, 用于登录后显示, 不可以用它登录.

账号

admin

账号:用于登录, 不区分大小写. 请勿使用特殊字符.  
注: 请勿更改admin的账号, 如果更改, 后台系统将不能登录.

组织机构

网站运营商

组织机构:会员管理里的组织机构, 非“会员名录”里的企业, 必填项.

密码

.....

密码: 长度6位及以上, admin账号的密码, 可以更改, 账号请勿更改, 更改后会登录不了后台

确认密码

提交

广告管理

广告列表

广告管理

分类

———首页各板块广告

广告的类型, 例如“首页各板块广告”, “内容页各板块广告”

归属版块

请选择

指的是哪个板块的广告, 例如在首页“协会统计”板块里显示的广告, 那么分类选择“首页各板块广告”, “归属版块”选择“调研统计”.

关键字

根据名称模糊匹配搜索, 可以不选分类, 直接全局搜索

搜索

新增

名称	分类	归属版块	链接	创建时间	操作
<a href="#">国内外标准化动态-首页广告</a>	首页各板块广告	国内外标准化动态	#	2013-12-14	<a href="#">Q 预览</a> <a href="#">编辑</a> <a href="#">删除</a>
<a href="#">协会动态-首页广告</a>	首页各板块广告	协会动态	#	2013-12-14	<a href="#">Q 预览</a> <a href="#">编辑</a> <a href="#">删除</a>
<a href="#">调研统计-首页广告</a>	首页各板块广告	调研统计	#	2013-12-14	<a href="#">Q 预览</a> <a href="#">编辑</a> <a href="#">删除</a>
<a href="#">专题专区-首页广告</a>	首页各板块广告	专题专区	#	2013-12-14	<a href="#">Q 预览</a> <a href="#">编辑</a> <a href="#">删除</a>

首页

1

尾页

广告编辑

广告版块维护注意事项

1. 首页伸缩大广告：分类：首页伸缩大广告 归属版块：无 (不选择归属版块)



## 2. 默认 Banner：分类：默认 Banner 归属版块：无



## 3. 首页幻灯片：分类：首页幻灯片 归属版块：无



## 4. 首页各版块广告：分类：首页各版块广告 归属版块：选择需要显示广告的版块

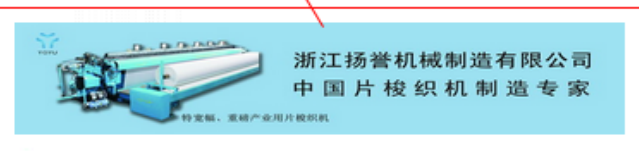


## 调研统计

more

- 2012年1-12月纺织工业产量汇总表(规模以上)
- 2012年1-12月纺织工业产量汇总表(规模以上)
- 2012年1-12月纺织工业产量汇总表(规模以上)

### 首页调研统计版块广告



## 协会动态

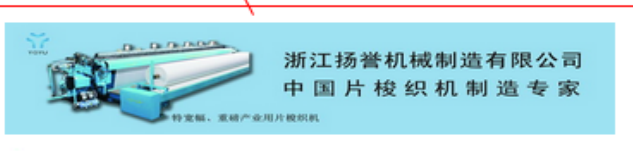
more

## 专题专区

more

- 姚穆：资源匮乏下的纺织产业出路
- 姚穆：资源匮乏下的纺织产业出路

### 首页专题专区版块广告位



## 国内外标准化动态

more

5. 内容页各版块广告：分类：内容页各版块广告 归属版块：选择在内容页需要显示广告的版块，首页广告和内容页的版块广告是区别开的，就是通过这列个分类控制的。例如：归属版块“调研统计”分类“内容页各版块广告”的广告 就是在内容页显示的，反之 归属版块“调研统计”分类“内容页各版块广告”的广告 就是在内容页显示的，它们都是“调研统计”的广告,显示位置不同而已。

## 协会公告

more

- 关于召开中产协特种纺织品分会第一届理...
- 关于召开产业用纺织品标准化工作会议暨...
- 关于召开2013中国纺织创新年会的通...
- 关于推荐第十二届中华技能大奖全国技术...
- 关于召开中国产业用防静电纺织品研讨会...



## 标准化委员会

- 全国纺织品标委会产业用纺织品分会2013年年会召开
- 第三届全国纺织品标准化技术委员会产业用纺织品分
- 产业用纺织品分技术委员会委员名单

### 内容页各版块广告之 协会公告 版块

行业标准制修订计划公布

## 国内外标准化动态

- 中产协推动医用纺织品在我国军队医院的应用

## 协会公告 资讯频道 版块

more

- 关于召开中产协特种纺织品分会第一届理事会第三次会议...

这是“资讯频道”的“协会公告”版块的广告,是内容页的哦,分类是“内容页各版块广告”,归属版块是“协会公告”



## 行业要闻

more

## 协会动态

more

- 中产协调研在京产业用纺织品企业

这是“资讯频道”的“协会动态”版块的广告,是内容页的哦,分类是“内容页各版块广告”,归属版块是“协会动态”



## 政策法规

more



### 中国国际非织造布会议（CINFC2013）

展会信息 版块

会议由CNITA、INDA和绍兴县人民政府共同主办，绍兴县人民政府单位出席，届时日本、韩国非织造布协会和中国台湾和香港地区受邀出席。本次会议将就全球非织造布产业的发展趋势、技术持续持续发展等热点问题展开广泛深入的探讨。

“中国国际非织造布会议”版块广告

分类：“内容页各版块”

归属版块：“中国国际非织造布会议”

more



### 中国国际产业用纺织品及非织造布展览会（CINTE）

创办于1994年，每两年一届，走过近二十年的CINTE已经成长为亚洲最大、行业认可的国际品牌展会。2012年举办的第十届中国国际产业用纺织品及非织造布展览会展出面积达25000平方米，来自22个国家和地区的437家企业参展，吸引了62个国家和地区的19066名专业观众。其官方网站为：http://www.cinte.org.cn

“中国国际产业用纺织品及非织造布展览会”版块广告

分类：“内容页各版块”

归属版块：“中国国际产业用纺织品及非织造布展览会”

more

## 6. 首页对联广告：

a) 分类：首页对联广告 归属版块：无

b) 注意：，首页对联广告 取的是“首页对联广告”分类下的第一条广告和最后一条广告，如果需要两边广告图片相同，只添加一条广告数据，就可以了。 如果需要不同，则添加两条数据。 如果添加多条，那么只取第一条和最后一条，其余忽略的。

新增/编辑 广告信息

名称	国内外标准化动态-首页广告	广告名称, 用于方便查找, 区别
类型	——首页各板块广告	广告的类型, 定义广告属于什么类型.
归属版块	——国内外标准化动态	指的是具体哪个版块的广告.
广告链接	#	广告链接地址, 格式 Http://网址
广告图片	<div>选择文件 未选择文件</div> <div>201312141538023709.gif 预览</div>	广告图片
<div>提交</div>		

## 期刊杂志

1. 新增一期期刊杂志, 需要在分类管理中给“期刊杂志”添加一个子分类, 名称是杂志本期的名称, 例如“期刊杂志 2013 年 12 期”。



2. 新增完本期期刊杂志的子分类之后,添加文章,在文章页面中类型选择“期刊杂志”下的“2013 年 12 期”,如下图:

类型 | 2013年12期

3. 每一期期刊杂志,请在当月添加完毕,本月添加上月期刊,这类情况,会导致前台页面选择上月期刊的时候查询不到你添加的数据,因为按照添加时间,这些文章已经属于本月的期刊杂志了.

## 联系我们

1. 在文章列表页中,直接搜索联系我们就可以编辑联系我们.

文章管理

分类

请选择

副分类

请选择

关键字

联系我们

搜索

新增

标题	版块	登录查看	创建时间	操作
联系我们	联系我们	否	2013-12-12	<a href="#">编辑</a> <a href="#">删除</a>

首页

1

尾页

内容

协会秘书处  
北京市东长安街12号226室  
电话：010-85229421  
传真：010-85229425

会员工作、分会工作；展会工作  
010-85229421转605

技术、科技项目申报和咨询  
010-85229287转606

标准、检测和质量工作  
010-85229287转603

网站、手机报；信息统计咨询服务；产业集群申报和服务  
010-85229421转607

《技术纺织品》杂志投稿、广告和发行  
010-85229287转601

# 友情链接

- 1. 在文章列表页中搜索“友情链接”,然后进入编辑就可以.

文章管理

分类

请选择

副分类

请选择

关键字

友情链接

搜索

新增

标题	版块	登录查看	创建时间	操作
<a href="#">友情链接-文字</a>	友情链接	否	2013-12-14	<a href="#">编辑</a> <a href="#">删除</a>
<a href="#">友情链接-图片</a>	友情链接	否	2013-12-16	<a href="#">编辑</a> <a href="#">删除</a>

首页

1

尾页

- 2. 上传图片可以在内同编辑器里面上传.



