

大数据方向

吴朝锐求职竞争力报告

牛客网 2017年7月

目录

—

- Part 1
个人成绩分析
- Part 2
竞争力分析
- Part 3
考生成绩分布
- Part 4
求职热点分析

基本信息

▪ 姓名
吴朝锐

▪ 性别
男

▪ 居住地

▪ 所在学校
暨南大学

▪ 学历
硕士

▪ 毕业年份
2021

▪ 手机
13650645106

▪ 邮箱
diom_wu@163.com

▪ 意向就业方向
大数据

▪ 意向公司

阿里巴巴	腾讯	百度	网易	京东	华为
搜狗					

1

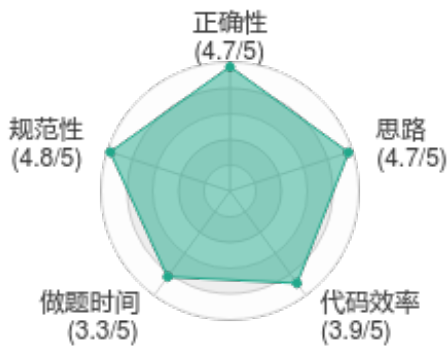
—

个人成绩分析篇

个人成绩分析



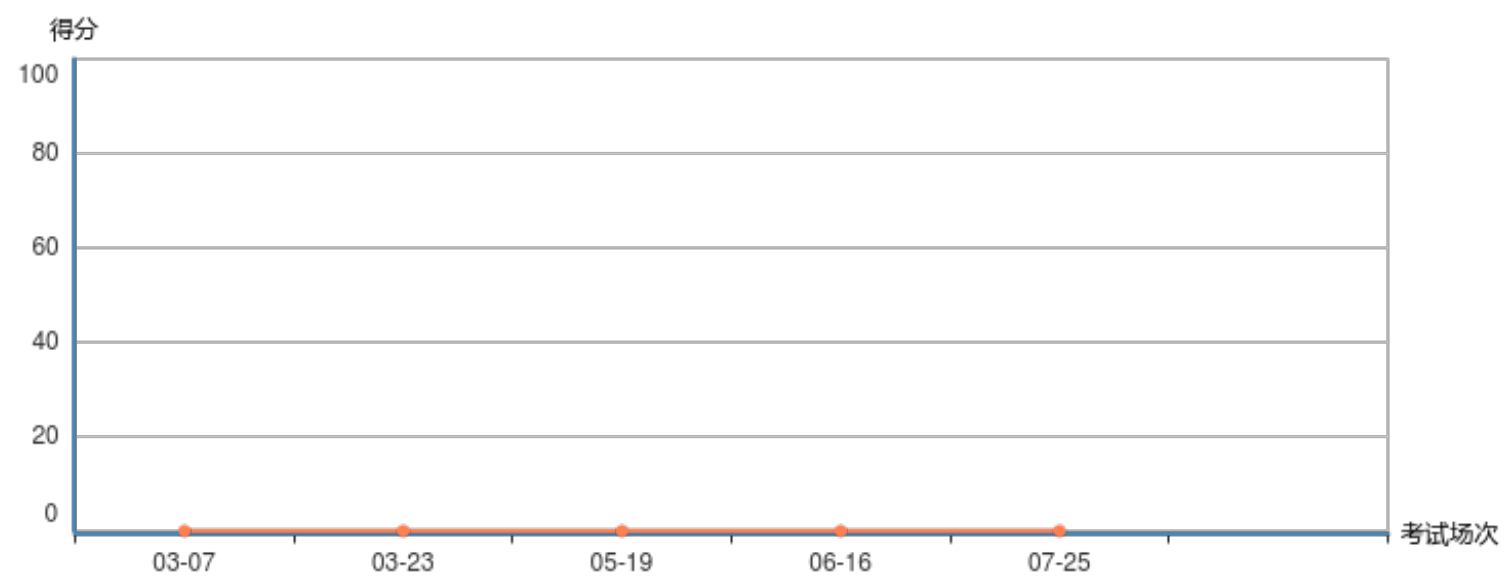
题型	得分	正确题数	排名	用时	是否已阅卷
单选	32.0	16	4%	00:18:23	--
编程	56.0	2	4%	01:03:46	--



题号	正确性	提交次数	做题用时	运行时间	占用内存	编程思想	代码规范	成绩排名
编程题1	100%	2	00:04:53	4ms	612K	优	优	1%
编程题2	100%	3	00:15:38	4ms	476K	优	优	1%
编程题3	80%	9	00:43:15	138ms	32769K	良	优	5%

累计成绩分析

题型	数量	通过	正确率
----	----	----	-----



2 —

竞争力分析篇

你在大数据就业方向的整体竞争力情况



击败了98.6%的竞争对手

你在意向企业的竞争力情况


示例：



含义：在JAVA方向下，且意向企业为百度的考生中：


绿色：你的排名占比为前68%，击败了32%的竞争对手

黄色：同年毕业的考生中，你的排名占比为前45%，击败了55%的竞争对手（你们同一年毕业，很可能是竞争对手）。




| 你在意向企业的竞争力情况

搜狗



前1.0%

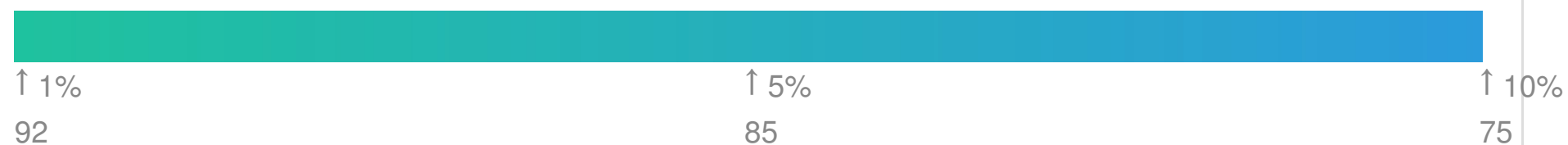


前0.1%

意向企业竞争者成绩分布

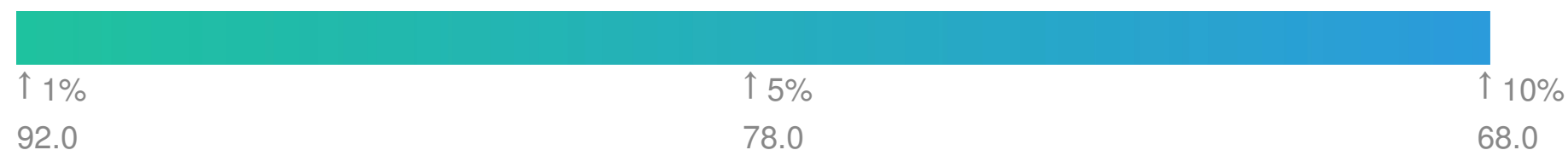
示例：

牛客网

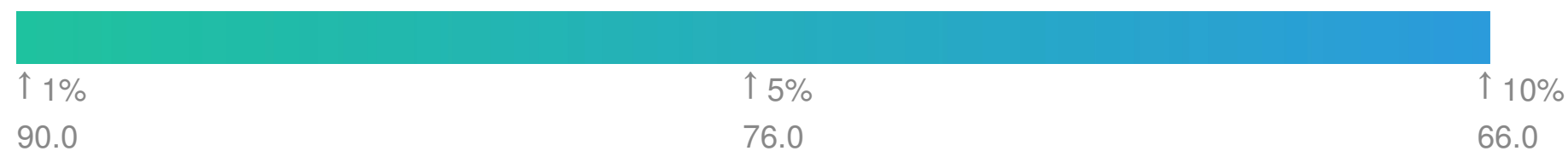


含义：Java求职方向下，且意向企业为百度的考生中，排名1%，5%，10%的考生成绩分别为92，85，75。

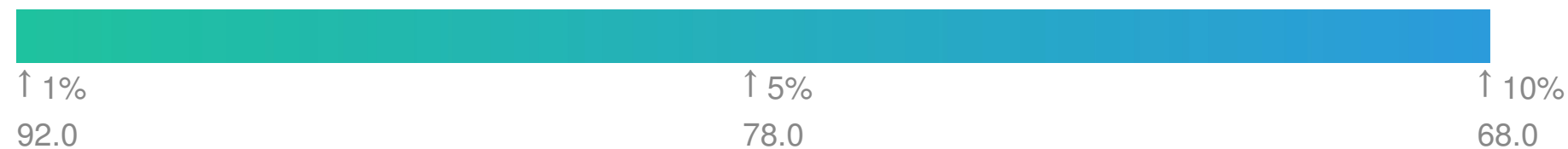
阿里巴巴



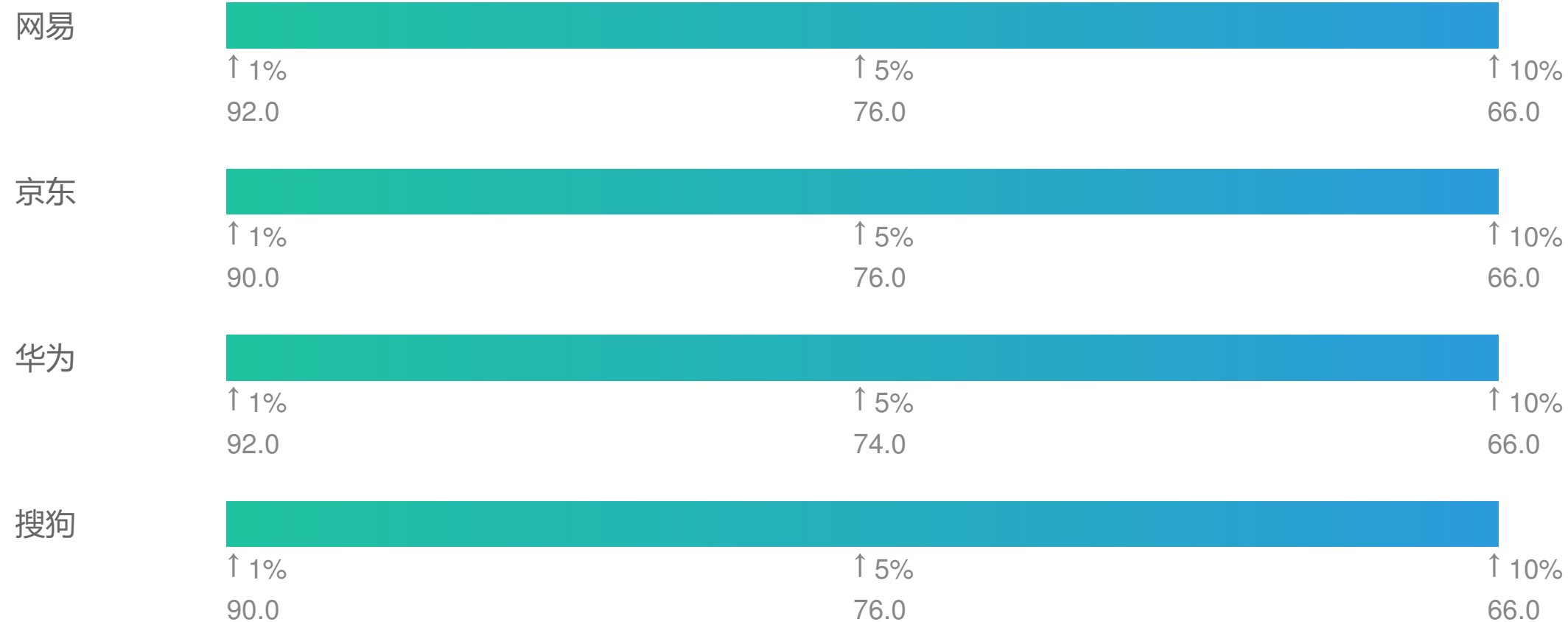
腾讯



百度



意向企业竞争者成绩分布

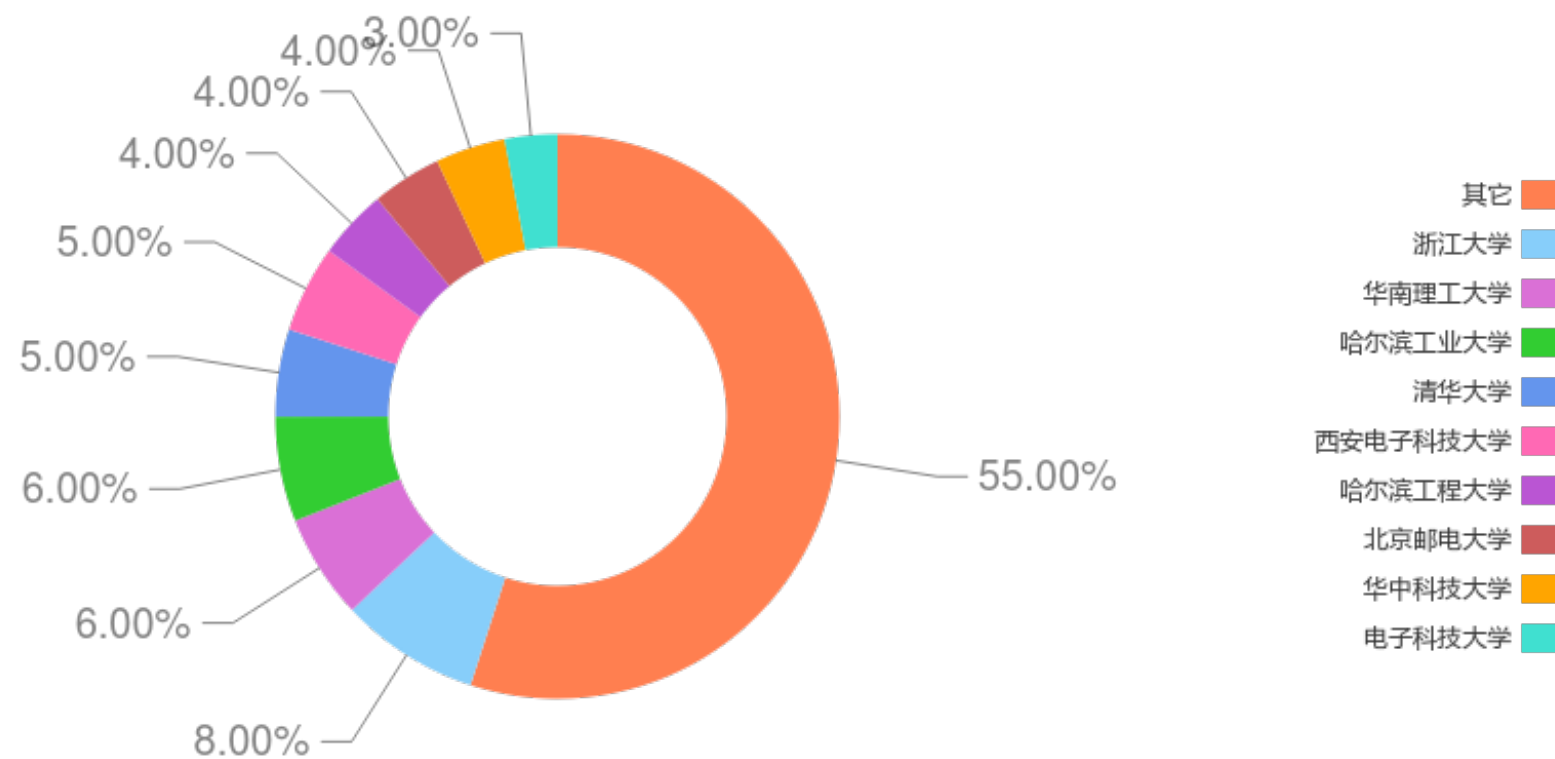


3

—

学生成绩分布篇

在本次比赛的大数据百强中，各学校占比

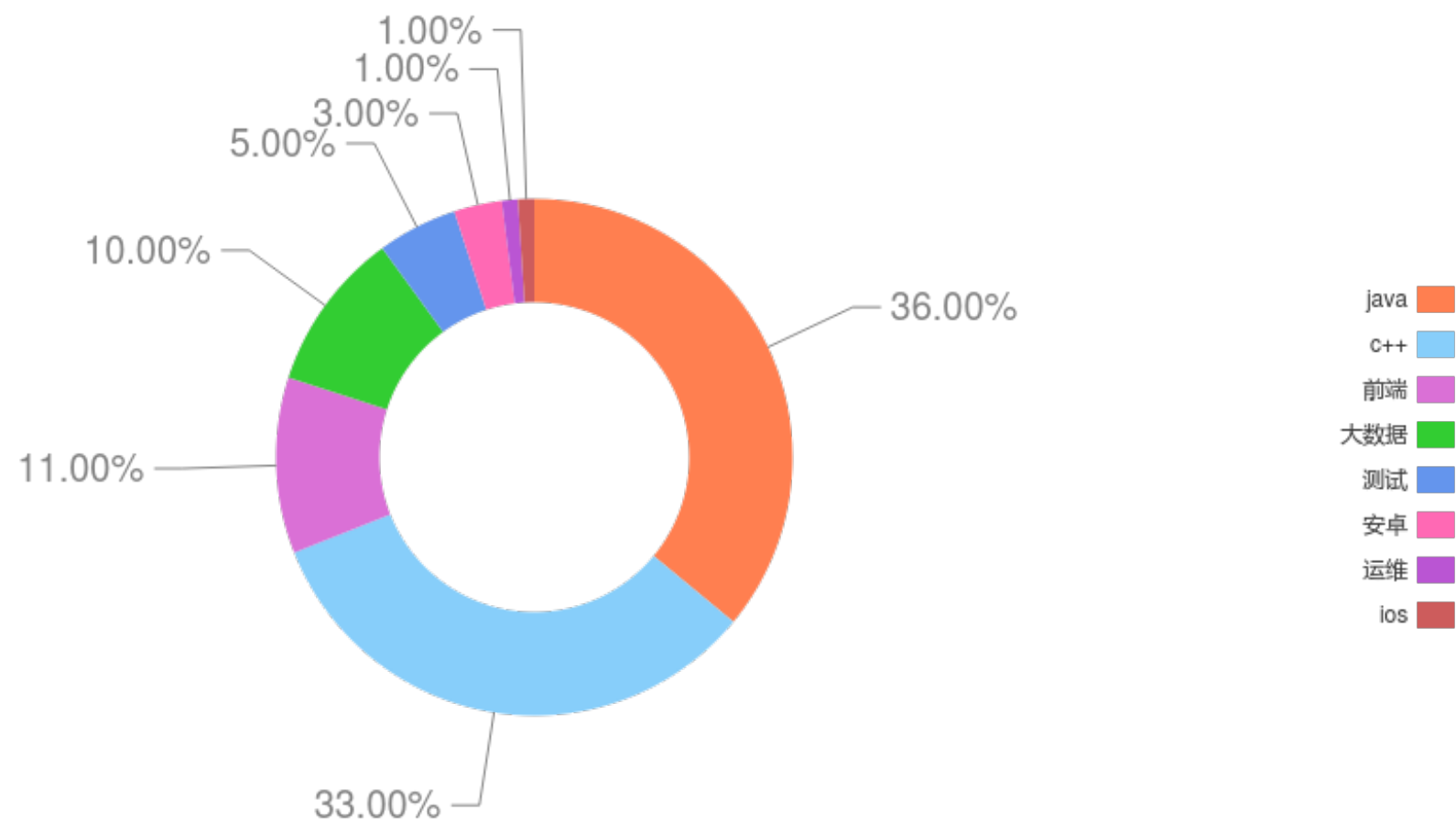


4

—

求职热点分析篇

八大求职方向人数分布



最受学生欢迎企业

