

PROYECTO 1

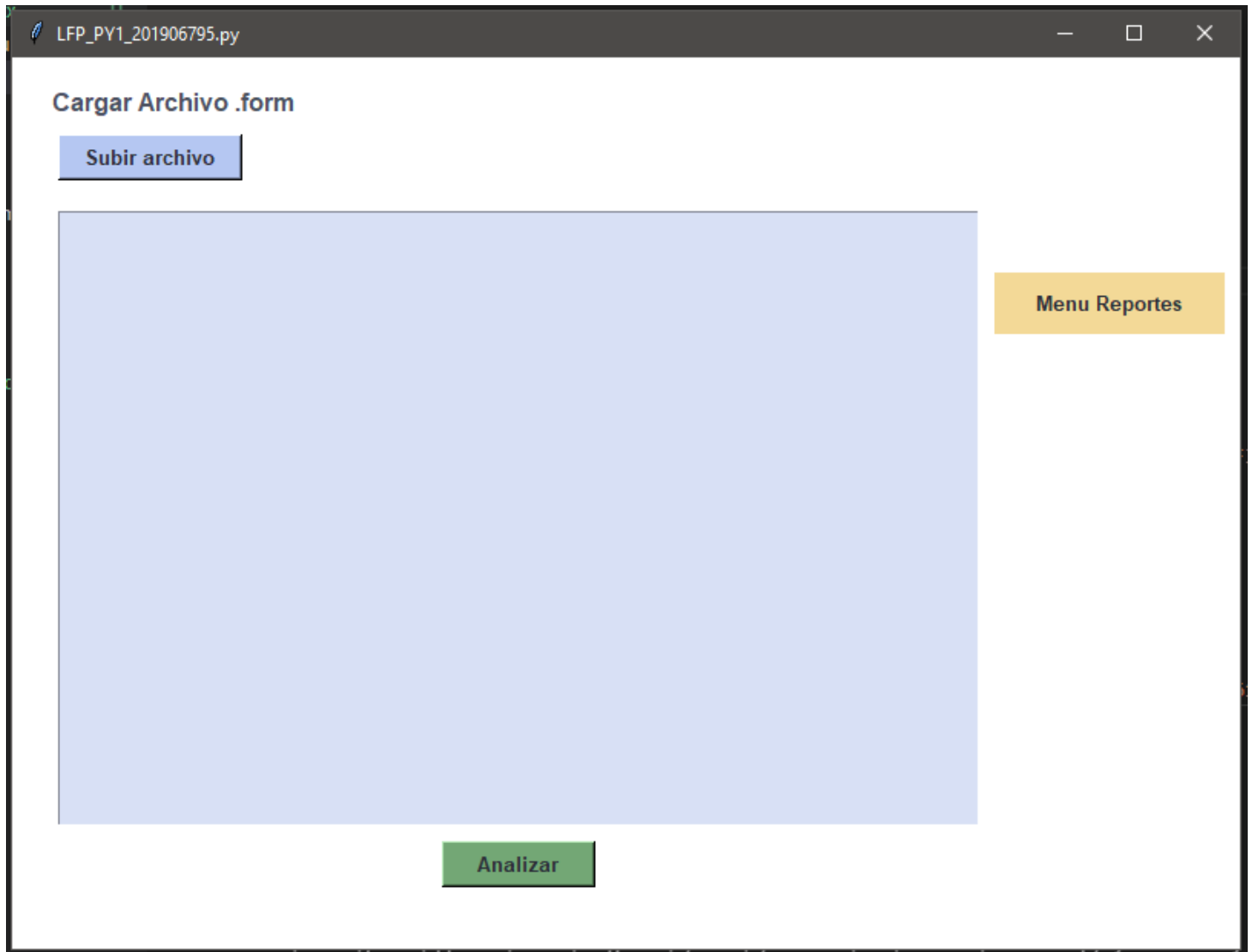
Manual Usuario



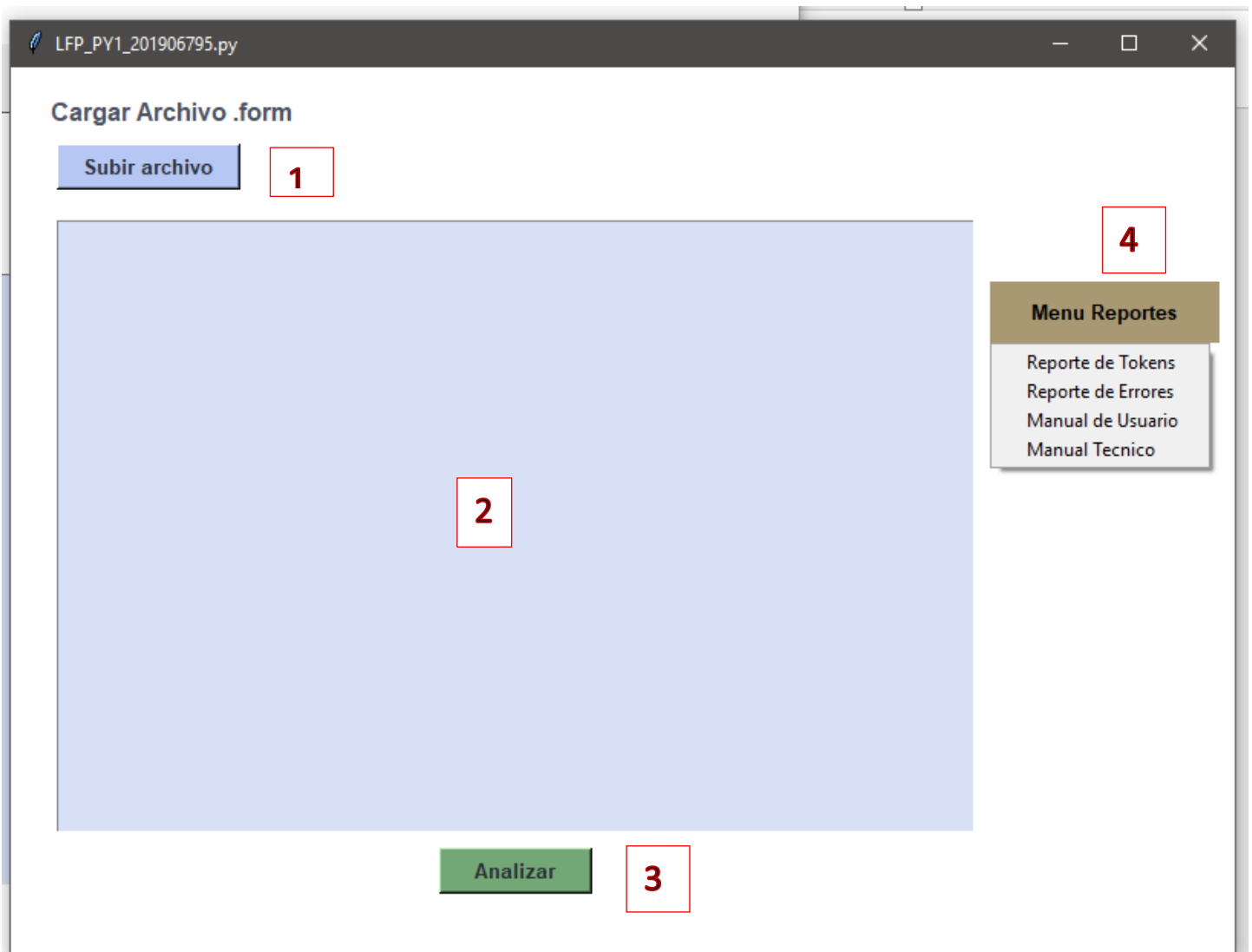
Sobre el programa

Crea formularios dinamos atraves de un archivo de entrega generado por el departamento de informatica de la universidad de san carlos.

Intefaz grafica



Partes de la interfaz grafica:



1) Boton para cargar un archivo .form

Cargar Archivo .form

Subir archivo

2) Cuadro de texto: puedes modificar el texto

3) Boton de analizar: despues de cargar un archivo este boton analiza y convierte el texto en un formulario

Analizar

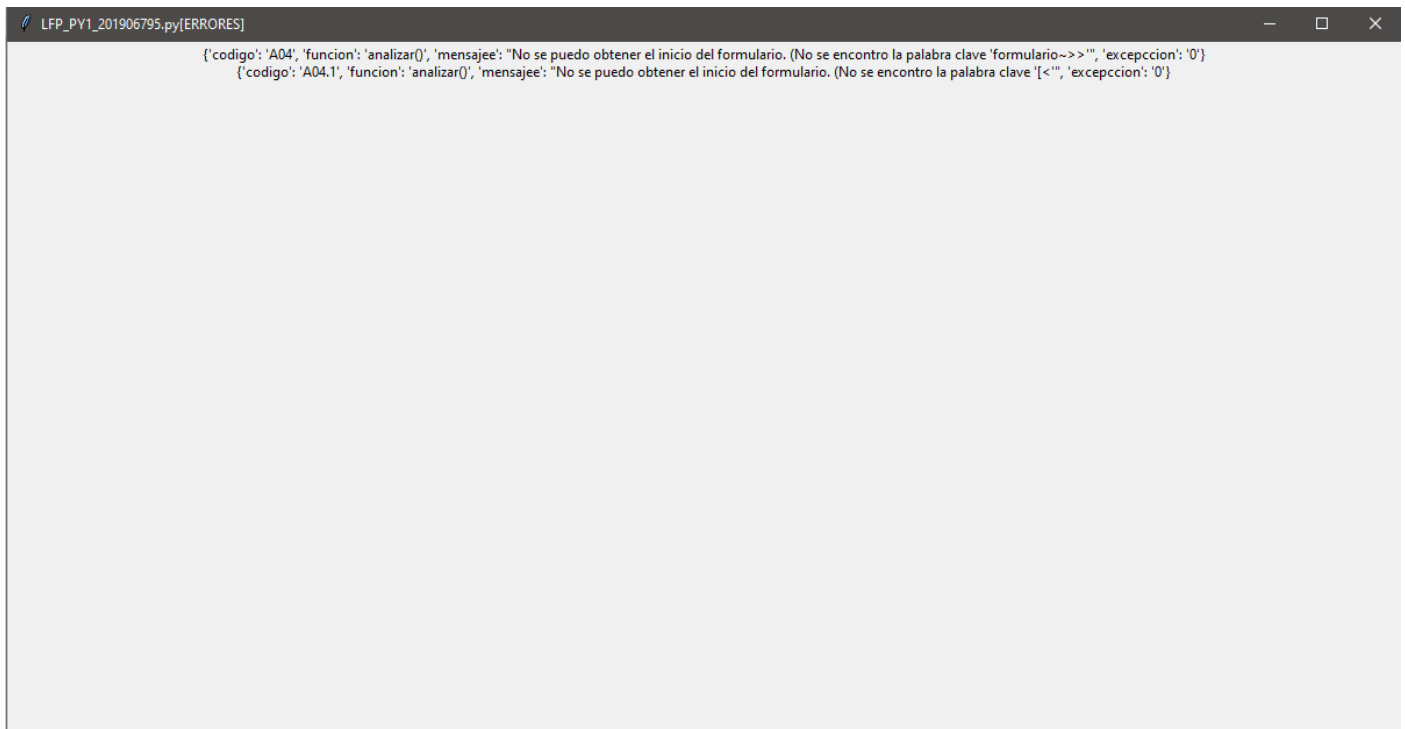
4) Area de Reportes:

Aquí puedes ver los reportes generados y los manuales



Ventana Resumen Errores

Muestra el listado de errores que se generaron al analizar el texto.



Ventana Resumen Tokens

Muestra el listado de tokens que se generaron al analizar el texto.

```
LFP_PY1_201906795.py[TOKENS]

    { 'tipo': 'etiqueta', 'valor': 'Nombre', 'fondo': 'NA', 'valores': 'NA', 'evento': 'NA', 'nombre': 'NA', 'obs': 'NA' }
    { 'tipo': 'texto', 'valor': 'Nombre', 'fondo': 'Ingrese nombre', 'valores': 'NA', 'evento': 'NA', 'nombre': 'NA', 'obs': 'NA' }
    { 'tipo': 'grupo-radio', 'valor': 'NA', 'fondo': 'NA', 'valores': [ "Masculino", "Femenino" ], 'evento': 'NA', 'nombre': 'sexo', 'obs': 'NA' }
    { 'tipo': 'grupo-radio', 'valor': 'NA', 'fondo': 'NA', 'valores': [ "Guatemala", "El Salvador", "Honduras" ], 'evento': 'NA', 'nombre': 'pais', 'obs': 'NA' }
    { 'tipo': 'etiqueta', 'valor': 'Tipo de color de ojos', 'fondo': 'NA', 'valores': 'NA', 'evento': 'NA', 'nombre': 'NA', 'obs': 'NA' }
    { 'tipo': 'grupo-option', 'valor': 'NA', 'fondo': 'NA', 'valores': [ "Cafe", "Verde", "Azules", "No se que color son" ], 'evento': 'NA', 'nombre': 'Color ojos', 'obs': 'NA' }
    { 'tipo': 'boton', 'valor': 'Info', 'fondo': 'NA', 'valores': 'NA', 'evento': 'info', 'nombre': 'NA', 'obs': 'NA' }
    { 'tipo': 'boton', 'valor': 'Entrada', 'fondo': 'NA', 'valores': 'NA', 'evento': 'entrada', 'nombre': 'NA', 'obs': 'NA' }
```