

INGRESO AL SISTEMA DE ADMINISTRACIÓN ADMINISTRACIÓN DE S.O.S META

Para el ingreso al sistema de administración se debe de digitar la siguiente dirección web <https://sos.meta.gov.co/reportes/>, a continuación se visualizara la interfaz en donde pedirá la credencial de acceso al panel de administración.



INICIE SESIÓN AQUÍ:

Email	
Contraseña	

☐ Recuérdame

[INICIAR SESIÓN](#)

Credenciales:

Nombre de Usuario: admin@admin

Contraseña: Riesgos2021**

El panel de administración para el administrador del sistema, le permitirá crear usuario de acuerdo al rol, crear instituciones, unidades y contenidos.

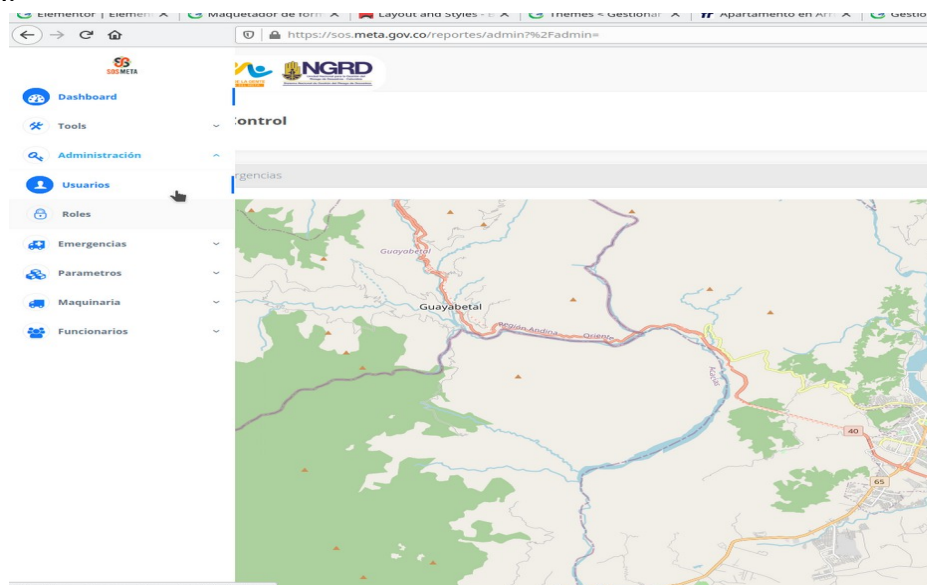
A continuación se visualizara el panel de administración



DESCRIPCIÓN DEL PANEL DE ADMINISTRACIÓN

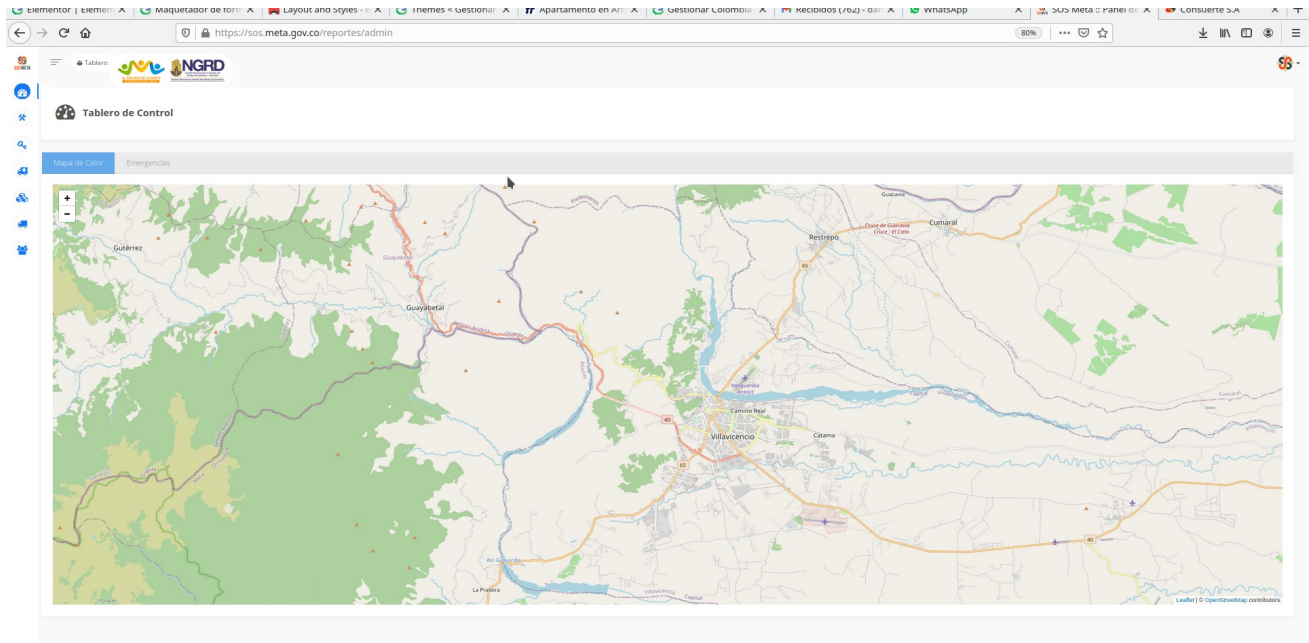
MENÚ PERFIL

Al lado inferior izquierdo encontrara el menú del perfil del usuario, el cual le permitirá cambiar los datos del usuario, ingresar al sitio web principal y salir del panel de administración.



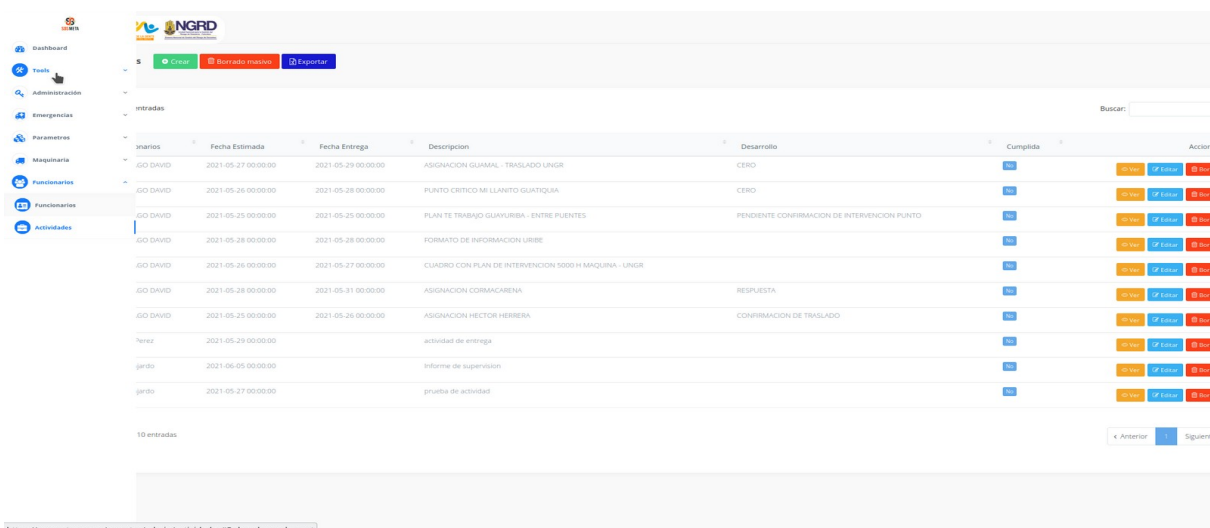
TABLERO O DASHBOARD

En la parte central del panel de administración se encuentra el modulo que le permitirá visualizar, crear, editar y eliminar los Usuarios Estudiantes e Instituciones Educativas.



MENÚ PRINCIPAL

En la parte izquierda del panel de administración se encuentra el menú principal, el cual le permitirá administrar usuarios, instituciones, unidades, contenidos y un menú de herramientas el cual le permitirá administrar el sistema de gestión de contenidos.

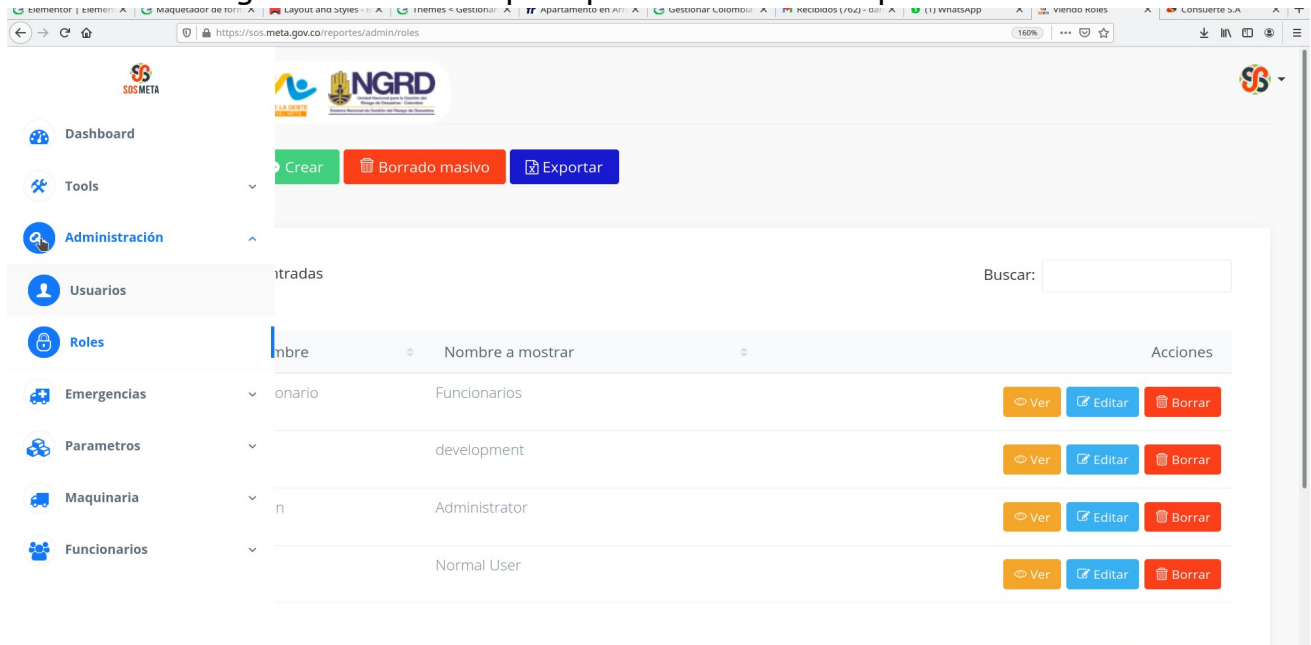


Entradas	Fecha Estimada	Fecha Entrega	Descripción	Desarrollo	Cumplida	Acción
GO DAVID	2021-05-27 00:00:00	2021-05-29 00:00:00	ASIGNACION GUAMAL - TRASLADO LINGR	CERO	100%	Ver Editar Eliminar
GO DAVID	2021-05-26 00:00:00	2021-05-28 00:00:00	PUNTO CRITICO M LLANTO GUATIGUA	CERO	100%	Ver Editar Eliminar
GO DAVID	2021-05-25 00:00:00	2021-05-25 00:00:00	PLAN TE TRABAJO GUAYURIBA - ENTRE PUENTES	PENDIENTE CONFIRMACION DE INTERVENCIÓN PUNTO	100%	Ver Editar Eliminar
GO DAVID	2021-05-28 00:00:00	2021-05-28 00:00:00	FORMATO DE INFORMACION URIBE		100%	Ver Editar Eliminar
GO DAVID	2021-05-26 00:00:00	2021-05-27 00:00:00	CUADRO CON PLAN DE INTERVENCIÓN 5000 H MAQUINA - LINGR		100%	Ver Editar Eliminar
GO DAVID	2021-05-28 00:00:00	2021-05-31 00:00:00	ASIGNACION CORMACHENA	RESPUESTA	100%	Ver Editar Eliminar
GO DAVID	2021-05-25 00:00:00	2021-05-26 00:00:00	ASIGNACION HECTOR HERRERA	CONFIRMACION DE TRASLADO	100%	Ver Editar Eliminar
herez	2021-05-29 00:00:00		actividad de entrega		100%	Ver Editar Eliminar
gerdo	2021-05-05 00:00:00		Informe de supervisión		100%	Ver Editar Eliminar
gerdo	2021-05-27 00:00:00		prueba de actividad		100%	Ver Editar Eliminar



- MENÚ DASHBOARD

Permite regresar a la tablero principal o dashboard del panel de control.

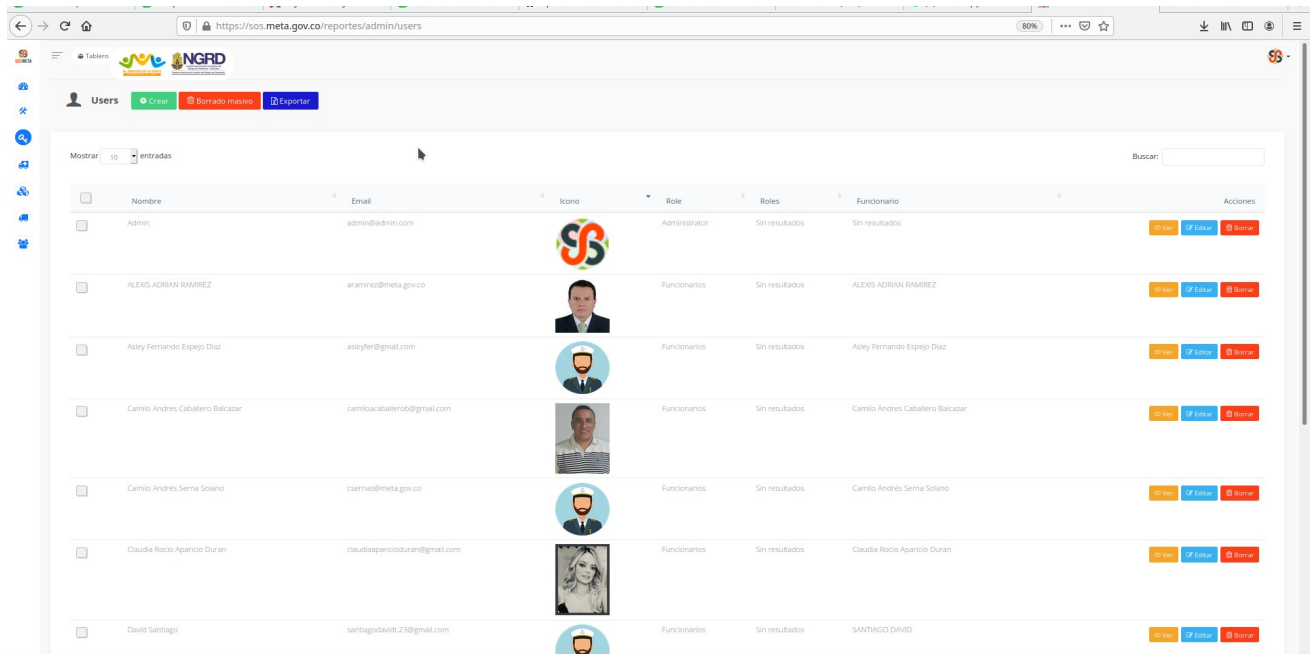









- MENÚ ADMIN

En esta opción podemos realizar la administración de los usuarios administrativos del sistema.


En el modulo de usuarios, el administrador podrá ingresar, ver, editar y borrar usuarios, ademas los usuarios creados podrán ser consultado por medio del filtro:





Nombre	Email	Icono	Role	Roles	Funcionario	Acciones
Admin	admin@admin.com		Administrator	Sin resultados	Sin resultados	Editar Eliminar
ALEXIS ADRIAN RAMIREZ	aramirez@meta.gov.co		Funcionarios	Sin resultados	ALEXIS ADRIAN RAMIREZ	Editar Eliminar
Alexy Fernando Espejo Diaz	alexyfer@gmail.com		Funcionarios	Sin resultados	Alexy Fernando Espejo Diaz	Editar Eliminar
Camilo Andres Caballero Balcazar	camilocaballero@gmail.com		Funcionarios	Sin resultados	Camilo Andres Caballero Balcazar	Editar Eliminar
Camilo Andres Serna Solano	csernas@meta.gov.co		Funcionarios	Sin resultados	Camilo Andres Serna Solano	Editar Eliminar
Claudia Rocio Aparicio Duran	claudiaaparioduran@gmail.com		Funcionarios	Sin resultados	Claudia Rocio Aparicio Duran	Editar Eliminar
David Santiago	santiagodavid.23@gmail.com		Funcionarios	Sin resultados	SANTIAGO DAVID	Editar Eliminar

En la parte superior encontrara las opciones de Añadir nuevo o Borrado masivo de los usuarios.



MODULO AÑADIR NUEVO

En este modulo encontrara el formulario con los datos para la creación de usuarios administradores. Al crear un usuario deberá seleccionar el perfil al cual pertenece como (Administrador, usuario normal, institución, estudiante o súper usuario).

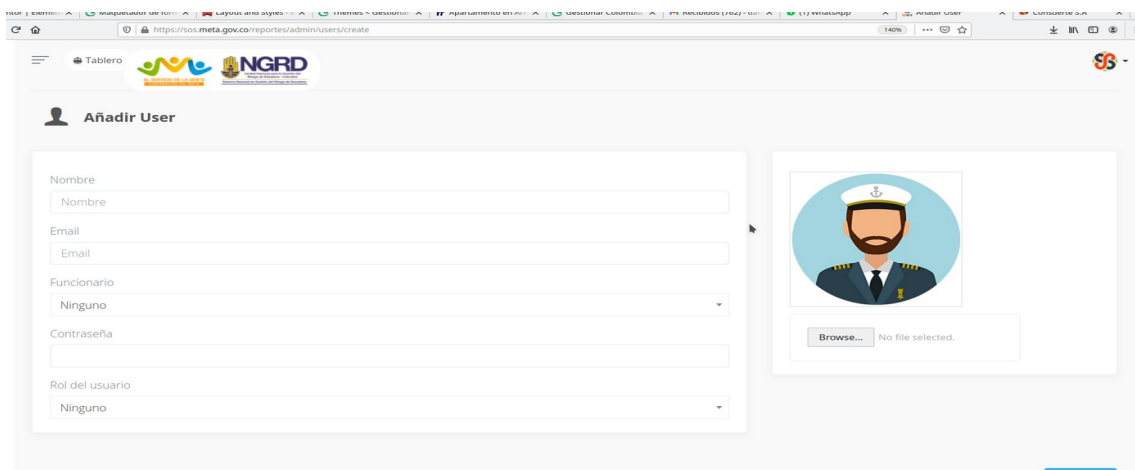


TABLA DE USUARIOS

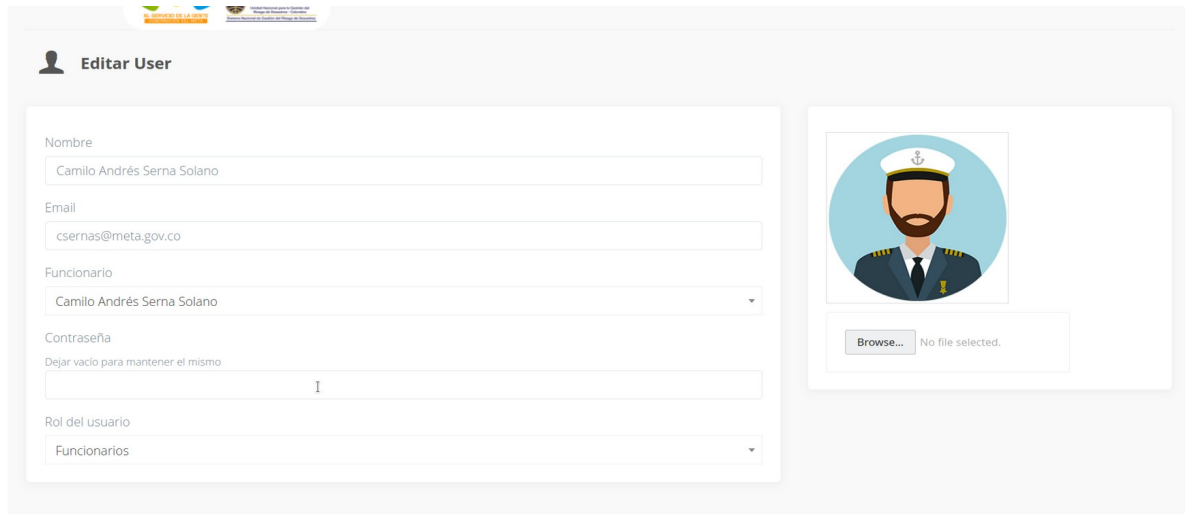
En la tabla de usuarios permitirá consultar un usuario en particular, ademas podrá ver el perfil del usuario, editar los datos o eliminar un usuario.

Buscar: <input type="text"/>			
	Roles	Funcionario	Acciones
05	Sin resultados	María del Pilar Giraldo Noriega	Editar Borrar Ver
05	Sin resultados	Pedro Perez	Editar Borrar Ver
05	Sin resultados	Milena Leon perez	Editar Borrar Ver
05	Sin resultados	Juan Fajardo	Editar Borrar Ver



RESTAURAR CONTRASEÑA DE UN USUARIO

Para restaurar la contraseña de acceso al sistema a un usuario, se debe consultar el usuario y dar clic sobre el botón editar. En seguida mostrara el formulario con los datos del usuario y en el campo de password se ingresara la nueva contraseña de acceso.



Editar User

Nombre
Camillo Andrés Serna Solano

Email
csernas@meta.gov.co

Funcionario
Camillo Andrés Serna Solano

Contraseña
Dejar vacío para mantener el mismo

Rol del usuario
Funcionarios

Browse... No file selected.

- MENÚ EMERGENCIAS

En esta opción permitirá la creación de las Emergencias, Ciudades, Entidades, Inversiones, Personas afectadas, Registros Fotográficos, el cual tendrán acceso al sistema. De igual forma, esto permitirá asignar a un estudiante y al administrador del sistema de una Institución Educativa.



https://sos.meta.gov.co/reportes/admin/emergencias

Tablero

Emergencias Crear Borrado masivo Exportar

Mostrar 10 entradas

tipos_emergencia	Fecha	Estado	entidades	municipios	funcionarios
<input type="checkbox"/> Inundacion	2021-05-18 07:25:00		Defensa Civil	Puerto Gaitán	Milena

Mostrando 1 a 1 de 1 entradas



Al lado derecho encontrara los botones de **Añadir** y **Modificar** , que le permitirá ingresar o modificar un registro, **Borrar** permitirá eliminar masivamente las instituciones seleccionadas.

Al ingresar a cualquier registro de Emergencia tendrá la opción de **Exportar** archivos planos en formatos específicos.

- MENÚ MAQUINARIA

En esta opción permitirá la creación, edición, ver o borrar los contenidos asignados a cada una de las unidades del curso.

SIS META

</

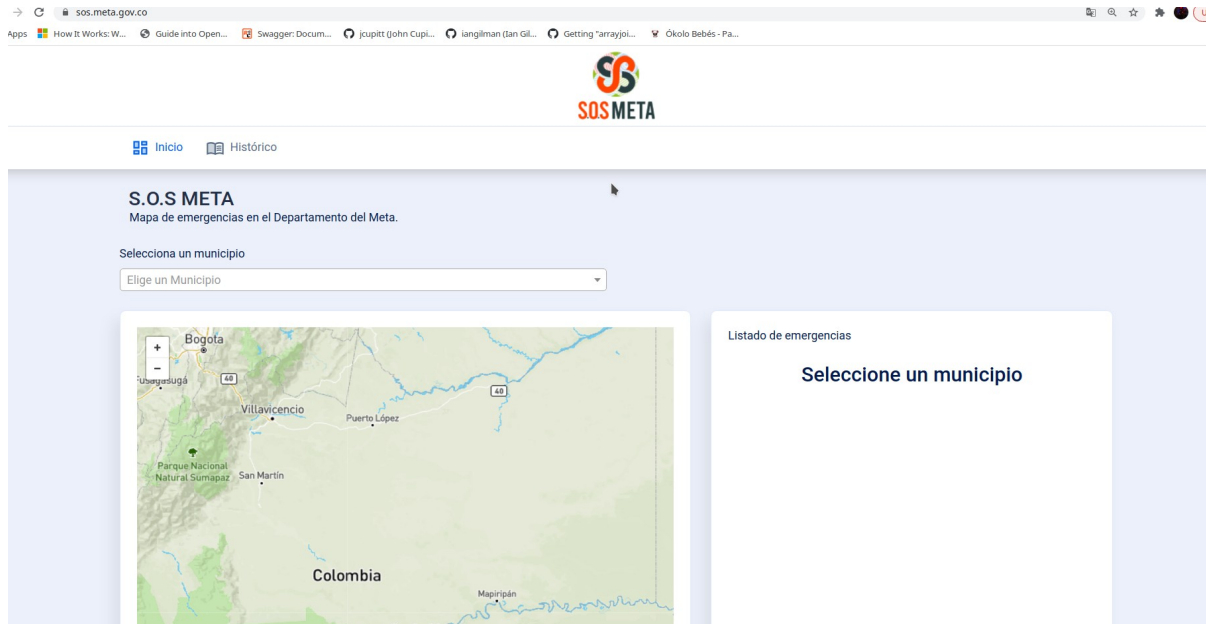
En la parte superior encontrara el botón de **Añadir Nuevo**, que le permitirá ingresar un contenido, **Borrar Masivo** permitirá eliminar masivamente los contenidos seleccionados.

En la parte derecha están las opciones de **Ver, Editar y Borrar**, el cual le permitirá realizar cada una de las operaciones seleccionadas individualmente por contenido.



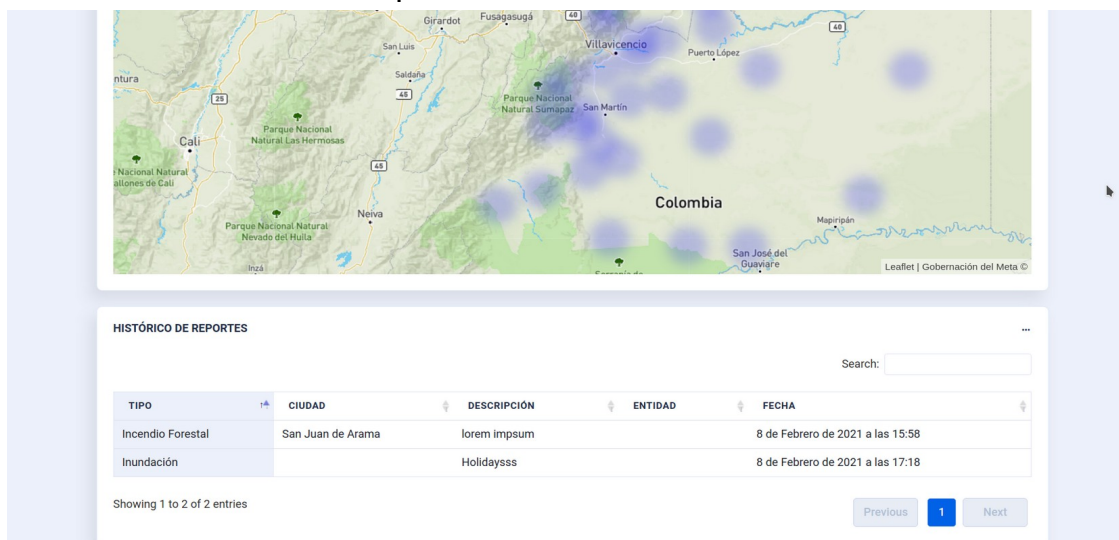
SITIO WEB S.O.S META

En el sitio podemos visualizar los reportes de emergencias y su respectiva ubicación.



The screenshot shows the S.O.S META website interface. At the top, there's a navigation bar with 'Inicio' and 'Histórico' links. Below the header, the main content area is titled 'S.O.S META' and 'Mapa de emergencias en el Departamento del Meta'. There's a dropdown menu labeled 'Selecciona un municipio' with the option 'Elige un Municipio'. To the left, a map of the Meta department in Colombia is displayed, showing various locations like Bogotá, Villavicencio, and San Martín. To the right, a box titled 'Listado de emergencias' contains the text 'Seleccione un municipio'.

También podemos revisar el **Histórico** de todos los Reportes que han sido registrados desde el administrador o la aplicación móvil.



The screenshot shows the 'HISTÓRICO DE REPORTES' section of the website. It features a map of the Meta department with blue markers indicating emergency locations. Below the map, there's a search bar and a table listing the history of reports.

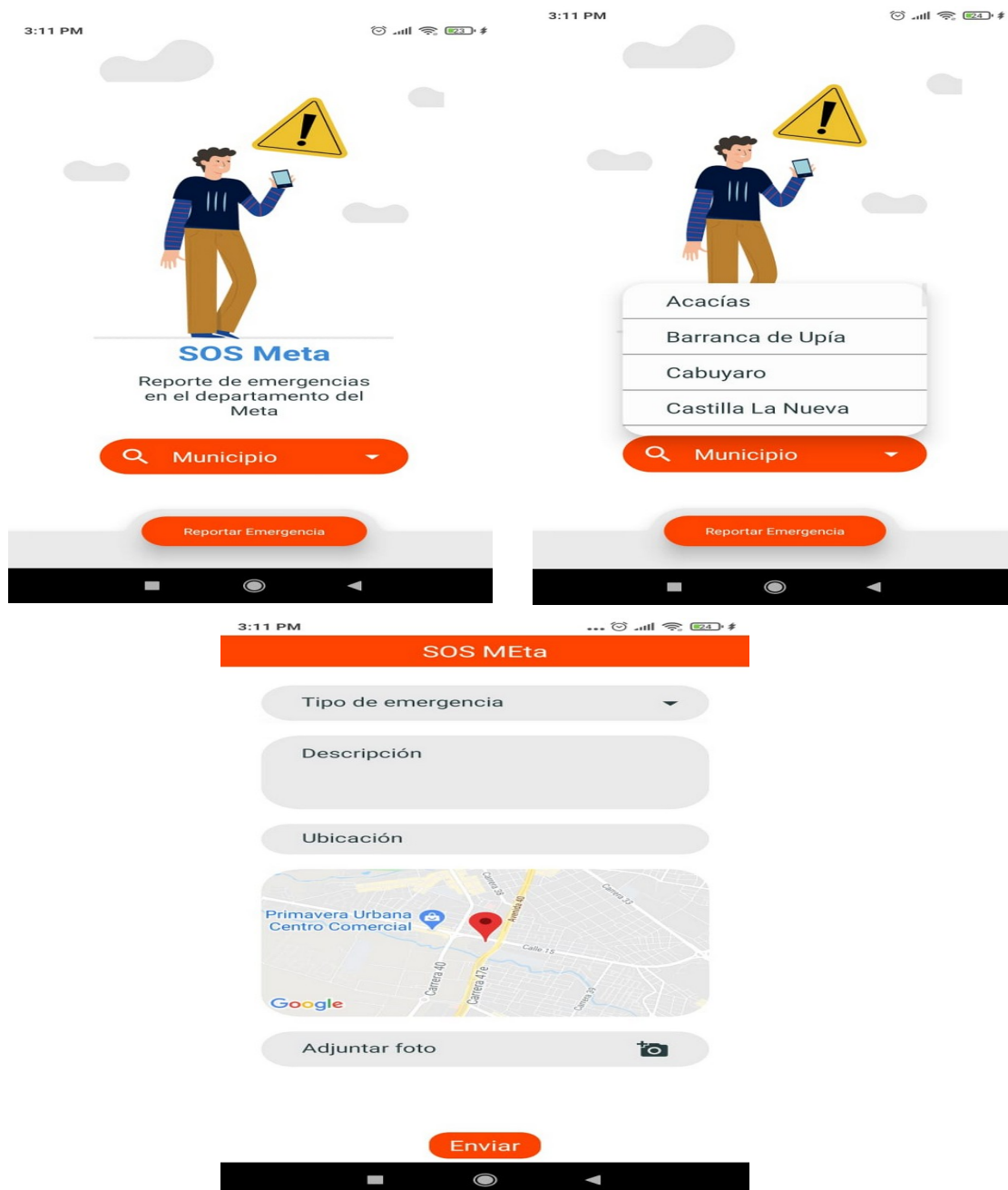
TIPO	CIUDAD	DESCRIPCIÓN	ENTIDAD	FECHA
Incendio Forestal	San Juan de Arama	lorem ipsum		8 de Febrero de 2021 a las 15:58
Inundación		Holidaysss		8 de Febrero de 2021 a las 17:18

Showing 1 to 2 of 2 entries

Navigation buttons: Previous, 1, Next



APLICACIÓN MÓVIL



The image displays three screenshots of the 'SOS Meta' mobile application. The top two screenshots show the initial screen with a person holding a phone and a warning sign. The third screenshot shows the form for reporting an emergency.

SOS Meta
Reporte de emergencias en el departamento del Meta

Municipio

Reportar Emergencia

Acacias
Barranca de Upía
Cabuyaro
Castilla La Nueva

Municipio

Reportar Emergencia

SOS Meta

Tipo de emergencia

Descripción

Ubicación

Primavera Urbana Centro Comercial

Google

Adjuntar foto

Enviar

